

取扱説明書一括ダウンロード 目次

- A-1 情報処理センターの利用方法
- A-2 情報処理センターへ直接データを登録する方法
- 3-3 充填回収業者が新規にログブックを作成する方法
- 1-1 廃棄者がログインして、登録してある充填回収業者へ直接依頼する方法
- 1-2 廃棄者がログインして、取次 1 と取次 2 が入って作成する方法
- 1-3 充填回収業者が代行入力して、廃棄者と直接作成する方法
- 1-4 充填回収業者が代行入力して取次者が 1 社入って作成する方法
- 1-5 充填回収業者が代行入力して、取次者が 2 社入った作成方法
- 1-6 充填回収業者が代行入力して、取次者が 2 社入って紙モードで作成する方法
- 1-7 取次 1 が代行入力して充填回収業者へ依頼する場合
- 1-8 取次 1 が代行入力して取次者が 2 社入って作成する方法
- 1-9 取次 1 が代行入力して、取次者が 2 社入る紙モードの作成方法
- 2-1 充填回収業者が代行入力し、破壊処理業者へ依頼する方法
- 2-2 充填回収業者が、回収した冷媒を再生処理業者へ処理依頼する方法
- 2-3 再生業者へ処理依頼した一部を破壊業者へ依頼した場合
- 2-4 充填回収業者が代行入力して、49 条第 1 号（旧省令 7 条業者）業者へ依頼し、破壊業者へ回付する方法
- 3-1 管理者がログインして新規にログブックを作成する方法
- 3-2 管理者がログインして購入したシール番号でログブックを新規作成する方法
- 3-3 充填回収業者が新規にログブックを作成する方法
- 3-4 充填回収業者がシールを購入してログブックを作成する方法
- 4-1 統括部署登録の方法
- 5-1 E 票（引取証明書）が発行された伝票を充填回収業者が破棄する場合
- 5-2 引取証明書が発行された E 票を充填回収業者が再発行する場合
- 5-3 引取証明書、発行前の E 票を破棄する方法
- 5-4 廃棄者が回収依頼書を修正する方法
- 5-5 取次者が C 票を破棄する場合
- 5-6 充填回収業者が過去の伝票（4 票）を破棄する方法

- 5-7 過去の伝票を充填回収業者が修正する方法
 - 5-8 充填回収業者又は管理者がログブックの1表を修正する方法
 - 5-9 充填回収業者が情報処理センターへ直接入力した伝票を管理者が修正する方法
 - 5-A 充填回収業者が設置時追加充填量を修正（管理者が承諾後）する時
 - 5-B A票（回収依頼書）の修正【破棄】
 - 6-1 メインメニューの説明
 - 6-2 課金システムについて
 - 6-3 事業所登録方法と都道府県の追加登録方法
 - 6-4 登録番号と事業者コード
 - 6-5 冷媒回収量の入力方法
 - 6-6 事業者の登録方法と都道府県への報告書作成方法
 - 6-7 パスワードを忘れた場合の再設定方法
 - 6-8 算定漏えい量の集計方法
 - 6-9 ユーザー管理を利用した社内担当者の登録方法
 - 6-10 整備に伴って発生した廃棄冷媒の処理のためにログブック（整備記録簿）や情報処理センターへの登録申請から行程管理票を作成する方法
 - 6-11 2つの廃棄者から回収した冷媒を1つのボンベに詰めて破壊処理業者へ依頼する方法
 - 6-12 点検・整備記録簿の閉鎖とパス設定
- 更新料に関わる処理方法
- 1 点検・整備記録簿における追加メールアドレスについて(複数の事業所を担当する場合)
 - 2 算定漏えい量報告書に機器管理番号、伝票番号、工事件名が表示されます
 - 3 簡易点検簿の作成方法
 - 4 書面による充填証明書や回収証明書の交付

A-1 情報処理センターの利用方法

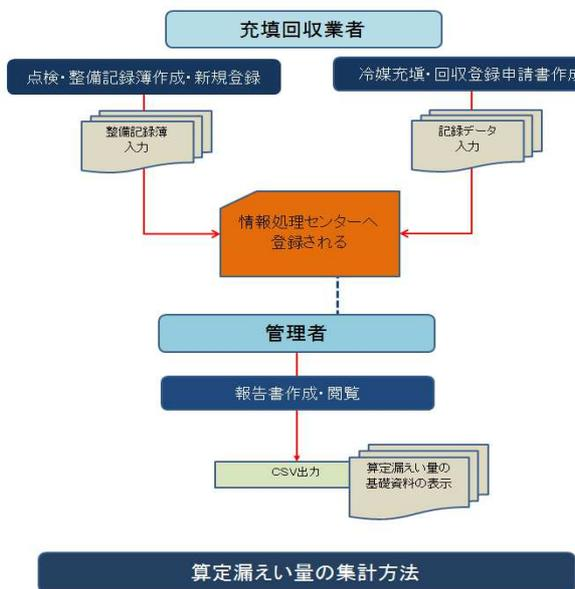
一般財団法人 日本冷媒・環境保全機構(JRECO)のホームページより直接、情報処理センターへ入力することが出来ます。このデータも算定漏えい量の集計に反映されます。



情報処理センターを利用して充填量・回収量を入力する方法は、機器整備記録簿(ログブック)の入力から自動で登録する方法と、ログブックを利用せず直接センターへ登録する場合の2通りがあります。



管理者が「報告書作成・閲覧」ボタンからPDF形式の表を作成します。これを基に算定漏えい量報告のデータを出力します。算定漏えい量は、「ログブック新規作成・追加登録」から入力したデータと左の「申請書作成」からのデータも合算されて作成されます。



3. 算定漏えい量の集計方法

統括部署の管理者が冷媒管理システムを開き、「報告書作成・閲覧」からPDFを選択して作成します。

下図のPDFは、国への報告書として利用出来ます。



報告書

管理者は、充填回収業者により情報処理センターに登録されたデータを利用し、算定漏えい量報告に必要な情報の集計・抽出が可能となります。

1. CSVデータ出力
2. 全社、統括部、事業所で漏えい量を算出したPDF出力
3. 国の報告書作成支援ツールへ適合したデータ出力

年度を選択後、報告書を作成してください

種類 算定漏えい量報告書 報告書作成支援ツール

対象年 2016年度

出力方法 CSV PDF

戻る 作成

フロン類算定漏えい量の報告書

平成28年 6月 6日

(郵便番号) 100-0001
住 所 東京都千代田区千代田
氏 名 目黒スーパー本社(株)
電話番号 03-1111-2222
事業所コード Y894982692

特定漏えい者のフロン類算定漏えい量 (合計はページ全体の合計となっております。)

漏えい年度 平成27年度

フロン類の種類	①R410A		②R404A		③R407C		④		⑤		合計
	算定漏えい量 (t-Co2)	実漏えい量 (kg)	算定漏えい量 (t-Co2)	実漏えい量 (kg)	算定漏えい量 (t-Co2)	実漏えい量 (kg)	算定漏えい量 (t-Co2)	実漏えい量 (kg)	算定漏えい量 (t-Co2)	実漏えい量 (kg)	
特定漏えい者全体	54	26	0	0	65	37	0	0	0	0	119
都道府県	算定漏えい量 (t-Co2)	実漏えい量 (kg)	算定漏えい量 (t-Co2)	実漏えい量 (kg)	算定漏えい量 (t-Co2)	実漏えい量 (kg)	算定漏えい量 (t-Co2)	実漏えい量 (kg)	算定漏えい量 (t-Co2)	実漏えい量 (kg)	算定漏えい量 (t-Co2)
1. 東京都	54	26	0	0	21	12					75
2. 神奈川県					44	25					44
3.											
4.											

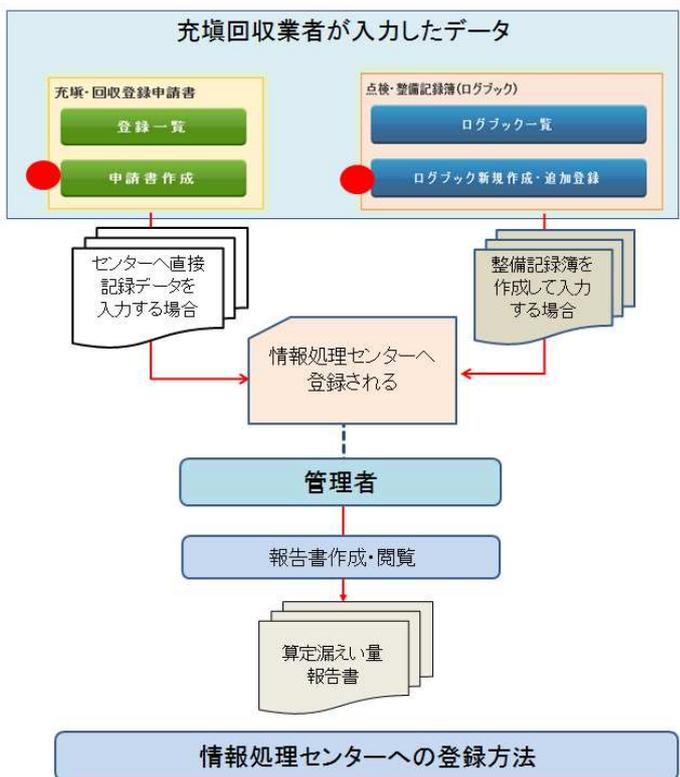
A-2 情報処理センターへ直接データを登録する方法

情報処理センターへ直接充填量・又は回収量を入力するメリットは、充填証明書又は回収証明書を管理者へ交付する必要がないこと。

機器管理番号を取得する必要がないので、登録費(¥100 税別)だけの経費で済みます。

ただし、ログ(点検整備記録簿の履歴)が作成されないので、機番などで機器を特定する必要があります。

また、下記の図のように情報処理センターへ直接登録したデータは、算定漏えい量の基礎資料として合算されます。



1. 充填回収業者がシステムにログインします。

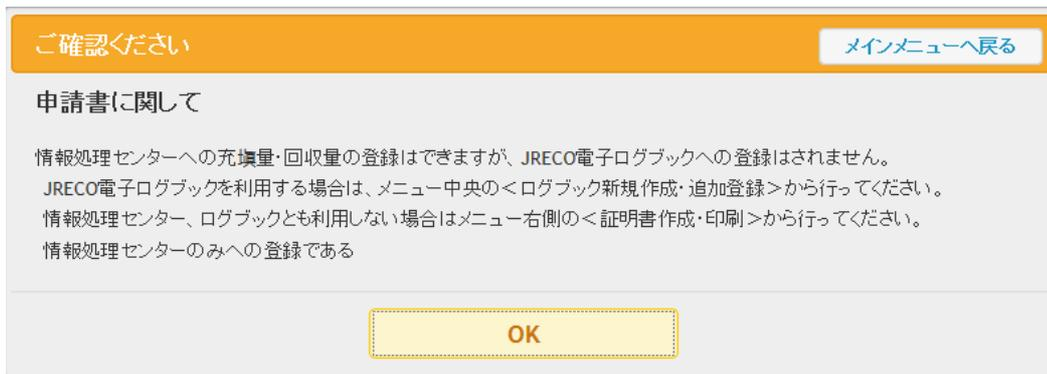
<https://www.jreco.jp/>



2. メインメニューの「申請書作成」ボタンをクリックします。



3. メッセージが表示されますので、確認して「OK」ボタンを押します。



4. 登録画面が表示されます。

JRECO情報処理センター 申請書

冷媒充填・回収登録申請書

伝票番号

1. 表示するフロン類使用機器第一種特定製品において、2. 表示するフロン類の充填、回収を実施しましたので、情報処理センターへの登録を申請します。

注意1: 本書は、電子点検・整備記録簿を利用しない場合のJRECO情報処理センターへの登録申請書です。
点検・整備記録簿を利用される方は、点検・整備記録簿のシステムから登録願います。
2: 第2表はログインされた充填回収業者の登録情報が自動記入され、第1表は事業者コード入力で登録情報が自動記入されます。
3: フロン類の充填作業や回収作業は、作業担当者欄に記された「第一種」フロン類充填回収業者の知見を有する資格者本人によるか、もしくは立会いが必要です。
4: 機器廃棄の場合はセンターへの回収量登録は不要です。代わりに行程管理票を作成し、回収量等を入力してください。
5: *が付いている項目は必ず入力してください。

1. 第一種特定製品の管理者・施設・製品情報

1-利用履歴があれば履歴選択、あるいは事業者コードを入力すれば、1表の管理情報も登録された情報が自動記入されます。

施設管理者*	<input type="radio"/> 履歴から選択 <input checked="" type="radio"/> 事業者コードから選択 事業者コードを入力してください	事業者コード	法定管理者 (企業等) 名/住所
施設名称*	会社情報から取得	系統名	設置製法者*
施設住所*	〒 住所検索 住所1 住所2	設置年月日	分類*
代表電話		使用機器	用途*
施設管理 担当者*	同左電話	型式	製造番号*
E-mail*	追加送信E-Mail	使用冷媒*	圧縮機の種類 の定格出力 kW

2. 漏洩点検・整備、回収・充填記録

1-充填回収業者がログインすると、登録情報が自動記入されます。充填記録が1表の使用済量と相違するとエラーとなります。
一旦自動で作業後のその情報で記録・漏洩訂正(回収)作業時に、新たな漏洩・充填・回収量(追加充填量)に記入して下さい。
破傷発生・汚染がある場合は行程管理票の印刷も必要です。

作業年月日*	点検・整備区分*	充填冷媒*	回収量 kg*	既入充填量 kg*	追加充填量 kg*	破傷・再生量 kg*
2019 3 30						
備考						
作業員者姓名	所在地		作業担当者*	資格者証		
山田 田代 稔(株) 東京都	〒100-0001 東京都千代田区千代田-1					
登録番号	登録郵便前票	e-mail	代表電話			
T123	東京都	tori@jreco.jp	03-1111-1111			

整備者あり 整備者なし

実働作業は2表の内容に相違ありません。

作業担当者責任(申請者): _____ 管理者承認: _____

一覧へ戻る 確認画面へ ページトップ ▲

5. 「事業者コード」又は「履歴から選択」のどちらかを選択します。
 ここでは「事業者コードから選択」を選択した例を挙げます。
 事業者コードを入力して、余白をクリックします。

1. 第一種特定製品の管理者・施設・製品情報

施設管理者*	<input type="radio"/> 履歴から選択
	<input checked="" type="radio"/> 事業者コードから選択
	事業者コードを入力してください H305819358 <input type="text"/>

6. 会社名、住所、本社情報などが表示されます。

1. 第一種特定製品の管理者・施設・製品情報 …利用履歴があれば履歴選択で、あるいは事業者コードを入力すれば、1表の管理者情報は登録された情報が自動記入されます。

施設管理者*	<input type="radio"/> 履歴から選択 <input checked="" type="radio"/> 事業者コードから選択 事業者コードを入力してください H305819358 鈴木商事(株) 〒100-0001 東京都千代田区千代田	事業者 コード	H305819358	法定管理者 (本社等) 名・住所	鈴木商事(株) 〒100-0001 東京都千代田区千代田
施設名称*	<input type="text"/> 会社情報から取得	系統名	<input type="text"/>	設備製造者*	<input type="text"/>
施設住所*	〒 <input type="text"/> - <input type="text"/> 住所検索 ----- 住所1 <input type="text"/> 住所2 <input type="text"/>	設置年月日	<input type="text"/> - <input type="text"/> - <input type="text"/>		
代表電話	<input type="text"/>	使用 機器	分類*	<input type="text"/>	
機器管理 従事者*	<input type="text"/>		用途*	<input type="text"/>	製造番号*
E-mail*	toyt0529@yahoo.co.jp 追加送信E-Mail: <input type="text"/>	同左電話	型式	<input type="text"/>	圧縮機の原動機 の定格出力 kW
			使用 冷媒*	<input type="text"/>	

7. 次に施設名称を入力します。
 施設管理者の住所にある機器を整備する場合には、「会社情報から取得」をクリックします。
 管理者が事業所登録した時に入力した管理者の情報が表示されます。

1. 第一種特定製品の管理者・施設・製品情報 …利用履歴があれば履歴選択で、あるいは事業者コードを入力すれば、1表の管理者情報は登録された情

施設管理者*	<input type="radio"/> 履歴から選択 <input checked="" type="radio"/> 事業者コードから選択 事業者コードを入力してください H305819358 鈴木商事(株) 〒100-0001 東京都千代田区千代田	事業者 コード	H305819358	法定管理者 (本社等) 名・住所	鈴木商事(株) 〒100-0001 東京都千代田区千代田
施設名称*	<input type="text"/> 会社情報から取得	同左電話	<input type="text"/>	機器	型式
施設住所*	〒 <input type="text"/> - <input type="text"/> 住所検索 ----- 住所1 <input type="text"/> 住所2 <input type="text"/>	使用 冷媒*	<input type="text"/>		
代表電話	<input type="text"/>				
機器管理 従事者*	<input type="text"/>				
E-mail*	toyt0529@yahoo.co.jp 追加送信E-Mail: <input type="text"/>				

Web ページからのメッセージ

会社情報から施設名称(事業所名)・施設住所を取得しますか?

OK キャンセル

1. 第一種特定製品の管理者・施設・製品情報

…利用履歴があれば履歴選択で、あるいは事業者コードを入力すれば、1表の管理者情報は登録された情報が自動記入されます。

施設管理者*	<input type="radio"/> 履歴から選択 <input checked="" type="radio"/> 事業者コードから選択 事業者コードを入力してください H305819358 鈴木商事(株) 〒100-0001 東京都千代田区千代田	事業者コード	H305819358	法定管理者(本社等)名・住所	鈴木商事(株) 〒100-0001 東京都千代田区千代田	
施設名称*	鈴木商事 会社情報から取得	系統名		設備製造者*		
施設住所*	〒100-0001 住所検索 東京都 住所1 千代田区千代田 住所2			設置年月日		
代表電話	03-1111-2222			使用機器	分類*	
機器管理従事者*	鈴木商事 事業所	同左電話	03-1111-2222		用途*	製造番号*
E-mail*	toyot0529@yahoo.co.jp 追加送信E-Mail:				型式	圧縮機の原動機の定格出力 kW
				使用冷媒*		

8. 右側の機器情報を入力します。

1. 第一種特定製品の管理者・施設・製品情報

…利用履歴があれば履歴選択で、あるいは事業者コードを入力すれば、1表の管理者情報は登録された情報が自動記入されます。

施設管理者*	<input type="radio"/> 履歴から選択 <input checked="" type="radio"/> 事業者コードから選択 事業者コードを入力してください H305819358 鈴木商事(株) 〒100-0001 東京都千代田区千代田	事業者コード	H305819358	法定管理者(本社等)名・住所	鈴木商事(株) 〒100-0001 東京都千代田区千代田	
施設名称*	鈴木商事 会社情報から取得	系統名		設備製造者*	日本冷媒 (株)	
施設住所*	〒100-0001 住所検索 東京都 住所1 千代田区千代田 住所2			設置年月日	2000-5-5	
代表電話	03-1111-2222			使用機器	分類*	
機器管理従事者*	鈴木商事 事業所	同左電話	03-1111-2222		用途*	製造番号*
E-mail*	toyot0529@yahoo.co.jp 追加送信E-Mail:				型式	圧縮機の原動機の定格出力 kW
				使用冷媒*	R410A	

9. 次に作業内容を2表に入力します。
この場合は、追加充填量を10kgとしています。

2. 漏洩点検・整備、回収・充填記録

…充填回収業者がログインすると、登録情報が自動記入されます。充填記録が1表の使用冷媒と相違するとエラーとなります。一旦回収して作業後にその冷媒を再充填した量は「戻し充填量」に、新たな冷媒を充填した量は「追加充填量」に記入して下さい。破壊再生冷媒がある場合は行程管理票発行も選択できます。

作業年月日*	点検・整備区分*	充填冷媒*	回収量 kg*	戻し充填量 kg*	追加充填量 kg*	破壊・再生量 kg*
2016-3-30	定期点検	R410A	0.00	0.00	10.00	0.00
備考						
作業請負者社名		所在地		作業担当者*		資格者証
山田回収業(株) 東京都		〒100-0001 東京都千代田区千代田1-1		山田 太郎		第2種
登録番号	登録都道府県	e-mail	代表電話			
T123	東京都	tori@jre.co.jp	03-1111-1111			

整備者あり 整備者なし

【補足】

回収した冷媒を、破壊処理などで処理する場合は、自動的に行程管理票に移行する項目が表示されます。整備時に回収があっても、行程管理票が利用出来ます(任意)。

【行程管理票を開いて、回収量を入力しても可】

作業年月日*	点検・整備区分*	充填冷媒*	回収量 kg*	戻し充填量 kg*	追加充填量 kg*	破壊・再生量 kg*
2016-3-30	定期点検	R410A	10.00	0.00	10.00	10.00
						<input checked="" type="checkbox"/> 行程管理票を作成する

10. 最後に作業責任者名を記入して、「確認画面へ」ボタンをクリックして内容を確認します。

整備者あり 整備者なし
 実施作業は2表の内容に相違ありません。

作業請負者責任者(申請者): 山田 太郎 × ⇒ 管理者承諾:

11. 確認画面です。内容を確認して管理者へ依頼するために「承諾依頼」ボタンを押します。

入力内容をご確認ください

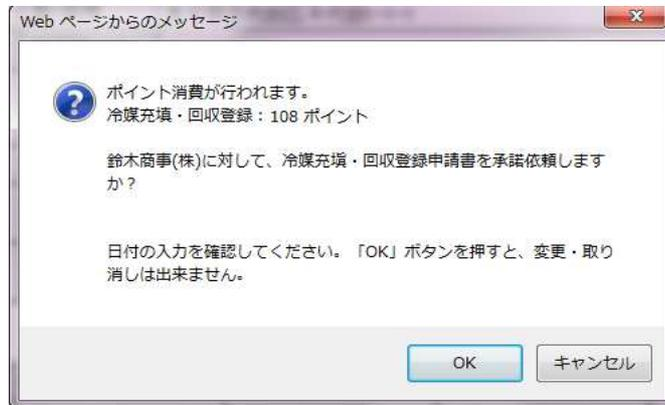
冷媒充填・回収登録 伝票番号

1. 第一種特定製品の管理者・施設・製品情報		伝票番号	
施設管理者	鈴木商事(株) 〒100-0001 東京都千代田区千代田	事業者 コード	H005819358
施設名称	鈴木商事	系統名	
施設住所	〒100-0001 東京都千代田区千代田	設置製造者	日本冷凍(株)
代表電話	03-1111-2222	設置年月日	2000-05-05
機器管理 促進者	鈴木商事 事業所	同左電話	03-1111-2222
E-mail	toy4052@yahoo.co.jp	使用 機器	分類 用途
		型式	N-1
		使用 冷媒	R410A
		製造番号	N-12345
		圧縮機の原動機 の定格出力 kW	8

2. 漏洩点検・整備、回収・充填記録						
作業年月日	点検・整備区分	充填冷媒	回収量 kg	戻し充填量 kg	追加充填量 kg	破壊・再生量 kg
2016-03-30	定期点検	R410A	0.00	0.00	10.00	0.00
備考						
作業請負者社名	所在地		作業担当者	資格者証		
山田回収業(株)	〒100-0001 東京都千代田区千代田1-1		山田 太郎	第2種		
登録番号	登録都道府県	E-mail	代表電話			
T123	東京都	toy4052@yahoo.co.jp	03-1111-1111			

作業請負者責任者(申請者): 山田 太郎 ⇒ 管理者承諾:

12. この時、ポイントが消費されます。



13. 充填回収業者の一覧表に、鈴木商店へ承諾依頼をしていることが登録されます

冷媒漏えい点検記録簿を登録しました。

● 冷媒充填・回収登録申請書一覧

伝票番号	<input type="text"/>	施設管理者	<input type="text"/>	
施設名	<input type="text"/>	系統名	<input type="text"/>	左記の伝票番号、施設管理者、作業日などから検索出来ます。
製品施設都道府県	東京都 ▼	製品施設住所	<input type="text"/>	
製番	<input type="text"/>			
作業日	2016 ▼ 2 ▼ 1 ▼ ~ 2016 ▼ 3 ▼ 30 ▼	<input type="button" value="検索"/>		

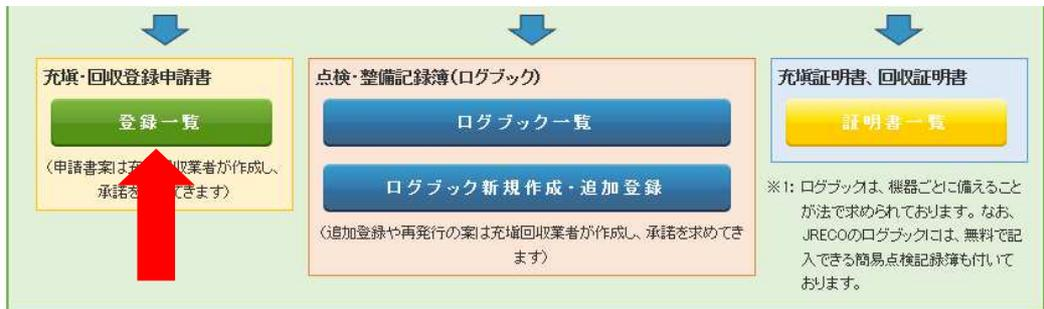
1件~1件(合計:1件)

No	伝票番号	状態	作業日	施設管理者	製品分類	製品施設都道府県	作業請負者社名	操作
1	R00000144	承認待ち	2016-03-30	鈴木商事	ビル用パッケージエアコン	東京都	山田回収業(株)	閲覧 破棄

14. 管理者(鈴木商店)に来た承諾依頼メールです。
 管理者は、このメールのURLをクリックして冷媒管理システムを開きます。



15. 管理者は、冷媒管理システムを開いて、IDとパスワードでログインします。
 メインメニューの「登録一覧」ボタンをクリックして一覧表を表示させます。



16. 一覧表には“承諾待ち”の機器があります。
 この機器の「閲覧」ボタンを開いて、内容を確認します。

No	伝票番号	状態	作業日	施設管理者	製品分類	製品施設 都道府県	作業請負者社名	操作
1	R00000145	承諾待ち	2016-03-30	鈴木商事	ビル用パッケージエアコン	東京都	山田回収業(株)	閲覧

1件~2件 (合計:2件)

17. 内容を確認した後、管理者承諾欄に名前を入力します。

1. 第一種特定製品の管理者・施設・製品情報

…利用履歴があれば履歴選択で、あるいは事業者コードを入力すれば、1表の管理者情報は登録された情報が自動記入されます。

施設管理者	鈴木商事(株) 〒100-0001 東京都千代田区千代田	事業者 コード	H306819358	法定管理者 (本社等) 名・住所	鈴木商事(株) 〒100-0001 東京都千代田区千代田1-1-1	
施設名称	鈴木商事 <input type="checkbox"/> 会社情報から取得	系統名		設備製造者	<input type="checkbox"/> 日本冷媒 <input type="checkbox"/> (株) <input type="checkbox"/>	
施設住所	〒100-0001 <input type="checkbox"/> 住所検索 東京都 <input type="checkbox"/> 住所1千代田区千代田 <input type="checkbox"/> 住所2 <input type="checkbox"/>	設置年月日	2000-05-05			
代表電話	03-1111-2222	使用機器	分類	<input type="checkbox"/> ビル用パッケージエアコン <input type="checkbox"/>		
機器管理 従事者	鈴木商事 事業所	同左電話	用途	空調用 <input type="checkbox"/>	製造番号	N-12345
E-mail	toyot0529@yahoo.co.jp 追加送信E-Mail: <input type="checkbox"/>		型式	N-1 <input type="checkbox"/>	圧縮機の原動機 の定格出力 kW	8 <input type="checkbox"/>
			使用 冷媒	R410A		

2. 漏洩点検・整備・回収・充填記録

…充填回収業者がログインすると、登録情報が自動記入されます。充填冷媒が1表の使用冷媒と相違するとエラーとなります。
一旦回収して作業後にその冷媒を再充填した量は「戻し充填量」に、新たな冷媒を充填した量は「追加充填量」に記入して下さい。
破壊再生冷媒がある場合は行程管理票発行も連携できます。

作業年月日	点検・整備区分	充填冷媒	回収量 kg	戻し充填量 kg	追加充填量 kg	破壊再生量 kg
2016-03-30	定期点検	R410A	0.00	0.00	10.00	0.00
備考						
作業請負者社名		所在地		作業担当者		資格者証
山田回収業(株)		〒100-0001 東京都千代田区千代田1-1		山田 太郎		第2種
登録番号	登録都道府県	E-mail	代表電話			
T123	東京都	tori@jre.co.jp	03-1111-1111			

実施作業は2表の内容に相違ありません。

作業請負者責任者(申請者): 山田 太郎

⇒ 管理者承諾*:

18. 確認画面から内容を確認して、「登録」ボタンを押します。

入力内容をご確認ください

冷 媒 充 填 ・ 回 収 登 録 伝票番号 R0000044

1. 第一種特定製品の管理者・施設・製品情報

施設管理者	鈴木商事(株) 〒100-0001 東京都千代田区千代田	事業者 コード	H306819358	法定管理者 (本社等) 名・住所	鈴木商事(株) 〒100-0001 東京都千代田区千代田1-1-1	
施設名称	鈴木商事	系統名		設備製造者	日本冷媒(株)	
施設住所	〒100-0001 東京都千代田区千代田	設置年月日	2000-05-05			
代表電話	03-1111-2222	使用機器	分類	<input type="checkbox"/> ビル用パッケージエアコン <input type="checkbox"/>		
機器管理 従事者	鈴木商事 事業所	同左電話	用途	空調用 <input type="checkbox"/>	製造番号	N-12345
E-mail	toyot0529@yahoo.co.jp		型式	N-1 <input type="checkbox"/>	圧縮機の原動機 の定格出力 kW	8 <input type="checkbox"/>
			使用 冷媒	R410A		

2. 漏洩点検・整備・回収・充填記録

作業年月日	点検・整備区分	充填冷媒	回収量 kg	戻し充填量 kg	追加充填量 kg	破壊・再生量 kg
2016-03-30	定期点検	R410A	0.00	0.00	10.00	0.00
備考						
作業請負者社名		所在地		作業担当者		資格者証
山田回収業(株)		〒100-0001 東京都千代田区千代田1-1		山田 太郎		第2種
登録番号	登録都道府県	E-mail	代表電話			
T123	東京都	tori@jre.co.jp	03-1111-1111			

作業請負者責任者(申請者): 山田 太郎 ⇒ 管理者承諾: 鈴木 太郎

戻る 登録

19. 確認のメッセージが表示されます。「OK」ボタンを押します。

この時点で正式に情報処理センターに登録されます。



20. 管理者の一覧表に整備記録が登録されました。

なお、管理者は、機器を特定するために、「系統名」や「製番」などから検索することができます。

冷媒漏えい点検記録簿を更新しました。

● 冷媒充填・回収登録申請書一覧

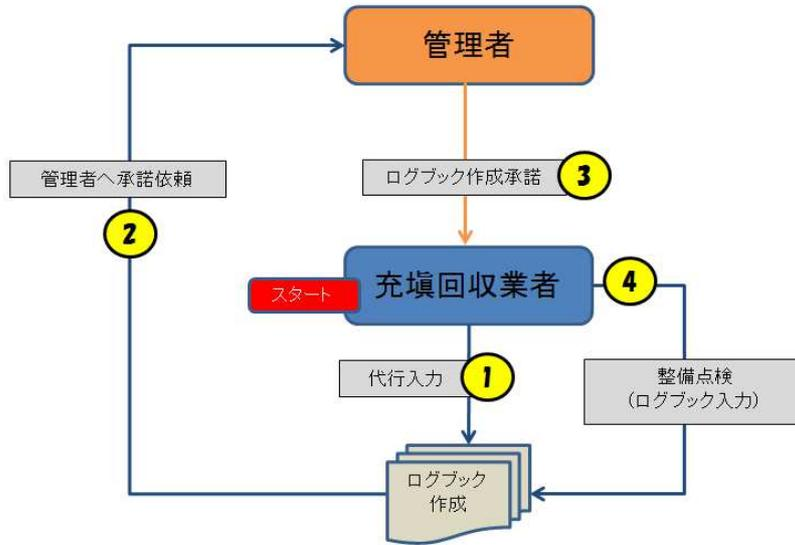
伝票番号	<input type="text"/>	施設管理者	<input type="text"/>	左記の伝票番号、施設管理者、 作業日などから 検索出来ます。
施設名	<input type="text"/>	系統名	<input type="text"/>	
製品施設都道府県	<input type="text"/>	製品施設住所	<input type="text"/>	
製番	<input type="text"/>	充填回収業者名	<input type="text"/>	
作業日	2016-3-1	~	2016-3-30	<input type="button" value="検索"/>

1件~2件 (合計:2件)

No	伝票番号	状態	作業日	施設管理者	製品分類	製品施設 都道府県	作業請負者社名	操作
1	R00000145	承認済	2016-03-30	鈴木商事	ビル用パッケージエアコン	東京都	山田回収業(株)	閲覧

以上

3-3 充填回収業者が新規にログブックを作成する方法 Ver.01



充填回収業者が代行入力して、新規にログブックを作成する方法

1. 充填回収業者がログインして、「ログブック新規作成・追加登録」ボタンをクリックする。

2. 「新規取得(自動採番)」をクリックします。機器番号は自動採番されます。



3. 充填回収業者の画面に、新規入力画面が出ます。ここから、データを入力していきます。

冷媒漏洩点検・整備記録簿 〇〇〇年〇月〇日 ~ 〇〇〇年〇月〇日

- 注意1: 冷媒の充填・回収作業は、第一種フロン類充填回収業の知見を有する資格者本人によるか、またはその立会いが必要です。
 2: *が付いている項目は必ず入力してください。
 3: 機器廃棄の場合は本記録簿への登録は不要です。代わりに行程管理票を作成し、最初に機器管理番号を入力してください。

機器管理番号	
--------	--

1. 第一種特定製品の管理者・施設・製品情報 ... 管理者がログインすると、1表に管理者登録情報が自動記入されます。また充填回収業者がログインすると、2表に業者登録情報が自動記入されます。

施設管理者*	<input type="radio"/> 履歴から選択 <input checked="" type="radio"/> 事業者コードから選択 事業者コードを入力してください	事業者コード		法定管理者 (本社等) 名・住所	
施設名称*	会社情報から取得		システム名	設備製造者*	
施設住所*	〒 住所検索 住所1 住所2		設置年月日	分類*	
代表電話		同左電話	用途*	製造番号*	
機器管理 従事者*			型式	圧縮機の原動機 の定格出力 kW	
E-mail*	追加送信E-Mail:		使用 冷媒*	出荷時初期 充填量 kg*	

機器廃棄の場合は本記録簿への登録は不要です。代わりに行程管理票を作成し、最初に機器管理番号を入力してください。

2. 漏洩点検・整備・回収・充填記録 ... 登録番号、郵便番号を入力すると業者登録情報が表示されます。充填冷媒が1表の使用冷媒と相違するとエラーとなります。一旦回収して作業後にその冷媒を再充填した量は「戻し充填量」に、新たな冷媒を充填した量は「追加充填量」に記入して下さい。破壊再生冷媒がある場合は行程管理票発行も連携できます。

作業年月日*	点検・整備区分*	充填冷媒*	回収量 kg	戻し充填 量 kg	追加充填 量 kg	破壊・再生 量 kg	点検内容	点検結果
2015 8 19	設置時追加充填量							
漏洩・故障箇所	漏洩・故障原因	修理内容		直ちに修理困難な場合はその理由		修理予定日		
作業請負者社名		所在地		作業担当者*		資格者証		
山田回収業(株) 東京都		〒100-0001 東京都千代田区1-1						
登録番号	登録都道府県	E-mail	代表電話					
T123	東京都	torii@reco.or.jp	03-1111-2222					

整備者あり 整備者なし

実施作業は2表の内容1に相違ありません。

作業請負者責任者確認* ⇒ 管理者承諾:

3. 冷媒の充填・回収状況 ... 確認画面を表示すると自動計算されます。「初期総充填量」は出荷時初期充填量と設置時追加充填量の合計で、「合計充填量」には含まれません。「合計排出量」は「合計充填量」と「合計回収量」の差です。

充填冷媒	(参考) 温暖化係数	初期総充填量 kg	合計充填量 kg	合計回収量 kg	合計排出量 kg	排出量CO2トン
---	---	---	---	---	---	---

4. 点検・整備・充填・回収履歴 ... 2表に記入された内容が自動転記されます。但し作業請負者情報は表示されません。充填量は、戻し充填と追加充填の合計量です。冷媒量に関する集計結果は0表に表示されます。

状態	伝票 番号	作業年月日	点検・整備区分	回収量 kg	充填量 kg	点検内容	点検結果	漏洩・故障原因	漏洩・故障箇所	修理内容 (交換部品)	操作
----	----------	-------	---------	-----------	-----------	------	------	---------	---------	----------------	----

一覧へ戻る

確認画面へ

ページトップ ▲

4. 充填回収業者は、最初に1表を入力します。

1) 施設所有者は、ここでは「事業者コード」から選択しました。

施設所有者は、予め登録して、この事業者コードを充填回収業者へ報告しておく必要があります。

2) 施設名、住所、電話番号、運転管理責任者などを入力します。

3) 設備製造者名、設置年月日、使用機器の項目を入力します。

冷媒漏洩点検・整備記録簿 〃〃〃年〃月〃日～〃〃〃年〃月〃日

注意1: 冷媒の充填・回収作業は、第一種フロン類充填回収業の知見を有する資格者本人によるか、またはその立会いが必要です。
 2: *が付いている項目は必ず入力してください。
 3: 機器廃棄の場合は本記録簿への登録は不要です。代わりに行程管理票を作成し、最初に機器管理番号を入力してください。

機器管理番号	
--------	--

1. 第一種特定製品の管理者・施設・製品情報 …管理者がログインすると、1表に管理者登録情報が自動記入されます。また充填回収業者がログインすると、2表に業者登録情報が自動記入されます。

施設管理者*	<input type="radio"/> 履歴から選択 <input checked="" type="radio"/> 事業者コードから選択 事業者コードを入力してください HB44175900 目黒スーパー(株) 本社 〒100-0001 東京都千代田区千代田	事業者コード	HB44175900	法定管理者(本社等)名・住所	目黒スーパー(株) 本社 〒100-0001 東京都千代田区千代田	
施設名称*	目黒スーパー(株) 本	会社情報から取得	システム名	設備製造者*	日本製造(株)	
施設住所*	〒100-0001 住所検索 東京都 住所1 千代田区千代田 住所2		設置年月日	2014-5-5		
代表電話	03-1111-2222		使用機器	分類*	店舗用パッケージエアコン	
機器管理従事者*	目黒スーパー本社 管理	同左電話		03-1111-2222	用途*	冷凍用・プロセス冷却用
E-mail*	toa_0405@yahoo.co.jp 追加送信E-Mail:		型式	N-1	製造番号*	N-1234
			使用冷媒*	R410A	圧縮機の原動機の定格出力 kW	7.5
					出荷時初期充填量 kg*	15.00

5. 充填回収業者は、次に、2表を入力します。

1) 作業年月日は、この伝票を開いた日が表示されていますので、状況に合わせて変更出来ます。

2) 点検・整備区分は、最初にログブックを作成するため、「設置時追加充填量」と表示されていて、変更出来ません。

3) 追加充填がある場合は、その量を入力します。

4) 作業請負者社名は、充填回収業者がログインしているので、すでに表示されています。

5) 最後に作業請負者責任者確認の項目の氏名を入力します。

機器廃棄の場合は本記録簿への登録は不要です。代わりに行程管理票を作成し、最初に機器管理番号を入力してください。

2. 漏洩点検・整備、回収・充填記録 …登録番号、都道府県を入力すると業者登録情報が表示されます。充填冷媒が1表の使用冷媒と相違するとエラーとなります。一旦回収して作業後にその冷媒を再充填した量は「戻し充填量」に、新たな冷媒を充填した量は「追加充填量」に記入して下さい。破壊再生冷媒がある場合は行程管理票発行も連携できます。

作業年月日*	点検・整備区分*	充填冷媒*	回収量 kg	戻し充填量 kg	追加充填量 kg*	破壊・再生量 kg	点検内容	点検結果
2015-8-19	設置時追加充填量	R410A			0.00			
漏洩・故障箇所	漏洩・故障原因	修理内容	直ちに修理困難な場合はその理由			修理予定日		
備考								
作業請負者社名			所在地			作業担当者*		資格者証
山田回収業(株) 東京都			〒100-0001 東京都千代田区1-1			山田 太郎		第2種
登録番号	登録都道府県	E-mail	代表電話					
T123	東京都	tori@jreco.or.jp	03-1111-2222					

整備者あり 整備者なし

実施作業は2表の内容に相違ありません。

作業請負者責任者確認*: 山田 太郎 ⇒ 管理者承諾:

6. 充填回収業者は、「確認」ボタンを押して、内容を確認して、「承諾依頼」のボタンを押します。
「承諾依頼」のボタンを押すことによって、管理者へ点検記録簿の確認と承諾をもらいます。

入力内容をご確認ください

冷媒漏洩点検・整備記録簿 2014年5月5日～2015年8月19日

機器管理番号

1. 第一種特定製品の管理者・施設・製品情報

施設管理者	目黒スーパー(株) 本社 〒100-0001 東京都千代田区千代田	事業者 コード	H844175900	法定管理者 (本社等) 名・住所	目黒スーパー(株) 本社 〒100-0001 東京都千代田区千代田
施設名称	目黒スーパー(株) 本社	系統名		設備製造者	日本製造(株)
施設住所	〒100-0001 東京都千代田区千代田	設置年月日	2014-05-05		
代表電話	03-1111-2222	使用 機器	分類	店舗用パッケージエアコン	
機器管理 従事者	目黒スーパー本社 管理		用途	冷凍用・プロセス冷却用	製造番号
E-mail	too_0405@yahoo.co.jp	同左電話	03-1111-2222	型式	N-1
				圧縮機 の定格出力 kW	75
				出荷時初期 充填量 kg	15.00

2. 漏洩点検・整備・回収・充填記録

作業年月日	点検・整備区分	充填冷媒	回収量 kg	戻し充填量 kg	追加充填量 kg	破壊・再生量 kg	点検内容	点検結果
2015-08-19	設置時追加充填量	R410A			0.00			
漏洩・故障箇所	漏洩・故障原因	修理内容	直ちに修理困難な場合はその理由			修理予定日		
備考								
作業請負者社名	所在地			作業担当者	資格者証			
山田回収業(株)	〒100-0001 東京都千代田区1-1			山田 太郎	第2種			
登録番号	登録都道府県	E-mail	代表電話					
T123	東京都	tori@reco.or.jp	03-1111-2222					

作業請負者責任者確認: 山田 太郎 ⇒ 管理者承諾:

3. 冷媒の充填・回収状況 …「初期総充填量」は出荷時初期充填量と設置時追加充填量の合計で、「合計充填量」には含まれません。

充填冷媒	(参考) 温暖化係数	初期総充填量 kg	合計充填量 kg	合計回収量 kg	合計排出量 kg	排出量CO2トン
R410A	---	15.00	0.00	0.00	0.00	---

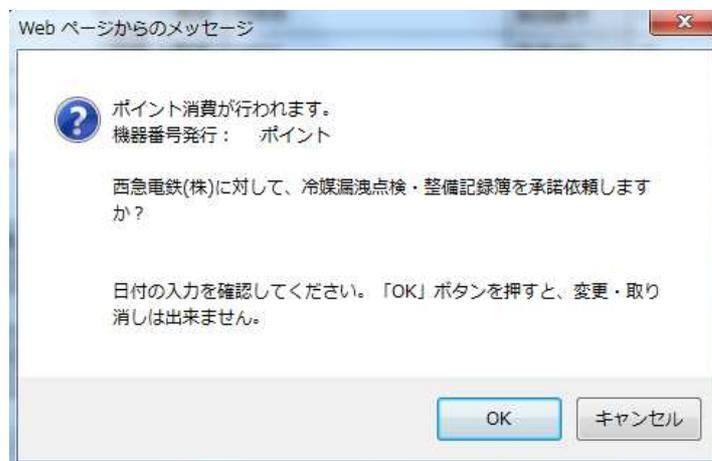
4. 点検・整備・充填・回収履歴 …2表に記入された内容が自動転記されます。但し作業請負者情報は表示されません。充填量は、戻し充填と追加充填の合計量です。冷媒量に関する集計結果は3表に表示されます。

状態	伝票 番号	作業年月日	点検・整備区分	回収量 kg	充填量 kg	点検内容	点検結果	漏洩・故障原因	漏洩・故障箇所	修理内容 (交換部品)

戻る

承諾依頼

7. 下記のメッセージが表示されますので、「OK」ボタンを押します。
このことによって充填回収業者のポイントが消費されます。 機器番号発行料 ¥500+税。



8. 充填回収業者の一覧表に、管理者から「承諾待ち」の登録がされます。

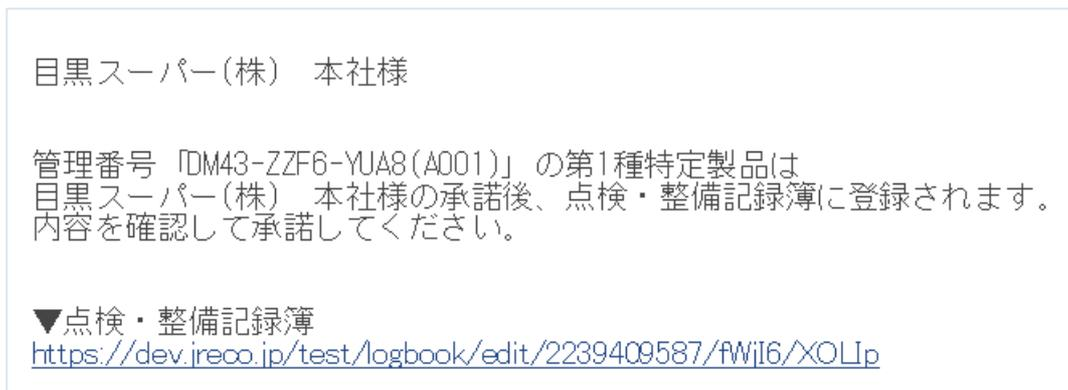
冷媒漏えい点検記録簿を登録しました。

● 点検・整備記録簿機器一覧

機器管理番号	<input type="text"/>	施設管理者	<input type="text"/>	左記の機器管理番号、施設管理者、 最新作業日などから 検索出来ます。
製品施設都道府県	<input type="text"/>	製品施設住所	<input type="text"/>	
製番	<input type="text"/>			
最新作業日	2015 ▾ 7 ▾ 19 ▾	~	2015 ▾ 8 ▾ 19 ▾	<input type="button" value="検索"/>

1件~6件(合計:6件)

No	最終登録日	機器管理番号	状態	最新作業日	点検・整備記録簿 登録数	施設管理者	製品施設 都道府県	操作
1	2015-08-19	DM43-ZZF6-YUA8	利用可能(承諾待ち)	2015-08-19	1件	目黒スーパー(株) 本社	東京都	登録・修正 閲覧 簡易点検

9. 管理者のメールにログブックの登録を承諾依頼する旨のメールが入ります。
表示されている URL をクリックして、ログブックを開きます。10. URLをクリックするとログイン画面になります。
管理者は、登録してあるIDとパスワードを使ってログインします。

ログインID <input type="text"/>	<input type="button" value="ログイン"/>	サンプルデータを見る
パスワード <input type="password"/>		利用料金について
ログインIDとパスワードは、下の各登録を行う際にご利用者が自ら独自に 決めていただきます。 下記の各登録並びに登録内容の修正・編集は無料です。		冷媒管理システム操作マニュアル
実際に機器の運用管理を行う管 理者・廃棄者の事業所や取次者、 点検技術業者、充填回収業者の 登録を行います。	<input type="button" value="事業所登録"/>	詳細取扱説明書
管理者・廃棄者と充填回収業者 の本社等の統括管理者を登録 します。統括部署において直接 機器の運用管理を行う場合には、 事業所としてもご登録ください。	<input type="button" value="統括部署登録"/>	「情報処理センターの利用」 動画版(説明会資料)
破壊業者や再生業者はこちらに ご登録ください。	<input type="button" value="破壊・再生
業者登録"/>	よくある質問
省令49条で規定される業者 (旧省令7条業者)はこちらに ご登録ください。	<input type="button" value="省令49条
業者登録"/>	機器管理番号シール ご購入申し込み
		登録充填回収業者一覧
		ログブックの機器情報 登録代行サービス案内

11. 管理者のログブックが表示されます。

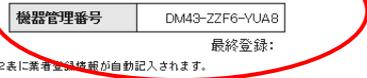
2表の管理者承諾の項目に名前を入力します。なお、この時に機器管理番号が表示されます。

冷媒漏洩点検・整備記録簿 2014年5月5日 ~ 一年一月一日

- 注意1: 冷媒の充填・回収作業は、第一種フロン類充填回収業の知見を有する資格者本人によるか、またはその立会いが必要です。
- 2: *が付いている項目は必ず入力してください。
- 3: 機器廃棄の場合は本記録簿への登録は不要です。代わりに行程管理票を作成し、最初に機器管理番号を入力してください。

1. 第一種特定製品の管理者・施設・製品情報

施設管理者	目黒スーパ- (株) 本社 〒100-0001 東京都千代田区千代田	事業者コード	H844175900	法定管理者 (本社等) 名・住所	目黒スーパ- (株) 本社 〒100-0001 東京都千代田区千代田
施設名称	目黒スーパ- (株) 本 会社情報から取得	系統名		設備製造者	日本製造 (株)
施設住所	〒100-0001 住所検索 東京都 住所1 千代田区千代田 住所2	設置年月日	2014-5-5	分類	店舗用パッケージエアコン
代表電話	03-1111-2222	使用機器	用途: 冷凍用・プロセス冷却用 型式: N-1 使用冷媒: R410A	製造番号	N-1234
機器管理 従事者	目黒スーパ-本社 管理	同左電話	03-1111-2222	圧縮機の原動機 の定格出力 kW	7.5
E-mail	too_0405@yahoo.co.jp 追加送信E-Mail:			出荷時初期 充填量 kg	15.00



機器廃棄の場合は本記録簿への登録は不要です。代わりに行程管理票を作成し、最初に機器管理番号を入力してください。

2. 漏洩点検・整備、回収・充填記録

作業年月日	点検・整備区分	充填冷媒	回収量 kg	戻し充填量 kg	追加充填量 kg	破壊・再生量 kg	点検内容	点検結果
2015-08-19	設置時追加充填量	R410A			0.00			
漏洩・故障箇所	漏洩・故障原因	修理内容	直ちに修理困難な場合はその理由			修理予定日		
備考								
作業請負者社名	所在地		作業担当者	資格者証				
山田回収業 (株)	〒100-0001 東京都千代田区1-1		山田 太郎	第2種				
登録番号	登録都道府県	E-mail	代表電話					
T123	東京都	torii@reco.or.jp	03-1111-2222					

実施作業は2表の内容に相違ありません。

作業請負者責任者確認: 山田 太郎 ⇒ 管理者承諾*:

3. 冷媒の充填、回収状況

充填冷媒	(参考) 温暖化係数	初期総充填量 kg	合計充填量 kg	合計回収量 kg	合計排出量 kg	排出量CO2トン
---	---	---	---	---	---	---

4. 点検・整備、充填・回収履歴

状態	伝票番号	作業年月日	点検・整備区分	回収量 kg	充填量 kg	点検内容	点検結果	漏洩・故障原因	漏洩・故障箇所	修理内容 (交換部品)	操作
承認待ち	A001	-	出荷時初期充填量		15.00						閲覧
		2015-08-19	設置時追加充填量		0.00						

[一覧へ戻る](#)

[確認画面へ](#)

[ページトップ](#)

12. 管理者は、承諾項目に氏名を入力後、「確認画面へ」ボタンをクリックします。

機器廃棄の場合は本記録簿への登録は不要です。代わりに行程管理票を作成し、最初に機器管理番号を入力してください。

2. 漏洩点検・整備、回収・充填記録

- 登録番号、都道府県を入力すると業者登録情報が表示されます。充填冷媒が1表の使用冷媒と相違するとエラーとなります。
- 一旦回収して作業後にその冷媒を再充填した量は「戻し充填量」に、新たな冷媒を充填した量は「追加充填量」に記入して下さい。
- 破壊再生冷媒がある場合は行程管理票発行も連携できます。

作業年月日	点検・整備区分	充填冷媒	回収量 kg	戻し充填量 kg	追加充填量 kg	破壊・再生量 kg	点検内容	点検結果
2015-08-19	設置時追加充填量	R410A			0.00			
漏洩・故障箇所	漏洩・故障原因	修理内容	直ちに修理困難な場合はその理由			修理予定日		
備考								
作業請負者社名	所在地		作業担当者	資格者証				
山田回収業 (株)	〒100-0001 東京都千代田区1-1		山田 太郎	第2種				
登録番号	登録都道府県	E-mail	代表電話					
T123	東京都	torii@reco.or.jp	03-1111-2222					

実施作業は2表の内容に相違ありません。

作業請負者責任者確認: 山田 太郎 ⇒ 管理者承諾*: 目黒 太郎 ×



13. 管理者は、確認画面より内容を確認して「登録」ボタンを押します。

入力内容をご確認ください

冷媒漏洩点検・整備記録簿 2014年5月5日 ~ 2015年8月19日

機器管理番号 DM43-ZZF6-YUA8
 最終登録:

1. 第一種特定製品の管理者・施設・製品情報

施設管理者	目黒スーパー(株) 本社 〒100-0001 東京都千代田区千代田	事業者 コード	H94417900	法定管理者 (本社等) 名・住所	目黒スーパー(株) 本社 〒100-0001 東京都千代田区千代田
施設名称	目黒スーパー(株) 本社	系統名		設備製造者	日本製鉄(株)
施設住所	〒100-0001 東京都千代田区千代田	設置年月日	2014-05-05		
代表電話	03-1111-2222	使用 機器	分類	店舖用パッケージエアコン	
機器管理 従事者	目黒スーパー本社 管理		同左電話	03-1111-2222	用途
E-mail	too_0405@yahoo.co.jp	型式	N-1	製造番号	N-1294
		使用 冷媒	R410A	圧縮機の原動機 の定格出力 kW	7.5
				出荷時初期 充填量 kg	15.00

2. 漏洩点検・整備・回収・充填記録

作業年月日	点検・整備区分	充填冷媒	回収量 kg	戻し充填量 kg	追加充填量 kg	破壊・再生量 kg	点検内容	点検結果
2015-08-19	設置時追加充填量	R410A			0.00			
漏洩・故障箇所	漏洩・故障原因	修理内容	直ちに修理困難な場合はその理由			修理予定日		
備考								
作業請負者社名	所在地			作業担当者	資格者証			
山田回収業(株)	〒100-0001 東京都千代田区1-1			山田 太郎	第2種			
登録番号	登録都道府県	E-mail	代表電話					
T123	東京都	tori@eco.or.jp	03-1111-2222					

作業請負者責任者確認: 山田 太郎 ⇒ 管理者承諾: 目黒 太郎

3. 冷媒の充填・回収状況 ... [初期総充填量]は出荷時初期充填量と設置時追加充填量の合計で、「合計充填量」には含まれません。

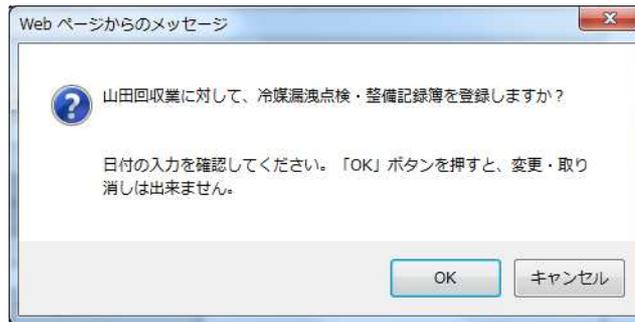
充填冷媒	(参考) 温暖化係数	初期総充填量 kg	合計充填量 kg	合計回収量 kg	合計排出量 kg	排出量CO2トン
R410A	---	15.00	0.00	0.00	0.00	---

4. 点検・整備・充填・回収履歴 ... 2表に記入された内容が自動転記されます。但し作業請負者情報は表示されません。充填量は、戻し充填と追加充填の合計量です。冷媒量に関する集計結果は3表に表示されます。

状態	伝票 番号	作業年月日	点検・整備区分	回収量 kg	充填量 kg	点検内容	点検結果	漏洩・故障原因	漏洩・故障箇所	修理内容 (交換部品)
承認待ち	A001	-	出荷時初期充填量		15.00					
		2015-08-19	設置時追加充填量		0.00					

戻る
登録

14. 管理者の画面に下記のメッセージが表示されますので、「OK」ボタンを押します。



15. 管理者の一覧表に機器番号の整備記録簿が登録・承諾したことが登録されます。これ以後、充填回収業者は、この機器管理番号で整備の記録をしていきます。

冷媒漏えい点検記録簿を更新しました。

● 点検・整備記録簿機器一覧

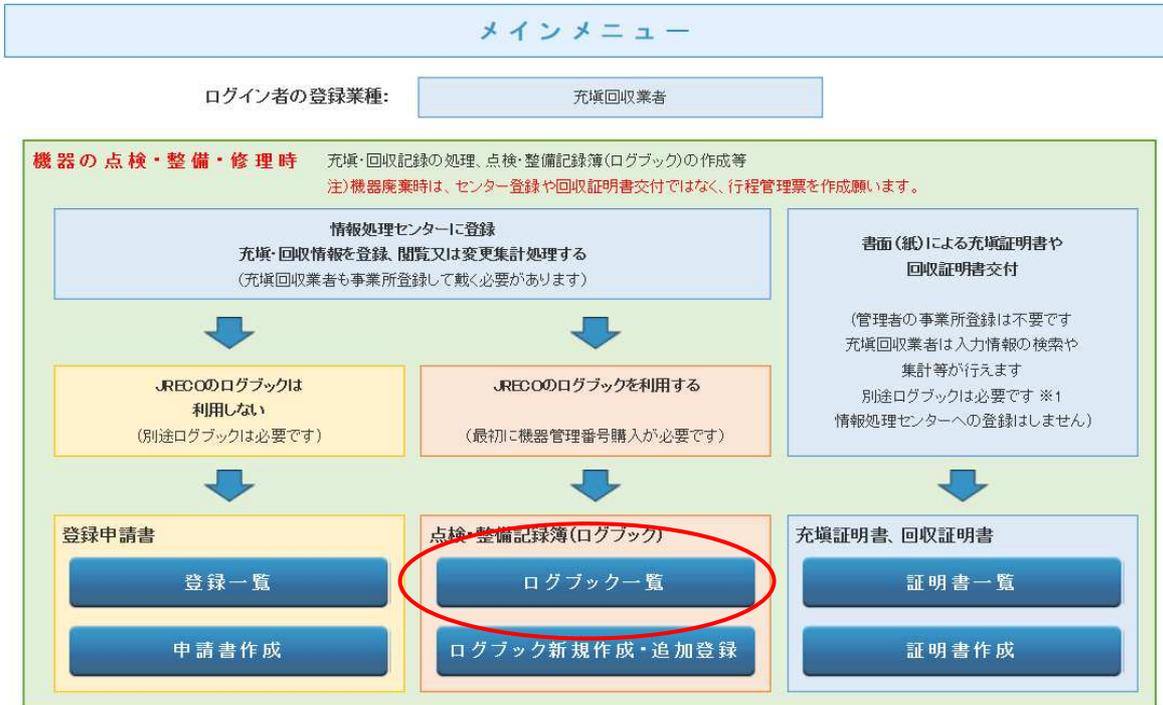
機器管理番号	<input type="text"/>	施設管理者	<input type="text"/>	<small>左記の機器管理番号・施設管理者、最新作業日などから検索出来ます。</small>
製品施設都道府県	<input type="text"/>	製品施設住所	<input type="text"/>	
製番	<input type="text"/>			
最新作業日	<input type="text" value="2015"/> <input type="text" value="7"/> <input type="text" value="19"/> ~ <input type="text" value="2015"/> <input type="text" value="8"/> <input type="text" value="19"/>			<input type="button" value="検索"/>

No	最終登録日	機器管理番号	状態	最新作業日	点検・整備記録簿 登録数	施設管理者	製品施設 都道府県	操作
1	2015-08-19	DM43-ZZF6-YUA8	利用可能	2015-08-19	1件	目黒スーパー(株) 本社	東京都	閲覧 簡易点検 バス設定 閉鎖

1件~4件 (合計: 4件)

次回の点検の方法

1. 次回の点検は、充填回収業者が、ログインしてメインメニューの「ログブック一覧」ボタンをクリックします。



2. 該当する伝票の操作／登録・修正 をクリックして開きます。

1件～8件(合計:8件)

No	最終登録日	機器管理番号	状態	最新作業日	点検・整備記録簿登録数	施設所有者	製品施設都道府県	操作
1	2015-03-01	3TZW-KG3C-F8MY	利用可能(承認待ち)	2015-03-01	1件	目黒スーパー支店C営業所	東京都	登録・修正 閲覧
2	2015-03-01	PGVN-VFL4-GL6R	利用可能(承認待ち)	2015-03-01	2件	目黒スーパー支店A	東京都	登録・修正 閲覧
3	2015-01-24	NUF7-FFB7-2G2Z	利用可能	2015-01-24	2件	山下商事	東京都	登録・修正 閲覧
4	2015-01-23	5CA4-XHDE-8P7T	利用可能	2015-01-23	2件	目黒スーパー	東京都	登録・修正 閲覧
5	2014-12-21	YUVP-S8AK-XF3R	利用可能(再発行後登録)	2014-12-05	1件	目黒スーパー	東京都	登録・修正 閲覧
6	2014-12-07	WDFF-NXXY-P6PS	利用可能	2014-12-05	3件	西急電鉄	東京都	登録・修正 閲覧

3. 2表に点検項目を入力していきます。(赤色部分)

冷媒漏洩点検・整備記録簿 2014年10月10日 ~ ----年--月--日

機器管理番号 WOFF-N00V-PPFS 最終登録: 2014-12-07

注意:冷媒の充填・回収の際は、第一種工種回収作業の知識を有する資格者本人によるか、またはその立会いが必要。
*付いている項目は必ず入力してください。

1. 第一種特定製品の管理者・施設・製品情報

施設所有者	西急電機(株) 〒100-0001 東京都千代田区千代田	事業者 コード	H09091597	管理者 (本社等) 名・住所	
施設名称	西急ビル	系統名	A-4	設備製造者	西菱産業 (株)
施設住所	〒100-0001 住所検索 東京都 千代田区千代田 住所2	設置年月日	2014-10-10	分類	ビル用パッケージエアコン
代表電話	03-1111-2222	使用機器	用途 空調用 型式 Y2000 使用冷媒 R410A	製造番号	Y12547
機器管理 担当者	西急 太郎	同左電話	03-1111-2222	圧縮機の原動機 の定格出力 kW	7.5
E-mail	tttt_1218@shoo.co.jp			出稼時初期 充填量 kg	10.00

2. 漏洩点検・整備・回収・充填記録

作業年月日: 2015-3-1 点検・整備区分: 1 回収量 kg: 0.00 戻し充填量 kg: 0.00 追加充填量 kg: 0.00 破壊再生量 kg: 0.00 点検内容: 点検結果: 0

漏洩・故障箇所: 漏洩・故障原因: 修理内容: 直ちに修理可能な場合はその理由: 修理予定日:

備考:

作業担当者社名: 所在地: 作業担当者: 資格者証:

山田回収業 東京都 千100-0001 東京都千代田区千代田

登録番号: 登録都道府県: E-mail: 代表電話:

T123 東京都 tori@eco.or.jp 03-1111-2222

実施作業は2表の内容に抵触ありません。 作業請負者責任者確認: 管理者承諾:

3. 冷媒の充填・回収状況

充填冷媒	(参考) 温熱化係数	初期充填量 kg	合計充填量 kg	合計回収量 kg	合計吐出量 kg	吐出量CO2トン
---	---	---	---	---	---	---

4. 点検・整備・充填・回収履歴

状態	伝票番号	作業年月日	点検・整備区分	回収量 kg	充填量 kg	点検内容	点検結果	漏洩・故障原因	漏洩・故障箇所	修理内容(交換部品)	操作
完了	A001	2014-11-20	出稼時初期充填量		10.00						閲覧
		2014-11-20	設置時追加充填量	5.00							
完了	A002	2014-11-22	定期点検	50.00	0.00	システム漏れ(高圧/加圧漏れ(部検))	圧縮あり	経年劣化(摩耗)	フレア継手部	フレア部再加工	閲覧 再発行 破壊 行程管理表
			直ちに修理可能な場合はその理由							修理予定日	
			備考								
完了	A003	2014-12-05	定期点検	2.00	2.00	システム漏れ(気密試験)	あり	経年劣化(摩耗)	フレア継手部	増し締め	閲覧 再発行 破壊 行程管理表
			直ちに修理可能な場合はその理由							修理予定日	
			備考								

4. 内容を確認して、「承諾依頼」のボタンを押して管理者へ承諾を貰います。

入力内容をご確認ください

冷媒漏洩点検・整備記録簿 2014年10月10日 ~ 2015年3月1日

機器管理番号 WOFF-N00V-PPFS 最終登録: 2014-12-07

1. 第一種特定製品の管理者・施設・製品情報

施設所有者	西急電機(株) 〒100-0001 東京都千代田区千代田	事業者 コード	H09091597	管理者 (本社等) 名・住所	
施設名称	西急ビル	系統名	A-4	設備製造者	西菱産業(株)
施設住所	〒100-0001 千代田区千代田	設置年月日	2014-10-10	分類	ビル用パッケージエアコン
代表電話	03-1111-2222	使用機器	用途 空調用 型式 Y2000 使用冷媒 R410A	製造番号	Y12547
機器管理 担当者	西急 太郎	同左電話	03-1111-2222	圧縮機の原動機 の定格出力 kW	7.5
E-mail	tttt_1218@shoo.co.jp			出稼時初期 充填量 kg	10.00

2. 漏洩点検・整備・回収・充填記録

作業年月日: 2015-03-01 点検・整備区分: 定期点検 回収量 kg: 0.00 戻し充填量 kg: 0.00 追加充填量 kg: 5.00 破壊再生量 kg: 0.00 点検内容: システム漏れ(高圧/加圧漏れ(部検)) 点検結果: なし

漏洩・故障箇所: 漏洩・故障原因: 修理内容: 直ちに修理可能な場合はその理由: 修理予定日:

溶接部 溶接 圧縮 圧縮部

備考:

作業担当者社名: 所在地: 作業担当者: 資格者証:

山田回収業 東京都 千100-0001 東京都千代田区千代田 山田 太郎 第1種

登録番号: 登録都道府県: E-mail: 代表電話:

T123 東京都 tori@eco.or.jp 03-1111-2222

作業請負者責任者確認: 山田 太郎 管理者承諾:

3. 冷媒の充填・回収状況

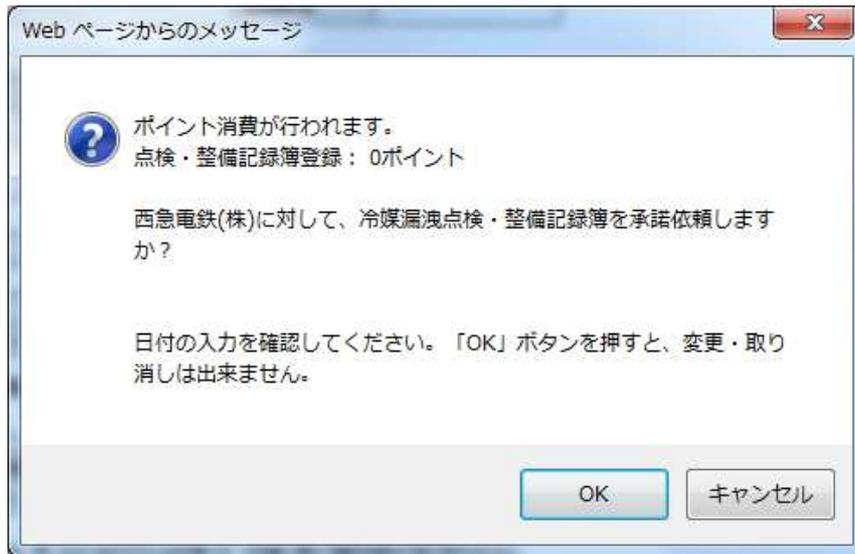
充填冷媒	(参考) 温熱化係数	初期充填量 kg	合計充填量 kg	合計回収量 kg	合計吐出量 kg	吐出量CO2トン
R410A	15.00	10.00	15.00	10.00	5.00	4.00

4. 点検・整備・充填・回収履歴

状態	伝票番号	作業年月日	点検・整備区分	回収量 kg	充填量 kg	点検内容	点検結果	漏洩・故障原因	漏洩・故障箇所	修理内容(交換部品)	操作
完了	A001	2014-11-20	出稼時初期充填量		10.00						閲覧
		2014-11-20	設置時追加充填量	5.00							
完了	A002	2014-11-22	定期点検	50.00	0.00	システム漏れ(高圧/加圧漏れ(部検))	圧縮あり	経年劣化(摩耗)	フレア継手部	フレア部再加工	閲覧 再発行 破壊 行程管理表
			直ちに修理可能な場合はその理由							修理予定日	
			備考								
完了	A003	2014-12-05	定期点検	2.00	2.00	システム漏れ(気密試験)	あり	経年劣化(摩耗)	フレア継手部	増し締め	閲覧 再発行 破壊 行程管理表
			直ちに修理可能な場合はその理由							修理予定日	
			備考								

承諾依頼

5. この時、ポイントが消費されます。 ¥100+税。



6. 充填回収業者の一覧表に管理者へ依頼していることが登録されます。

冷媒漏えい点検記録簿を更新しました。

● 点検・整備記録簿機器一覧

機器管理番号	<input type="text"/>	施設所有者	<input type="text"/>	左記の機器管理番号、施設所有者、最新作業日などから検索出来ます。
製品施設都道府県	----	製品施設住所	<input type="text"/>	
製番	<input type="text"/>			
最新作業日	2014-2-1	~	2015-3-1	<input type="button" value="検索"/>

No	最終登録日	機器管理番号	状態	最新作業日	点検・整備記録簿登録数	施設所有者	製品施設都道府県	操作
1	2015-03-01	WDFF-NXXY-P6PS	利用可能(承認待ち)	2015-03-01	4件	西急電鉄	東京都	登録・修正 閲覧

算定漏えい量の集計

1. 管理者が、メインメニューの「点検・整備記録簿機器一覧」を開くと、下図の一覧表が表示されます。このデータを基に算定漏えい量の集計をします。

No	最終登録日	機器管理番号	状態	最新作業日	点検・整備記録簿登録数	施設所有者	製品施設都道府県	1件~7件(合計:7件)	
								操作	
1	2015-01-23	UBZR-PFZN-C5UD	利用可能	2015-01-23	2件	西急電鉄	千葉県	閲覧	パス設定 閉鎖
2	2014-12-16	ZNBX-ZWPS-T7H6	利用可能	2014-11-28	1件	西急電鉄	愛知県	閲覧	パス設定 閉鎖
3	2014-12-10	LFWP-T7YS-S5L6	利用可能	2014-11-24	2件	西急電鉄	東京都	閲覧	パス設定 閉鎖
4	2014-12-07	WDFP-NXY-P6PS	利用可能	2014-12-06	3件	西急電鉄	東京都	閲覧	パス設定 閉鎖
5	2014-11-24	AVKA-SHGN-672A	利用可能	2014-11-24	2件	西急電鉄	東京都	閲覧	パス設定 閉鎖
6	2014-11-24	TFHU-D633-MYT6	利用可能	2014-11-24	1件	西急電鉄	東京都	閲覧	パス設定 閉鎖
7	2014-08-08	L4KS-HXT8-P4L6	利用可能	2014-08-08	7件	西急電鉄	東京都	閲覧	パス設定 閉鎖

2. メインメニューから「報告書作成・閲覧」ボタンをクリックします。

The screenshot shows a main menu with three main sections:

- 機器の廃棄時** (When disposing of equipment): Includes buttons for '行程管理票一覧' (List of work order forms) and '行程管理票作成' (Create work order forms). A note below explains that using JRECO's logbook will auto-transfer data to the work order form creation screen.
- 算定漏えい量報告書、記録** (Calculation of leakage amount report, record): This section is highlighted with a red border. It contains a button labeled '報告書作成・閲覧' (Report creation/view), which is pointed to by a large red arrow.
- 事業所、統括部署登録** (Business site, consolidated department registration): Includes buttons for 'ログイン者の登録情報' (Login user registration information), '副ユーザー、準ユーザーの登録' (Registration of sub-users, etc.), and '統括部署を有する組織の権限(申請)' (Authority of organizations with consolidated departments (application)).

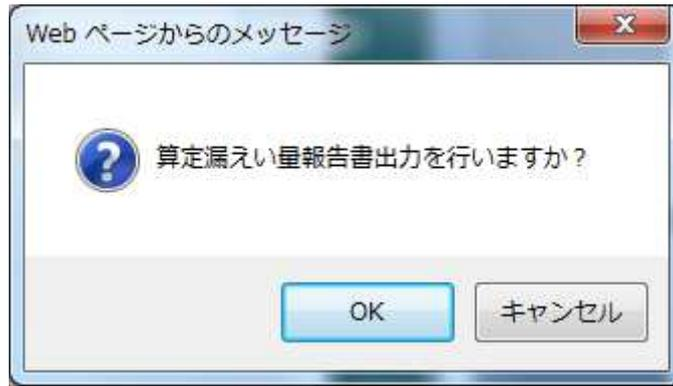
At the bottom of the menu is a 'ログアウト' (Logout) button.

3. 報告書出力選択画面になります。算定漏えい量の出力をします。「算定漏えい量報告書」にチェックを入れて、「作成」ボタンをクリックします。

The screenshot shows the '報告書' (Report) selection screen. It contains the following information and controls:

- 報告書** (Report)
- 現在、データ出力に付きましては今後次の2パターン仕様追加を開発中です。 (Currently, regarding data output, we are developing the next two patterns.)
- 1. 全社、統括部、事業所での漏えい量を算出したPDF出力 (PDF output of leakage amount calculated for the entire company, consolidated department, and business site)
- 2. 国の報告様式対応Toolへ適合したデータ出力 (Data output compatible with the national reporting format tool)
- 年度を選択後、報告書を作成してください (After selecting the fiscal year, please create the report.)
- 種類** (Type): 算定漏えい量報告書 (Calculation of leakage amount report)
- 対象年** (Target year): 2015年度 (Fiscal year 2015)
- すべて (All) 都道府県別 (By prefecture)
- 出力方法** (Output method): CSV PDF
- Buttons: '戻る' (Back) and '作成' (Create) (The '作成' button is circled in red).

4. 確認のメッセージが出ますので、「OK」を押します。



5. 算定漏えい量の集計値が表示されます。これは、SCV形式で表示したものです。
 なお、この状態で国への報告は出来ません。他のシステムにこのデータを入力して報告することになります。
 (排出量は、Kgなので、1000 で割ってCO2 換算します)

No	作業年月日	名称	都道府県	住所	氏名・名称	住所	氏名・名称	住所	充填量(kg)	回収量(kg)	漏えい量(kg)	排出量(kg)
R番号: R22 (HFC)												
1	2015/1/10	西急ビル	東京都	千代田区千代田	西急電鉄(株)	東京都千代田区千代田	山田回収業	東京都千代田区千代田	10	0	10	18,100
合計									10	0	10	18,100
R番号: R410A (HFC)												
1	2014/11/22	西急ビル	東京都	千代田区千代田	西急電鉄(株)	東京都千代田区千代田	山田回収業	東京都千代田区千代田	10	0	10	20,900
2	2014/11/24	新宿駅	東京都	千代田区千代田	西急電鉄(株)	東京都千代田区千代田	回収支店A	東京都千代田区千代田	15	15	0	0
3	2014/11/24	神谷町ビル	東京都	千代田区千代田	西急電鉄(株)	東京都千代田区千代田	回収支店A	東京都千代田区千代田	25	15	10	20,900
4	2014/12/5	西急ビル	東京都	千代田区千代田	西急電鉄(株)	東京都千代田区千代田	山田回収業	東京都千代田区千代田	2	2	0	0
5	2015/1/23	四葉ビル	千葉県	我孫子市青山	西急電鉄(株)	東京都千代田区千代田	大石充?回収業(株)	東京都千代田区千代田	10	0	10	20,900
合計									62	32	30	62,700
R番号: R407C (HFC)												
1	2014/7/4	西急デパート	東京都	千代田区千代田	西急電鉄(株)	東京都千代田区千代田	三井大友(株)	東京都千代田区千代田	0	0	0	0
2	2014/7/9	西急デパート	東京都	千代田区千代田	西急電鉄(株)	東京都千代田区千代田	三井大友(株)	東京都千代田区千代田	5	0	5	8,850
3	2014/7/9	西急デパート	東京都	千代田区千代田	西急電鉄(株)	東京都千代田区千代田	東京回収業(株)	東京都千代田区千代田	0	0	0	0
4	2014/7/9	西急デパート	東京都	千代田区千代田	西急電鉄(株)	東京都千代田区千代田	三井大友(株)	東京都千代田区千代田	0	0	0	0
5	2014/8/3	西急デパート	東京都	千代田区千代田	西急電鉄(株)	東京都千代田区千代田	東京回収業(株)	東京都千代田区千代田	10	0	10	17,700
6	2014/8/3	西急デパート	東京都	千代田区千代田	西急電鉄(株)	東京都千代田区千代田	三井大友(株)	東京都千代田区千代田	50	0	50	88,500
合計									65	0	65	115,050

以上

1-1 廃棄者がログインして、登録してある充填回収業者へ直接依頼する方法

1. 廃棄者がログインします。



2. メインメニューから、「行程管理票作成」をクリックします。



3. ログインすると、A票が表示されます。

- 1) 廃棄する機器がある施設名と住所を入力。
- 2) 担当責任者の部署名と氏名を入力。 廃棄する機器の台数と建物の解体のある／なしを選択。
直接充填回収業者へ依頼にチェックします。
- 3) 次に充填回収業者を選択します。過去に依頼した業者がある場合には、「履歴から」を選択します。
事業者コードからも選択出来ます。なお、「事業者コード」を相手に知らせておく必要があります。
「登録番号」とは、都道府県に登録された業者登録番号のことです。

A票

伝票番号
 交付年月日 2014 - 10 - 11

回収依頼書

■廃棄する機器の所有者等

廃棄 機器整備/修理 機器管理番号 - -

機器所有者の氏名または名称 鈴木商事(株) 上記の住所 〒100-0001 住所検索 住所1 東京都千代田区千代田 住所2 <input type="text"/> 担当責任者 部署名 管理部 電話番号 03-1111-2222	廃棄する機器がある施設(建物)名 鈴木ビル 上記の住所 〒100-0001 住所検索 東京都 住所 千代田区千代田 住所2 <input type="text"/> 氏名 鈴木 太郎 FAX番号 03-2222-3333 廃棄する機器の種類および台数 エアコンディショナー 2 台 冷蔵機器および冷凍機器 0 台 建物解体(含む修繕・模様替え)の有無 <input type="radio"/> 解体(修繕等)あり <input checked="" type="radio"/> 解体(修繕等)なし
フロン等の引渡し先 <input checked="" type="radio"/> 第一種フロン類充填回収業者に直接依頼する <input type="radio"/> 取次者に委託する	

■第一種フロン類充填回収業者

第一種フロン類充填回収業者登録番号 K2333	回収する都道府県 神奈川県
フロン類取完了年月日	引取証明書交付年月日
回収業者の氏名または名称 <input checked="" type="radio"/> 履歴から選択 <input type="radio"/> 登録番号から選択 回収業者を選択してください 三井大友(株) 神奈川県	回収技術者氏名
上記の住所 〒100-0001 住所1 東京都千代田区千代田 住所2 <input type="text"/>	
担当責任者 部署名	氏名
電話番号 03-1111-2222	FAX番号 03-2222-3333

4. 内容を確認後、「交付」ボタンを押します。

下記のメッセージが表示されますので、「OK」を押します。この時、ポイントが消費されます。

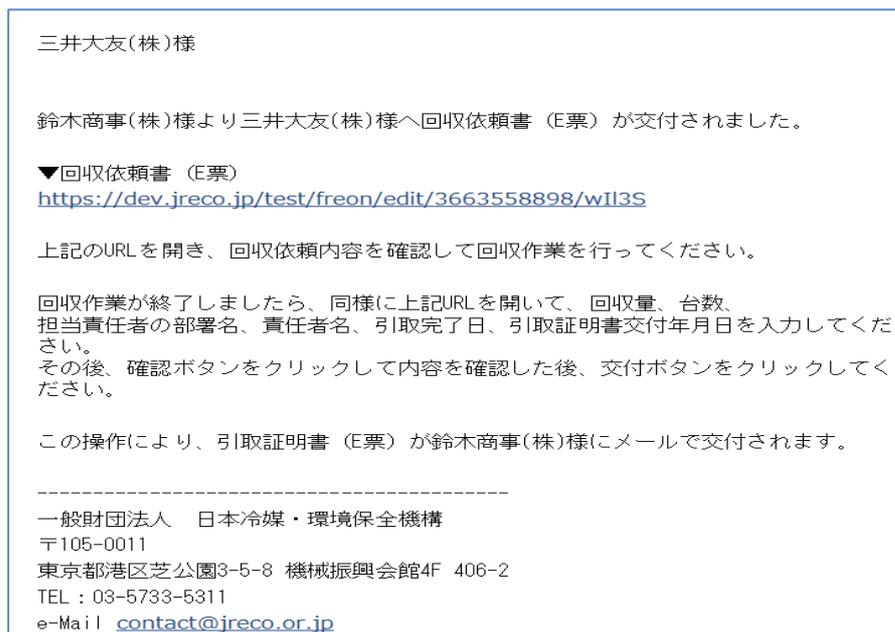


5. 廃棄者の一覧表に、充填回収業者へ依頼したことが、登録されます。

No	伝票番号	元伝票番号	モード	状態	交付年月日	引取完了日	廃棄する機器の所有者	廃棄機器都道府県	回収業者都道府県	廃棄の種類	フロン種の引渡先の種類	操作
1	A00000089		通常	充填回収業者へ依頼/回収作業中	2014-10-11		鈴木商事	東京都	神奈川県	廃棄	フロン種充填回収業者に直接依頼する	表示 破棄
2	A00000085		通常	充填回収業者へ依頼/回収作業中	2014-10-02		鈴木商事	東京都	神奈川県	廃棄	取次者に委託する	表示 破棄

6. 充填回収業者のメールに、回収依頼書A票が交付されたことの案内(メール)が入ります。

充填回収業者は、このメールのURLをクリックして、システムにログインします。



7. 充填回収業者が、ログインして、「行程管理票一覧」をクリックします。

8. 充填回収業者の一覧表です。該当する伝票の「表示」をクリックして開きます。

1件~4件(合計:4件)

No	伝票番号	元伝票番号	モード	状態	交付年月日	引取完了日	廃業する機器の所有者	廃業機器都道府県	回収業者都道府県	廃業の種類	フローの引渡先の種類	操作
1	A00000089		通常	充填回収業者へ依頼/回収作業中	2014-10-11		鈴木商事	東京都	神奈川県	廃業	フロー類充填回収業者に直接依頼する	表示 破棄
2	A00000085		通常	充填回収業者へ依頼/回収作業中	2014-10-02		鈴木商事	東京都	神奈川県	廃業	取次者に委託する	表示 破棄

9

E票が表示されます。

回収技術者氏名、担当責任者の部署名と氏名を入力します。

その後、赤字のフロン回収量をクリックして、回収量の入力を行います。

なお、回収量の入力については、取扱説明書「冷媒回収量の入力方法」をご参照ください。

E票

伝票番号 A00000099
 交付年月日 2014-10-11

回収依頼書

■廃棄する機器の所有者等

廃棄

機器所有者の氏名または名称	鈴木商事(株)	廃棄する機器がある施設(建物)名	鈴木ビル
上記の住所	〒100-0001 東京都千代田区千代田	上記の住所	〒100-0001 千代田区千代田
担当責任者	部署名 管理部	氏名	鈴木 太郎
電話番号	03-1111-2222	FAX番号	03-2222-3333
廃棄する機器の種類および台数		建物解体(含む修繕・模様替え)の有無	
エアコンデショナー 2台 冷蔵機器および冷凍機器 0台		解体(修繕等)なし	
フロン等の引渡し先 第一種フロン類充填回収業者に直接依頼する			

■第一種フロン類充填回収業者

第一種フロン類充填回収業者登録番号	K2333	回収する都道府県	神奈川県
フロン類回収完了年月日	2014-10-11	引取証明書交付年月日	2014-10-11
回収業者の氏名または名称	三井大友(株) 神奈川県	回収技術者氏名	
上記の住所	〒100-0001 住所1 東京都千代田区千代田 住所2		
担当責任者	部署名	氏名	
電話番号	03-1111-2222	FAX番号	03-2222-3333

■回収量等

フロン回収量	フロン回収量(フロン回収量の詳細の入力はこちらから)	管理番号:
--------	----------------------------	-------

下記のとおりフロン類を回収しました。

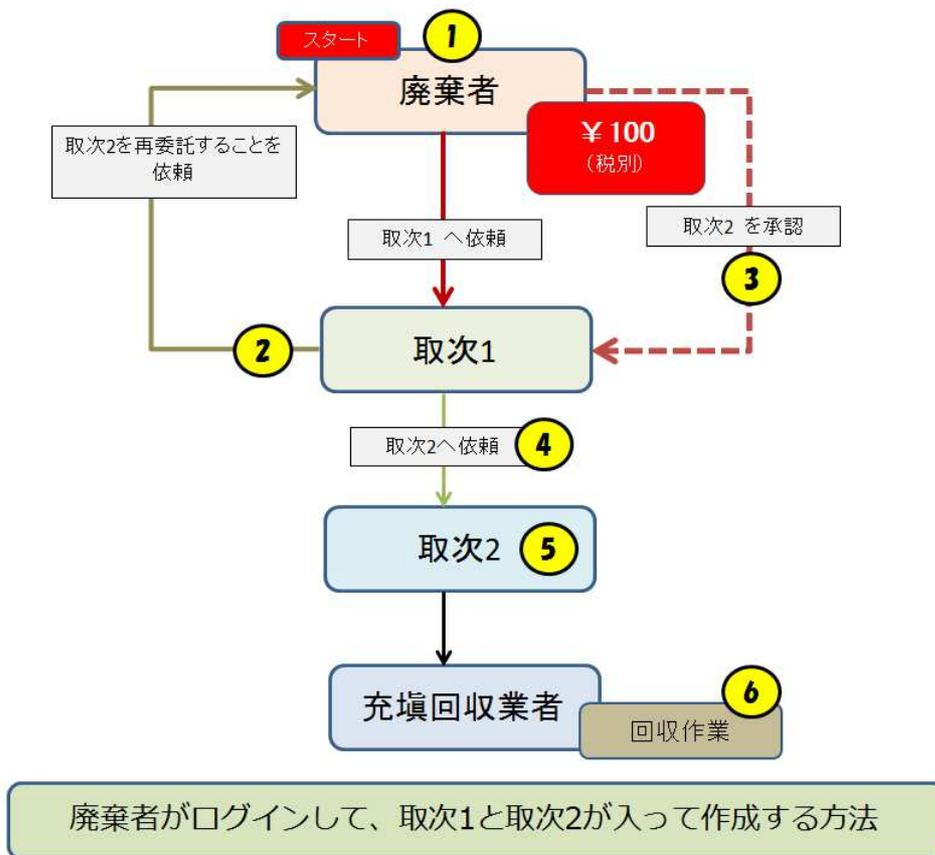
	CFC		HCFC		HFC		計	
	台	kg	台	kg	台	kg	台	kg
エアコンデショナー								
冷蔵機器および冷凍機器								
計								
銘簿に記載されている充填量								

フロンが回収できなかった場合の要因及び台数	台	要因	
-----------------------	---	----	--

以上

5

1-2 廃棄者がログインして、取次1と取次2が入って作成する方法



1. 廃棄者がログインします。



2. メインメニューより「行程管理票作成」をクリックします。
 なお、廃棄者でログインした場合は、「紙モード」の使用は出来ません。



3. 廃棄者は
 1) 廃棄する建物の名称、住所の入力 2) 廃棄者の担当部署名と担当者の氏名
 3) 廃棄する機器の種類と台数 4) 建物の解体があるか／ないか を入力します。

この伝票は取次1に依頼するので、引渡し先を「取次者に委託する」をチェックして、取次者を選択します。ここでは、「履歴から選択」しました。

伝票番号
 交付年月日 2015-08-1

委託確認書

■ 廃棄する機器の所有者等
 廃棄 機器整備/修理 機器管理番号 - -

機器所有者の氏名または名称	鈴木商事(株)	廃棄する機器がある施設(建物)名	鈴木ビル
上記の住所	〒100-0001 住所検索 住所1 東京都千代田区千代田 住所2	上記の住所	〒100-0002 住所検索 東京都 住所1 千代田区皇居外苑 住所2
担当責任者	部署名 管理部	氏名	鈴木 太郎
電話番号	03-1111-2222	FAX番号	03-2222-3333
廃棄する機器の種類および台数	エアコンディショナー 2 台 冷蔵機器および冷凍機器 0 台	建物解体(含む修繕・模様替え)の有無	<input type="radio"/> 解体(修繕等)なし <input checked="" type="radio"/> 解体(修繕等)あり
フロン等の引渡し先	<input type="radio"/> 第一種フロン類充填回収業者に直接依頼する <input checked="" type="radio"/> 取次者に委託する		

■ 取次者

取次者の氏名または名称	<input checked="" type="radio"/> 履歴から選択 <input type="radio"/> 事業者コードから選択 取次者を選択してください 清水興業(株)	引付年月日	
上記の住所	〒100-0001 住所1 東京都千代田区千代田 住所2		
担当責任者	部署名	氏名	
電話番号	03-1111-2222	FAX番号	03-2222-3333



4. 確認画面から内容を確認して、「交付」ボタンを押します。
 なお、交付することにより、ポイントが消費されます。

入力内容をご確認ください

A票

伝票番号
 交付年月日 2015-08-01

委託確認書

■ 廃棄する機器の所有者等

機器整備/修理

機器所有者の氏名または名称	鈴木商事(株)	廃棄する機器がある	鈴木ビル
上記の住所	〒100-0001 東京都千代田区千代田		
担当責任者	部署名 管理部		
電話番号	03-1111-2222		
廃棄する機器の種類および台数			
	エアコンディショナー 2台		
	冷蔵機器および冷凍機器 0台		
フロン等の引渡し先	取次者に委託する		

■ 取次者

取次者の氏名または名称	清水興業(株)		
上記の住所	〒100-0001 東京都千代田区千代田		
担当責任者	部署名	氏名	
電話番号	03-1111-2222	FAX番号	03-2222-3333

■ コメント欄

コメント	
------	--

戻る

交付

1件~3件(合計:3件)

No	伝票番号	元伝票番号	モード	状態	交付年月日	引取完了日	廃棄する機器の所有者	廃棄機器都道府県	充填回収業者都道府県	廃棄の種類	フロン類の引渡先の種類	操作
1	A0000339		通常	取次者へ依頼済み/充填回収業者へ渡す前	2015-08-01		鈴木商事	東京都		廃棄	取次者に委託する	表示 破棄

5. 廃棄者の一覧表に取次者へ交付されたことが登録されます。

6. 取次者1のメールに委託確認書が交付されたメールが入ります。
取次者1は、このメール内のURLをクリックして行程管理票を開きます。
なお、電話連絡後、直接行程管理票を開いて、「一覧表」から該当する伝票を開くことも出来ます。

清水興業(株)様

鈴木商事(株)様より清水興業(株)様へ委託確認書(C票)が交付されました。

▼委託確認書(C票)

<https://dev.jreco.jp/test/freon/edit/8267800845/OuGrS>

上記のURLを開き、内容を確認し、清水興業(株)様の担当責任者の部署名と氏名を入れてください。

確認ボタンをクリックし内容を確認後、回付ボタンをクリックしてください。
(再委託を行う場合は再委託先を入力して確認ボタンをクリックしてください。)

7. 取次者1は、登録してあるIDとパスワードでログインします。
- 1) 自社の担当責任者の部署名と氏名を入力します。
 - 2) 取次者2に回付するので、「フロン引渡し先」を「取次者2に再委託する」にチェックを入れます。
- 上記のことで、取次者2の入力項目が表示されます。
取次者2の業者は履歴から選択しました。(事業者コードからでも可)
伝票はB票になります。

B票	伝票番号 A00000339 交付年月日 2015-08-01												
再委託承諾書													
<p>■廃棄する機器の所有者等</p> <p>廃棄</p> <table border="1" style="width: 100%; border-collapse: collapse;"> <tr> <td style="width: 50%; padding: 2px;">機器所有者の氏名または名称 鈴木商事(株)</td> <td style="width: 50%; padding: 2px;">廃棄する機器がある施設(建物)名 鈴木ビル</td> </tr> <tr> <td style="padding: 2px;">上記の住所 〒100-0001 東京都千代田区千代田</td> <td style="padding: 2px;">上記の住所 〒100-0002 千代田区皇居外苑</td> </tr> <tr> <td style="padding: 2px;">担当責任者 部署名 管理部</td> <td style="padding: 2px;">氏名 鈴木 太郎</td> </tr> <tr> <td style="padding: 2px;">電話番号 03-1111-2222</td> <td style="padding: 2px;">FAX番号 03-2222-3333</td> </tr> <tr> <td style="padding: 2px;">廃棄する機器の種類および台数 エアコンディショナー 2台 冷蔵機器および冷凍機器 0台</td> <td style="padding: 2px;">建物解体(含む修繕・模様替え)の有無 解体(修繕等)なし</td> </tr> <tr> <td colspan="2" style="padding: 2px;">フロン等の引渡し先 取次者に委託する</td> </tr> </table>		機器所有者の氏名または名称 鈴木商事(株)	廃棄する機器がある施設(建物)名 鈴木ビル	上記の住所 〒100-0001 東京都千代田区千代田	上記の住所 〒100-0002 千代田区皇居外苑	担当責任者 部署名 管理部	氏名 鈴木 太郎	電話番号 03-1111-2222	FAX番号 03-2222-3333	廃棄する機器の種類および台数 エアコンディショナー 2台 冷蔵機器および冷凍機器 0台	建物解体(含む修繕・模様替え)の有無 解体(修繕等)なし	フロン等の引渡し先 取次者に委託する	
機器所有者の氏名または名称 鈴木商事(株)	廃棄する機器がある施設(建物)名 鈴木ビル												
上記の住所 〒100-0001 東京都千代田区千代田	上記の住所 〒100-0002 千代田区皇居外苑												
担当責任者 部署名 管理部	氏名 鈴木 太郎												
電話番号 03-1111-2222	FAX番号 03-2222-3333												
廃棄する機器の種類および台数 エアコンディショナー 2台 冷蔵機器および冷凍機器 0台	建物解体(含む修繕・模様替え)の有無 解体(修繕等)なし												
フロン等の引渡し先 取次者に委託する													
<p>■取次者1</p> <table border="1" style="width: 100%; border-collapse: collapse;"> <tr> <td style="width: 50%; padding: 2px;">取次者の氏名または名称 清水興業(株)</td> <td style="width: 50%; padding: 2px;">回付年月日 2015-8-1</td> </tr> <tr> <td colspan="2" style="padding: 2px;">上記の住所 〒100-0001 東京都千代田区千代田</td> </tr> <tr> <td style="padding: 2px;">担当責任者 この項目は必須項目です 部署名 工事部</td> <td style="padding: 2px;">氏名 清水 太郎</td> </tr> <tr> <td style="padding: 2px;">電話番号 03-1111-2222</td> <td style="padding: 2px;">FAX番号 03-2222-3333</td> </tr> <tr> <td colspan="2" style="padding: 2px;">フロン等の引渡し先 <input type="radio"/> 第一種フロン類充填回収業者に依頼する <input checked="" type="radio"/> 取次者2に再委託する</td> </tr> </table>		取次者の氏名または名称 清水興業(株)	回付年月日 2015-8-1	上記の住所 〒100-0001 東京都千代田区千代田		担当責任者 この項目は必須項目です 部署名 工事部	氏名 清水 太郎	電話番号 03-1111-2222	FAX番号 03-2222-3333	フロン等の引渡し先 <input type="radio"/> 第一種フロン類充填回収業者に依頼する <input checked="" type="radio"/> 取次者2に再委託する			
取次者の氏名または名称 清水興業(株)	回付年月日 2015-8-1												
上記の住所 〒100-0001 東京都千代田区千代田													
担当責任者 この項目は必須項目です 部署名 工事部	氏名 清水 太郎												
電話番号 03-1111-2222	FAX番号 03-2222-3333												
フロン等の引渡し先 <input type="radio"/> 第一種フロン類充填回収業者に依頼する <input checked="" type="radio"/> 取次者2に再委託する													
<p>■取次者2</p> <table border="1" style="width: 100%; border-collapse: collapse;"> <tr> <td style="width: 50%; padding: 2px;">取次者の氏名または名称 <input checked="" type="radio"/> 履歴から選択 <input type="radio"/> 事業者コードから選択 取次者を選択してください 西野工務店</td> <td style="width: 50%; padding: 2px;">回付年月日</td> </tr> <tr> <td colspan="2" style="padding: 2px;">上記の住所 〒100-0001 住所1 東京都千代田区千代田 住所2</td> </tr> <tr> <td style="padding: 2px;">担当責任者 部署名</td> <td style="padding: 2px;">氏名</td> </tr> <tr> <td style="padding: 2px;">電話番号 03-1111-2222</td> <td style="padding: 2px;">FAX番号 03-2222-3333</td> </tr> <tr> <td colspan="2" style="padding: 2px;">フロン等の引渡し先 第一種フロン類充填回収業者に依頼する</td> </tr> </table>		取次者の氏名または名称 <input checked="" type="radio"/> 履歴から選択 <input type="radio"/> 事業者コードから選択 取次者を選択してください 西野工務店	回付年月日	上記の住所 〒100-0001 住所1 東京都千代田区千代田 住所2		担当責任者 部署名	氏名	電話番号 03-1111-2222	FAX番号 03-2222-3333	フロン等の引渡し先 第一種フロン類充填回収業者に依頼する			
取次者の氏名または名称 <input checked="" type="radio"/> 履歴から選択 <input type="radio"/> 事業者コードから選択 取次者を選択してください 西野工務店	回付年月日												
上記の住所 〒100-0001 住所1 東京都千代田区千代田 住所2													
担当責任者 部署名	氏名												
電話番号 03-1111-2222	FAX番号 03-2222-3333												
フロン等の引渡し先 第一種フロン類充填回収業者に依頼する													



8. 確認画面から内容を確認して「回付」ボタンを押します。
「OK」を押すことにより、廃棄者に「再委託承諾書」が回付されます。

入力内容をご確認ください

B票		伝票番号	A.00000339
		交付年月日	2015-08-01

再委託承諾書

■ 廃棄する機器の所有者等
廃棄

機器所有者の氏名または名称	鈴木商事(株)	廃棄する機器がある施設(建物)名	鈴木ビル
上記の住所	〒100-0001 東京都千代田区千代田	上記の住所	〒100-0002 東京都千代田区皇居外苑
担当責任者	部署名 管理部	氏名	鈴木 太郎
電話番号	03-1111-2222	FAX番号	03-2222-3333
廃棄する機器の種類および台数	建物解体(含む修繕・模様替え)の有無		
	エアコンディショナー 2 台		
	冷蔵機器および冷凍機器 0 台		
フロン等の引渡し先	取次者に委託する		

Web ページからのメッセージ

鈴木商事(株)に対して、再委託承諾書を回付しますか？

日付の入力を確認してください。「OK」ボタンを押すと、変更・取り消しは出来ません。

■ 取次者1

取次者の氏名または名称	清水興業(株)
上記の住所	〒100-0001 東京都千代田区千代田
担当責任者	部署名 工事部
電話番号	03-1111-2222
フロン等の引渡し先	取次者2に再委託する

■ 取次者2

取次者の氏名または名称	西野工務店	回付年月日	
上記の住所	〒100-0001 東京都千代田区千代田		
担当責任者	部署名	氏名	
電話番号	03-1111-2222	FAX番号	03-2222-3333
フロン等の引渡し先	第一種フロン類充填回収業者に依頼する		

9. 取次者 1 の一覧表に、廃棄者へ再委託依頼をしていることが、登録されます。

1件~1 件 (合計:1件)

Nb	伝票番号	元伝票番号	モード	状態	交付年月日	引取完了日	廃棄する機器の所有者	廃棄機器都道府県	充填回収業者都道府県	廃棄の種類	フロン類の引渡先の種類	操作
1	A00000339		通常	廃棄者へ再委託承認中	2015-08-01		鈴木商事	東京都		廃棄	取次者に委託する(再)	表示 破棄

10. 廃棄者へ取次1より再委託承諾書が届いている旨のメールが入ります。
 廃棄者は、メールのURLをクリックして行程管理票を開きます。
 なお、電話連絡などにより直接行程管理票を開いて、一覧表より該当する伝票を開くことも出来ます。

鈴木商事(株)様

清水興業(株)様が西野工務店様へ再委託を希望しており、再委託承諾書 (B票) が回付されました。

▼再委託承諾書 (B票)
<https://dev.jreco.jp/test/freon/edit/8267800845/6GMSC>

上記のURLを開き、承認欄に承認年月日・名称・管理責任者の氏名を記入してください。その後、確認ボタンをクリックし、内容を確認後、交付ボタンをクリックしてください。

この操作により清水興業(株)様へ委託確認書 (再委託承諾書) 0票が交付されます。

11. 廃棄者が、メールのURLをクリックするとB票が表示されます。
 取次1の項目「フロン等の引渡し先」(再委託承諾欄)に廃棄者の氏名または名称と管理責任者氏名を入力します。
 承諾日付は、この伝票を開いた日が初期設定となっています。

B票	伝票番号	A00000639
	交付年月日	2015-08-01

再委託承諾書

■ 廃棄する機器の所有者等

廃棄

機器所有者の氏名または名称	鈴木商事(株)	廃棄する機器がある施設(建物)名	鈴木ビル
上記の住所	〒100-0001 東京都千代田区千代田	上記の住所	〒100-0002 千代田区皇居外苑
担当責任者	部署名 管理部	氏名	鈴木 太郎
電話番号	03-1111-2222	FAX番号	03-2222-3333
廃棄する機器の種類および台数	エアコンディショナー 2台 冷蔵機器および冷凍機器 0台	建物解体(含む修繕・模様替え)の有無	解体(修繕等)なし
フロン等の引渡し先	取次者に委託する		



■ 取次者1

取次者の氏名または名称	清水興業(株)	回付年月日	
上記の住所	〒100-0001 東京都千代田区千代田		
担当責任者	部署名 工事部	氏名	清水 太郎
電話番号	03-1111-2222	FAX番号	03-2222-3333
フロン等の引渡し先	取次者2に再委託する	廃棄機器所有者の再委託の承諾	承諾年月日
		氏名または名称	管理責任者名
		<input type="checkbox"/> 鈴木商事(株) × <input type="checkbox"/> この項目は必須項目です	2015 ▾ 8 ▾ 1 ▾ 鈴木 太郎 この項目は必須項目です

12. 廃棄者は、確認画面から内容を確認して、「交付」ボタンを押します。
 表記のメッセージが出ますので、「OK」ボタンを押します。
 これにより取次1へ再委託承諾書が交付されます。

入力内容をご確認ください

B票		伝票番号 A00000339
		交付年月日 2015-08-01

再委託承諾書

■ 廃棄する機器の所有者等

廃棄

機器所有者の氏名または名称 鈴木商事(株)	廃棄する機器がある施設(建物)名 鈴木ビル
上記の住所 〒100-0001 東京都千代田区千代田	上記の住所 〒100-0002 東京都千代田区皇居外苑
担当責任者 部署名 管理部	氏名 鈴木 太郎
電話番号 03-1111-2222	FAX番号 03-2222-3333
廃棄する機器の種類および台数 エアコンディショナー 2台 冷蔵機器および冷凍機器 0台	建物解体(含む修繕・模様替え)の有無 解体(修繕等)なし
フロン等の引渡し先 取次者に委託する	

■ 取次者1

取次者の氏名または名称 清水興業(株)	氏名または名称 鈴木商事(株)
上記の住所 〒100-0001 東京都千代田区千代田	氏名または名称 鈴木商事(株)
担当責任者 部署名 工事部	管理責任者名 鈴木 太郎
電話番号 03-1111-2222	
フロン等の引渡し先 取次者2に再委託する	氏名または名称 鈴木商事(株)

Web ページからのメッセージ

? 清水興業(株)に対して、再委託承諾書を交付しますか?

日付の入力を確認してください。「OK」ボタンを押すと、変更・取り消しは出来ません。

■ 取次者2

取次者の氏名または名称 西野工務店	回付年月日
上記の住所 〒100-0001 東京都千代田区千代田	
担当責任者 部署名	氏名
電話番号 03-1111-2222	FAX番号 03-2222-3333
フロン等の引渡し先 第一種フロン類充填回収業者に依頼する	

13. 廃棄者の一覧表に、「取次1へ依頼済み」の登録がされます。

No	伝票番号	元伝票番号	モード	状態	交付年月日	引取完了日	廃棄する機器の所有者	廃棄機器都道府県	充填回収業者都道府県	廃棄の種類	フロン類の引渡先の種類	操作
1	A00000339		通常	取次者1へ依頼済み/ 取次者2へ渡す前	2015-08-01		鈴木商事	東京都	東京都	廃棄	取次者に委託する(再)	表示 破棄

1件~3件(合計:3件)

14. 同時に取次1に再委託承諾書C票が交付されたことの案内メールが入ります。

清水興業(株)様

鈴木商事(株)様より清水興業(株)様へ委託確認書(再委託承諾書)C票が交付されました。

▼再委託承諾書(C票)
<https://dev.jreco.jp/test/freon/edit/8267800845/J9fw2>

上記のURLを開き、回付年月日を入力してください。
 その後確認ボタンをクリックし、内容を確認後、回付ボタンをクリックしてください。
 この操作により西野工務店様へ委託確認書(再委託承諾書)D票が回付されます。

15. 「取次者1」は、メールのURLをクリックして、冷媒管理システムを開き、IDとパスワードを入力してログインします。C票が表示されます。「取次者1」は、「確認画面へ」ボタンをクリックします。

C票	伝票番号 A00000339 交付年月日 2015-08-01		
委 託 確 認 書 (再 委 託 承 諾 書)			
■ 廃棄する機器の所有者等			
廃棄			
機器所有者の氏名または名称	鈴木商事(株)	廃棄する機器がある施設(建物)名	鈴木ビル
上記の住所	〒100-0001 東京都千代田区千代田	上記の住所	〒100-0002 千代田区皇居外苑
担当責任者	部署名 管理部	氏名	鈴木 太郎
電話番号	03-1111-2222	FAX番号	03-2222-3333
廃棄する機器の種類および台数	建物解体(含む修繕・模様替え)の有無		
エアコンディショナー 2台	解体(修繕等)なし		
冷蔵機器および冷凍機器 0台			
フロン等の引渡し先	取次者に委託する		



■ 取次者1

取次者の氏名または名称	清水興業(株)	回付年月日	2015	8	1
上記の住所	〒100-0001 東京都千代田区千代田				
担当責任者	部署名 工事部	氏名	清水 太郎		
電話番号	03-1111-2222	FAX番号	03-2222-3333		
フロン等の引渡し先	取次者2に再委託する	廃棄機器所有者の再委託の承諾	承諾年月日	2015-08-01	
		氏名または名称	鈴木商事(株)	管理責任者名	鈴木 太郎

■ 取次者2

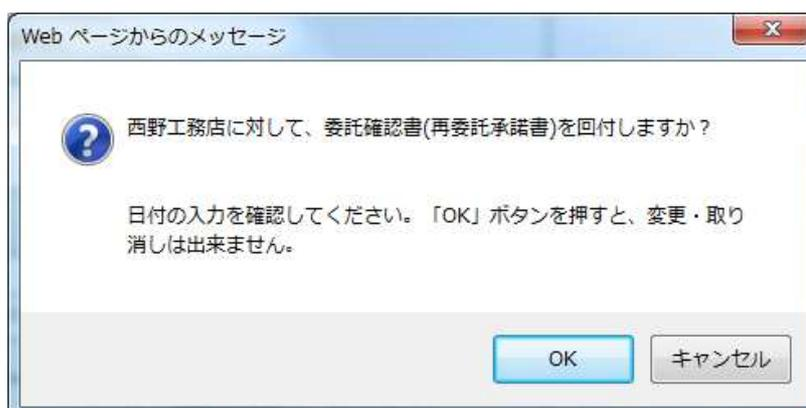
取次者の氏名または名称	西野工務店	回付年月日			
上記の住所	〒100-0001 東京都千代田区千代田				
担当責任者	部署名	氏名			
電話番号	03-1111-2222	FAX番号	03-2222-3333		
フロン等の引渡し先	第一種フロン類充填回収業者に依頼する				

16. 内容を確認して、「回付」ボタンを押します。

C票	伝票番号	A00000339	
	交付年月日	2015-08-01	
委託確認書（再委託承諾書）			
■ 廃棄する機器の所有者等 廃棄			
機器所有者の氏名または名称	鈴木商事(株)	廃棄する機器がある施設(建物)名	鈴木ビル
上記の住所	〒100-0001 東京都千代田区千代田	上記の住所	〒100-0002 東京都千代田区皇居外苑
担当責任者	部署名 管理部	氏名	鈴木 太郎
電話番号	03-1111-2222	FAX番号	03-2222-3333
廃棄する機器の種類および台数		建物解体(含む修繕・模様替え)の有無	
エアコンディショナー 2 台		解体(修繕等)なし	
冷蔵機器および冷凍機器 0 台			
フロン等の引渡し先	取次者に委託する		
■ 取次者1			
取次者の氏名または名称	清水興業(株)	回付年月日	2015-08-01
上記の住所	〒100-0001 東京都千代田区千代田		
担当責任者	部署名 工務部	氏名	清水 太郎
電話番号	03-1111-2222	FAX番号	03-2222-3333
フロン等の引渡し先	取次者2に再委託する	廃棄機器所有者の再委託の承諾	承諾年月日
		氏名または名称	鈴木商事(株)
		管理責任者名	鈴木 太郎
■ 取次者2			
取次者の氏名または名称	西野工務店	回付年月日	
上記の住所	〒100-0001 東京都千代田区千代田		
担当責任者	部署名	氏名	
電話番号	03-1111-2222	FAX番号	03-2222-3333
フロン等の引渡し先	第一種フロン類充填回収業者に依頼する		
■ コメント欄			
コメント			
戻る		回付	

17. 下記のメッセージがでます。

「OK」ボタンを押すことにより、取次者 2 へ再委託承諾書を回付することになります。



18. 取次者 1 の一覧表に、取次者 2 へ依頼済みの登録がされます。

1件~1件 (合計:1件)

Nb	伝票番号	元伝票番号	モード	状態	交付 年月日	引取 完了日	廃棄する 機器の所有者	廃棄機器 都道府県	充填回収 業者 都道府県	廃棄の 種類	フロン類の 引渡先の種類	操作
1	A00000339		通常	取次者2へ依頼済み/充 填回収業者へ渡す前	2015-08-01		鈴木商事	東京都		廃棄	取次者に委託する (再)	表示 破棄

19. また、取次者 2 へ取次者 1 から委託承諾書が送られたことのメールが入ります。

西野工務店様

清水興業(株)様の代行入力により
清水興業(株)様より西野工務店様へ委託確認書（委託承諾書）D票が回付されました。

▼委託確認書（委託承諾書）（D票）
<https://dev.jreco.jp/test/freon/edit/8267800845/b9aPq>

上記のURLを開き、西野工務店様の回付年月日、担当者責任者の部署名と氏名を
入力してください。
その後、確認ボタンをクリックし、内容を確認後、回付ボタンをクリックしてくださ
い。

この操作により、回収業者へ委託確認書（E票）が回付されます。

20. 取次者2にD票が表示されます。

取次者2の担当責任者の部署名と氏名を入力します。
次に、充填回収業者を選択します。ここでは、「履歴から選択」を選択しました。
入力後、「確認画面へ」ボタンを押して内容を確認します。

D票 伝票番号 A0000339
交付年月日 2015-08-01

委託確認書（再委託承諾書）

■廃棄する機器の所有者等

廃棄

機器所有者の氏名または名称	鈴木商事(株)	廃棄する機器がある施設(建物)名	鈴木ビル
上記の住所	〒100-0001 東京都千代田区千代田	上記の住所	〒100-0002 千代田区皇居外苑
担当責任者	部署名 管理部	氏名	鈴木 太郎
電話番号	03-1111-2222	FAX番号	03-2222-3333
廃棄する機器の種類および台数	エアコンディショナー 2台 冷蔵機器および冷凍機器 0台	建物解体(含む修繕・模様替え)の有無	解体(修繕等)なし
フロア等の引渡し先	取次者に委託する		



■取次者1

取次者の氏名または名称	清水興業(株)	回付年月日	2015-08-01
上記の住所	〒100-0001 東京都千代田区千代田		
担当責任者	部署名 工事部	氏名	清水 太郎
電話番号	03-1111-2222	FAX番号	03-2222-3333
フロア等の引渡し先	取次者2に再委託する	廃棄機器所有者の再委託の承諾	承諾年月日 2015-08-01 氏名または名称 鈴木商事(株) 管理責任者名 鈴木 太郎

■取次者2

取次者の氏名または名称	西野工務店	回付年月日	2015-08-01
上記の住所	〒100-0001 東京都千代田区千代田		
担当責任者 この項目は必須項目です	部署名 管理第1部	氏名	西野 太郎
電話番号	03-1111-2222	FAX番号	03-2222-3333
フロア等の引渡し先	第一種フロア類充填回収業者に依頼する		

■第一種フロア類充填回収業者

第一種フロア類充填回収業者登録番号	T123	回収する都道府県	東京都
フロア類 取完了年月日		引取証明書交付年月日	
充填回収業者の氏名または名称	<input checked="" type="radio"/> 履歴から選択 <input type="radio"/> 登録番号から選択 回収業者を選択してください 山田回収業(株) 東京都	回収技術者氏名	
上記の住所	〒100-0001 住所1 東京都千代田区	住所2 -	
担当責任者	部署名	氏名	
電話番号	03-1111-2222	FAX番号	03-2222-3333

21. 確認画面から、内容を確認して、「回付」ボタンを押します。
 表記のメッセージが出ます。これにより、充填回収業者へ委託確認書が回付されます。

入力内容をご確認ください

D票

伝票番号 A00000339

交付年月日 2015-08-01

委託確認書（再委託承諾書）

■ 廃棄する機器の所有者等

廃棄

機器所有者の氏名または名称	鈴木商事(株)	廃棄する機器がある施設(建物)名	鈴木ビル
上記の住所	〒100-0001 東京都千代田区千代田	上記の住所	〒100-0002 東京都千代田区皇居外苑
担当責任者	部署名 管理部	氏名	鈴木 太郎
電話番号	03-1111-2222	FAX番号	03-2222-3333
廃棄する機器の種類および台数	建物解体(含む修繕・模様替え)の有無		
エアコンディショナー 2台	解体(修繕等)なし		
冷蔵機器および冷凍機器 0台			
フロン等の引渡し先	取次者に委託する		

■ 取次者1

取次者の氏名または名称	清水興業(株)	回付年月日	2015-08-01
上記の住所	〒100-0001 東京都千代田区千代田		
担当責任者	部署名 工事部	氏名	清水 太郎
電話番号	03-1111-2222	FAX番号	03-2222-3333
フロン等の引渡し先	取次者2に再委託する	廃棄機器所有者の再委託の承諾	承諾年月日 2015-
		氏名または名称	鈴木商事(株)
		管理責任者名	鈴木

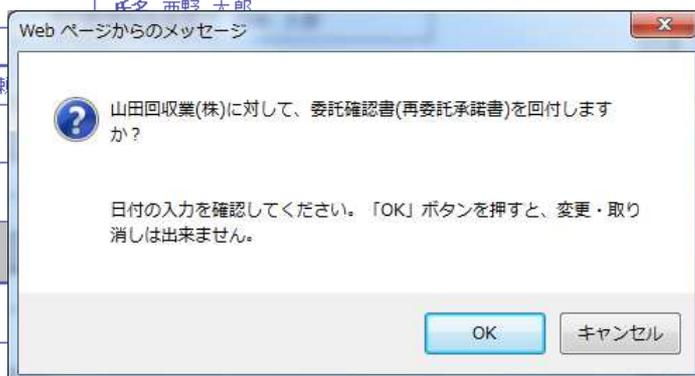


■ 取次者2

取次者の氏名または名称	西野工務店	回付年月日	2015-08-01
上記の住所	〒100-0001 東京都千代田区千代田		
担当責任者	部署名 管理第1部	氏名	西野 太郎
電話番号	03-1111-2222	FAX番号	03-2222-3333
フロン等の引渡し先	第一種フロン類充填回収業者に依頼		

■ 第一種フロン類充填回収業者

第一種フロン類充填回収業者登録番号	T123		
フロン類引取完了年月日			
充填回収業者の氏名または名称	山田回収業(株)		
上記の住所	〒100-0001 東京都千代田区1-1		
担当責任者	部署名	氏名	
電話番号	03-1111-2222	FAX番号	03-2222-3333



■ コメント欄

コメント

戻る

回付

22. 取次者 2 の一覧表に、充填回収業者へ依頼されたことが登録されます。

1件~1件 (合計:1件)

Nb	伝票番号	元伝票番号	モード	状態	交付年月日	引取完了日	廃棄する機器の所有者	廃棄機器都道府県	充填回収業者都道府県	廃棄の種類	フロン類の引渡先の種類	操作
1	A00000G39		通常	充填回収業者へ依頼 ／回収作業中	2015-08-01		鈴木商事	東京都	東京都	廃棄	取次者に委託する(再)	表示 破棄

23. 充填回収業者のメールに取次者 2 から委託確認書E票が回付された案内がメールで入ります。充填回収業者は、このメールのURLをクリックして行程管理票を開きます。

山田回収業(株)様

西野工務店様より山田回収業(株)様へ委託確認書 (E票) が回付されました。

▼委託確認書 (E票)

<https://dev.jreco.jp/test/freon/edit/8267800845/EqdfG>

上記のURLを開き、委託確認書の内容を確認して回収作業を行ってください。
回収作業が終了しましたら、同様に上記URLを開いて、回収量、台数、
担当責任者の部署名と氏名、引取完了日、引取証明書交付年月日を入力してください。
その後、確認ボタンをクリックして内容を確認した後、交付ボタンをクリックしてください。

この操作により、引取証明書 (写) (E票) が鈴木商事(株)様へ送付、
同時に引取証明書 (E票) が西野工務店様へメールで交付されます。

24. 充填回収業者がログインすると、E票が表示されます。

赤文字のフロン回収量(フロン回収量の詳細の入力はこちらから)をクリックして、回収した冷媒量を入力します。

なお、冷媒量の入力については、取扱説明書「冷媒回収量の入力方法」をご参照ください。


E票	伝票番号 A00000339
	交付年月日 2015-08-01

委託確認書

■廃棄する機器の所有者等

廃棄

機器所有者の氏名または名称	鈴木商事(株)	廃棄する機器がある施設(建物)名	鈴木ビル
上記の住所	〒100-0001 東京都千代田区千代田	上記の住所	〒100-0002 千代田区皇居外苑
担当責任者	部署名 管理部	氏名	鈴木 太郎
電話番号	03-1111-2222	FAX番号	03-2222-3333
廃棄する機器の種類および台数	建物解体(含む修繕・模様替え)の有無		
エアコンディショナー 2台	解体(修繕等)なし		
冷蔵機器および冷凍機器 0台			
フロン等の引渡し先	取次者に委託する		



■取次者1

取次者の氏名または名称	清水興業(株)	回付年月日	2015-08-01
上記の住所	〒100-0001 東京都千代田区千代田		
担当責任者	部署名 工事部	氏名	清水 太郎
電話番号	03-1111-2222	FAX番号	03-2222-3333
フロン等の引渡し先	取次者2に再委託する	廃棄機器所有者の再委託の承諾	承諾年月日 2015-08-01
		氏名または名称	鈴木商事(株)
		管理責任者名	鈴木 太郎

■取次者2

取次者の氏名または名称	西野工務店	回付年月日	2015-08-01
上記の住所	〒100-0001 東京都千代田区千代田		
担当責任者	部署名 管理第1部	氏名	西野 太郎
電話番号	03-1111-2222	FAX番号	03-2222-3333
フロン等の引渡し先	第一種フロン類充填回収業者に直接依頼する		

■第一種フロン類充填回収業者

第一種フロン類充填回収業者登録番号	T123	回収する都道府県	東京都
フロン類回収完了年月日	2015-8-1	引取証明書交付年月日	2015-8-1
充填回収業者の氏名または名称	山田回収業(株) 東京都	回収技術者氏名	
上記の住所	〒100-0001 住所1 東京都千代田区	住所2 1-1	
担当責任者	部署名	氏名	
電話番号	03-1111-2222	FAX番号	03-2222-3333

■回収量等

フロン回収量	フロン回収量(フロン回収量の詳細の入力はこちらから)
--------	----------------------------

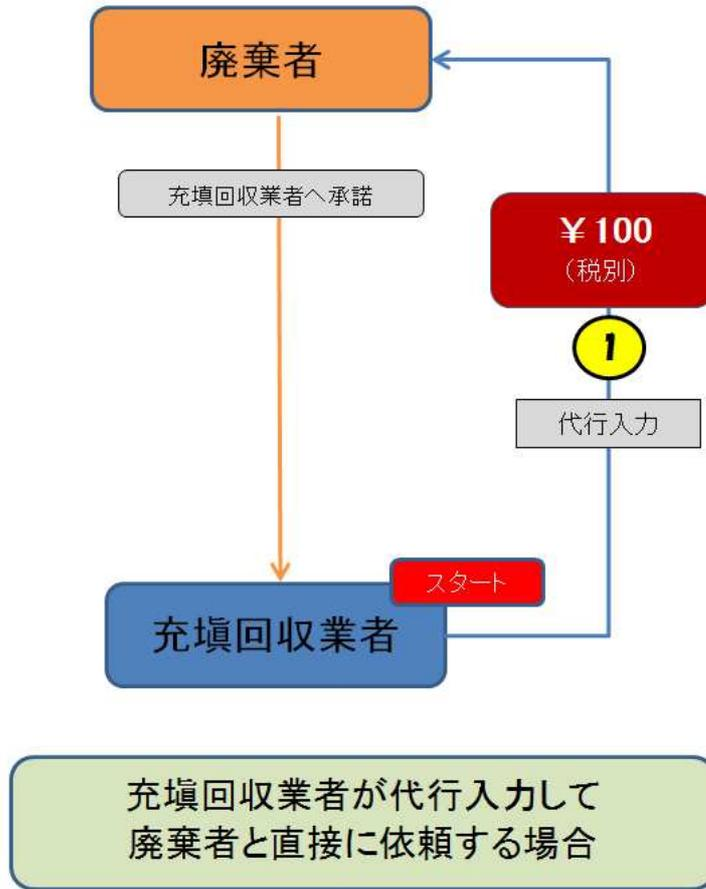
下記のとおりフロン類を回収しました。

管理番号:

	CFC		HCFC		HFC		計	
	台	kg	台	kg	台	kg	台	kg
エアコンディショナー								
冷蔵機器および冷凍機器								
計								
銘板に記載されている充填量								
フロンが回収できなかった場合の要因及び台数	<input type="text"/> 台	要因	<input type="text"/>					

以上

1-3 充填回収業者が代行入力して、廃棄者と直接作成する方法



1. ログイン画面です。充填回収業者がログインします。

※システムを利用する為には、各事業者が登録する必要があります



2. メインメニューです。「行程管理票作成」をクリックします。

3. 作成方法を選択します。
ここでは、「電子モード」を選択します。

作成方法 一覧へ戻る

作成方法を選択してください。

- ・電子モードとは、
廃棄者や取次者、回収業者等の関係者で、それぞれに担当する情報を入力した伝票を
電子メールで送・受信して作成します。
承諾が必要な場合は、電子メールで送った伝票にサインして返信するといった方法で確認を行います。
- ・「紙モード」とは、
関係者にインターネットが使用出来ない方がいるなどの場合は、従来の紙(複写様式)で行程票を
作成すると同要領で作成します。
最初は、JRECOのホームページに入力して起票して載せますが、その後は印刷出力した紙を
渡して捺印してもらう方法で承諾を得て作成を進めます。
なお、回収業者に係る冷媒回収量などのデータは、サーバーで管理します。

電子モード
紙モード

4. A票の作成です。

1) 廃棄機器所有者の氏名または名称を選択します。ここでは、「履歴から選択」をしました。

「事業者コード」から選択することもできます。

事業者コードとは、廃棄者や取次が初めて登録した時に表示されるシステム上の番号です。

2) 廃棄する機器のある建物の名称、その住所を入力します。

3) 廃棄する機器の台数を入力 4) 建物の解体あり、なしを選択

なお、他県に登録している場合は、「回収業者の氏名又は名称」の項目で回収する機器のある県を表示させ、変更することも出来ます。

担当責任者の部署名と氏名は、廃棄者が入力します。廃棄者はこの時点では入力出来ません。

充填回収業者の情報は、ログインしているので表示されています。

入力後、「確認画面へ」ボタンをクリックします。

★なお、現在は「新規登録」は出来ないことになっています。

A票 伝票番号
 交付年月日 - -

回収依頼書

■廃棄又は整備する機器の所有者等

廃棄 機器整備/修理

…機器の廃棄ではなく、整備/修理に伴う冷媒回収の場合は「機器整備/修理」を選択する

機器管理番号 - -

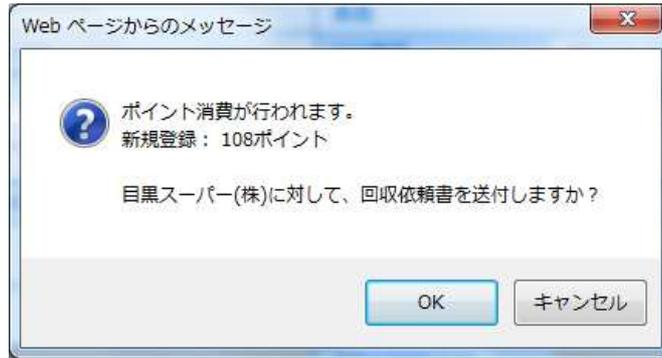
機器所有者の氏名または名称	<input checked="" type="radio"/> 履歴から選択 <input type="radio"/> 事業者コードから選択 氏名または名称を選択してください 目黒スーパー(株) 本社	廃棄する機器がある施設(建物)名	目黒ビル
上記の住所	〒100-0001 住所1 東京都千代田区千代田 住所2	上記の住所	〒100-0001 住所検索 東京都 住所1 千代田区千代田 住所2
担当責任者 この項目は廃棄機器所有者に記入してください項目です	部署名	氏名	
電話番号	03-1111-2222	FAX番号	03-1111-3333
廃棄又は整備する機器の種類および台数	エアコンディショナー 0 台 冷蔵機器および冷凍機器 2 台	建物解体(含む修繕・模様替え)の有無	<input checked="" type="radio"/> 解体(修繕等)あり <input type="radio"/> 解体(修繕等)なし
フロン等の引渡し先	<input checked="" type="radio"/> 第一種フロン類充填回収業者に直接依頼する <input type="radio"/> 取次者に委託する		

■第一種フロン類充填回収業者

第一種フロン類充填回収業者登録番号	T123	回収する都道府県	東京都
フロン類引取完了年月日		引取証明書交付年月日	
充填回収業者の氏名または名称	回収業者を選択してください 山田回収業(株) 東京都	回収技術者氏名	
上記の住所	〒100-0001 住所1 東京都千代田区千代田 住所2 1-1		
担当責任者	部署名	氏名	
電話番号	03-1111-1111	FAX番号	03-1111-2222

5. 確認画面で内容を確認して、「OK」ボタンを押します。

なお、この時に新規登録(依頼書発行)としてポイントが消費されます。



6. 充填回収業者の一覧表に、廃棄者へ回付されたことが、登録されています。

1件~5件(合計:5件)

No	伝票番号	元伝票番号	モード	状態	交付年月日	引取完了日	廃棄する機器の所有者	廃棄機器都道府県	回収業者都道府県	廃棄の種類	フロン類の引渡先の種類	操作
1	A00000082		通常	新規に廃棄者へ回付中	2014-10-07		目黒スーパー	東京都	東京都	廃棄	フロン回収業者に直接依頼する	表示 破棄
2	A00000080		通常	「票まで完了」 処理票あり	2014-10-07	2014-10-07	目黒スーパー	東京都	東京都	廃棄	フロン回収業者に直接依頼する	表示 破棄 再発行 処理票一覧

7. なお、廃棄者のメールへ回収依頼書が送付されたことの案内が届きます。

目黒スーパー(株)様

山田回収業様の代行入力により目黒スーパー(株)様へ回収依頼書(A票)が送付されました。

▼回収依頼書(A票)
<https://dev.ireco.jp/test/freon/edit/4821142253/kmbkv>

上記のURLを開き、内容を確認した上で、目黒スーパー(株)様の担当部署名と氏名、交付日を入力して確認ボタンをクリックしてください。確認画面で再度内容を確認した後、交付ボタンをクリックしてください。

この操作により、回収依頼書(E票)がメールで山田回収業様に交付されます。

一般財団法人 日本冷媒・環境保全機構
 〒105-0011
 東京都港区芝公園3-5-8 機械振興会館4F 406-2
 TEL : 03-5733-5311
 e-Mail contact@ireco.or.jp

8. 管理者は、メールの URL をクリックしてホームページを開きます。
IDとPWで廃棄者が、ログインします。
ログインIDとパスワードは事業所登録で登録したIDとPWを入力します。



9. メインメニューです。「行程管理票一覧」をクリックします。
なお、メールのURLをクリックして、ログインすると依頼書がすぐに開きます。
ここでは、電話連絡などにより依頼書が送られた時を想定した案内を記しています。



10. 充填回収業者から回付された伝票の「表示」をクリックします。

1件~4件 (合計:4件)

No	伝票番号	元伝票番号	モード	状態	交付年月日	引取完了日	廃棄する機器の所有者	廃棄機器都道府県	回収業者都道府県	廃棄の種類	フロン類の引渡先の種類	操作
1	A00000092		通常	新規に廃棄者へ回付中	2014-10-07		目黒スーパー	東京都	東京都	廃棄	フロン回収業者に直接依頼する	表示 破棄
2	A00000090		通常	F票まで完了	2014-10-07	2014-10-07	目黒スーパー	東京都	東京都	廃棄	フロン回収業者に直接依頼する	表示 破棄

11. A票が表示されます。担当部署名と氏名を入力して、充填回収業者へ交付します。

伝票番号 A0000082
 交付年月日 2014-10-7

A票

回収依頼書

■廃棄する機器の所有者等

廃棄 機器整備/修理 機器管理番号 - -

機器所有者の氏名または名称 目黒スーパー(株)	廃棄する機器がある施設(建物)名 目黒スーパー
上記の住所 〒100-0001 住所検索 住所1 東京都千代田区千代田 住所2	上記の住所 〒100-0001 住所検索 東京都 住所1 千代田区千代田 住所2
担当責任者 この項目は必須項目です 部署名 <input type="text"/>	氏名 <input type="text"/>
電話番号 03-1111-2222	FAX番号 03-1111-3333

廃棄する機器の種類および台数 エアコンディショナー 0 台 冷蔵機器および冷凍機器 2 台	建物解体(含む修繕・模様替え)の有無 <input checked="" type="radio"/> 解体(修繕等)あり <input type="radio"/> 解体(修繕等)なし
フロン等の引渡し先 フロン回収業者に直接依頼する	

■フロン回収業者

第1種フロン類回収業者登録番号 T123	回収する都道府県 東京都
フロン類引取完了年月日	引取証明書交付年月日
回収業者の氏名または名称 山田回収業 東京都	回収技術者氏名
上記の住所 〒100-0001 東京都千代田区千代田	
担当責任者 部署名	氏名
電話番号 03-1111-2222	FAX番号 03-2222-3333

■コメント欄

一覧へ戻る
確認画面へ
ページトップ ▲

12. 確認画面より内容を確認します。下記のメッセージが出ますので、「OK」ボタンを押します。



13. 廃棄者の一覧表に、充填回収業者へ交付されたことが登録されます。

1件~4件(合計:4件)												
No	伝票番号	元伝票番号	モード	状態	交付年月日	引取完了日	廃棄する機器の所有者	廃棄機器都道府県	回収業者都道府県	廃棄の種類	フロン類の引渡先の種類	操作
1	A00000082		通常	回収業者へ依頼/回収作業中	2014-10-07		目黒スーパー	東京都	東京都	廃棄	フロン回収業者に直接依頼する	表示 破棄
2	A00000080		通常	E票まで完了	2014-10-07	2014-10-07	目黒スーパー	東京都	東京都	廃棄	フロン回収業者に直接依頼する	表示 破棄

14. 充填回収業者に廃棄者から、回収依頼書が交付されたことのメールが入ります。
 充填回収業者は、このメールのURLをクリックして、電子行程管理システムを開きます

山田回収業様

目黒スーパー(株)様より山田回収業様へ回収依頼書(E票)が交付されました。

▼回収依頼書(E票)
https://dev.jreco.jp/test/freon/edit/4821142253/j_dU0

上記のURLを開き、回収依頼内容を確認して回収作業を行ってください。

回収作業が終了しましたら、同様に上記URLを開いて、回収量、台数、担当責任者の部署名、責任者名、引取完了日、引取証明書交付年月日を入力してください。その後、確認ボタンをクリックして内容を確認した後、交付ボタンをクリックしてください。

この操作により、引取証明書(E票)が目黒スーパー(株)様にメールで交付されます。

一般財団法人 日本冷媒・環境保全機構
 〒105-0011
 東京都港区芝公園3-5-8 機械振興会館4F 406-2
 TEL : 03-5733-5311
 e-Mail contact@jreco.or.jp

15. 充填回収業者が、ログインします。



16. 充填回収業者のメインメニューから、「行程管理票一覧」をクリックします。
 なお、メールのURLをクリックして、ログインすると依頼書がすぐに開きます。
 ここでは、電話連絡などにより、依頼書が送られたことを想定して記しています。



17. 充填回収業者の一覧表から、廃棄者から送られて来た伝票を開きます。

1件~5件(合計:5件)												
No	伝票番号	元伝票番号	モード	状態	交付年月日	引取完了日	廃棄する機器の所有者	廃棄機器都道府県	回収業者都道府県	廃棄の種類	フロン類の引渡先の種類	操作
1	A00000082		通常	回収業者へ依頼/回収作業中	2014-10-07		目黒スーパー	東京都	東京都	廃棄	フロン回収業者に直接依頼する	表示 破棄
2	A00000090		通常	伝票まで完了 処理票あり	2014-10-07	2014-10-07	目黒スーパー	東京都	東京都	廃棄	フロン回収業者に直接依頼する	表示 破棄 再発行 票一覧

18. E票が開きますので、赤字(フロン回収量)をクリックして回収した冷媒量を入力します。回収した冷媒量の入力が終わりましたら、「確認画面」より内容を確認して、「交付」ボタンを押します。このことにより、廃棄者へ引取証明書が自動で発行されます。

なお、回収量の入力方法については、「冷媒回収量の入力方法」をご参照ください。

E票 A票

印刷

E票

伝票番号 A00000092
交付年月日 2014-10-07

回収依頼書

■廃棄する機器の所有者等

廃棄

機器所有者の氏名または名称	目黒スーパー(株)	廃棄する機器がある施設(建物)名	目黒スーパー
上記の住所	〒100-0001 東京都千代田区千代田	上記の住所	〒100-0001 千代田区千代田
担当責任者	部署名 総務課	氏名	目黒太郎
電話番号	03-1111-2222	FAX番号	03-1111-3333
廃棄する機器の種類および台数	建物解体(含む修繕・模様替え)の有無		
エアコンディショナー 0台	解体(修繕等)なし		
冷蔵機器および冷凍機器 2台			
フロン等の引渡し先	フロン回収業者に直接依頼する		

■フロン回収業者

第1種フロン類回収業者登録番号	T123	回収する都道府県	東京都
フロン類引取完了年月日	2014-10-7	引取証明書交付年月日	2014-10-7
回収業者の氏名または名称	山田回収業 東京都	回収技術者氏名	
上記の住所	〒100-0001 住所1 東京都千代田区千代田	住所2	
担当責任者	部署名	氏名	
電話番号	03-1111-2222	FAX番号	03-2222-3333

■回収量等

フロン回収量 フロン回収量(フロン回収量の詳細の入力はこちらから)

下記のとおりフロン類を回収しました。 管理番号:

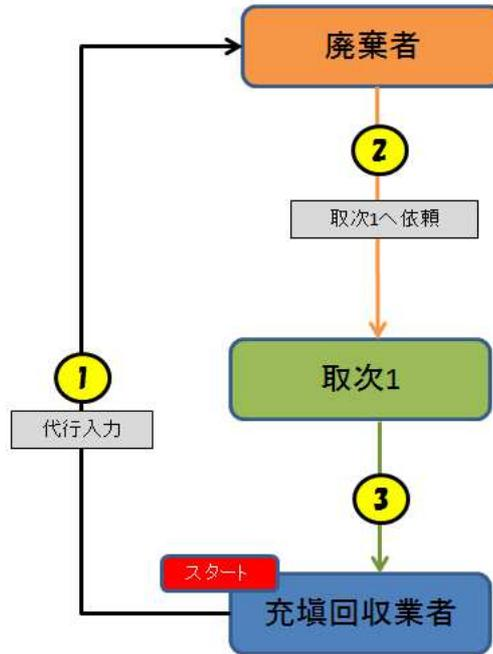
	CFC		HCFC		HFC		計	
	台	kg	台	kg	台	kg	台	kg
エアコンディショナー								
冷蔵機器および冷凍機器								
計								
銘簿に記載されている充填量								
フロンが回収できなかった場合の要因及び台数	<input type="text"/> 台	要因	<input type="text"/>					

■コメント欄

一覧へ戻る
確認画面へ
一時保存
ページトップ ▲

以上

1-4 充填回収業者が代行入力して取次者が1社入って作成する方法



充填回収業者が代行入力して、取次者が1社入って作成する方法

1. ログイン画面から充填回収業者が代行入力のためログインします。



2. メインメニューから「行程管理作成」ボタンをクリックします。

The screenshot shows a main menu with three columns of buttons:

- Column 1 (Green):** 充填・回収登録申請書 (Registration Application), 登録一覧 (Registration List), 申請書作成 (Application Form Creation).
- Column 2 (Blue):** 点検・整備記録簿(ログブック) (Inspection/Repair Logbook), ログブック一覧 (Logbook List), ログブック新規作成・追加登録 (Logbook New Creation/Additional Registration).
- Column 3 (Yellow):** 充填証明書、回収証明書 (Filling Certificate, Recycling Certificate), 証明書一覧 (Certificate List), 証明書作成・印刷 (Certificate Creation/Printing).

Below these is a yellow section titled **機器の廃棄時** (When Disposing of Equipment) with the subtitle 行程管理票の作成、交付・回付、閲覧、再発行、破棄 (Creation, Issuance/Return, Viewing, Re-issuance, Cancellation of Itinerary Management Ticket). It contains two buttons: 行程管理票一覧 (Itinerary Management Ticket List) and 行程管理票作成 (Itinerary Management Ticket Creation). A red arrow points to the '行程管理票作成' button.

Below that is a pink section titled **都道府県知事への報告書、記録** (Report to Prefectural Governor, Record) with the subtitle 作成、閲覧 (Creation, Viewing). It contains one button: 報告書作成・閲覧 (Report Creation/Viewing).

注) JRECOのログブックをご利用の場合は、行程管理票作成画面に機器管理番号を入力すると管理者情報等がログブックから自動転記され、ログブックは閉鎖されます。(閉鎖後も閲覧は可) JRECOのログブックをご利用されない場合は、新規に入力してください。

3. 作成方法を電子モードにします。

The screenshot shows a screen titled **作成方法** (Creation Method) with the instruction 作成方法を選択してください。 (Please select a creation method.)

Two modes are listed:

- 電子モード (Electronic Mode):** 廃棄者や取次者、回収業者等の関係者で、それぞれに担当する情報を入力した伝票を電子メールで送受信して作成します。承諾が必要な場合は、電子メールで送った伝票にサインして返信するといった方法で確認を行います。
- 紙モード (Paper Mode):** 関係者にインターネットが使用出来ない方がいるなどの場合は、従来の紙(複写様式)で行程票を作成すると同要領で作成します。最初は、JRECOのホームページに入力して起票して載りますが、その後は印刷出力した紙を渡して捺印してもらう方法で承諾を得て作成を進めます。なお、回収業者に係る冷媒回収量などのデータは、サーバーで管理します。

At the bottom, there are two buttons: **電子モード** (Electronic Mode) and **紙モード** (Paper Mode). The '電子モード' button is circled in red.

4. 回収依頼書が開きます。

1) 機器所有者名を選択し、その建物の名称と住所を記入します。

事業者コードを選択する場合は、廃棄者はシステムが登録した「事業者コード」を充填回収業者へ報告しておく必要があります。

2) 廃棄する機器の種類と台数を入力します。

廃棄者の担当部署名と氏名は廃棄者が入力するので、ここでは入力出来ません。

3) 委託先を選択します。

ここでは、取次者1を履歴から選択しました。

「取次者に委託する」を選択すると「委託確認書」になります。

すでに登録されているので業者のデータは表示されます。

A票

伝票番号

交付年月日 2015 1 13

委託確認書

■ 廃棄又は整備する機器の所有者等

廃棄 機器整備/修理

…機器の廃棄ではなく、整備/修理に伴う冷媒回収の場合は「機器整備/修理」を選択する

機器管理番号 - -

機器所有者の氏名または名称 <input checked="" type="radio"/> 履歴から選択 <input type="radio"/> 事業者コードから選択 氏名または名称を選択してください 目黒スーパー(株) 本社	廃棄する機器がある施設(建物)名 目黒スーパー
上記の住所 〒100-0001 住所1 東京都千代田区千代田 住所2	上記の住所 〒100-0001 住所検索 東京都 住所1 千代田区千代田 住所2
担当責任者 この項目は廃棄機器所有者に記入してください 部署名	氏名
電話番号 03-1111-2222	FAX番号
廃棄又は整備する機器の種類および台数 エアコンディショナー 0 台 冷蔵機器および冷凍機器 2 台	建物 <input type="radio"/> 解体(修繕等)あり <input checked="" type="radio"/> 解体(修繕等)なし
フロン等の引渡し先 <input type="radio"/> 第一種フロン類充填回収業者に直接依頼する <input checked="" type="radio"/> 取次者に委託する	

「取次者に委託する」を選択すると取次者の欄が表示されます。

■ 取次者

取次者の氏名または名称 <input checked="" type="radio"/> 履歴から選択 <input type="radio"/> 事業者コードから選択 取次者を選択してください 西野工務店	回付年月日
上記の住所 〒100-0001 住所1 東京都千代田区千代田 住所2	
担当責任者 部署名	氏名
電話番号 03-1111-2222	FAX番号 03-2222-3333

5. 確認画面から、内容を確認して「送付」ボタンを押します。

入力内容をご確認ください

伝票番号
2015-01-13

A票

委託確認書

■廃棄する機器の所有者等
機器整備/修理

機器所有者の氏名または名称	目黒スーパー(株)	廃棄する機器がある施設(建物)名	目黒スーパー
上記の住所	〒100-0001 東京都千代田区千代田	上記の住所	〒100-0001 東京都千代田区千代田
担当責任者	部署名	氏名	
電話番号	03-1111-2222	FAX番号	03-1111-3333
廃棄する機器の種類および台数		建物解体(含む修繕・模様替え)の有無	
エアコンディショナー 0台		解体(修繕等)なし	
冷蔵庫および冷凍機器 2台			
フロン等の引渡し先	取次者に委託する		

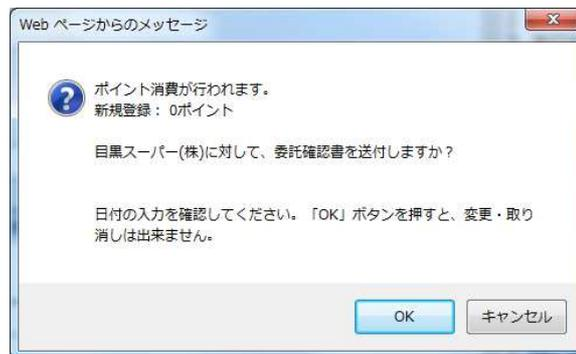
■取次者

取次者の氏名または名称	西野工務店	回付年月日	
上記の住所	〒100-0001 東京都千代田区千代田		
担当責任者	部署名	氏名	
電話番号	03-1111-2222	FAX番号	03-2222-3333

■コメント欄

コメント

6. 「OK」ボタンを押すと、廃棄者へ承諾依頼が送られます。
なお、伝票新規作成としてポイントが消費されます。



7. 充填回収業者のデータに廃棄者へ依頼されたことが登録されます。

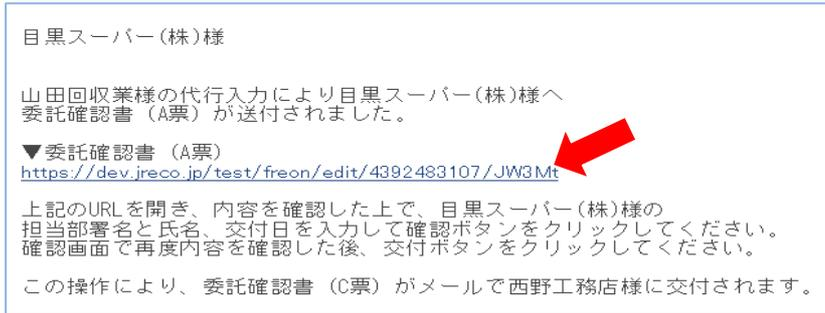
1件~4件(合計:4件)

Nb	伝票番号	元伝票番号	モード	状態	交付年月日	引取完了日	廃棄する機器の所有者	廃棄機器都道府県	回収業者都道府県	廃棄の種類	フロン類の引渡先の種類	操作
1	A00000151		通常	新規に廃棄者へ回付中	2015-01-13		目黒スーパー	東京都		廃棄	取次者に委託する	表示 廃棄



8. 廃棄者(目黒スーパー)へ充填回収業者が代行入力して作成した委託確認書が届いたことがメールで案内されます。

管理者は、このメールのURLをクリックして、冷媒管理システムを開きます。



9. 管理者は、冷媒管理システムのトップページより、登録してあるIDとパスワードでログインして、システムを開きます。



10. メインメニューから、「行程管理票一覧」ボタンをクリックして開きます。



11. 一覧表から、該当する伝票の「表示」をクリックします。

No	伝票番号	元伝票番号	モード	状態	交付年月日	引取完了日	廃棄する機器の所有者	廃棄機器都道府県	回収業者都道府県	廃棄の種類	フロン等の引渡先の種類	操作
1	A0000151		通常	新規に廃棄者へ回付中	2015-01-13		目黒スーパー	東京都		廃棄	取次者に委託する	表示 破棄



12. A票が表示されます。ここで、担当責任者項目の部署名と氏名を入力します。このことにより、管理者が承諾する(正式に依頼をする)こととなります。

伝票番号 A0000151
交付年月日 2015-1-13

A票

委 託 確 認 書

■ 廃棄する機器の所有者等

廃棄 機器整備/修理 機器管理番号 - -

機器所有者の氏名または名称 目黒スーパー(株)	廃棄する機器がある施設(建物)名 目黒スーパー
上記の住所 〒100-0001 住所検索 住所1 東京都千代田区千代田 住所2	上記の住所 〒100-0001 住所検索 東京都 住所1 千代田区千代田 住所2
担当責任者 この項目は必須項目です 部署名 <input type="text"/>	氏名 <input type="text"/>
電話番号 <input type="text" value="03-1111-2222"/>	FAX番号 <input type="text" value="03-1111-8888"/>
廃棄する機器の種類および台数 エアコンディショナー 0 台 冷蔵機器および冷凍機器 2 台	建物解体(含む修繕・模様替え)の有無 <input type="radio"/> 解体(修繕等)あり <input checked="" type="radio"/> 解体(修繕等)なし
フロン等の引渡し先 取次者に委託する	

■ 取次者

取次者の氏名または名称 <input type="radio"/> 新規登録 <input checked="" type="radio"/> 履歴から選択 <input type="radio"/> 事業者コードから選択 取次者を選択してください 西野工務店	回付年月日
上記の住所 〒100-0001 住所1 東京都千代田区千代田 住所2	
担当責任者 部署名 氏名	
電話番号 <input type="text" value="03-1111-2222"/>	FAX番号 <input type="text" value="03-2222-8888"/>

13. 下の「確認画面へ」のボタンを押して、確認画面を表示させます。



14. 確認画面から内容を確認して、「交付」ボタンを押します。

入力内容をご確認ください

A票 伝票番号 A0000151
交付年月日 2015-01-13

委 託 確 認 書

■廃棄する機器の所有者等
機器整備/修理

機器所有者の氏名または名称	目黒スーパー(株)	廃棄する機器がある施設(建物)名	目黒スーパー
上記の住所	〒100-0001 東京都千代田区千代田	上記の住所	〒100-0001 東京都千代田区千代田
担当責任者	部署名 管理部	氏名	目黒 太郎
電話番号	03-1111-2222	FAX番号	03-1111-3333
廃棄する機器の種類および台数	エアコンディショナー 0台 冷蔵機器および冷凍機器 2台	建物解体(含む修繕・模様替え)の有無	解体(修繕等)なし
フロン等の引渡し先	取次者に委託する		

■取次者

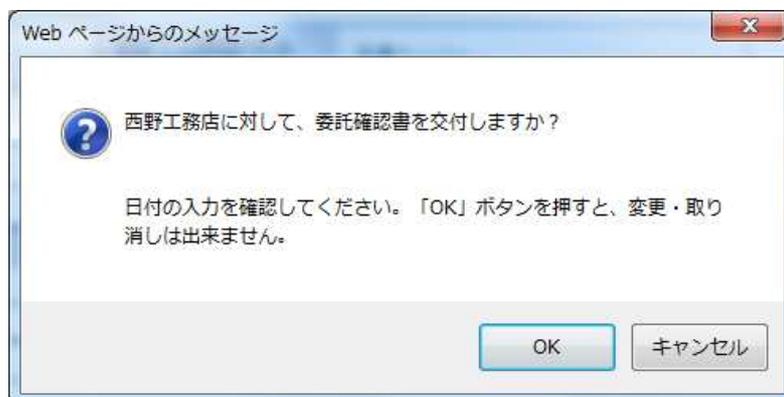
取次者の氏名または名称	西野工務店	回付年月日	
上記の住所	〒100-0001 東京都千代田区千代田		
担当責任者	部署名	氏名	
電話番号	03-1111-2222	FAX番号	03-2222-3333

■コメント欄

コメント

戻る 交付

15. 確認のメッセージが表示されます。「OK」ボタンをクリックすることにより、取次者へ、伝票が交付されます。

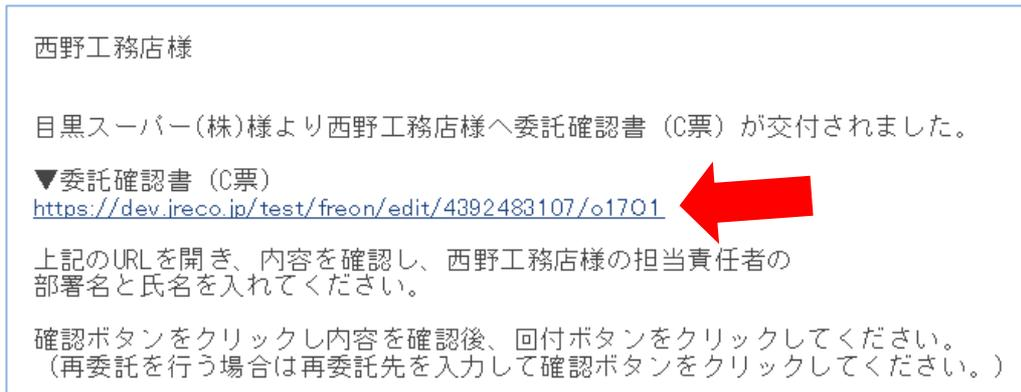


16. 管理者の一覧表に取次者へ伝票が交付されたことが登録されます。

1件~3件(合計:3件)

Nb	伝票番号	元伝票番号	モード	状態	交付年月日	引取完了日	廃棄する機器の所有者	廃棄機器都道府県	回収業者都道府県	廃棄の種類	フロン類の引渡先の種類	操作
1	A00000151		通常	取次者へ依頼済み/充填回収業者へ渡す前	2015-01-13		目黒スーパー	東京都		廃棄	取次者に委託する	表示 破棄

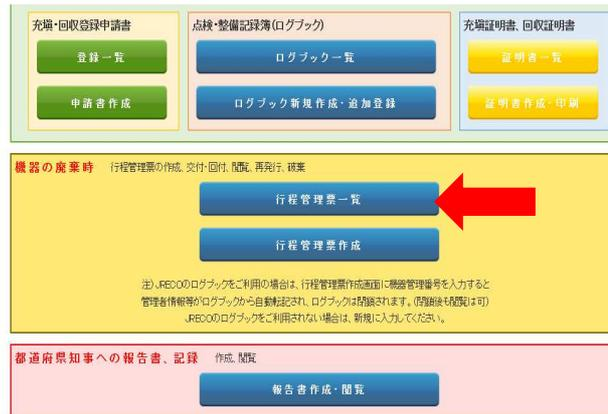
17. また、取次者1のメールに廃棄者から委託確認書C票が送られた案内がメールで入ります。取次者は、このメールのURLをクリックして冷媒管理システムを開きます。



18. 取次者1がログイン画面を開き、登録してあるIDとパスワードを入力してログインします。



19. 取次者は、メインメニューから「行程管理票一覧」をクリックして該当する伝票を開きます。



20. 該当する伝票をクリックするとC票が開きます。取次者の項目の担当責任者の部署名と氏名を入力します。なお、取次者2へ委託する場合は、このC票で(フロン等の引渡し先)の項目で、「取次者2に再委託する」にチェックを入れます。この例では、取次者2へ再委託しませんので、このまま「確認画面へ」のボタンを押します。

C票	伝票番号	A00000151
	交付年月日	2015-01-13

委託確認書

■廃棄する機器の所有者等

廃棄

機器所有者の氏名または名称	目黒スーパー(株)	廃棄する機器がある施設(建物)名	目黒スーパー
上記の住所	〒100-0001 東京都千代田区千代田	上記の住所	〒100-0001 千代田区千代田
担当責任者	部署名 管理部	氏名	目黒 太郎
電話番号	03-1111-2222	FAX番号	03-1111-3333
廃棄する機器の種類および台数	エアコンディショナー 0台 冷蔵機器および冷凍機器 2台	建解体(含む修繕・模様替え)の有無	解体(修繕等)なし
フロン等の引渡し先	取次者に委託する		

■取次者

取次者の氏名または名称	西野工務店	回付年月日	2015-1-17
上記の住所	〒100-0001 東京都千代田区千代田		
担当責任者 この項目は必須項目です	部署名 <input type="text"/>	氏名	<input type="text"/>
電話番号	03-1111-2222	FAX番号	03-2222-3333
フロン等の引渡し先	<input checked="" type="radio"/> 第一種フロン類充填回収業者に依頼する <input type="radio"/> 取次者2に再委託する		

■第一種フロン類充填回収業者

第一種フロン類充填回収業者登録番号	T123	回収する都道府県	東京都
フロン類引取完了年月日		引取証明書交付年月日	
回収業者の氏名または名称	山田回収業 東京都	回収技術者氏名	
上記の住所	〒100-0001 住所1 東京都千代田区千代田 住所2		
担当責任者	部署名	氏名	
電話番号	03-1111-2222	FAX番号	03-2222-3333

21. 下の「確認画面へ」をクリックして確認画面を表示させます。

印刷

委託確認書

伝票番号 A00000151
 交付年月日 2015-01-13

○票

■廃棄する機器の所有者等
 廃棄

機器所有者の氏名または名称	目黒スーパ- (株)	廃棄する機器がある施設(建物)名	目黒スーパ-
上記の住所	〒100-0001 東京都千代田区千代田	上記の住所	〒100-0001 東京都千代田区千代田
担当責任者	部署名 管理部	氏名	目黒 太郎
電話番号	03-1111-2222	FAX番号	03-1111-3333
廃棄する機器の種類および台数	建物解体(含む修繕・機替え)の有無		
エアコンディショナー 0 台	解体(修繕等)なし		
冷蔵機器および冷凍機器 2 台			
フロン等の引渡し先	取次者に委託する		

■取次者

取次者の氏名または名称	西野工務店	回付年月日	2015-01-17
上記の住所	〒100-0001 東京都千代田区千代田		
担当責任者	部署名 工務部	氏名	西野 太郎
電話番号	03-1111-2222	FAX番号	03-2222-3333
フロン等の引渡し先	第一種フロン類充填回収業者に依頼する		

■第一種フロン類充填回収業者

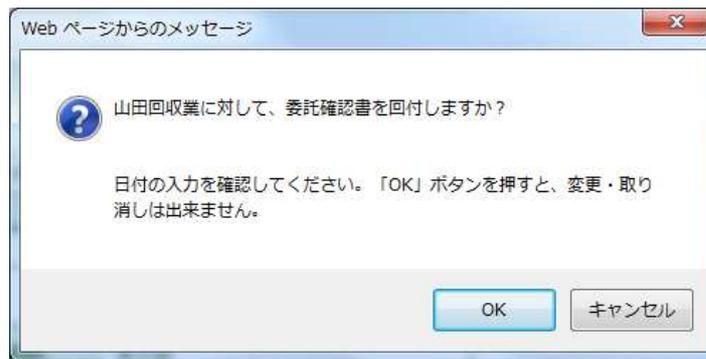
第一種フロン類充填回収業者登録番号	T123	回収する都道府県	東京都
フロン等引取完了年月日		引取証明書交付年月日	
回収業者の氏名または名称	山田回収業	回収技術者氏名	
上記の住所	〒100-0001 東京都千代田区千代田		
担当責任者	部署名	氏名	
電話番号	03-1111-2222	FAX番号	03-2222-3333

■コメント欄

コメント

戻る 回付

22. 内容を確認して、「回付」ボタンをクリックします。
 下記のメッセージが表示されますので、「OK」ボタンをクリックします。
 充填回収業者へ委託確認書が回付され、取次者が承諾したことになります。

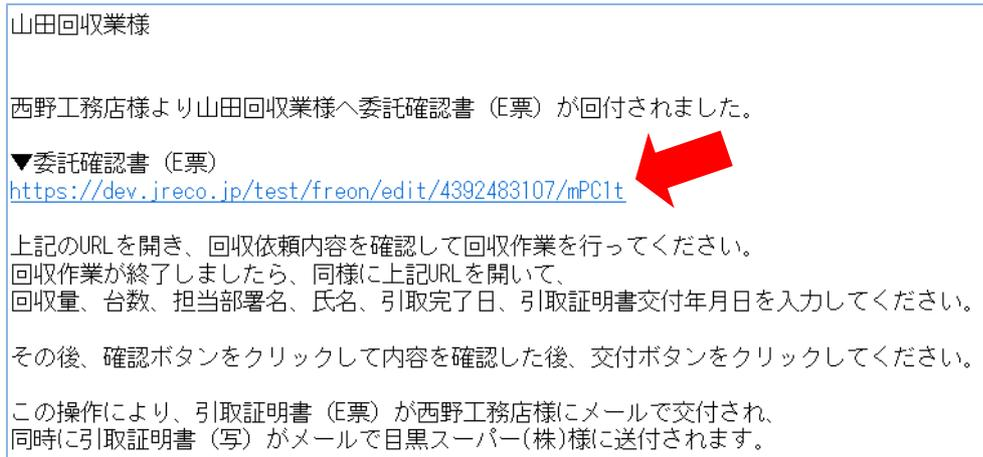


23. 取次者1の一覧表に、充填回収業者へ伝票が回付されたことが、登録されます。

1件~1件(合計:1件)

No	伝票番号	元伝票番号	モード	状態	交付年月日	引取完了日	廃棄する機器の所有者	廃棄機器都道府県	回収業者都道府県	廃棄の種類	フロン類の引渡し先の種類	操作
1	A00000151		通常	充填回収業者へ依頼/回収作業中	2015-01-13		目黒スーパ-	東京都	東京都	廃棄	取次者に委託する	表示 破棄

24. 充填回収業者へ、取次者1から委託確認書が届いたメールが入ります。
 充填回収業者は、このメールのURLをクリックして、冷媒管理システムを開きます。



25. ログイン画面が開きます。
 充填回収業者は、登録してあるIDとパスワードでログインします。



26. E票が開きます。
 ここで、充填回収業者登録項目の1)回収技術者氏名と担当責任者項目の2)部署名と3)氏名を入力します。

次に、回収量等のフロン回収量(赤字部分)をクリックします。

伝票番号 A00000151
 交付年月日 2015-01-18

E票

委託確認書

■廃棄する機器の所有者等

廃棄

機器所有者の氏名または名称 目黒スーパ- (株)	廃棄する機器がある施設(建物)名 目黒スーパ-
上記の住所 〒100-0001 東京都千代田区千代田	上記の住所 〒100-0001 千代田区千代田
担当責任者 部署名 管理部	氏名 目黒 太郎
電話番号 03-1111-2222	FAX番号 03-1111-3333
廃棄する機器の種類および台数 エアコンディショナー 0台 冷蔵機器および冷凍機器 2台	建物解体(含む修繕・模様替え)の有無 解体(修繕等)なし
フロン等の引渡し先 取次者に委託する	

■取次者

取次者の氏名または名称 西野工務店	回付年月日 2015-01-17
上記の住所 〒100-0001 東京都千代田区千代田	
担当責任者 部署名 工事部	氏名 西野 太郎
電話番号 03-1111-2222	FAX番号 03-2222-3333
フロン等の引渡し先 第一種フロン類充填回収業者に依頼する	

■第一種フロン類充填回収業者

第一種フロン類充填回収業者登録番号 T123	回収する都道府県 東京都
フロン類回収完了年月日 2015-1-18	引取証明書交付年月日 2015-1-18 1
回収業者の氏名または名称 山田回収業 東京都 2	回収技術者氏名
上記の住所 〒100-0001 住所1 田区千代田 住所2 3	
担当責任者 部署名	氏名 3
電話番号 03-1111-2222	FAX番号 03-2222-3333

■回収量等

フロン回収量 フロン回収量(フロン回収量の詳細の入力はこちらから) 4

下記のとおりフロン類を回収しました。 管理番号: _____

	CFC		HCFC		HFC		計	
	台	kg	台	kg	台	kg	台	kg
エアコンディショナー								
冷蔵機器および冷凍機器								
計								
銘簿に記載されている充填量								
フロンが回収できなかった場合の要因及び台数	_____台		要因 _____					

■コメント欄

一覧へ戻る
確認画面へ
一時保存
ページトップ ▲

27. 回収量の入力画面になります。

特定製品の種類、R番号、回収量、メーカー名、型番、初期充填量などを入力します。
 ここでは、空調機器1台ごとに入力します。まとめて、入力することは出来ません。
 入力が終わりましたら、「更新する」ボタンを押します。

なお、*印は入力必須で、それ以外は任意で入力します。

登録するには更新ボタンをクリックしてください
 削除する場合は削除ボタンをクリックして削除してください
 追加で登録する場合は行を追加ボタンをクリックして追加してください
 右下の×ボタンまたは黒枠背景色の箇所をクリックして閉じてください

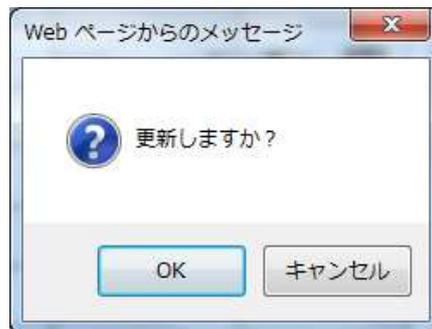
*は入力必須。それ以外は、任意で入力。
 熱源機一台毎に入力してください
 特定製品の種類を選択したデータのみ登録されます

更新する

一時保存

特定製品の種類*	R番*	フロン の種類*	台数*	回収量 (kg)*	メーカー	型番	初期 充填量(kg)	排出量(kg)	要因	
---	---								---	編集 削除
---	---								---	編集 削除
---	---								---	編集 削除
---	---								---	編集 削除
---	---								---	編集 削除
---	---								---	編集 削除
---	---								---	編集 削除
---	---								---	編集 削除
---	---								---	編集 削除
---	---								---	編集 削除

28. 下記のメッセージが出ますので、「OK」を押します。



29. 回収量が入力されました。「確認画面へ」ボタンをクリックします。

■回収量等

フロン回収量 フロン回収量(フロン回収量の詳細の入力はこちらから)

下記のとおりフロン類を回収しました。 管理番号:

	CFC		HCFC		HFC		計	
	台	kg	台	kg	台	kg	台	kg
エアコンディショナー								
冷蔵庫および冷凍機器					1	30.00	1	30.00
計					1	30.00	1	30.00
銘簿に記載されている充填量					1	30.00	1	30.00

フロンが回収できなかった場合の要因及び台数 台 要因

■コメント欄

一覧へ戻る
確認画面へ
一時保存
ページトップ ▲

30. 確認画面が表示されます。 内容を確認します。
 確認後「交付」ボタンをクリックします。

入力内容をご確認ください

伝票番号 A0000151
 交付年月日 2015-01-13

E票

委託確認書

■廃棄する機器の所有者等

機器所有者の氏名または名称	目黒スーパー(株)	廃棄する機器がある施設(建物)名	目黒スーパー
上記の住所	〒100-0001 東京都千代田区千代田	上記の住所	〒100-0001 東京都千代田区千代田
担当責任者	部署名 管理部	氏名 目黒 太郎	
電話番号	03-1111-2222	FAX番号	03-1111-3333
廃棄する機器の種類および台数	建物解体(含む雑務・機材搬入)の有無		
エアコンディショナー 0台	解体(雑務等)なし		
冷蔵庫および冷凍機器 2台			
フロン等の引渡し先	取次者に委託する		

■取次者

取次者の氏名または名称	西野工務店	回付年月日	2015-01-17
上記の住所	〒100-0001 東京都千代田区千代田		
担当責任者	部署名 工事部	氏名 西野 太郎	
電話番号	03-1111-2222	FAX番号	03-2222-3333
フロン等の引渡し先	第一種フロン類充填回収業者に依頼する		

■第一種フロン類充填回収業者

第一種フロン類充填回収業者登録番号	T123	回収する都道府県	東京都
フロン類引取完了年月日	2015-01-18	引取証明書交付年月日	2015-01-18
回収業者の氏名または名称	山田回収業	回収技術者氏名	山田 太郎
上記の住所	〒100-0001 東京都千代田区千代田		
担当責任者	部署名 工事部	氏名 山田 太郎	
電話番号	03-1111-2222	FAX番号	03-2222-3333

■回収量等

フロン回収量 **フロン回収量** 管理番号:

下記のとおりフロン類を回収しました。

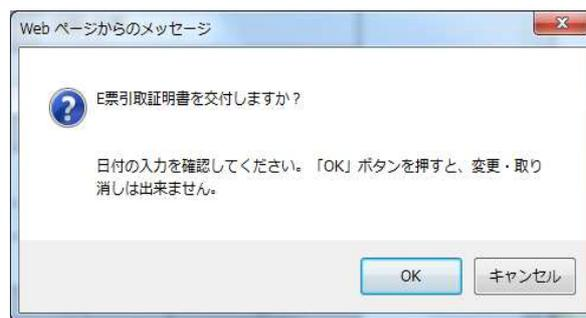
	CFO		HCFO		HFC		計	
	合	kg	合	kg	合	kg	合	kg
エアコンディショナー								
冷蔵庫および冷凍機器					1	30.00	1	30.00
計					1	30.00	1	30.00
銘面に記載されている充填量					1	30.00	1	30.00
フロンが回収できなかった場合の要因及び台数			要因					

■コメント欄

コメント

戻る 交付

31. 下記のメッセージが出ますので、特に引取完了日、引取証明書発行日など日付の入力に注意します。
 この日付は、システムを開いた日が初期設定になっています。
 「OK」ボタンを押します。

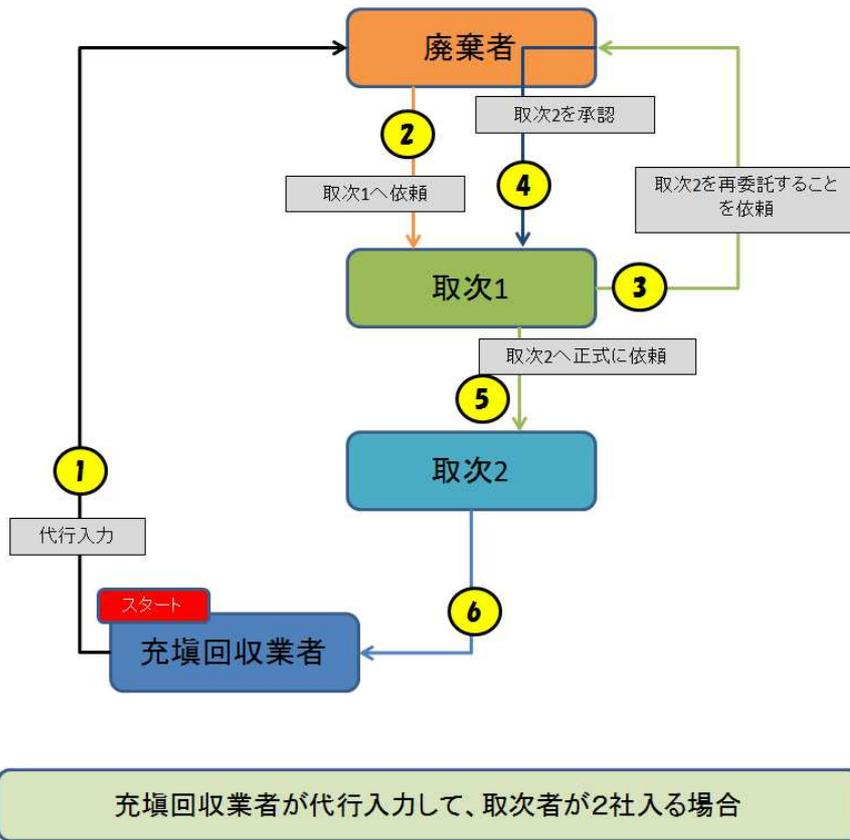


32. 「OK」ボタンを押すと、充填回収業者の一覧表が表示されます。
 一覧表には、引取証明書が発行されたことが登録されています。

1件~4件(合計:4件)

No	伝票番号	元伝票番号	モード	状態	交付年月日	引取完了日	廃棄する機器の所有者	廃棄機器都道府県	回収業者都道府県	廃棄の種類	フロン類の引渡しの種類	操作
1	A0000151		通常	引取証明書交付/処理業者へ渡す前	2015-01-13	2015-01-18	目黒スーパー	東京都	東京都	廃棄	取次者に委託する	表示 破棄 再発行

1-5 充填回収業者が代行入力して、取次者が2社入った作成方法



1. 充填回収業者が、IDとパスワードを使ってログインします。メインメニューから、「行程管理票作成」をクリックします。

ログインID
パスワード
ログイン

回収業者

このシステムでできること...

- 算定漏えい量の集計
- ログブックの作成・閲覧
- 簡易点検記録の作成・閲覧
- 行程管理票等の作成・閲覧
- 都道府県別作成

ログインの種類: 充填回収業者

機器の点検・整備・修理時

設備管理センターに委託
廃棄・回収記録の登録、点検・整備記録簿(ログブック)の作成等
※機器管理時は、センター委託や取付証明書交付ではなく、行程管理票を作成します。

設備管理センターへ委託
管理者の専断で承認は不要です
充填回収業者は入力情報の検査や
漏れ毎に行います
※ログブックは必須です ※10

設備管理センターへ委託
管理者の専断で承認は不要です
充填回収業者は入力情報の検査や
漏れ毎に行います
※ログブックは必須です ※10

機器の廃棄時

行程管理票の作成、交付、簡易、再発行、編集

行程管理票一覧
行程管理票作成

※10: JRECOのログブックをご利用の場合は、行程管理票作成時に機器管理票を記入する必要があります。機器管理票がログブックから自動転記され、ログブックは印刷されます。(印刷は任意です) ※10: JRECOのログブックをご利用されない場合は、簡易に入力してください。

2. 作成方法は、「電子モード」を選択します。

作成方法

作成方法を選択してください。

- ・電子モードとは、
廃棄者や取次者、回収業者等の関係者で、それぞれに担当する情報を入力した伝票を
電子メールで送受信して作成します。
承諾が必要な場合は、電子メールで送った伝票にサインして返信するといった方法で確認を行います。
- ・「紙モード」とは、
関係者にインターネットが使用出来ない方がいるなどの場合は、従来の紙(複写様式)で行程票を
作成すると同要領で作成します。
最初は、JRECOのホームページに入力して起票して戴きますが、その後は印刷出力した紙を
渡して捺印してもらう方法で承諾を得て作成を進めます。
なお、回収業者に係る冷媒回収量などのデータは、サーバーで管理します。

電子モード

紙モード

3. 1) 廃棄者は、「履歴から選択」しました。(履歴、事業者コードからも選択可能です)
なお、2015.08. より「新規登録」は利用出来なくなりました。
- 2) 機器のある建物の名称と住所を入力。
- 3) 廃棄する機器の台数、建物の解体があるかないかを選択。
- 4) 廃棄者の担当部署名の欄は、記入出来ません。【廃棄者が記入することになっています】
- 5) フロンの引渡し先を「取次者に委託する」に選択。(取次者の入力に変わります)
- 6) 取次者は、「履歴から選択」を選択。(予め登録されているので、自動で表示されます)
- 7) 「確認画面へ」をクリックして内容を確認します。

伝票番号
 交付年月日 2014 年 10 月 13 日

A票

委 託 確 認 書

■ 廃棄する機器の所有者等

廃棄 機器整備/修理 機器管理番号 - -

機器所有者の氏名または名称 <input type="radio"/> 新規登録 <input checked="" type="radio"/> 履歴から選択 <input type="radio"/> 事業者コードから選択 氏名または名称を選択してください 目黒スーパ(株)	廃棄する機器がある施設(建物)名 目黒ビル
上記の住所 〒100 - 0001 住所1 東京都千代田区千代田 住所2	上記の住所 〒251 - 0001 住所検索 神奈川県 住所1 藤沢市西富 住所2
担当責任者 この項目は廃棄機器所有者に記入していたく項目です 部署名	氏名
電話番号 03-1111-2222	FAX番号 03-1111-3333
廃棄する機器の種類および台数 エアコンディショナー 0 台 冷蔵機器および冷凍機器 2 台	建物解体(含む修繕・模様替え)の有無 <input type="radio"/> 解体(修繕等)あり <input checked="" type="radio"/> 解体(修繕等)なし
フロン等の引渡し先 <input type="radio"/> 第一種フロン類充填回収業者に直接依頼する <input checked="" type="radio"/> 取次者に委託する	

■ 取次者

取次者の氏名または名称 <input type="radio"/> 新規登録 <input checked="" type="radio"/> 履歴から選択 <input type="radio"/> 事業者コードから選択 取次者を選択してください 西野工務店	回付年月日
上記の住所 〒100 - 0001 住所1 東京都千代田区千代田 住所2	担当責任者 部署名 氏名
電話番号 03-1111-2222	FAX番号 03-2222-3333

4. 「確認画面へ」ボタンを押すと、下記の確認画面になります。
 内容を確認後、「送付」ボタンを押すと、下記のメッセージが表示されます。
 「OK」ボタンを押すと廃棄者へ委託確認書が送られます。
 また、ポイントが消費されます。

入力内容をご確認ください

A票

伝票番号
 交付年月日 2014-10-13

委託確認書

■ 廃棄する機器の所有者等

機器整備/修理

機器所有者の氏名または名称	目黒スーパー(株)	廃棄する機器施設(建物)名	
上記の住所	〒100-0001 東京都千代田区千代田	上記の住所	
担当責任者	部署名	氏名	
電話番号	03-1111-2222	FAX番号	
廃棄する機器の種類および台数	建物解体(含む)		
エアコンディショナー 0台	解体(修繕)		
冷蔵機器および冷凍機器 2台			
フロン等の引渡し先	取次者に委託する		

■ 取次者

取次者の氏名または名称	西野工務店	回付年月日	
上記の住所	〒100-0001 東京都千代田区千代田		
担当責任者	部署名	氏名	
電話番号	03-1111-2222	FAX番号	03-2222-3333

■ コメント欄

Web ページからのメッセージ

ポイント消費が行われます。
新規登録：108ポイント

目黒スーパー(株)に対して、委託確認書を送付しますか？

OK
キャンセル

戻る
送付

5. 充填回収業者の「一覧表」に、廃棄者へ回付されたことが、表示され、登録されます。

1件~3件(合計:3件)

No	伝票番号	元伝票番号	モード	状態	交付年月日	引取完了日	廃棄する機器の所有者	廃棄機器都道府県	回収業者都道府県	廃棄の種類	フロン等の引渡先の種類	操作
1	A00000100		通常	新規に廃棄者へ回付中	2014-10-13		目黒スーパー	神奈川県	東京都府県	廃棄	取次者に委託する	表示 破棄

6. この時に、廃棄者のメールに充填回収業者から委託確認書が送られたメールが入ります。廃棄者は、メールのURLをクリックして、行程管理システムを開きます。

目黒スーパー(株)様

東京回収業(株)様の代行入力により目黒スーパー(株)様へ委託確認書(A票)が送付されました。

▼委託確認書(A票)
<https://dev.ireco.jp/test/freon/edit/7059037840/8TF1Z>

上記のURLを開き、内容を確認した上で、目黒スーパー(株)様の担当部署名と氏名、交付日を入力して確認ボタンをクリックしてください。確認画面で再度内容を確認した後、交付ボタンをクリックしてください。

この操作により、委託確認書(C票)がメールで西野工務店様に交付されます。

一般財団法人 日本冷媒・環境保全機構
 〒105-0011
 東京都港区芝公園3-5-8 機械振興会館4F 406-2
 TEL : 03-5733-5311
 e-Mail contact@ireco.or.jp



7. 廃棄者は、メールのURLをクリックして、ログイン画面を表示させます。
 登録してあるIDとパスワードで、ログインします。
 メインメニューを表示させて、「行程管理票一覧」をクリックします。
 なお、メールのURLをクリックして、ログイン画面より、ログインすると、依頼書A票が表示されますが、ここでは、電話連絡などによりの直接「行程管理票一覧」より伝票を開きます。



8. 充填回収業者からまわってきた伝票が登録されています。
 この一覧表から操作の「表示」をクリックします。

No	伝票番号	元伝票番号	モード	状態	交付年月日	引取完了日	廃棄する機器の所有者	廃棄機器	回収業者	廃棄の種類	フロア等の引渡先の種類	操作
1	A00000100		通常	新規に廃棄者へ回付中	2014-10-13		目黒スーパー	神奈川県	都道府県	廃棄	取次者に委託する	表示 検索

9. A票が表示されますので、廃棄者の担当責任者の部署名と氏名を入力します。

伝票番号 A00000100
 交付年月日 2014-10-13

委託確認書

■廃棄する機器の所有者等

廃棄 機器整備/修理

機器管理番号 []-[]-[]

機器所有者の氏名または名称	目黒スーパー(株)	廃棄する機器がある施設(建物)名	目黒ビル
上記の住所	〒100-0001 住所検索 住所1 東京都千代田区千代田 住所2	上記の住所	〒251-0001 住所検索 神奈川県 住所1 横浜市西富 住所2
担当責任者 この項目は必須項目です	部署名 管理部	氏名 目黒 太郎	
電話番号	03-1111-2222	FAX番号	03-1111-3333
廃棄する機器の種類および台数	エアコンディショナー 0 台 冷蔵機器および冷凍機器 2 台	建物解体(含む修繕・模様替え)の有無	<input type="radio"/> 解体(修繕等)あり <input checked="" type="radio"/> 解体(修繕等)なし
フロア等の引渡し先	取次者に委託する		

■取次者

取次者の氏名または名称	<input type="radio"/> 新規登録 <input checked="" type="radio"/> 履歴から選択 <input type="radio"/> 事業者コードから選択 取次者を選択してください 西野工務店	引付年月日	
上記の住所	〒100-0001 住所 東京都千代田区千代田 住所2		
担当責任者	部署名	氏名	
電話番号	03-1111-2222	FAX番号	03-2222-3333

10. 「確認画面」から内容を確認して、「交付」ボタンを押します。取次者へ委託確認書が交付されます。表記のメッセージが出ますので、「OK」を押します。このことにより、廃棄者が承認したことになります。

入力内容をご確認ください

A票 伝票番号 A00000100 交付年月日 2014-10-13

委託確認書

■廃棄する機器の所有者等
機器整備/修理

機器所有者の氏名または名称	目黒スーパー(株)	廃棄する施設(建物)	
上記の住所	〒100-0001 東京都千代田区千代田	上記の住	
担当責任者	部署名 管理部	氏名 目	
電話番号	03-1111-2222	FAX番号	
廃棄する機器の種類および台数	建物解体(含む修繕・模様替え)の有無		
エアコンディショナー 0台	解体(修繕等)なし		
冷蔵機器および冷凍機器 2台			
フロンの引渡し先	取次者に委託する		

■取次者

取次者の氏名または名称	西野工務店	回付年月日	
上記の住所	〒100-0001 東京都千代田区千代田		
担当責任者	部署名	氏名	
電話番号	03-1111-2222	FAX番号	03-2222-3333

■コメント欄

コメント

戻る 交付

Web ページからのメッセージ

西野工務店に対して、委託確認書を交付しますか？

OK キャンセル

11. 廃棄者の一覧表に、取次者へ交付されたことが、登録されます。

1件~5件(合計:5件)

No	伝票番号	元伝票番号	モード	状態	交付年月日	引取完了日	廃棄する機器の所有者	廃棄機器都道府県	回収業者都道府県	廃棄の種類	フロンの引渡しの種類	操作
1	A00000100		通常	取次者へ依頼済み/充填回収業者へ渡す前	2014-10-13		目黒スーパー	神奈川県		廃棄	取次者に委託する	表示 破棄

12. 取次者のメールに、廃棄者から委託確認書が送られたことのメールが入ります。取次者もこのメールのURLをクリックして、行程管理票を開きます。

西野工務店様

目黒スーパー(株)様より西野工務店様へ委託確認書(C票)が交付されました。

▼委託確認書(C票)
<https://dev.ireco.jp/test/freon/edit/7059037840/mI3IP>

上記のURLを開き、内容を確認し、西野工務店様の担当責任者の部署名と氏名を入れてください。

確認ボタンをクリックし内容を確認後、回付ボタンをクリックしてください。
(再委託を行う場合は再委託先を入力して確認ボタンをクリックしてください。)

一般財団法人 日本冷媒・環境保全機構
〒105-0011
東京都港区芝公園3-5-8 機械振興会館4F 406-2
TEL: 03-5733-5311
e-Mail contact@ireco.or.jp



13. 取次者は、予め登録してあるIDとパスワードで、ログインします。
 メインメニューより、「行程管理票一覧」をクリックして一覧表を開きます。
 なお、メールのURLをクリックして、ログイン画面より、ログインすると、依頼書A票が表示されますが、ここでは、電話連絡などによりの直接「行程管理票一覧」より伝票を開きます。



14. 一覧表の「表示」をクリックするとC票が表示されます。
 1) 取次者の担当部署名と氏名を入力します。(入力することによって承認することになります)
 2) 次に、「フロン等の引渡し先を取次2に再委託する」を選択します。

C票	伝票番号	A00000100
	交付年月日	2014-10-13

委託確認書

■ 廃棄する機器の所有者等

廃棄

機器所有者の氏名または名称	目黒スーパー(株)	廃棄する機器がある施設(建物)名	目黒ビル
上記の住所	〒100-0001 東京都千代田区千代田	上記の住所	〒251-0001 藤沢市西富
担当責任者	部署名 管理部	氏名	目黒 太郎
電話番号	03-1111-2222	FAX番号	03-1111-3333
廃棄する機器の種類および台数	エアコンデションナー 0台 冷蔵機器および冷凍機器 2台	建物の解体(含む修繕・模様替え)の有無	解体(修繕等)なし
フロン等の引渡し先	取次者に委託する		

■ 取次者

取次者の氏名または名称	西野工務店	回付年月日	2014-10-13
上記の住所	〒100-0001 東京都千代田区千代田		
担当責任者 この項目は必須項目です	部署名 工務部	氏名	西野 太郎
電話番号	03-1111-2222	FAX番号	03-2222-3333
フロン等の引渡し先	<input checked="" type="radio"/> 第一種フロン類充填回収業者に依頼する <input type="radio"/> 取次者2に再委託する		

■ 第一種フロン類充填回収業者

第一種フロン類充填回収業者登録番号	K258	回収都道府県	神奈川県
フロン類引取完了年月日		引取証明書交付年月日	
回収業者の氏名または名称	東京回収業(株) 神奈川県	回収技術者氏名	
上記の住所	〒100-0001 住所1 東京都千代田区千代田	住所2	
担当責任者	部署名	氏名	
電話番号	03-1111-2222	FAX番号	03-2222-3333

15. B票再委託確認書が表示されます。

取次者2を「事業者コードから選択」をクリックして、事業者コードを入力します。

履歴から選択 することも可能です。なお、2015.08.04 より「新規登録」は出来なくなりました。

B票

伝票番号 A00000100
交付年月日 2014-10-13

再委託承諾書

■ 廃棄する機器の所有者等

廃棄

機器所有者の氏名または名称	目黒スーパー(株)	廃棄する機器がある施設(建物)名	目黒ビル
上記の住所	〒100-0001 東京都千代田区千代田	上記の住所	〒251-0001 藤沢市西富
担当責任者	部署名 管理部	氏名	目黒 太郎
電話番号	03-1111-2222	FAX番号	03-1111-3333
廃棄する機器の種類および台数		建物解体(含む修繕・模様替え)の有無	
エアコンディショナー 0台		解体(修繕等)なし	
冷蔵機器および冷凍機器 2台			
フロン等の引渡し先	取次者に委託する		

■ 取次者1

取次者の氏名または名称	西野工務店	回付年月日	2014-10-13
上記の住所	〒100-0001 東京都千代田区千代田		
担当責任者 この項目は必須項目です	部署名 工事部	氏名	西野 太郎
電話番号	03-1111-2222	FAX番号	03-2222-3333
フロン等の引渡し先	<input type="radio"/> 第一種フロン類充填回収業者に依頼する <input checked="" type="radio"/> 取次者2に再委託する		

■ 取次者2

取次者の氏名または名称	<input type="radio"/> 新規登録 <input type="radio"/> 履歴から選択 <input checked="" type="radio"/> 事業者コードから選択 事業者コードを入力してください T769991479 清水興業(株)	回付年月日	
上記の住所	〒100-0001 住所1 東京都千代田区千代田	住所2	
担当責任者	部署名	氏名	
電話番号	03-1111-2222	FAX番号	03-2222-3333
フロン等の引渡し先	第一種フロン類充填回収業者に依頼する		

16. 確認画面より内容を確認して、「回付」ボタンを押します。

表記のメッセージが表示されますので、「OK」ボタンを押します。このことにより、廃棄者へ再委託の承諾を求めることになります。

B票

伝票番号	A0000100
交付年月日	2014-10-13

再委託承諾書

■ 廃棄する機器の所有者等

廃棄

機器所有者の氏名または名称	目黒スーパー(株)	廃棄する機器がある施設(建物)名	目黒ビル
上記の住所	〒100-0001 東京都千代田区千代田	上記の住所	〒251-0001 神奈川県 藤沢市西富
担当責任者	部署名 管理部	氏名	目黒 太郎
電話番号	03-1111-2222	FAX番号	03-1111-3333
廃棄する機器の種類および台数			
エアコンディショナー 0 台			
冷蔵機器および冷凍機器 2 台			
フロン等の引渡し先	取次者に委託する		

Web ページからのメッセージ

目黒スーパー(株)に対して、再委託承諾書を回付しますか？

■ 取次者1

取次者の氏名または名称	西野工務店		
上記の住所	〒100-0001 東京都千代田区千代田		
担当責任者	部署名 工事部	氏名	西野 太郎
電話番号	03-1111-2222	FAX番号	03-2222-3333
フロン等の引渡し先	取次者2に再委託する		

■ 取次者2

取次者の氏名または名称	清水興業(株)	回付年月日	
上記の住所	〒100-0001 東京都千代田区千代田		
担当責任者	部署名	氏名	
電話番号	03-1111-2222	FAX番号	03-2222-3333
フロン等の引渡し先	第一種フロン類充填回収業者に依頼する		

■ コメント欄

コメント

戻る
回付

17. 取次者1の一覧表に、廃棄者へ再委託の同意を求めたことが登録されます。

1件~3件 (合計:3件)

Nb	伝票番号	元伝票番号	モード	状態	交付年月日	引取完了日	廃棄する機器の所有者	廃棄機器都道府県	回収業者都道府県	廃棄の種類	フロン類の引渡しの種類	操作
1	A0000100		通常	廃棄者へ再委託承認中	2014-10-13		目黒スーパー	神奈川県		廃棄	取次者に委託する(再)	表示 破棄

18. また、同時に廃棄者のメールに、取次1から、再委託の希望のメールが入ります。廃棄者のこのメールのURLをクリックして、行程管理票を表示させます。

目黒スーパー(株)様


西野工務店様が清水興業(株)様へ再委託を希望しており、再委託承諾書(B票)が回付されました。

▼再委託承諾書(B票)
<https://dev.jreco.jp/test/freon/edit/7059037840/WTM0t>

上記のURLを開き、承認欄に承認年月日・名称・管理責任者の氏名を記入してください。その後、確認ボタンをクリックし、内容を確認後、交付ボタンをクリックしてください。

この操作により西野工務店様へ委託確認書(再委託承諾書)C票が交付されます。

 一般財団法人 日本冷媒・環境保全機構
 〒105-0011
 東京都港区芝公園3-5-8 機械振興会館4F 406-2
 TEL: 03-5733-5311
 e-Mail contact@jreco.or.jp



19. 廃棄者は、URLをクリックして行程管理票を開き、ログインします。メインメニューの一覧表を開きます。

RaMS (冷媒管理システム)
 <情報処理センター>

〒105-0011
 東京都港区芝公園3-5-8 機械振興会館4F 406-2
 TEL: 03-5733-5311
 FAX: 03-5733-5312

日頃よりJRECO冷媒管理システムをご利用いただきありがとうございます。当機構では、今後JRECO冷媒管理システムの無料説明会を順次開催していく予定です。現在、5月から7月までに開催予定の6回の説明会(いずれも東京)のご案内を行っています。ご興味のある方は、下記のリンク先よりお申し込みください。(参加費無料)

<http://www.jreco.or.jp/guidance.html>

このシステムでできること...

ログインID
 パスワード
 ログイン

メインメニュー

ログイン者の登録業種: 充填回収業者

機器の点検・整備・修理時 充機・回収記録の処理、点検・整備記録簿(ログブック)の作成等
(注)機器廃棄時は、セグメント登録や回収証明書交付ではなく、行程管理票を作成します。

情報処理センターへ登録
 充機・回収情報を登録、開帳又は家業発注処理する
(充填回収業者も事業所登録が必要があります)

機器(機)による充機証明書や回収証明書交付
(情報処理センターへの登録はしません。管理者の事業所登録は不要です。充填回収業者は入力情報の検査や発注等が入ります。別はログブックは必要です。*)

JRECOのログブックは利用しない
(別はログブックは必要です)

JRECOのログブックを利用する
(最初に機器管理番号を入力する必要があります)

充機回収登録申請書
 登録一覧
 申請書作成

点検・整備記録簿(ログブック)
 ログブック一覧
 ログブック新規作成・追加登録

充機証明書、回収証明書
 証明書一覧
 証明書作成・印刷

機器の廃棄時 行程管理票の作成、交付・開帳、再発行、廃棄

行程管理票一覧
 行程管理票作成

(注)JRECOのログブックをご利用の場合は、行程管理票作成画面に機器管理番号を入力すると管理番号等がログブックから自動転記され、ログブックは閉鎖されます。(開帳・印刷は可) JRECOのログブックをご利用されない場合は、新規に入力して下さい。

20. B票の「廃棄機器の所有者の再委託の承諾」に、廃棄者の会社名と管理責任者名を入力します。

B票

伝票番号 A00000100

交付年月日 2014-10-13

再委託承諾書

■ 廃棄する機器の所有者等

廃棄

機器所有者の氏名または名称	目黒スーパー(株)	廃棄する機器がある施設(建物)名	目黒ビル
上記の住所	〒100-0001 東京都千代田区千代田	上記の住所	〒251-0001 藤沢市西富
担当責任者	部署名 管理部	氏名	目黒 太郎
電話番号	03-1111-2222	FAX番号	03-1111-3333
廃棄する機器の種類および台数		建物解体(含む修繕・模様替え)の有無	
エアコンディショナー 0 台 冷蔵機器および冷凍機器 2 台		解体(修繕等)なし	
フロン等の引渡し先	取次者に委託する		

■ 取次者1

取次者の氏名または名称	西野工務店	回付年月日	
上記の住所	〒100-0001 東京都千代田区千代田		
担当責任者	部署名 工事部	氏名	西野 太郎
電話番号	03-1111-2222	FAX番号	03-2222-3333
フロン等の引渡し先	取次者2に再委託する	廃棄機器所有者の再委託の承諾	承諾年月日
		氏名または名称	2014 ▾ 10 ▾ 13 ▾
		管理責任者名	
		この項目は必須項目です	

■ 取次者2

取次者の氏名または名称	清水興業(株)	回付年月日	
上記の住所	〒100-0001 東京都千代田区千代田		
担当責任者	部署名	氏名	
電話番号	03-1111-2222	FAX番号	03-2222-3333
フロン等の引渡し先	第一種フロン類充填回収業者に依頼する		

21. 確認画面から、内容を確認して、「交付」ボタンを押します。
 表記のメッセージが出ますので、「OK」ボタンを押します。
 このことにより取次者2へ依頼することを承諾したことになります。

B票

伝票番号 A00000100

交付年月日 2014-10-13

再委託承諾書

■ 廃棄する機器の所有者等

廃棄

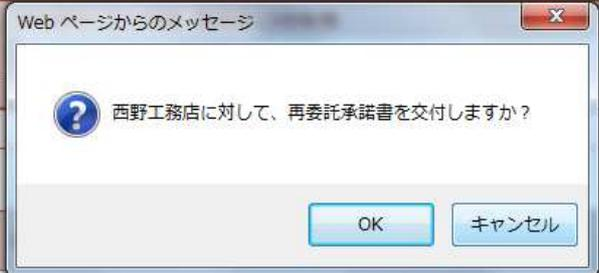
機器所有者の氏名または名称	目黒スーパー(株)	廃棄する機器がある施設(建物)名	目黒ビル
上記の住所	〒100-0001 東京都千代田区千代田	上記の住所	〒251-0001 神奈川県 藤沢市西富
担当責任者	部署名 管理部	氏名	目黒 太郎
電話番号	03-1111-2222	FAX番号	03-1111-3333
廃棄する機器の種類および台数	エアコンデিশヨナー 0台 冷蔵機器および冷凍機器 2台		
フロン等の引渡し先	取次者に委託する		

■ 取次者1

取次者の氏名または名称	西野工務店		
上記の住所	〒100-0001 東京都千代田区千代田		
担当責任者	部署名 工事部	氏名	西野 太郎
電話番号	03-1111-2222	FAX番号	03-2222-3333
フロン等の引渡し先	取次者2に再委託する	廃棄機器所有者の再委託の承諾 氏名または名称 目黒スーパー(株)	承諾年月日 2014-10-13 管理責任者名 目黒 太郎

■ 取次者2

取次者の氏名または名称	清水興業(株)	回付年月日	
上記の住所	〒100-0001 東京都千代田区千代田		
担当責任者	部署名	氏名	
電話番号	03-1111-2222	FAX番号	03-2222-3333
フロン等の引渡し先	第一種フロン類充填回収業者に依頼する		



22. 廃棄者の一覧表に、取次者1へ依頼済みの登録がされます。

1件~5件(合計:5件)

No	伝票番号	元伝票番号	モード	状態	交付年月日	引取完了日	廃棄する機器の所有者	廃棄機器都道府県	回収業者都道府県	廃棄の種類	フロン類の引渡先の種類	操作
1	A00000100		通常	取次者1へ依頼済み/取次者2へ渡す前	2014-10-13		目黒スーパー	神奈川県		廃棄	取次者に委託する(再)	表示 破棄

23. 取次者1に再委託承諾書が交付されたことが、メールで入ります。
取次者1は、このメールのURLをクリックして、行程管理システムを開きます。

西野工務店様

目黒スーパー(株)様より西野工務店様へ委託確認書(再委託承諾書)C票が交付されました。

▼再委託承諾書(C票)
<https://dev.jreco.jp/test/freon/edit/7059037840/xtlag>

上記のURLを開き、回付年月日を入力してください。
その後確認ボタンをクリックし、内容を確認後、回付ボタンをクリックしてください。
この操作により清水興業(株)様へ委託確認書(再委託承諾書)D票が回付されます。

一般財団法人 日本冷媒・環境保全機構
〒105-0011
東京都港区芝公園3-5-8 機械振興会館4F 406-2
TEL: 03-5733-5311
e-Mail contact@jreco.or.jp

24. C票が表示されますので、内容を確認して、「OK」ボタンを押して取次者2へ回付します。

■廃棄する機器の所有者等

廃棄

機器所有者の氏名または名称	目黒スーパー(株)	廃棄する機器がある施設(建物)名	目黒ビル
上記の住所	〒100-0001 東京都千代田区千代田	上記の住所	〒251-0001 神奈川県 藤沢市西富
担当責任者	部署名 管理部	氏名	目黒 太郎
電話番号	03-1111-2222	FAX番号	03-1111-3333
廃棄する機器の種類および台数			
エアコンディショナー 0台			
冷蔵機器および冷凍機器 2台			
フロン等の引渡し先	取次者に委託する		

■取次者1

取次者の氏名または名称	西野工務店		
上記の住所	〒100-0001 東京都千代田区千代田		
担当責任者	部署名 工事部	氏名	西野 太郎
電話番号	03-1111-2222	FAX番号	03-2222-3333
フロン等の引渡し先	取次者2に再委託する	廃棄機器所有者の再委託の承諾	承諾年月日 2014-10-13
		氏名または名称	目黒スーパー(株)
		管理責任者名	目黒 太郎



■取次者2

取次者の氏名または名称	清水興業(株)	回付年月日	
上記の住所	〒100-0001 東京都千代田区千代田		
担当責任者	部署名	氏名	
電話番号	03-1111-2222	FAX番号	03-2222-3333
フロン等の引渡し先	第一種フロン類充填回収業者に依頼する		

25. 取次者1の一覧表に、取次者2へ回付されたことが登録されます。

1件~3件(合計:3件)

No	伝票番号	元伝票番号	モード	状態	交付年月日	引取完了日	廃棄する機器の所有者	廃棄機器都道府県	回収業者都道府県	廃棄の種類	フロン類の引渡先の種類	操作
1	A00000100		通常	取次者2へ依頼済み/充填回収業者へ渡す前	2014-10-13		日黒スーパー	神奈川県		廃棄	取次者に委託する(再)	表示 破棄

26. 取次者2のメールに、取次者1から委託確認書が回付されたことのメールが届きます。

清水興業(株)様

西野工務店様の代行入力により
西野工務店様より清水興業(株)様へ委託確認書(委託承諾書)D票が回付されました。

▼委託確認書(委託承諾書)(D票)
<https://dev.ireco.jp/test/freon/edit/7059037840/Ci23x>

上記のURLを開き、清水興業(株)様の回付年月日、担当者責任者の部署名と氏名を入力してください。
その後、確認ボタンをクリックし、内容を確認後、回付ボタンをクリックしてください。

この操作により、回収業者へ委託確認書(E票)が回付されます。

一般財団法人 日本冷媒・環境保全機構
〒105-0011
東京都港区芝公園3-5-8 機械振興会館4F 406-2
TEL : 03-5733-5311
e-Mail contact@ireco.or.jp



27. 取次者2は、行程管理システムを開き、予め登録してあるIDとパスワードでログインします。

一般財団法人 JRECO 日本冷媒・環境保全機構

RaMS (冷媒管理システム)
<情報処理センター>

〒105-0011
東京都港区芝公園3-5-8 機械振興会館4F 406-2
TEL : 03-5733-5311
FAX : 03-5733-5312

日頃よりJRECO冷媒管理システムをご利用いただきありがとうございます。
当機関では、今後JRECO冷媒管理システムの無料説明会を順次開催していく予定です。
現在、5月から7月までに開催予定の6回の説明会(いづれも東京)のご案内を行っております。
ご興味のある方は、下記のリンク先よりお申込ください。(参加費無料)
<http://www.jreco.or.jp/guidance.html>

[今回の変更内容を見る](#) [今回システムに追加した機能についてご紹介します](#)

このシステムでできること...

算定票集計の集計 | ログブックの作成・閲覧 | 届出点検記録の作成・閲覧 | 行程管理票等の作成・閲覧 | 振込向振報告書の作成

ログインID
パスワード

利用料金について

取扱説明書/操作マニュアル/利用ガイド

ログインIDとパスワードは、下の各登録を行う際にご利用者が各自に

28. D票が表示されますので、取次者2の担当部署名と氏名を入力します。

D票 C票 E票

D票

伝票番号 A0000100

交付年月日 2014-10-13

委託確認書（再委託承諾書）

■廃棄する機器の所有者等

廃棄

機器所有者の氏名または名称	目黒スーパー(株)	廃棄する機器がある施設(建物)名	目黒ビル
上記の住所	〒100-0001 東京都千代田区千代田	上記の住所	〒251-0001 藤沢市西富
担当責任者	部署名 管理部	氏名	目黒 太郎
電話番号	03-1111-2222	FAX番号	03-1111-3333
廃棄する機器の種類および台数	エアコンディショナー 0台 冷蔵機器および冷凍機器 2台	建物解体(含む修繕・模様替え)の有無	解体(修繕等)なし
フロン等の引渡し先	取次者に委託する		

■取次者1

取次者の氏名または名称	西野工務店	回付年月日	2014-10-13
上記の住所	〒100-0001 東京都千代田区千代田		
担当責任者	部署名 工務部	氏名	西野 太郎
電話番号	03-1111-2222	FAX番号	03-2222-3333
フロン等の引渡し先	取次者2に再委託する	廃棄機器所有者の再委託の承諾	承諾年月日 2014-10-13
		氏名または名称	目黒スーパー(株)
		管理責任者名	目黒 太郎

■取次者2

取次者の氏名または名称	清水興業(株)	回付年月日	2014-10-13
上記の住所	〒100-0001 東京都千代田区千代田		
担当責任者 この項目は必須項目です	部署名 <input type="text"/>	氏名	<input type="text"/>
電話番号	03-1111-2222	FAX番号	03-2222-3333
フロン等の引渡し先	第一種フロン類充填回収業者に依頼する		

■第一種フロン類充填回収業者

第一種フロン類充填回収業者登録番号	K258	回収する都道府県	神奈川県
フロン類回収完了年月日		引取証明書交付年月日	
回収業者の氏名または名称	東京回収業(株) 神奈川県	回収技術者氏名	
上記の住所	〒100-0001 住所1 東京都千代田区千代田	住所2	<input type="text"/>
担当責任者	部署名 <input type="text"/>	氏名	<input type="text"/>
電話番号	03-1111-2222	FAX番号	03-2222-3333

29. 記入後、「回付」ボタンを押して、充填回収業者へ再委託承諾書を送ります。

■取次者1

取次者の氏名または名称	西野工務店	回付年月日	2014-10-13
上記の住所	〒100-0001 東京都千代田区千代田		
担当責任者	部署名 工事部	氏名 西野 太郎	
電話番号	03-1111-2222	FAX番号	03-2222-3333
フロン等の引渡し先	取次者2に再委託する	廃棄機器所有者の再委託の承諾	承諾年月日 2014-10-13
		氏名または名称 目黒スーパー(株)	管理責任者名 目黒 太郎

■取次者2

取次者の氏名または名称	清水興業(株)	回付年月日	2014-10-13
上記の住所	〒100-0001 東京都千代田区千代田		
担当責任者	部署名 工事部	氏名 清水 太郎	
電話番号	03-1111-2222	FAX番号	03-2222-3333
フロン等の引渡し先	第一種フロン類充填回収業者に依頼する		

■第一種フロン類充填回収業者

第一種フロン類充填回収業者登録番号	K258
フロン類引取完了年月日	
回収業者の氏名または名称	東京回収業(株)
上記の住所	〒100-0001 東京都千代田区千代田
担当責任者	部署名
電話番号	03-1111-2222



■コメント欄

コメント

戻る

回付

30. 取次者2の一覧表に、充填回収業者へ依頼したことが、登録されます。

No	伝票番号	元伝票番号	モード	状態	交付年月日	引取完了日	廃棄する機器の所有者	廃棄機器都道府県	回収業者都道府県	廃棄の種類	フロン類の引渡先の種類	操作
1	A00000100		通常	充填回収業者へ依頼/回収作業中	2014-10-13		目黒スーパー	神奈川県	神奈川県	廃棄	取次者に委託する(再)	表示 破棄

31. 充填回収業者へ、取次2から委託確認書E票が送られたことのメールが入ります。

行程管理票をクリックして、システムを開きます。

東京回収業(株)様


清水興業(株)様より東京回収業(株)様へ委託確認書 (E票) が回付されました。

▼委託確認書 (E票)
<https://dev.jreco.jp/test/freon/edit/7059037840/6sjJO>

上記のURLを開き、委託確認書の内容を確認して回収作業を行ってください。
 回収作業が終了しましたら、同様に上記URLを開いて、回収量、台数、
 担当責任者の部署名と氏名、引取完了日、引取証明書交付年月日を入力してくだ
 さい。
 その後、確認ボタンをクリックして内容を確認した後、交付ボタンをクリックしてく
 ださい。

この操作により、引取証明書 (写) (E票) が目黒スーパー(株)様へ送付、
 同時に引取証明書 (E票) が清水興業(株)様へメールで交付されます。

一般財団法人 日本冷媒・環境保全機構
 〒105-0011
 東京都港区芝公園3-5-8 機械振興会館4F 406-2
 TEL : 03-5733-5311
 e-Mail contact@jreco.or.jp



32. 充填回収業者は、登録してあるIDとパスワードで、ログインします。

RaMS (冷媒管理システム)
 <情報処理センター>

〒105-0011
 東京都港区芝公園3-5-8 機械振興会館4F 406-2
 TEL : 03-5733-5311
 FAX : 03-5733-5312

日頃よりJRECO冷媒管理システムをご利用いただきありがとうございます。
 当機構では、今後JRECO冷媒管理システムの無料説明会を順次開催していく予定です。
 現在、5月から7月までに開催予定の6回の説明会 (いずれも東京) のご案内を
 行っています。
 ご興味のある方は、下記のリンク先よりお申しください。(参加費無料)

<http://www.jreco.or.jp/guidance.html>

[今回の変更内容を見る](#) [今回システムに追加した機能についてご紹介いたします](#)

このシステムでできること...

[算定課入得意の集計](#)
[ログブックの作成・閲覧](#)
[簡易点検記録の作成・閲覧](#)
[行程管理票等の作成・閲覧](#)
[都道府県報告書の作成](#)

ログインID

パスワード

[ログイン](#)

ログインIDとパスワードは、下の各登録を行う際にご利用者が各自の担当に

利用料金について

取扱説明書/操作マニュアル/
 利用ガイド

33. E票が表示されますので、フロン回収量(フロン回収量の詳細の入力はこちらから)をクリックして回収した冷媒量を入力します。
 入力後、内容を確認して「交付」ボタンを押すと、廃棄者、取次者2へ引取証明書が自動で交付されます。

なお、回収量の入力については、取扱説明の「冷媒回収量の入力方法」をご参照ください。

E票

D票

C票

B票

A票

E票

伝票番号 A00000100
 交付年月日 2014-10-13

委託確認書

■廃棄する機器の所有者等

廃棄

機器所有者の氏名または名称 目黒スーパー(株)	廃棄する機器がある施設(建物)名 目黒ビル
上記の住所 〒100-0001 東京都千代田区千代田	上記の住所 〒251-0001 藤沢市西富
担当責任者 部署名 管理部	氏名 目黒 太郎
電話番号 03-1111-2222	FAX番号 03-1111-3333
廃棄する機器の種類および台数 エアコンディショナー 0台 冷蔵機器および冷凍機器 2台	建物解体(含む修繕・模様替え)の有無 解体(修繕等)なし
フロン等の引渡し先 取次者に委託する	

■取次者1

取次者の氏名または名称 西野工務店	回付年月日 2014-10-13
上記の住所 〒100-0001 東京都千代田区千代田	
担当責任者 部署名 工務部	氏名 西野 太郎
電話番号 03-1111-2222	FAX番号 03-2222-3333
フロン等の引渡し先 取次者2に再委託する	廃棄機器所有者の再委託の承諾 承諾年月日 2014-10-13 氏名または名称 目黒スーパー(株) 管理責任者名 目黒 太郎

■取次者2

取次者の氏名または名称 清水興業(株)	回付年月日 2014-10-13
上記の住所 〒100-0001 東京都千代田区千代田	
担当責任者 部署名 工務部	氏名 清水 太郎
電話番号 03-1111-2222	FAX番号 03-2222-3333
フロン等の引渡し先 第一種フロン類充填回収業者に直接依頼する	

■第一種フロン類充填回収業者

第一種フロン類充填回収業者登録番号 K258	回収する都道府県 神奈川県
フロン類 取完了年月日 2014 10 13	引取証明書交付年月日 2014 10 13
回収業者の氏名または名称 東京回収業(株)神奈川県	回収技術者氏名
上記の住所 〒100-0001 住所1 東京都千代田区千代田 住所2	
担当責任者 部署名	氏名
電話番号 03-1111-2222	FAX番号 03-2222-3333

■回収量等

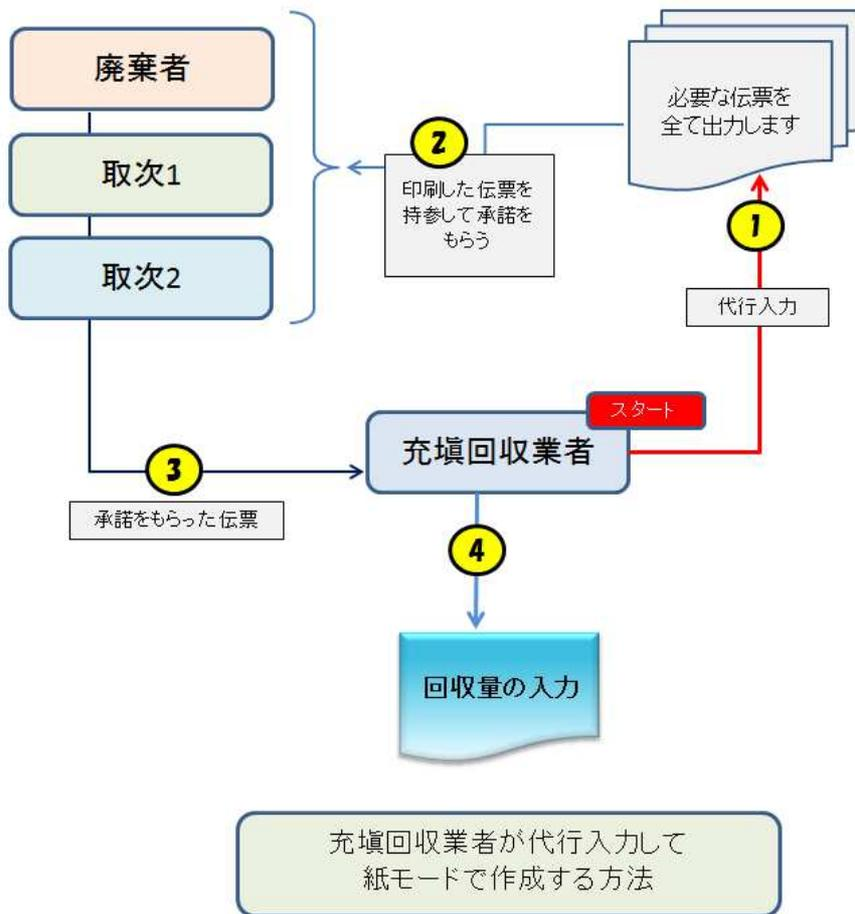
フロン回収量 フロン回収量(フロン回収量の詳細の入力はこちらから)

下記のとおりフロン類を回収しました。 管理番号:

	CFC		HFC		HFC		計	
	台	kg	台	kg	台	kg	台	kg
エアコンディショナー								
冷蔵機器および冷凍機器								
計								
銘板に記載されている充填量								
フロンが回収できなかった場合の要因及び台数	<input type="text"/>	台	要因	<input type="text"/>				

以上

1-6 充填回収業者が代行入力して、取次者が2社入って紙モードで作成する方法



1. 充填回収業者がログインします。



2. メインメニューから、「行程管理票作成」ボタン をクリックします。

The screenshot shows a main menu with three main sections:

- 充填・回収登録申請書** (Registration/Collection Application): Includes buttons for '登録一覧' (Registration List) and '申請書作成' (Create Application).
- 点検・整備記録簿(ログブック)** (Inspection/Maintenance Logbook): Includes buttons for 'ログブック一覧' (Logbook List) and 'ログブック新規作成・追加登録' (Create/Update Logbook).
- 充填証明書、回収証明書** (Certificates): Includes buttons for '証明書一覧' (Certificate List) and '証明書作成・印刷' (Create/Print Certificate).

Below these is a section titled **機器の廃棄時** (When Disposing Equipment) with the subtitle '行程管理票の作成、交付・回付、閲覧、再発行、破棄' (Creation, Delivery/Return, Viewing, Re-issuance, Cancellation of Itinerary Management Ticket). It contains buttons for '行程管理票一覧' (List) and '行程管理票作成' (Create). A red arrow points to the '行程管理票作成' button.

Below that is a section titled **都道府県知事への報告書、記録** (Report/Record to Prefectural Governor) with the subtitle '作成、閲覧' (Creation, Viewing). It contains a button for '報告書作成・閲覧' (Create/View Report).

Notes below the '行程管理票作成' button:

- 注) JRECOのログブックをご利用の場合は、行程管理票作成画面に機器管理番号を入力すると管理者情報がログブックから自動転記され、ログブックは閉鎖されます。(閉鎖後も閲覧は可)
- JRECOのログブックをご利用されない場合は、新規に入力してください。

3. 作成方法を「紙モード」にします。

The screenshot shows a screen titled **作成方法** (Creation Method) with the instruction '作成方法を選択してください。' (Please select a creation method.).

Two options are listed:

- 電子モード** (Electronic Mode): 電子モードとは、廃棄者や取次者、回収業者等の関係者で、それぞれに担当する情報を入力した伝票を電子メールで送・受信して作成します。承諾が必要な場合は、電子メールで送った伝票にサインして返信するといった方法で確認を行います。
- 紙モード** (Paper Mode): 「紙モード」とは、関係者にインターネットが使用出来ない方がいるなどの場合は、従来の紙(複写様式)で行程票を作成すると同要領で作成します。最初は、JRECOのホームページに入力して起票して載りますが、その後は印刷出力した紙を渡して捺印してもらう方法で承諾を得て作成を進めます。なお、回収業者に係る冷媒回収量などのデータは、サーバーで管理します。

At the bottom, there are two buttons: '電子モード' (Electronic Mode) and '紙モード' (Paper Mode). The '紙モード' button is circled in red.

3. A票が表示されます。

- 1) 機器所有者の名称を履歴から選択して表示させます。
- 2) 廃棄する機器のある建物の名称と住所を入力します。
- 3) 担当責任者の部署名と氏名を入力します。
履歴から選択しているため、電話番号・FAX番号などは表示されます。
- 4) 廃棄する機器の種類と台数を入力します。
- 5) 建物の解体があるかないかの選択をします。
- 6) フロンの引渡し先を選択します。
ここでは「取次者に委託する」を選択しました。

A票

紙モード

A票 伝票番号

交付年月日 2014 ▾ 11 ▾ 7 ▾

委託確認書

■廃棄する機器の所有者等

- 廃棄 機器整備/修理

機器所有者の氏名または名称	<input type="radio"/> 新規登録 <input checked="" type="radio"/> 履歴から選択 <input type="radio"/> 事業者コードから選択 氏名または名称を選択してください [mail有] 目黒スーパー(株) ▾	廃棄する機器がある施設(建物)名	<input type="text" value="目黒ビル"/>
上記の住所	〒100 - 0001 住所1 東京都千代田区千代田 住所2 <input type="text"/>	上記の住所	〒100 - 0001 <input type="button" value="住所検索"/> 東京都 ▾ 住所1 千代田区千代田 住所2 <input type="text"/>
担当責任者	部署名 <input type="text" value="管理部"/>	氏名	<input type="text" value="目黒 太郎"/>
電話番号	<input type="text" value="03-1111-2222"/>	FAX番号	<input type="text" value="03-1111-3333"/>
廃棄する機器の種類および台数	エアコンディショナー <input type="text" value="0"/> 台 冷蔵機器および冷凍機器 <input type="text" value="2"/> 台		
建物解体(含む修繕・模様替え)の有無		<input type="radio"/> 解体(修繕等)あり <input checked="" type="radio"/> 解体(修繕等)なし	
フロン等の引渡し先	<input type="radio"/> 第一種フロン類充填回収業者に直接依頼する <input checked="" type="radio"/> 取次者に委託する		

■取次者

取次者の氏名または名称	<input type="radio"/> 新規登録 <input checked="" type="radio"/> 履歴から選択 <input type="radio"/> 事業者コードから選択 取次者を選択してください [mail有] 西野工務店 ▾	回付年月日	<input type="text"/>
上記の住所	〒100 - 0001 住所1 東京都千代田区千代田 住所2 <input type="text"/>		
担当責任者	部署名	氏名	
電話番号	<input type="text" value="03-1111-2222"/>	FAX番号	<input type="text" value="03-2222-3333"/>

4. 入力が終わりましたら、「確認画面へ」ボタンをクリックします。
 下記の伝票が表示されますので、「登録して次へ」ボタンをクリックします。
 「登録して次へ」ボタンを押すと、表記のメッセージが出ます。
 「OK」ボタンを押すと、ポイントが消費されます。

入力内容をご確認ください

A票 伝票番号 A00000122 2014-11-07

委託確認書

■廃棄する機器の所有者等

機器所有者の氏名または名称	目黒スーパー(株)	廃棄する機器がある施設(建物)名	
上記の住所	〒100-0001 東京都千代田区千代田	上記の住所	
担当責任者	部署名 管理部	氏名	目黒 太郎
電話番号	03-1111-2222	FAX番号	
廃棄する機器の種類および台数	エアコンディショナー 0台 冷蔵機器および冷凍機器 2台	建物解体(含む修繕・模様替え)の有無	解体(修繕等)なし
フロン等の引渡し先	取次者に委託する		

■取次者

取次者の氏名または名称	西野工務店	回付年月日	
上記の住所	〒100-0001 東京都千代田区千代田		
担当責任者	部署名	氏名	
電話番号	03-1111-2222	FAX番号	03-2222-3333

■コメント欄

戻る 登録して次へ

Web ページからのメッセージ

ポイント消費が行われます。
新規登録：108ポイント

A票委託確認書を登録して次へしますか？

OK キャンセル

5. C票が表示されます。
 ここで、取次者1の担当部署名と氏名を入力します。
 これらのデータは、予め報告しておく必要があります。
 フロンの引渡し先を「取次者2に再委託する」をクリックすると、
 取次者2の入力画面が表示され、B票が表示されます。

紙モード

C票 伝票番号 A00000122 2014-11-07

委託確認書

■廃棄する機器の所有者等

廃棄

機器所有者の氏名または名称	目黒スーパー(株)	廃棄する機器がある施設(建物)名	目黒ビル
上記の住所	〒100-0001 東京都千代田区千代田	上記の住所	〒100-0001 千代田区千代田
担当責任者	部署名 管理部	氏名	目黒 太郎
電話番号	03-1111-2222	FAX番号	03-1111-3333
廃棄する機器の種類および台数	エアコンディショナー 0台 冷蔵機器および冷凍機器 2台	建物解体(含む修繕・模様替え)の有無	解体(修繕等)なし
フロン等の引渡し先	取次者に委託する		

■取次者

取次者の氏名または名称	西野工務店	回付年月日	2014-11-7
上記の住所	〒100-0001 東京都千代田区千代田		
担当責任者 この項目は必須項目です	部署名 <input type="text"/>	氏名	<input type="text"/>
電話番号	03-1111-2222	FAX番号	03-2222-3333
フロン等の引渡し先	<input checked="" type="radio"/> 第一種フロン類充填回収業者に依頼する <input type="radio"/> 取次者2に再委託する		

■第一種フロン類充填回収業者

第一種フロン類充填回収業者登録番号	K258	回収する都道府県	神奈川県
フロン類引渡完了年月日		引取書類交付年月日	
回収業者の氏名または名称	東京回収業(株)神奈川県	回収技術者氏名	
上記の住所	〒100-0001 住所1 東京都千代田区千代田	住所2	
担当責任者	部署名	氏名	
電話番号	03-1111-2222	FAX番号	03-2222-3333

6. B票の取次者2を選択します。

ここでは、履歴から選択しました。「確認画面へ」ボタンをクリックすると下のような伝票になります。

紙モード			
B票		伝票番号	A0000122
		交付年月日	2014-11-07
再委託承諾書			
■廃棄する機器の所有者等			
廃棄			
機器所有者の氏名または名称	目黒スーパー(株)	廃棄する機器がある施設(建物)名	目黒ビル
上記の住所	〒100-0001 東京都千代田区千代田	上記の住所	〒100-0001 千代田区千代田
担当責任者	部署名 管理部	氏名	目黒 太郎
電話番号	03-1111-2222	FAX番号	03-1111-3333
廃棄する機器の種類および台数		建物解体(含む修繕・模様替え)の有無	
エアコンディショナー 0台 冷蔵機器および冷凍機器 2台		解体(修繕等)なし	
フロン等の引渡し先	取次者に委託する		
■取次者1			
取次者の氏名または名称	西野工務店	回付年月日	2014-11-7
上記の住所	〒100-0001 東京都千代田区千代田		
担当責任者 <small>この項目は必須項目です</small>	部署名 <input type="text" value="工務部"/>	氏名	<input type="text" value="西野 太郎"/>
電話番号	03-1111-2222	FAX番号	03-2222-3333
フロン等の引渡し先	<input type="radio"/> 第一種フロン類充填回収業者に依頼する <input checked="" type="radio"/> 取次者2に再委託する		
■取次者2			
取次者の氏名または名称	<input type="radio"/> 新規登録 <input checked="" type="radio"/> 履歴から選択 <input type="radio"/> 事業者コードから選択 <small>取次者を選択してください</small> <input type="text" value="[mail有]清水興業(株)"/>	回付年月日	
上記の住所	〒100-0001 住所1 東京都千代田区千代田	住所2	
担当責任者	部署名	氏名	
電話番号	03-1111-2222	FAX番号	03-2222-3333
フロン等の引渡し先	第一種フロン類充填回収業者に依頼する		
■コメント欄			
コメント			
戻る		登録して次へ	

このボタンを押すと
下の項目が取次者2に
変わります。

7. 「登録して次へ」ボタンを押すと、取次者2へ再委託する承諾項目が出ます。

電子の場合は、この項目は、廃棄者が記入するところですが、紙モードの場合は、起票者が記入します。

B票 A票

紙モード

B票

伝票番号 A00000122

交付年月日 2014-11-07

再委託承諾書

■廃棄する機器の所有者等

廃棄

機器所有者の氏名または名称	目黒スーパー(株)	廃棄する機器がある施設(建物)名	目黒ビル
上記の住所	〒100-0001 東京都千代田区千代田	上記の住所	〒100-0001 千代田区千代田
担当責任者	部署名 管理部	氏名	目黒 太郎
電話番号	03-1111-2222	FAX番号	03-1111-3333
廃棄する機器の種類および台数	建物解体(含む修繕・模様替え)の有無		
エアコンディショナー 0台 冷蔵機器および冷凍機器 2台	解体(修繕等)なし		
フロン等の引渡し先	取次者に委託する		

■取次者1

取次者の氏名または名称	西野工務店	回付年月日	
上記の住所	〒100-0001 東京都千代田区千代田		
担当責任者	部署名 工事部	氏名	西野 太郎
電話番号	03-1111-2222	FAX番号	03-2222-3333
フロン等の引渡し先	取次者2に再委託する	廃棄機器所有者の再委託の承諾	承諾年月日
		氏名または名称	2014 11 7
			管理責任者名

■取次者2

取次者の氏名または名称	清水興業(株)	回付年月日	
上記の住所	〒100-0001 東京都千代田区千代田		
担当責任者	部署名	氏名	
電話番号	03-1111-2222	FAX番号	03-2222-3333
フロン等の引渡し先	第一種フロン類充填回収業者に依頼する		

8. 「確認画面へ」ボタンを押して、内容を確認します。
その後、「登録して次へ」ボタンを押します。

入力内容をご確認ください			
B票		伝票番号	A00000122
		交付年月日	2014-11-07
再委託承諾書			
■廃棄する機器の所有者等			
廃棄			
機器所有者の氏名または名称	目黒スーパー(株)	廃棄する機器がある施設(建物)名	目黒ビル
上記の住所	〒100-0001 東京都千代田区千代田	上記の住所	〒100-0001 東京都千代田区千代田
担当責任者	部署名 管理部	氏名	目黒 太郎
電話番号	03-1111-2222	FAX番号	03-1111-3333
廃棄する機器の種類および台数	建物解体(含む修繕・模様替え)の有無		
エアコンディショナー 0台	解体(修繕等)なし		
冷蔵機器および冷凍機器 2台			
フロン等の引渡し先	取次者に委託する		
■取次者1			
取次者の氏名または名称	西野工務店	回付年月日	
上記の住所	〒100-0001 東京都千代田区千代田		
担当責任者	部署名 工事部	氏名	西野 太郎
電話番号	03-1111-2222	FAX番号	03-2222-3333
フロン等の引渡し先	取次者2に再委託する	廃棄機器所有者の再委託の承諾	承諾年月日 2014-11-07
	氏名または名称	目黒スーパー(株)	管理責任者名 目黒 太郎
■取次者2			
取次者の氏名または名称	清水興業(株)	回付年月日	
上記の住所	〒100-0001 東京都千代田区千代田		
担当責任者	部署名	氏名	
電話番号	03-1111-2222	FAX番号	03-2222-3333
フロン等の引渡し先	第一種フロン類充填回収業者に依頼する		
■コメント欄			
コメント			
戻る		登録して次へ	

9. 廃棄者の再委託承諾欄に入力されたC票が表示されます。
内容を確認して「確認画面へ」ボタンをクリックします。

紙モード			
C票		伝票番号	A00000122
		交付年月日	2014-11-07
委託確認書(再委託承諾書)			
■廃棄する機器の所有者等			
廃棄			
機器所有者の氏名または名称	目黒スーパー(株)	廃棄する機器がある施設(建物)名	目黒ビル
上記の住所	〒100-0001 東京都千代田区千代田	上記の住所	〒100-0001 千代田区千代田
担当責任者	部署名 管理部	氏名	目黒 太郎
電話番号	03-1111-2222	FAX番号	03-1111-3333
廃棄する機器の種類および台数	建物解体(含む修繕・模様替え)の有無		
エアコンディショナー 0台	解体(修繕等)なし		
冷蔵機器および冷凍機器 2台			
フロン等の引渡し先	取次者に委託する		
■取次者1			
取次者の氏名または名称	西野工務店	回付年月日	2014-11-07
上記の住所	〒100-0001 東京都千代田区千代田		
担当責任者	部署名 工事部	氏名	西野 太郎
電話番号	03-1111-2222	FAX番号	03-2222-3333
フロン等の引渡し先	取次者2に再委託する	廃棄機器所有者の再委託の承諾	承諾年月日 2014-11-07
	氏名または名称	目黒スーパー(株)	管理責任者名 目黒 太郎
■取次者2			
取次者の氏名または名称	清水興業(株)	回付年月日	
上記の住所	〒100-0001 東京都千代田区千代田		
担当責任者	部署名	氏名	
電話番号	03-1111-2222	FAX番号	03-2222-3333
フロン等の引渡し先	第一種フロン類充填回収業者に依頼する		

10. 確認画面から、内容を確認して「登録して次へ」ボタンをクリックします。

C票	伝票番号	A00000122
	交付年月日	2014-11-07

委託確認書（再委託承諾書）

■廃棄する機器の所有者等

廃棄

機器所有者の氏名または名称	目黒スーパー(株)	廃棄する機器がある施設(建物)名	目黒ビル
上記の住所	〒100-0001 東京都千代田区千代田	上記の住所	〒100-0001 東京都千代田区千代田
担当責任者	部署名 管理部	氏名	目黒 太郎
電話番号	03-1111-2222	FAX番号	03-1111-3333
廃棄する機器の種類および台数	建物解体(含む修繕・模様替え)の有無		
エアコン 0台	解体(修繕等)なし		
冷蔵機器および冷凍機器 2台			
フロン等の引渡し先	取次者に委託する		

■取次者1

取次者の氏名または名称	西野工務店	回付年月日	2014-11-07
上記の住所	〒100-0001 東京都千代田区千代田		
担当責任者	部署名 工務部	氏名	西野 太郎
電話番号	03-1111-2222	FAX番号	03-2222-3333
フロン等の引渡し先	取次者2に再委託する	廃棄機器所有者の再委託の承諾	承諾年月日
		氏名または名称	目黒スーパー(株)
		管理責任者名	目黒 太郎

■取次者2

取次者の氏名または名称	清水興業(株)	回付年月日	
上記の住所	〒100-0001 東京都千代田区千代田		
担当責任者	部署名	氏名	
電話番号	03-1111-2222	FAX番号	03-2222-3333
フロン等の引渡し先	第一種フロン類充填回収業者に依頼する		

■コメント欄

コメント

戻る



登録して次へ

11. D票が表示されます。

取次者2の情報を入力します。担当責任者の部署名と氏名を入力します。
その後、「確認画面へ」ボタンを押します。

紙モード			
D票		伝票番号	A00000122
		交付年月日	2014-11-07
委託確認書（再委託承諾書）			
■廃棄する機器の所有者等			
廃棄			
機器所有者の氏名または名称	目黒スーパー(株)	廃棄する機器がある施設(建物)名	目黒ビル
上記の住所	〒100-0001 東京都千代田区千代田	上記の住所	〒100-0001 千代田区千代田
担当責任者	部署名 管理部	氏名	目黒 太郎
電話番号	03-1111-2222	FAX番号	03-1111-3333
廃棄する機器の種類および台数	建物解体(含む修繕・模様替え)の有無		
エアコンディショナー 0台	解体(修繕等)なし		
冷蔵機器および冷凍機器 2台			
フロン等の引渡し先	取次者に委託する		
■取次者1			
取次者の氏名または名称	西野工務店	回付年月日	2014-11-07
上記の住所	〒100-0001 東京都千代田区千代田		
担当責任者	部署名 工務部	氏名	西野 太郎
電話番号	03-1111-2222	FAX番号	03-2222-3333
フロン等の引渡し先	取次者2に再委託する	廃棄機器所有者の再委託の承諾	承諾年月日 2014-11-07
	氏名または名称	目黒スーパー(株)	管理責任者名 目黒 太郎
■取次者2			
取次者の氏名または名称	清水興業(株)	回付年月日	2014-11-7
上記の住所	〒100-0001 東京都千代田区千代田		
担当責任者 この項目は 必須項目です	部署名 技術部	氏名	清水 太郎
電話番号	03-1111-2222	FAX番号	03-2222-3333
フロン等の引渡し先	第一種フロン類充填回収業者に依頼する		
■第一種フロン類充填回収業者			
第一種フロン類充填回収業者登録番号	K258	回収する都道府県	神奈川県
フロン類引取り完了年月日		引取証明書交付年月日	
回収業者の氏名または名称	東京回収業(株) 神奈川県	回収技術者氏名	
上記の住所	〒100-0001 住所1 東京都千代田区千代田 住所2		
担当責任者	部署名	氏名	
電話番号	03-1111-2222	FAX番号	03-2222-3333
■コメント欄			
一覧へ戻る		確認画面へ	
		ページトップ ▲	

12. 確認画面から内容を確認して、「登録して次へ」ボタンを押します。

■取次者2

取次者の氏名または名称	清水興業(株)	回付年月日	2014-11-07
上記の住所	〒100-0001 東京都千代田区千代田		
担当者	部署名 技術部	氏名 清水 太郎	
電話番号	03-1111-2222	FAX番号	03-2222-3333
フロン等の引渡し先	第一種フロン類充填回収業者に依頼する		

■第一種フロン類充填回収業者

第一種フロン類充填回収業者登録番号	K258	回収する都道府県	神奈川県
フロン類引取完了年月日		引取証明書交付年月日	
回収業者の氏名または名称	東京回収業(株)	回収技術者氏名	
上記の住所	〒100-0001 東京都千代田区千代田		
担当者	部署名	氏名	
電話番号	03-1111-2222	FAX番号	03-2222-3333

■コメント欄

コメント



13. 一括印刷画面になります。

「一括印刷」ボタンを押して、全ての伝票を印刷します。

紙モード

一括印刷で帳票を印刷してください。

14. 以下、印刷画面です。

各々の伝票を持って、各事業者へ渡します。

A票	伝票番号 A00000122 交付年月日 2014-11-07
委託確認書 廃棄者は、委託確認書A票を3年間保存すること	
■廃棄する機器の所有者等	
廃棄	
機器所有者の氏名または名称	目黒スーパー(株)
上記の住所	〒100-0001 東京都千代田区千代田
担当責任者	部署名 管理部 氏名 目黒 太郎 印
電話番号	03-1111-2222
FAK番号	03-1111-3333
廃棄する機器の種類および台数	建物解体(含む修繕・模様替え)の有無
エアコンディショナー 0台 冷蔵機器および冷凍機器 2台	解体(修繕等なし)
フロン等の引渡し先	取次者に委託する

B票	伝票番号 A00000122 交付年月日 2014-11-07
再委託承諾書 廃棄者は、この再委託承諾書B票を3年間保存すること	
■廃棄する機器の所有者等	
廃棄	
機器所有者の氏名または名称	目黒スーパー(株)
上記の住所	〒100-0001 東京都千代田区千代田
担当責任者	部署名 管理部 氏名 目黒 太郎 印
電話番号	03-1111-2222
FAK番号	03-1111-3333
廃棄する機器の種類および台数	建物解体(含む修繕・模様替え)の有無
エアコンディショナー 0台 冷蔵機器および冷凍機器 2台	解体(修繕等なし)
フロン等の引渡し先	取次者に委託する

C票	伝票番号 A00000122 交付年月日 2014-11-07
委託確認書 (再委託承諾書) 取次者1は、この委託確認書C票を3年間保存すること	
■廃棄する機器の所有者等	
廃棄	
機器所有者の氏名または名称	目黒スーパー(株)
上記の住所	〒100-0001 東京都千代田区千代田
担当責任者	部署名 管理部 氏名 目黒 太郎 印
電話番号	03-1111-2222
FAK番号	03-1111-3333
廃棄する機器の種類および台数	建物解体(含む修繕・模様替え)の有無
エアコンディショナー 0台 冷蔵機器および冷凍機器 2台	解体(修繕等なし)
フロン等の引渡し先	取次者に委託する
■取次者1	
取次者の氏名または名称	西野工務店
上記の住所	〒100-0001 東京都千代田区千代田
担当責任者	部署名 工事部 氏名 西野 太郎 印
電話番号	03-1111-2222
FAK番号	03-2222-3333
フロン等の引渡し先	取次者2に再委託する
■取次者2	
取次者の氏名または名称	清水興業(株)
上記の住所	〒100-0001 東京都千代田区千代田
担当責任者	部署名 氏名
電話番号	03-1111-2222
FAK番号	03-2222-3333
フロン等の引渡し先	第一種フロン類充填回収業者に依頼する

D票		伝票番号 A00000122	
		交付年月日 2014-11-07	
委託確認書 (再委託承諾書)			
取次者2は、この委託確認書D票を3年間保存すること			
■廃棄する機器の所有者等			
廃棄			
機器所有者の氏名または名称	目黒スーパー(株)	廃棄する機器がある施設(建物)名	目黒ビル
上記の住所	〒100-0001 東京都千代田区千代田	上記の住所	〒100-0001 東京都千代田区千代田
担当責任者	部署名 管理部	氏名 目黒 太郎	印
電話番号	03-1111-2222	FAX番号	03-1111-3333
廃棄する機器の種類および台数		建物解体(含む修繕・模様替え)の有無	
エアコンディショナー 0台			
冷蔵機器および冷凍機器 0台			
フロン等の引渡し先			

E票		伝票番号 A00000122	
		交付年月日 2014-11-07	
委託確認書			
回収業者は、委託確認書E票の写しとしてF票(引取証明書)を3年間保存すること			
■廃棄する機器の所有者等			
廃棄			
機器所有者の氏名または名称	目黒スーパー(株)	廃棄する機器がある施設(建物)名	目黒ビル
上記の住所	〒100-0001 東京都千代田区千代田	上記の住所	〒100-0001 東京都千代田区千代田
担当責任者	部署名 管理部	氏名 目黒 太郎	印
電話番号	03-1111-2222	FAX番号	03-1111-3333
廃棄する機器の種類および台数		建物解体(含む修繕・模様替え)の有無	
エアコンディショナー 0台			
冷蔵機器および冷凍機器 2台		解体(修繕等なし)	
フロン等の引渡し先		取次者に委託する	
■取次者1			
取次者の氏名または名称	西野工務店	回付年月日	2014-11-07
上記の住所	〒100-0001 東京都千代田区千代田		
担当責任者	部署名 工事部	氏名 西野 太郎	印
電話番号	03-1111-2222	FAX番号	03-2222-3333
フロン等の引渡し先		取次者2に再委託する	
		廃棄機器所有者の再委託の承諾	
		承諾年月日	2014-11-07
		氏名または名称	目黒スーパー(株)
		管理責任者名	目黒 太郎 印
■取次者2			
取次者の氏名または名称	清水興業(株)	回付年月日	2014-11-07
上記の住所	〒100-0001 東京都千代田区千代田		
担当責任者	部署名 技術部	氏名 清水 太郎	印
電話番号	03-1111-2222	FAX番号	03-2222-3333
フロン等の引渡し先		第一種フロン類充填回収業者に直接依頼する	
■第一種フロン類充填回収業者			
第一種フロン類充填回収業者登録番号	K258	回収する都道府県	神奈川県
フロン類引取完了年月日		引取証明書交付年月日	
回収業者の氏名または名称	東京回収業(株)	回収技術者氏名	
上記の住所	〒100-0001 東京都千代田区千代田		
担当責任者	部署名	氏名	印
電話番号	03-1111-2222	FAX番号	03-2222-3333

15. 充填回収業者の一覧表に、紙モードで依頼中の登録がされます。
次に、この一覧表の該当する伝票の「表示」をクリックして、E票を表示させます。

1件~3件 (合計:3件)

No	伝票番号	元伝票番号	モード	状態	交付年月日	引取完了日	廃棄する機器の所有者	廃棄機器都道府県	回収業者都道府県	廃棄の種類	フロン類の引渡先の種類	操作
1	A00000122		紙モード	充填回収業者へ依頼/回収作業中	2014-11-07		目黒スーパー	東京都	神奈川県	廃棄	取次者に委託する(再)	表示 破棄

16. これら紙モードで出力した伝票を持って、各事業者へ承諾をもらう必要があります。
全ての事業者から承諾をもらい、冷媒の回収をします。回収が終わりましたら、一覧表の「表示」をクリックするとE票が表示されますので回収した冷媒量を入力します。
赤文字の「フロン回収量」をクリックして入力伝票を表示させて入力します。
なお、回収量の入力方法については、取扱説明書「冷媒回収量の入力方法」をご参照ください。

E票 | D票 | C票 | B票 | A票

紙モード

印刷 | 一括印刷

E票

伝票番号 A00000122
交付年月日 2014-11-7

委託確認書

■廃棄する機器の所有者等
廃棄

機器所有者の氏名または名称	目黒スーパー(特)	廃棄する機器がある施設(建物)名	目黒ビル
上記の住所	〒100-0001 東京都千代田区千代田	上記の住所	〒100-0001 千代田区千代田
担当責任者	部署名 管理部	氏名	目黒 太郎
電話番号	03-1111-2222	FAX番号	03-1111-3333
廃棄する機器の種類および台数	建物解体(含む修繕・模様替え)の有無		
エアコンディショナー 0台	解体(修繕等)なし		
冷蔵庫および冷凍機器 2台			
フロン等の引渡し先	取次者に委託する		

■取次者1

取次者の氏名または名称	西野工務店	引取年月日	2014-11-7	
上記の住所	〒100-0001 東京都千代田区千代田			
担当責任者	部署名 工事部	氏名	西野 太郎	
電話番号	03-1111-2222	FAX番号	03-2222-3333	
フロン等の引渡し先	取次者2に再委託する	廃棄機器所有者の再委託の承諾	承諾年月日 2014-11-7	
	氏名または名称	目黒スーパー(特)	管理責任者名	目黒 太郎

■取次者2

取次者の氏名または名称	清水興業(特)	引取年月日	2014-11-7
上記の住所	〒100-0001 東京都千代田区千代田		
担当責任者	部署名 技術部	氏名	清水 太郎
電話番号	03-1111-2222	FAX番号	03-2222-3333
フロン等の引渡し先	第一種フロン類充填回収業者に直接依頼する		

■第一種フロン類充填回収業者

第一種フロン類充填回収業者登録番号	K258	回収する都道府県	神奈川県
フロン類引取完了年月日	2014-11-7	引取証明書交付年月日	2014-11-7
回収業者の氏名または名称	東京回収業(株)神奈川県		
上記の住所	〒100-0001 住所1 東京都千代田区千代田	住所2	
担当責任者	部署名	氏名	
電話番号	03-1111-2222	FAX番号	03-2222-3333

■回収量等

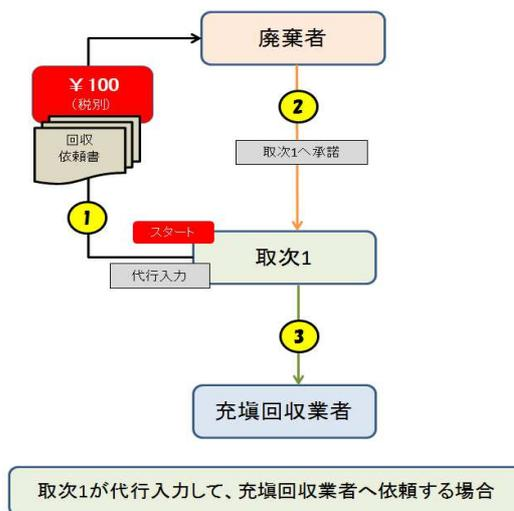
フロン回収量 フロン回収量(フロン回収量の詳細の入力はこちらから)

下記のとおりフロン類を回収しました。 紙伝票番号: 管理番号:

	OFO		HGFO		HFO		計	
	台	kg	台	kg	台	kg	台	kg
エアコンディショナー								
冷蔵庫および冷凍機器								
計								
銘板に記載されている充填量								
フロンが回収できなかった場合の要因及び台数	台	要因						

以上

1-7 取次 1 が代行入力して充填回収業者へ依頼する場合



1. 取次者 1 が、ログインして代行入力します。



2. メニュー画面から、「行程管理票作成」をクリックします。



3. 作成方法の「電子モード」を選択します。

作成方法

作成方法を選択してください。

・電子モードとは、廃棄者や取次者、回収業者等の関係者で、それぞれに担当する情報を入力した伝票を電子メールで送受信して作成します。承認が必要な場合は、電子メールで送った伝票にサインして送信するという方法で確認を行います。

・「紙モード」とは、関係者にインターネットが使用出来ない方がいるなどの場合は、従来の紙(複写機)で行伝票を作成すると同要領で作成します。

最初は、JRECOのホームページからダウンロードしてインストールしますが、その後は印刷出力した紙を添って封印して送る方法で承認を得て作成を行います。

なお、回収業者に関する詳細取書などのデータは、サーバーで管理します。

電子モード
 紙モード

4. A票を入力します。

1) 機器の所有者の項目を入力します。ここでは、事業者コードで入力します。

2015年8月より「新規登録」は利用出来ません。

事業者コードとは、事業者を登録した時に採番されるこのシステム独自のNOです。都道府県登録番号などと間違わないようにしてください。

2) 廃棄するビルの名称を入力

3) 担当責任者の項目は、入力出来ません。この項目は、廃棄者が記入します。

4) 廃棄する機器の種類と台数を入力

5) 解体があるかないかの選択

なお、取次者がログインしているので、取次者の項目はすでに表示されています。

A票

伝票番号
 交付年月日 2014 11 7

委 託 確 認 書

■ 廃棄又は整備する機器の所有者等

廃棄 機器整備/修理
…機器の廃棄ではなく、整備/修理に伴う冷凍回収の場合は「機器整備/修理」を選択する

機器管理番号 - -

機器所有者の氏名または名称	<input type="radio"/> 履歴から選択 <input checked="" type="radio"/> 事業者コードから選択 事業者コードを入力してください <input style="width: 100px;" type="text" value="H306819358"/> 鈴木商事(株)	廃棄する機器がある施設(建物)名	<input style="width: 100px;" type="text" value="鈴木ビル"/>
上記の住所	〒 <input style="width: 30px;" type="text" value="100"/> - <input style="width: 30px;" type="text" value="0001"/> 住所1 <input style="width: 100px;" type="text" value="東京都千代田区千代田"/> 住所2 <input style="width: 100px;" type="text"/>	上記の住所	〒 <input style="width: 30px;" type="text" value="100"/> - <input style="width: 30px;" type="text" value="0001"/> 住所検索 <input style="width: 30px;" type="text" value="東京都"/> <input style="width: 30px;" type="text" value="東京都"/> 住所1 <input style="width: 100px;" type="text" value="千代田区千代田"/> 住所2 <input style="width: 100px;" type="text"/>
担当責任者 <small>この項目は廃棄機器所有者に記入していただく項目です</small>	部署名 <input style="width: 100px;" type="text"/>	氏名	<input style="width: 100px;" type="text"/>
電話番号	<input style="width: 100px;" type="text" value="03-1111-2222"/>	FAX番号	<input style="width: 100px;" type="text" value="03-2222-3333"/>
廃棄又は整備する機器の種類および台数	建物解体(含む修繕・模様替え)の有無		
エアコンディショナー <input style="width: 30px;" type="text" value="2"/> 台	<input type="radio"/> 解体(修繕等)あり <input checked="" type="radio"/> 解体(修繕等)なし		
冷蔵機器および冷凍機器 <input style="width: 30px;" type="text" value="0"/> 台			
フロン等の引渡し先	取次者に委託する		

記入出来ません
廃棄者が入力します。

■ 取次者

取次者の氏名または名称	<input checked="" type="radio"/> 自社 <input type="radio"/> 履歴から選択 <input type="radio"/> 事業者コードから選択 西野工務店	回付年月日	
上記の住所	〒 <input style="width: 30px;" type="text" value="100"/> - <input style="width: 30px;" type="text" value="0001"/> 住所検索 住所1 <input style="width: 100px;" type="text" value="東京都千代田区千代田"/> 住所2 <input style="width: 100px;" type="text"/>		
担当責任者	部署名	氏名	
電話番号	<input style="width: 100px;" type="text" value="03-1111-2222"/>	FAX番号	<input style="width: 100px;" type="text" value="03-2222-3333"/>

5. 確認画面から内容を確認して、「送付」ボタンを押します。メッセージが表示されます。「OK」ボタンを押します。なお、その時にポイントが消費されます。また、廃棄者へ委託確認書が送付されます。

入力内容をご確認ください

A票

伝票番号
交付年月日 2014-11-07

委託確認書

■廃棄する機器の所有者等

機器整備/修理

機器所有者の氏名または名称	鈴木商事(株)	廃棄する機器がある施設(建物)名	鈴木ビル
上記の住所	〒100-0001 東京都千代田区千代田		
担当責任者	部署名		
電話番号	03-1111-2222		
廃棄する機器の種類および台数	エアコンディショナー 2台 冷蔵庫および冷凍機器 0台		
フロン等の引渡し先	取次者に委託する		

Web ページからのメッセージ

ポイント消費が行われます。
新規登録：108ポイント

鈴木商事(株)に対して、委託確認書を送付しますか？

OK キャンセル

■取次者

取次者の氏名または名称	西野工務店	交付年月日	
上記の住所	〒100-0001 東京都千代田区千代田		
担当責任者	部署名	氏名	
電話番号	03-1111-2222	FAX番号	03-2222-3333

■コメント欄

コメント

戻る 送付

6. 「OK」ボタンを押すと、取次者 1 の一覧表に新規に廃棄者へ送付されたことが登録されます。

1件~23件 (合計:23件)

No	伝票番号	元伝票番号	モード	状態	交付年月日	引取完了日	廃棄する機器の所有者	廃棄機器都道府県	充填回収業者都道府県	廃棄の種類	フロン類の引渡先の種類	操作
1	A00000658		通常	新規に廃棄者へ回付中 (承認待ち)	2014-11-07		鈴木商事	東京都		廃棄	取次者に委託する	表示 破壊

7. 廃棄者のメールに取次者 1 から委託確認書が送られたことがメールで入ります。廃棄者はこの URL をクリックして行程管理票を開きます。なお、電話連絡などによって、直接、行程管理システムの一覧表をから該当する伝票を開くことも出来ます。

鈴木商事(株)様

西野工務店様の代行入力により鈴木商事(株)様へ委託確認書 (A票) が送付されました。

▼委託確認書 (A票)

<https://dev.jreco.jp/test/freon/edit/6752580773/PBEH0>

上記の URL を開き、内容を確認した上で、鈴木商事(株)様の担当部署名と氏名、交付日を入力して確認ボタンをクリックしてください。確認画面で再度内容を確認した後、交付ボタンをクリックしてください。

この操作により、委託確認書 (C票) がメールで西野工務店様に交付されます。

8. 廃棄者が登録してあるIDとパスワードでログインします。



9. ログインするとA票が表示されます。または、行程管理票一覧から該当する伝票をクリックして開くことも可能です。ここで、廃棄者の担当責任者の項目を入力します。このことによって廃棄者は、委託確認書を承認したことになります。

1件~24件 (合計:24件)

No	伝票番号	元伝票番号	モード	状態	交付年月日	引取完了日	廃棄する機器の所有者	廃棄機器都道府県	充填回収業者都道府県	廃棄の種類	フロン類の引渡し先の種類	操作
1	A00000658		通常	新規に廃棄者へ回付中 (承認待ち)	2014-11-07		鈴木商事	東京都		廃棄	取次者に委託する	表示 破棄



A票

伝票番号 A00000658

交付年月日 2014 11 7

委託確認書

■廃棄又は整備する機器の所有者等

廃棄 機器整備/修理

…機器の廃棄ではなく、整備/修理に伴う冷媒回収の場合は「機器整備/修理」を選択する

機器管理番号 [] - [] - []

機器所有者の氏名または名称	鈴木商事(株)	廃棄する機器がある施設(建物)名	鈴木ビル
上記の住所	〒100-0001 住所検索 住所1 東京都千代田区千代田 住所2	上記の住所	〒100-0001 住所検索 東京都 住所1 千代田区千代田 住所2
担当責任者 この項目は必須項目です	部署名 管理部	氏名	鈴木 太郎
電話番号	03-1111-2222	FAX番号	03-2222-3333
廃棄又は整備する機器の種類および台数	エアコンディショナー 2 台 冷蔵機器および冷凍機器 0 台	建物解体(含む修繕・模様替え)の有無	<input type="radio"/> 解体(修繕等)あり <input checked="" type="radio"/> 解体(修繕等)なし
フロン等の引渡し先	取次者に委託する		

■取次者

取次者の氏名または名称	西野工務店	回付年月日	
上記の住所	〒100-0001 東京都千代田区千代田		
担当責任者	部署名	氏名	
電話番号	03-1111-2222	FAX番号	03-2222-3333

10. 確認画面から、内容を確認して、「交付」ボタンを押します。メッセージが出ますので、「OK」を押します。

入力内容をご確認ください

A票

伝票番号 A00000658
交付年月日 2014-11-07

委託確認書

■廃棄又は整備する機器の所有者等

廃棄

機器所有者の氏名または名称	鈴木商事(株)	廃棄する機器がある施設(建物)名	鈴木ビル
上記の住所	〒100-0001 東京都千代田区千代田	上記の住所	〒100-0001 東京都千代田区千代田
担当責任者	部署名 管理部		
電話番号	03-1111-2222		
廃棄又は整備する機器の種類および台数			
エアコンディショナー 2台			
冷蔵機器および冷凍機器 0台			
フロン等の引渡し先	取次者に委託する		

■取次者

取次者の氏名または名称	西野工務店		
上記の住所	〒100-0001 東京都千代田区千代田		
担当責任者	部署名	氏名	
電話番号	03-1111-2222	FAX番号	03-2222-3333

■コメント欄

コメント

戻る 交付

Web ページからのメッセージ

西野工務店に対して、委託確認書を交付しますか？

日付の入力を確認してください。「OK」ボタンを押すと、変更・取り消しは出来ません。

OK キャンセル

11. 廃棄者の一覧表に、取次者 1 へ「交付」したことが登録されます。

1件~24件(合計:24件)

No	伝票番号	元伝票番号	モード	状態	交付年月日	引取完了日	廃棄する機器の所有者	廃棄機器都道府県	充填回収業者都道府県	廃棄の種類	フロン類の引渡しの種類	操作
1	A00000658		通常	取次者へ依頼済み/充填回収業者へ渡す前	2014-11-07		鈴木商事	東京都		廃棄	取次者に委託する	表示 破壊

12. 取次者 1 のメールに廃棄者から委託確認書が交付されたことのメールが入ります。取次者 1 は、このメールの URL をクリックして冷媒管理システムを開きます。

西野工務店様

鈴木商事(株)様より西野工務店様へ委託確認書 (0票) が交付されました。

▼委託確認書 (0票)
<https://dev.ireco.jp/test/freon/edit/6960129132/VMxYg>

上記の URL を開き、内容を確認し、西野工務店様の担当責任者の部署名と氏名を入れてください。

確認ボタンをクリックし内容を確認後、回付ボタンをクリックしてください。(再委託を行う場合は再委託先を入力して確認ボタンをクリックしてください。)

13. 取次者 1 がログインします。



14. ログインすると、C票が表示されます。取次者 1 の担当責任者の項目の部署名と氏名を入力します。
次に、確認画面から内容を確認して、「回付」ボタンを押します。
メッセージが出ますので、「OK」を押します。

C票

伝票番号 A00000121
交付年月日 2014-11-07

委託確認書

■廃棄する機器の所有者等

廃棄

機器所有者の氏名または名称	鈴木商事(株)	廃棄する機器がある施設(建物)名	鈴木ビル
上記の住所	〒100-0001 東京都千代田区千代田		
担当責任者	部署名 管理部	氏名	
電話番号	03-1111-2222		
廃棄する機器の種類および台数	エアコンデিশョナー 2台 冷蔵機器および冷凍機器 0台		
フロン等の引渡し先	取次者に委託する		

Web ページからのメッセージ

三井大友(株)に対して、委託確認書を回付しますか？

OK キャンセル

■取次者

取次者の氏名または名称	西野工務店	回付年月日	2014-11-07
上記の住所	〒100-0001 東京都千代田区千代田		
担当責任者	部署名 工務部	氏名	西野 太郎
電話番号	03-1111-2222		
フロン等の引渡し先	第一種フロン類充填回収業者に依頼する		

■第一種フロン類充填回収業者

第一種フロン類充填回収業者登録番号	T600	回収する都道府県	東京都
フロン類引取り完了年月日		引取証明書交付年月日	
回収業者の氏名または名称	三井大友(株)	回収技術者氏名	
上記の住所	〒100-0001 東京都千代田区千代田		
担当責任者	部署名	氏名	
電話番号	03-1111-2222		
		FAX番号	03-2222-3333

■コメント欄

コメント

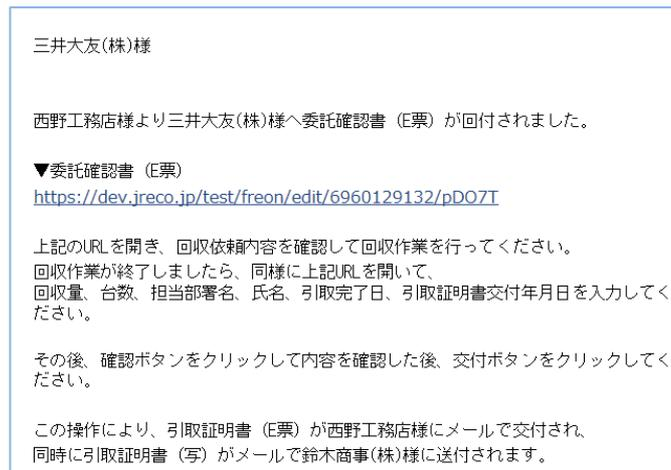
戻る 回付

15. 取次者 1 の一覧表に、充填回収業者へ回付されたことが登録されます。

1件~23件 (合計:23件)

No	伝票番号	元伝票番号	モード	状態	交付年月日	引取完了日	廃棄する機器の所有者	廃棄機器都道府県	充填回収業者都道府県	廃棄の種類	フロン類の引渡先の種類	操作
1	A00000658		通常	取次者へ依頼済み／充填回収業者へ渡す前	2014-11-07		鈴木商事	東京都		廃棄	取次者に委託する	表示 破棄

16. 充填回収業者のメールに、取次者 1 から委託確認書が回付されたことのメールが入ります。充填回収業者は、このメールのURLをクリックして行程管理票を開きます。



17. 冷媒管理システムが開きます。充填回収業者がログインします。



18. E票が表示されますので、回収したフロン回収量を入力します。
 なお、フロン回収量の入力方法は、取扱説明書「冷媒回収量の入力方法」をご参照ください。

E票

伝票番号 A00000121
 交付年月日 2014-11-07

委託確認書

■廃棄する機器の所有者等

廃棄

機器所有者の氏名または名称	鈴木商事(株)	廃棄する機器がある施設(建物)名	鈴木ビル
上記の住所	〒100-0001 東京都千代田区千代田	上記の住所	〒100-0001 千代田区千代田
担当責任者	部署名 管理部	氏名	鈴木 太郎
電話番号	03-1111-2222	FAX番号	03-2222-3333
廃棄する機器の種類および台数	建物解体(含む修繕・模様替え)の有無		
エアコンディショナー 2 台	解体(修繕等)なし		
冷蔵機器および冷凍機器 0 台			
フロン等の引渡し先	取次者に委託する		

■取次者

取次者の氏名または名称	西野工務店	回付年月日	2014-11-07
上記の住所	〒100-0001 東京都千代田区千代田		
担当責任者	部署名 工務部	氏名	西野 太郎
電話番号	03-1111-2222	FAX番号	03-2222-3333
フロン等の引渡し先	第一種フロン類充填回収業者に依頼する		

■第一種フロン類充填回収業者

第一種フロン類充填回収業者登録番号	T600	回収する都道府県	東京都
フロン類引取完了年月日	2014-11-7	引取届明書交付年月日	2014-11-7
回収業者の氏名または名称	三井大友(株) 東京都	回収技術者氏名	
上記の住所	〒100-0001 住所1 東京都千代田区千代田	住所2	
担当責任者	部署名	氏名	
電話番号	03-1111-2222	FAX番号	03-2222-3333

■回収量等

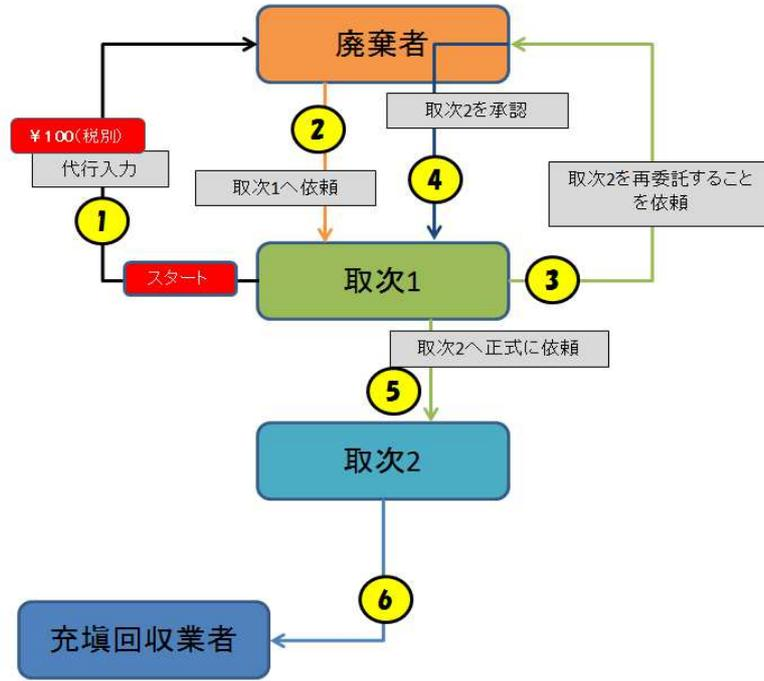
フロン回収量 [フロン回収量\(フロン回収量の詳細の入力はここから\)](#) ここをクリック
 下記のとおりフロン類を回収しました。 管理番号: _____

	CFC		HCFC		HFC		計	
	台	kg	台	kg	台	kg	台	kg
エアコンディショナー								
冷蔵機器および冷凍機器								
計								
銘板に記載されている充填量								
フロンが回収できなかった場合の要因及び台数	_____ 台		要因	_____				

■コメント欄

一覧へ戻る 確認画面へ 一時保存 ページトップ ▲

1-8 取次 1 が代行入力して取次者が 2 社入って作成する方法



取次1が代行入力して、取次者が2社入る場合

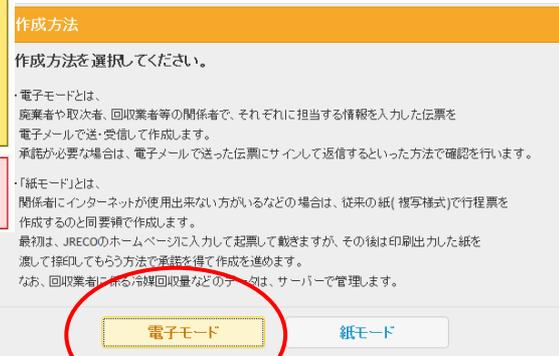
1. 取次 1 が代行入力します。システムを開いて、ログインします。



2. ログインメニューから、「行程管理票作成」ボタンをクリックします。



作成方法は、電子モードを選択します。



3. A票が表示されます。

1) 廃棄者は、「事業者コードから選択」を選択しました。

この事業者コードは、事業者を登録した後に、ログインすると事業者の登録内容のページに表示されるものです。

2) 廃棄する機器のある建物の名称、住所を入力。

3) 廃棄する機器の種類と台数を入力。

4) 建物の解体があるかなしを選択。

5) フロン類の引渡し先は、ログインした取次者1になっています。

A票

伝票番号

交付年月日 2014 11 8

委託確認書

■ 廃棄又は整備する機器の所有者等

廃棄 機器整備/修理

※機器の廃棄ではなく、整備/修理に伴う冷媒回収の場合は「機器整備/修理」を選択する

機器管理番号 - -

機器所有者の氏名または名称	<input type="radio"/> 履歴から選択 <input checked="" type="radio"/> 事業者コードから選択 事業者コードを入力してください H111962958 山下商事(株)	廃棄する機器がある施設(建物)名	山下ビル
上記の住所	〒100-0012 住所1 東京都千代田区日比谷公園 住所2 1-2-4	上記の住所	〒100-0001 住所検索 東京都 住所1 千代田区千代田 住所2
担当者 この項目は廃棄機器所有者に記入していたく項目です	部署名 <input type="text"/>	氏名	<input type="text"/>
電話番号	03-1111-2222	FAX番号	<input type="text"/>
廃棄又は整備する機器の種類および台数	エアコンディショナー 2 台 冷蔵機器および冷凍機器 0 台	建物解体(含む修繕・模様替え)の有無	<input checked="" type="radio"/> 解体(修繕等)あり <input type="radio"/> 解体(修繕等)なし
フロン等の引渡し先	取次者に委託する		

■ 取次者

取次者の氏名または名称	<input checked="" type="radio"/> 自社 <input type="radio"/> 履歴から選択 <input type="radio"/> 事業者コードから選択 西野工務店	回付年月日	
上記の住所	〒100-0001 住所検索 住所1 東京都千代田区千代田 住所2		
担当者	部署名	氏名	
電話番号	03-1111-2222	FAX番号	03-2222-3333

4. 「確認画面へ」をクリックして、内容を確認して「送付」ボタンを押します。
表記のメッセージが出ますので、「OK」を押します。
このことにより、廃棄者へ依頼書が送られます。なお、この時にポイントが消費されます。

入力内容をご確認ください

A票 伝票番号
交付年月日 2014-11-08

委 託 確 認 書

■廃棄する機器の所有者等
機器整備/修理

機器所有者の氏名または名称	山下商事(株)	廃棄する機器がある施設(建物)名	山下ビル
上記の住所	〒100-0001 東京都千代田区千代田		〒100-0001
担当者	部署名		
電話番号	03-1111-2222		

廃棄する機器の種類および台数

エアコンディショナー	2台
冷蔵機器および冷凍機器	0台

フロン等の引渡し先 取次者に委託する

■取次者

取次者の氏名または名称	西野工務店
上記の住所	〒100-0001 東京都千代田区千代田
担当者	部署名
電話番号	03-1111-2222

■コメント欄

コメント

戻る 送付

Web ページからのメッセージ

?

ポイント消費が行われます。
新規登録：108ポイント

山下商事(株)に対して、委託確認書を送付しますか？

OK キャンセル

5. 取次者 1 の一覧表に、廃棄者へ回付されたことが登録されます。

1件~5件 (合計:5件)

No	伝票番号	元伝票番号	モード	状態	交付年月日	引取完了日	廃棄する機器の所有者	廃棄機器都道府県	回収業者都道府県	廃棄の種類	フロン類の引渡先の種類	操作
1	A00000124		通常	新規に廃棄者へ回付中	2014-11-08		山下商事	東京都		廃棄	取次者に委託する	表示 破棄

6. なお、廃棄者のメールに取次者 1 から委託確認書が送付されたことのメールが届きます。廃棄者は、このメールのURLをクリックして行程管理システムを開きます。

山下商事(株)様

西野工務店様の代行入力により山下商事(株)様へ委託確認書 (A票) が送付されました。

▼委託確認書 (A票)
<https://dev.ireco.jp/test/freon/edit/9847774060/sDkwG>

上記のURLを開き、内容を確認した上で、山下商事(株)様の担当部署名と氏名、交付日を入力して確認ボタンをクリックしてください。確認画面で再度内容を確認した後、交付ボタンをクリックしてください。

この操作により、委託確認書 (C票) がメールで西野工務店様に交付されます。

7. 廃棄者がログインします。



8. 廃棄者がログインするとA票が開きます。

取次者 1 が入力出来なかった担当責任者の部署名と氏名を入力します。

A票

A票

伝票番号 A00000124

交付年月日 2014 11 8

委託確認書

■廃棄する機器の所有者等

廃棄 機器整備/修理

機器管理番号 [] - [] - []

機器所有者の氏名または名称	山下商事(株)	廃棄する機器がある施設(建物)名	山下ビル
上記の住所	〒100-0001 住所検索 住所1 東京都千代田区千代田 住所2	上記の住所	〒100-0001 住所検索 東京都 住所1 千代田区千代田 住所2
担当責任者 この項目は必須項目です	部署名 管理部	氏名	山下 太郎
電話番号	03-1111-2222	FAX番号	
廃棄する機器の種類および台数	エアコンディショナー 2 台 冷蔵機器および冷凍機器 0 台	建物解体(含む修繕・模様替え)の有無	<input type="radio"/> 解体(修繕等)あり <input checked="" type="radio"/> 解体(修繕等)なし
フロン等の引渡し先	取次者に委託する		

■取次者

取次者の氏名または名称	西野工務店	回付年月日	
上記の住所	〒100-0001 東京都千代田区千代田		
担当責任者	部署名	氏名	
電話番号	03-1111-2222	FAX番号	03-2222-8333

9. 確認画面から内容を確認して、「交付」ボタンを押すと、表記のメッセージが表示されます。「OK」ボタンを押すと、取次者 1 へ委託確認書が交付されます。

入力内容をご確認ください

A票 伝票番号 A00000124
交付年月日 2014-11-08

委 託 確 認 書

■ 廃棄する機器の所有者等
機器整備/修理

機器所有者の氏名または名称	山下商事(株)	廃棄する機器がある施設(建物)名	山下ビル
上記の住所	〒100-0001 東京都千代田区千代田	上記の住所	〒100-0001 東京都千代田区千代田
担当責任者	部署名 管理部	氏名	山下 太郎
電話番号	03-1111-2222		
廃棄する機器の種類および台数			
エアコンディショナー 2 台			
冷蔵機器および冷凍機器 0 台			
フロア等の引渡し先	取次者に委託する		

■ 取次者

取次者の氏名または名称	西野工務店		
上記の住所	〒100-0001 東京都千代田区千代田		
担当責任者	部署名	氏名	
電話番号	03-1111-2222	FAX番号	03-2222-3333

■ コメント欄

コメント

戻る 交付

Web ページからのメッセージ

西野工務店に対して、委託確認書を交付しますか？

OK キャンセル

10. 廃棄者の一覧表に、取次者 1 へ委託確認書が交付されたことが登録されます。

1件~6件(合計:6件)

No	伝票番号	元伝票番号	モード	状態	交付年月日	引取完了日	廃棄する機器の所有者	廃棄機器都道府県	回収業者都道府県	廃棄の種類	フロア等の引渡しの種類	操作
1	A00000124		通常	取次者へ依頼済み/廃棄回収業者へ渡す前	2014-11-08		山下商事	東京都		廃棄	取次者に委託する	表示 廃棄

11. また、取次者 1 のメールに、廃棄者から委託確認書が届いた旨のメールが入ります。取次者 1 は、メールの URL をクリックして、行程管理システムを開きます。

西野工務店様

山下商事(株)様より西野工務店様へ委託確認書 (C票) が交付されました。

▼委託確認書 (C票)
<https://dev.ireco.jp/test/freon/edit/9847774060/xPoKE>

上記の URL を開き、内容を確認し、西野工務店様の担当責任者の部署名と氏名を入れてください。

確認ボタンをクリックし内容を確認後、回付ボタンをクリックしてください。(再委託を行う場合は再委託先を入力して確認ボタンをクリックしてください。)

12. C票が表示されます。

- 1) 取次者 1 の担当責任者の部署名と氏名を入力します。
- 2) フロンの引渡し先を、「取次者 2 に再委託する」にチェックを入れます。

C票	A票
C票	
伝票番号 A00000124 交付年月日 2014-11-08	

委託確認書

■ 廃棄する機器の所有者等

廃棄

機器所有者の氏名または名称	山下商事(株)	廃棄する機器がある施設(建物)名	山下ビル
上記の住所	〒100-0001 東京都千代田区千代田	上記の住所	〒100-0001 千代田区千代田
担当責任者	部署名 管理部	氏名	山下 太郎
電話番号	03-1111-2222	FAX番号	
廃棄する機器の種類および台数	建物解体(含む修繕・模様替え)の有無		
エアコンディショナー 2 台	解体(修繕等)なし		
冷蔵機器および冷凍機器 0 台			
フロン等の引渡し先	取次者に委託する		

■ 取次者

取次者の氏名または名称	西野工務店	回付年月日	2014 11 8
上記の住所	〒100-0001 東京都千代田区千代田		
担当責任者 この項目は 必須項目です	部署名 <input type="text"/>	氏名	<input type="text"/>
電話番号	03-1111-2222	FAX番号	03-2222-3333
フロン等の引渡し先	<input checked="" type="radio"/> 第一種フロン類充填回収業者に依頼する <input type="radio"/> 取次者2に再委託する		

■ 第一種フロン類充填回収業者

第一種フロン類充填回収業者登録番号		回収する都道府県	
フロン類引取完了年月日		引取届明書交付年月日	
回収業者の氏名または名称	<input checked="" type="radio"/> 履歴から選択 <input type="radio"/> 登録番号から選択 回収業者を選択してください <input type="text"/>	回収技術者氏名	
上記の住所	〒 <input type="text"/> - <input type="text"/> 住所1 <input type="text"/>	住所2	<input type="text"/>
担当責任者	部署名 <input type="text"/>	氏名	<input type="text"/>
電話番号	<input type="text"/>	FAX番号	<input type="text"/>

13. チェックを入れると、B票が表示されます。
取次者2の事業者を選択します。ここでは、「履歴から選択」をしました。
入力後、「確認画面へ」をクリックして内容を確認します。

B票	伝票番号	A00000124
	交付年月日	2014-11-08

再委託承諾書

■ 廃棄する機器の所有者等

廃棄

機器所有者の氏名または名称	山下商事(株)	廃棄する機器がある施設(建物)名	山下ビル
上記の住所	〒100-0001 東京都千代田区千代田	上記の住所	〒100-0001 千代田区千代田
担当責任者	部署名 管理部	氏名	山下 太郎
電話番号	03-1111-2222	FAX番号	
廃棄する機器の種類および台数	建物解体(含む修繕・模様替え)の有無		
エアコンディショナー 2台	解体(修繕等)なし		
冷蔵機器および冷凍機器 0台			
フロン等の引渡し先	取次者に委託する		

■ 取次者1

取次者の氏名または名称	西野工務店	回付年月日	2014-11-8
上記の住所	〒100-0001 東京都千代田区千代田		
担当責任者 この項目は必須項目です	部署名 工事部	氏名	西野 太郎
電話番号	03-1111-2222	FAX番号	03-2222-3333
フロン等の引渡し先	<input type="radio"/> 第一種フロン類充填回収業者に依頼する <input checked="" type="radio"/> 取次者2に再委託する		

■ 取次者2

取次者の氏名または名称	<input type="radio"/> 新規登録 <input checked="" type="radio"/> 履歴から選択 <input type="radio"/> 事業者コードから選択 取次者を選択してください 清水興業(株)	回付年月日	
上記の住所	〒100-0001 住所1 東京都千代田区千代田 住所2		
担当責任者	部署名	氏名	
電話番号	03-1111-2222	FAX番号	03-2222-3333
フロン等の引渡し先	第一種フロン類充填回収業者に依頼する		

14. 内容を確認したら、「回付」ボタンを押します。
表記のメッセージが出ますので、「OK」ボタンを押します。
これにより、廃棄者へ取次者 2 を再委託する承認を取ります。

入力内容をご確認ください

B票 伝票番号 A00000124
交付年月日 2014-11-08

再委託承諾書

■ 廃棄する機器の所有者等

再委託承諾書

機器所有者の氏名または名称	山下商事(株)
上記の住所	〒100-0001 東京都千代田区千代田
担当責任者	部署名 管理部
電話番号	03-1111-2222
廃棄する機器の種類および台数	エアコンディショナー 2台 冷蔵庫および冷凍機器 0台
フロン等の引渡し先	取次者に委託する

Web ページからのメッセージ

山下商事(株)に対して、再委託承諾書を回付しますか？

OK キャンセル

■ 取次者1

取次者の氏名または名称	西野工務店	回付年月日	
上記の住所	〒100-0001 東京都千代田区千代田		
担当責任者	部署名 工事部	氏名	西野 太郎
電話番号	03-1111-2222	FAX番号	03-2222-3333
フロン等の引渡し先	取次者2に再委託する		

■ 取次者2

取次者の氏名または名称	清水興業(株)	回付年月日	
上記の住所	〒100-0001 東京都千代田区千代田		
担当責任者	部署名	氏名	
電話番号	03-1111-2222	FAX番号	03-2222-3333
フロン等の引渡し先	第一種フロン補充回収業者に依頼する		

■ コメント欄

コメント

戻る 回付

15. 取次者 1 の一覧表に、廃棄者へ再委託の依頼が出たことが登録されます。

1件~5件 (合計:5件)

Nb	伝票番号	元伝票番号	モード	状態	交付年月日	引取完了日	廃棄する機器の所有者	廃棄機器都道府県	回収業者都道府県	廃棄の種類	フロン類の引渡しの種類	操作
1	A00000124		通常	廃棄者へ再委託承認中	2014-11-08		山下商事	東京都		廃棄	取次者に委託する(再)	表示 破棄

16. 廃棄者のメールに取次者 1 から再委託承諾依頼のメールが入ります。
廃棄者は、このメールのURLをクリックして行程管理システムを開きます。

山下商事(株)様

西野工務店様が清水興業(株)様へ再委託を希望しており、再委託承諾書 (B票) が回付されました。

▼再委託承諾書 (B票)
<https://dev.ireco.jp/test/freon/edit/9847774060/uEQoI>

上記のURLを開き、承認欄に承認年月日・名称・管理責任者の氏名を記入してください。その後、確認ボタンをクリックし、内容を確認後、交付ボタンをクリックしてください。

この操作により西野工務店様へ委託確認書 (再委託承諾書) C票が交付されます。

17. 廃棄者がURLをクリックするとログイン画面が出ます。IDとパスワードを使ってログインします。



18. B票が表示されます。廃棄者は、取次者 2 へ再委託することを承諾するために、フロンへの引渡し先の項目に廃棄者の会社名と責任者氏名を入力します。

伝票番号 A00000124
 伝票年月日 2014-11-08

B票

再委託承諾書

■ 廃棄する機器の所有者等

廃棄

機器所有者の氏名または名称	山下商事(株)	廃棄する機器がある施設(建物)名	山下ビル
上記の住所	〒100-0001 東京都千代田区千代田	上記の住所	〒100-0001 千代田区千代田
担当責任者	部署名 管理部	氏名	山下 太郎
電話番号	03-1111-2222	FAX番号	
廃棄する機器の種類および台数	エアコンデショナー 2台 冷蔵機器および冷凍機器 0台	建物解体(含む修繕・模様替え)の有無	解体(修繕等)なし
フロン等の引渡し先	取次者に委託する		

■ 取次者1

取次者の氏名または名称	西野工務店	回付年月日	
上記の住所	〒100-0001 東京都千代田区千代田		
担当責任者	部署名 工務部	氏名	西野 太郎
電話番号	03-1111-2222	FAX番号	03-2222-3333
フロン等の引渡し先	取次者2に再委託する	廃棄機器所有者の再委託の承諾 氏名または名称 <input type="text"/> <input type="text"/> <input type="text"/> <input type="text"/> この項目は必須項目です	承諾年月日 2014-11-08 管理責任者名 <input type="text"/> この項目は必須項目です

■ 取次者2

取次者の氏名または名称	清水興業(株)	回付年月日	
上記の住所	〒100-0001 東京都千代田区千代田		
担当責任者	部署名	氏名	
電話番号	03-1111-2222	FAX番号	03-2222-3333
フロン等の引渡し先	第一種フロン類充填回収業者に依頼する		

19. 確認画面から、内容を確認して「交付」ボタンを押します。
表記のメッセージが出ます。取次者 1 へ再委託承諾通知を送ります。「OK」ボタンを押します。

入力内容をご確認ください

伝票番号 A00000124
交付年月日 2014-11-08

再委託承諾書

■廃棄する機器の所有者等

廃棄

機器所有者の氏名または名称	山下商事(株)
上記の住所	〒100-0001 東京都千代田区千代田
担当者	部署名 管理部
電話番号	03-1111-2222

廃棄する機器の種類および台数

エアコン/デシヨナー	2台
冷蔵機器および冷凍機器	0台

フロン等の引渡し先 取次者に委託する

■取次者1

取次者の氏名または名称	西野工務店	回付年月日	
上記の住所	〒100-0001 東京都千代田区千代田	氏名	西野 太郎
担当者	工務部	FAX番号	03-2222-8338
電話番号	03-1111-2222	承諾年月日	2014-11-08
フロン等の引渡し先	取次者2へ再委託する	氏名または名称	山下商事(株)
		管理責任者名	山下 太郎

■取次者2

取次者の氏名または名称	清水興業(株)	回付年月日	
上記の住所	〒100-0001 東京都千代田区千代田	氏名	
担当者	部署名	FAX番号	03-2222-8338
電話番号	03-1111-2222		
フロン等の引渡し先	第一種フロン充填回収業者へ依頼する		

■コメント欄

コメント

戻る 交付



20. 廃棄者の一覧表に、取次者 1 へ再委託承諾書が送られたことが登録されます。

1件~6件(合計:6件)

No	伝票番号	元伝票番号	モード	状態	交付年月日	引取完了日	廃棄する機器の所有者	廃棄機器都道府県	回収業者都道府県	廃棄の種類	フロン等の引渡先の種類	操作
1	A00000124		通常	取次者1へ依頼済み/取次者2へ渡す前	2014-11-08		山下商事	東京都		廃棄	取次者に委託する(再)	表示 破棄

21. 取次者 1 のメールに廃棄者から、再委託承諾書が届いた旨のメールが入ります。取次者 1 は、このメールの URL をクリックして冷媒管理システムを開きます。

西野工務店様

山下商事(株)様より西野工務店様へ委託確認書(再委託承諾書)C票が交付されました。

▼再委託承諾書(C票)
<https://dev.jreco.jp/test/freon/edit/9847774060/Jh4Rd>

上記の URL を開き、回付年月日を入力してください。
その後確認ボタンをクリックし、内容を確認後、回付ボタンをクリックしてください。
この操作により清水興業(株)様へ委託確認書(再委託承諾書)D票が回付されます。

22. 取次者1がメールのURLをクリックするとログイン画面で出ます。
登録してあるIDとパスワードでログインします。



23. ログインするとC票が表示されます。
「確認画面へ」から内容を確認します。

C票

伝票番号 A00000124

交付年月日 2014-11-08

委託確認書(再委託承諾書)

■廃棄する機器の所有者等

廃棄

機器所有者の氏名または名称	山下商事(株)	廃棄する機器がある施設(建物)名	山下ビル
上記の住所	〒100-0001 東京都千代田区千代田	上記の住所	〒100-0001 千代田区千代田
担当責任者	部署名 管理部	氏名	山下 太郎
電話番号	03-1111-2222	FAX番号	
廃棄する機器の種類および台数	エアコンディショナー 2台 冷蔵機器および冷凍機器 0台	建物解体(含む修繕・模様替え)の有無	解体(修繕等)なし
フロン等の引渡し先	取次者に委託する		

■取次者1

取次者の氏名または名称	西野工務店	回付年月日	2014	11	8
上記の住所	〒100-0001 東京都千代田区千代田				
担当責任者	部署名 工務部	氏名	西野 太郎		
電話番号	03-1111-2222	FAX番号	03-2222-3333		
フロン等の引渡し先	取次者2に再委託する	廃棄機器所有者の再委託の承諾	承諾年月日	2014-11-08	
		氏名または名称	山下商事(株)	管理責任者名	山下 太郎

■取次者2

取次者の氏名または名称	清水興業(株)	回付年月日			
上記の住所	〒100-0001 東京都千代田区千代田				
担当責任者	部署名	氏名			
電話番号	03-1111-2222	FAX番号	03-2222-3333		
フロン等の引渡し先	第一種フロン類充填回収業者に依頼する				

24. 内容を確認したら、「回付」ボタンを押します。
このことにより、取次者 2 へ委託確認書が送られます。

■廃棄する機器の所有者等

廃棄		廃棄する機器がある 山ビル	
機器所有者の氏名または名称	山下商事(株)		
上記の住所	〒100-0001 東京都千代田区千代田		
担当者	部署名 管理部		
電話番号	03-1111-2222		
廃棄する機器の種類および台数			
エアコン・デ・イ・ョナ- 2 台			
冷蔵機器および冷凍機器 0 台			
フロン等の引渡し先	取次者に委託する		

■取次者1

取次者の氏名または名称	西野工務店	回付年月日	2014-11-08
上記の住所	〒100-0001 東京都千代田区千代田		
担当者	部署名 工事部	氏名	西野 太郎
電話番号	03-1111-2222	FAX番号	03-2222-3333
フロン等の引渡し先	取次者2に再委託する	廃棄機器所有者の再委託の承諾 氏名または名称	承諾年月日 2014-11-08 山下商事(株)
		管理責任者名	山下 太郎

■取次者2

取次者の氏名または名称	清水興業(株)	回付年月日	
上記の住所	〒100-0001 東京都千代田区千代田		
担当者	部署名	氏名	
電話番号	03-1111-2222	FAX番号	03-2222-3333
フロン等の引渡し先	第一種フロン類充填回収業者に依頼する		

■コメント欄

コメント

戻る 回付

25. 取次者 1 の一覧表に、取次者 2 へ再委託確認書が送られたことが登録されます。

1件~5件 (合計:5件)

Nb	伝票番号	元伝票番号	モード	状態	交付年月日	引取完了日	廃棄する機器の所有者	廃棄機器都道府県	回収業者都道府県	廃棄の種類	フロン類の引渡先の種類	操作
1	A00000124		通常	取次者2へ依頼済み/充填回収業者へ渡す前	2014-11-08		山下商事	東京都		廃棄	取次者に委託する(再)	表示 破棄

26. 取次者 2 のメールに取次者 1 から再委託確認書が送られたメールが入ります。
取次者 2 は、このメールのURLをクリックして、冷媒管理システムを開きます。

清水興業(株)様

西野工務店様の代行入力により
西野工務店様より清水興業(株)様へ委託確認書(委託承諾書)D票が回付されました。

▼委託確認書(委託承諾書)(D票)
<https://dev.ireco.jp/test/freon/edit/9847774060/kYcus>

上記のURLを開き、清水興業(株)様の回付年月日、担当者責任者の部署名と氏名を入力してください。
その後、確認ボタンをクリックし、内容を確認後、回付ボタンをクリックしてください。

この操作により、回収業者へ委託確認書(E票)が回付されます。

27. 取次者 2 が URL をクリックすると行程管理システムのログイン画面がでます。
登録してある ID とパスワードでログインします。



28. 取次者 2 がログインすると、D票が表示されます。
取次者 2 の担当責任者の部署名と氏名を入力します。
また、充填回収業者を選択します。ここでは、履歴から選択しました。

D票	伝票番号 A00000124 交付年月日 2014-11-08				
委託確認書（再委託承諾書）					
■ 廃棄する機器の所有者等					
廃棄					
機器所有者の氏名または名称 山下商事(株)	廃棄する機器がある施設(建物)名 山下ビル				
上記の住所 〒100-0001 東京都千代田区千代田	上記の住所 〒100-0001 千代田区千代田				
担当責任者 部署名 管理部	氏名 山下 太郎				
電話番号 03-1111-2222	FAX番号				
廃棄する機器の種類および台数 エアコンディショナー 2台 冷蔵機器および冷凍機器 0台	建物解体(含む修繕・模様替え)の有無 解体(修繕等)なし				
フロン等の引渡し先 取次者に委託する					
■ 取次者1					
取次者の氏名または名称 西野工務店	回付年月日 2014-11-08				
上記の住所 〒100-0001 東京都千代田区千代田					
担当責任者 部署名 工務部	氏名 西野 太郎				
電話番号 03-1111-2222	FAX番号 03-2222-3333				
フロン等の引渡し先 取次者2に再委託する	<table border="1" style="width: 100%; border-collapse: collapse;"> <tr> <td style="width: 50%;">廃棄機器所有者の再委託の承諾 氏名または名称 山下商事(株)</td> <td style="width: 50%;">承諾年月日 2014-11-08</td> </tr> <tr> <td>管理責任者名 山下 太郎</td> <td></td> </tr> </table>	廃棄機器所有者の再委託の承諾 氏名または名称 山下商事(株)	承諾年月日 2014-11-08	管理責任者名 山下 太郎	
廃棄機器所有者の再委託の承諾 氏名または名称 山下商事(株)	承諾年月日 2014-11-08				
管理責任者名 山下 太郎					
■ 取次者2					
取次者の氏名または名称 清水興業(株)	回付年月日 2014-11-11				
上記の住所 〒100-0001 東京都千代田区千代田					
担当責任者 この項目は必須項目です 部署名 技術部	氏名 清水 太郎				
電話番号 03-1111-2222	FAX番号 03-2222-3333				
フロン等の引渡し先 第一種フロン類充填回収業者に依頼する					
■ 第一種フロン類充填回収業者					
第一種フロン類充填回収業者登録番号 K2938	回収する都道府県 神奈川県				
フロン類引取完了年月日	引取証明書交付年月日				
回収業者の氏名または名称 ● 履歴から選択 ○ 登録番号から選択 回収業者を選択してください 三井大友(株) 神奈川県	回収技術者氏名				
上記の住所 〒100-0001 住所1 東京都千代田区千代田 住所2					
担当責任者 部署名	氏名				
電話番号 03-1111-2222	FAX番号 03-2222-3333				

29. 入力が終わりましたら、「確認画面へ」ボタンを押して、内容を確認します。
「回付」ボタンを押して、充填回収業者へ回付します。

伝票番号 A00000124
交付年月日 2014-11-08

D票
委託確認書（再委託承諾書）

■廃棄する機器の所有者等

廃棄 機器所有者の氏名または名称	山下商事(株)	廃棄する機器がある施設(建物)名	山下ビル
上記の住所	〒100-0001 東京都千代田区千代田	上記の住所	〒100-0001 東京都千代田区千代田
担当責任者	部署名 管理部	氏名	山下 次郎
電話番号	03-1111-2222	FAK番号	
廃棄する機器の種類および台数	エアコンディショナー 2台 冷蔵庫および冷凍機器 0台	建物解体(含む増築・模様替え)の有無	解体(の壊等)なし
フロン等の引渡し先	取次者1に委託する		

■取次者1

取次者の氏名または名称	西野工務店	回付年月日	2014-11-08
上記の住所	〒100-0001 東京都千代田区千代田		
担当責任者	部署名 工務部	氏名	西野 次郎
電話番号	03-1111-2222	FAK番号	03-2222-3333
フロン等の引渡し先	取次者2に再委託する	廃棄機器所有者の再委託の承諾書	承諾年月日 2014-11-08
		氏名または名称	山下商事(株)
		管理責任者名	山下 次郎

■取次者2

取次者の氏名または名称	清水興業(株)	回付年月日	2014-11-11
上記の住所	〒100-0001 東京都千代田区千代田		
担当責任者	部署名 社務部	氏名	清水 次郎
電話番号	03-1111-2222	FAK番号	03-2222-3333
フロン等の引渡し先	第一種フロン類充填回収業者に依頼する		

■第一種フロン類充填回収業者

第一種フロン類充填回収業者登録番号	K2333	回収する都道府県	神奈川県
フロン類回収完了年月日			
回収業者の氏名または名称	三井大友(株)		
上記の住所	〒100-0001 東京都千代田区千代田		
担当責任者	部署名		
電話番号	03-1111-2222		

■コメント欄

コメント

戻る 回付

30. 取次者 2 の一覧表に、充填回収業者へ回付されたことが、登録されます。

1件~6件(合計:6件)

No	伝票番号	元伝票番号	モード	状態	交付年月日	引取完了日	廃棄する機器の所有者	廃棄機器都道府県	回収業者都道府県	廃棄の種類	フロン等の引渡しの種類	操作
1	A00000129		通常	充填回収業者へ依頼/回収作業中	2014-11-11		山下商事	東京都	神奈川県	廃棄	取次者に委託する(再)	表示 破棄

31. 充填回収業者のメールに委託確認書が届いたことがメールで入ります。
充填回収業者は、このメールのURLをクリックして行程管理システムを開きます。

三井大友(株)様

清水興業(株)様より三井大友(株)様へ委託確認書 (E票) が回付されました。

▼委託確認書 (E票)

https://dev.jreco.jp/test/freon/edit/5309762540/I_bwG

上記のURLを開き、委託確認書の内容を確認して回収作業を行ってください。

回収作業が終了しましたら、同様に上記URLを開いて、回収量、台数、担当責任者の部署名と氏名、引取完了日、引取証明書交付年月日を入力してください。

その後、確認ボタンをクリックして内容を確認した後、交付ボタンをクリックしてください。

この操作により、引取証明書 (写) (E票) が山下商事(株)様へ送付、同時に引取証明書 (E票) が清水興業(株)様へメールで交付されます。

32. 充填回収業者が、メールのURLを開くとログイン画面になります。
登録してあるIDとパスワードでログインします。



33. E票が表示されます。赤字の「フロン回収量」をクリックして、回収した冷媒量を入力します。
なお、回収した冷媒量の入力については、取扱い説明書「冷媒回収量の入力方法」をご参照ください。

伝票番号 A00000124
交付年月日 2014-11-08

委託確認書

■ 廃棄する機器の所有者等
廃棄

機器所有者の氏名または名称	山下商事(株)	廃棄する機器がある施設(建物)名	山下ビル
上記の住所	〒100-0001 東京都千代田区千代田	上記の住所	〒100-0001 千代田区千代田
担当責任者	部署名 管理部	氏名	山下 太郎
電話番号	03-1111-2222	FAX番号	
廃棄する機器の種類および台数	建物解体(含む修繕・模様替え)の有無		
エアコンディショナー 2台	解体(修繕等)なし		
冷蔵庫および冷凍機器 0台			
フロン等の引渡し先	取次者に委託する		

■ 取次者1

取次者の氏名または名称	西野工務店	回付年月日	2014-11-08
上記の住所	〒100-0001 東京都千代田区千代田		
担当責任者	部署名 工事部	氏名	西野 太郎
電話番号	03-1111-2222	FAX番号	03-2222-3333
フロン等の引渡し先	取次者へ再委託する	廃棄機器所有者の再委託の承諾	承諾年月日 2014-11-08
		氏名または名称	山下商事(株)
		管理責任者名	山下 太郎

■ 取次者2

取次者の氏名または名称	清水興業(株)	回付年月日	2014-11-11
上記の住所	〒100-0001 東京都千代田区千代田		
担当責任者	部署名 技術部	氏名	清水 太郎
電話番号	03-1111-2222	FAX番号	03-2222-3333
フロン等の引渡し先	第一種フロン類充填回収業者に直接依頼する		

■ 第一種フロン類充填回収業者

第一種フロン類充填回収業者登録番号	K2333	回収する都道府県	神奈川県
フロン類引取完了年月日	2014-11-11	引取届証明書交付年月日	2014-11-11
回収業者の氏名または名称	三井大友(株) 神奈川県	回収技術者氏名	
上記の住所	〒100-0001 住所1 東京都千代田区千代田 住所2		
担当責任者	部署名	氏名	
電話番号	03-1111-2222	FAX番号	03-2222-3333

■ 回収量等

フロン回収量 2日回収量(2日回収量の詳細の入力はこちらから)

下記のとおりフロン類を回収しました。 管理番号: _____

	CFC		HCFC		HFC		計	
	台	kg	台	kg	台	kg	台	kg
エアコンディショナー								
冷蔵庫および冷凍機器								
計								
銘板に記載されている充填量								
フロンが回収できなかった場合の要因及び台数		台	要因					

■ コメント欄

34. 冷媒回収量を入力した後、E票が表示されます。
「確認画面へ」ボタンをクリックして、内容を確認します。

E票	伝票番号 A00000129 交付年月日 2014-11-11																																																														
委託確認書																																																															
<p>■廃棄する機器の所有者等</p> <p>廃棄</p> <table border="1"> <tr> <td>機器所有者の氏名または名称</td> <td>山下商事(株)</td> <td>廃棄する機器がある施設(建物)名</td> <td>山下ビル</td> </tr> <tr> <td>上記の住所</td> <td>〒100-0001 東京都千代田区千代田</td> <td>上記の住所</td> <td>〒100-0001 千代田区千代田</td> </tr> <tr> <td>担当者</td> <td>部署名 管理部</td> <td>氏名</td> <td>山下 太郎</td> </tr> <tr> <td>電話番号</td> <td>03-1111-2222</td> <td>FAX番号</td> <td></td> </tr> <tr> <td>廃棄する機器の種類および台数</td> <td colspan="3">建物解体(含む修繕・模様替え)の有無</td> </tr> <tr> <td>エアコン 2台</td> <td colspan="3">解体(修繕等)なし</td> </tr> <tr> <td>冷蔵庫および冷凍機器 0台</td> <td colspan="3"></td> </tr> <tr> <td>フロン等の引渡し先</td> <td colspan="3">取次者に委託する</td> </tr> </table>		機器所有者の氏名または名称	山下商事(株)	廃棄する機器がある施設(建物)名	山下ビル	上記の住所	〒100-0001 東京都千代田区千代田	上記の住所	〒100-0001 千代田区千代田	担当者	部署名 管理部	氏名	山下 太郎	電話番号	03-1111-2222	FAX番号		廃棄する機器の種類および台数	建物解体(含む修繕・模様替え)の有無			エアコン 2台	解体(修繕等)なし			冷蔵庫および冷凍機器 0台				フロン等の引渡し先	取次者に委託する																																
機器所有者の氏名または名称	山下商事(株)	廃棄する機器がある施設(建物)名	山下ビル																																																												
上記の住所	〒100-0001 東京都千代田区千代田	上記の住所	〒100-0001 千代田区千代田																																																												
担当者	部署名 管理部	氏名	山下 太郎																																																												
電話番号	03-1111-2222	FAX番号																																																													
廃棄する機器の種類および台数	建物解体(含む修繕・模様替え)の有無																																																														
エアコン 2台	解体(修繕等)なし																																																														
冷蔵庫および冷凍機器 0台																																																															
フロン等の引渡し先	取次者に委託する																																																														
<p>■取次者1</p> <table border="1"> <tr> <td>取次者の氏名または名称</td> <td>西野工務店</td> <td>回付年月日</td> <td>2014-11-11</td> </tr> <tr> <td>上記の住所</td> <td colspan="3">〒100-0001 東京都千代田区千代田</td> </tr> <tr> <td>担当者</td> <td>部署名 工務部</td> <td>氏名</td> <td>西野 太郎</td> </tr> <tr> <td>電話番号</td> <td>03-1111-2222</td> <td>FAX番号</td> <td>03-2222-3333</td> </tr> <tr> <td>フロン等の引渡し先</td> <td>取次者2に再委託する</td> <td>廃棄機器所有者の再委託の承諾</td> <td>承諾年月日 2014-11-11</td> </tr> <tr> <td></td> <td>氏名または名称 山下商事(株)</td> <td>管理責任者名</td> <td>山下 太郎</td> </tr> </table>		取次者の氏名または名称	西野工務店	回付年月日	2014-11-11	上記の住所	〒100-0001 東京都千代田区千代田			担当者	部署名 工務部	氏名	西野 太郎	電話番号	03-1111-2222	FAX番号	03-2222-3333	フロン等の引渡し先	取次者2に再委託する	廃棄機器所有者の再委託の承諾	承諾年月日 2014-11-11		氏名または名称 山下商事(株)	管理責任者名	山下 太郎																																						
取次者の氏名または名称	西野工務店	回付年月日	2014-11-11																																																												
上記の住所	〒100-0001 東京都千代田区千代田																																																														
担当者	部署名 工務部	氏名	西野 太郎																																																												
電話番号	03-1111-2222	FAX番号	03-2222-3333																																																												
フロン等の引渡し先	取次者2に再委託する	廃棄機器所有者の再委託の承諾	承諾年月日 2014-11-11																																																												
	氏名または名称 山下商事(株)	管理責任者名	山下 太郎																																																												
<p>■取次者2</p> <table border="1"> <tr> <td>取次者の氏名または名称</td> <td>清水興業(株)</td> <td>回付年月日</td> <td>2014-11-11</td> </tr> <tr> <td>上記の住所</td> <td colspan="3">〒100-0001 東京都千代田区千代田</td> </tr> <tr> <td>担当者</td> <td>部署名 工務部</td> <td>氏名</td> <td>清水 太郎</td> </tr> <tr> <td>電話番号</td> <td>03-1111-2222</td> <td>FAX番号</td> <td>03-2222-3333</td> </tr> <tr> <td>フロン等の引渡し先</td> <td colspan="3">第一種フロン類充填回収業者に直接依頼する</td> </tr> </table>		取次者の氏名または名称	清水興業(株)	回付年月日	2014-11-11	上記の住所	〒100-0001 東京都千代田区千代田			担当者	部署名 工務部	氏名	清水 太郎	電話番号	03-1111-2222	FAX番号	03-2222-3333	フロン等の引渡し先	第一種フロン類充填回収業者に直接依頼する																																												
取次者の氏名または名称	清水興業(株)	回付年月日	2014-11-11																																																												
上記の住所	〒100-0001 東京都千代田区千代田																																																														
担当者	部署名 工務部	氏名	清水 太郎																																																												
電話番号	03-1111-2222	FAX番号	03-2222-3333																																																												
フロン等の引渡し先	第一種フロン類充填回収業者に直接依頼する																																																														
<p>■第一種フロン類充填回収業者</p> <table border="1"> <tr> <td>第一種フロン類充填回収業者登録番号</td> <td>K2933</td> <td>回収する都道府県</td> <td>神奈川県</td> </tr> <tr> <td>フロン類引取完了年月日</td> <td>2014-11-11</td> <td>引取証明書交付年月日</td> <td>2014-11-11</td> </tr> <tr> <td>回収業者の氏名または名称</td> <td>三井大友(株) 神奈川県</td> <td>回収技術者氏名</td> <td></td> </tr> <tr> <td>上記の住所</td> <td>〒100-0001 住所1 東京都千代田区千代田</td> <td>住所2</td> <td></td> </tr> <tr> <td>担当者</td> <td>部署名</td> <td>氏名</td> <td></td> </tr> <tr> <td>電話番号</td> <td>03-1111-2222</td> <td>FAX番号</td> <td>03-2222-3333</td> </tr> </table>		第一種フロン類充填回収業者登録番号	K2933	回収する都道府県	神奈川県	フロン類引取完了年月日	2014-11-11	引取証明書交付年月日	2014-11-11	回収業者の氏名または名称	三井大友(株) 神奈川県	回収技術者氏名		上記の住所	〒100-0001 住所1 東京都千代田区千代田	住所2		担当者	部署名	氏名		電話番号	03-1111-2222	FAX番号	03-2222-3333																																						
第一種フロン類充填回収業者登録番号	K2933	回収する都道府県	神奈川県																																																												
フロン類引取完了年月日	2014-11-11	引取証明書交付年月日	2014-11-11																																																												
回収業者の氏名または名称	三井大友(株) 神奈川県	回収技術者氏名																																																													
上記の住所	〒100-0001 住所1 東京都千代田区千代田	住所2																																																													
担当者	部署名	氏名																																																													
電話番号	03-1111-2222	FAX番号	03-2222-3333																																																												
<p>■回収量等</p> <p>フロン回収量 フロン回収量(フロン回収量の詳細の入力はこちらから)</p> <p>下記のとおりフロン類を回収しました。 管理番号: <input type="text"/></p> <table border="1"> <thead> <tr> <th rowspan="2"></th> <th colspan="2">CFC</th> <th colspan="2">HCFC</th> <th colspan="2">HFC</th> <th colspan="2">計</th> </tr> <tr> <th>台</th> <th>kg</th> <th>台</th> <th>kg</th> <th>台</th> <th>kg</th> <th>台</th> <th>kg</th> </tr> </thead> <tbody> <tr> <td>エアコン</td> <td></td> <td></td> <td></td> <td></td> <td>1</td> <td>10.00</td> <td>1</td> <td>10.00</td> </tr> <tr> <td>冷蔵庫および冷凍機器</td> <td></td> <td></td> <td></td> <td></td> <td></td> <td></td> <td></td> <td></td> </tr> <tr> <td>計</td> <td></td> <td></td> <td></td> <td></td> <td>1</td> <td>10.00</td> <td>1</td> <td>10.00</td> </tr> <tr> <td>銘板に記載されている充填量</td> <td></td> <td></td> <td></td> <td></td> <td></td> <td></td> <td></td> <td></td> </tr> <tr> <td>フロンが回収できなかった場合の要因及び台数</td> <td><input type="text"/> 台</td> <td>要因</td> <td colspan="6"><input type="text"/></td> </tr> </tbody> </table>			CFC		HCFC		HFC		計		台	kg	台	kg	台	kg	台	kg	エアコン					1	10.00	1	10.00	冷蔵庫および冷凍機器									計					1	10.00	1	10.00	銘板に記載されている充填量									フロンが回収できなかった場合の要因及び台数	<input type="text"/> 台	要因	<input type="text"/>					
	CFC		HCFC		HFC		計																																																								
	台	kg	台	kg	台	kg	台	kg																																																							
エアコン					1	10.00	1	10.00																																																							
冷蔵庫および冷凍機器																																																															
計					1	10.00	1	10.00																																																							
銘板に記載されている充填量																																																															
フロンが回収できなかった場合の要因及び台数	<input type="text"/> 台	要因	<input type="text"/>																																																												
<p>■コメント欄</p> <div style="border: 1px solid gray; height: 100px; width: 100%;"></div>																																																															
一覧へ戻る	確認画面へ	一時保存	ページトップ ▲																																																												

35. 確認画面より内容を確認して、「交付」ボタンを押します。表記メッセージが出ます。「OK」ボタンを押すと、引取証明書が廃棄者と取次者 2 へ交付されます。

■第一種フロン類充填回収業者

第一種フロン類充填回収業者登録番号	K2333
フロン類引取完了年月日	2014-11-11
回収業者の氏名または名称	三井六友(株)
上記の住所	〒100-0001 東京都千代田区千代田
担当責任者	部署名 工事部
電話番号	03-1111-2222

■回収量等

フロン回収量	フロン回収量
--------	--------

下記のとおりフロン類を回収しました。

	CFC		HCFC		HFC		計	
	台	kg	台	kg	台	kg	台	kg
エアコン/デインナー					1	10.00	1	10.00
冷蔵庫/洗濯機/エアコン/冷凍機器								
計					1	10.00	1	10.00
銘簿に記載されている充填量								
フロンが回収できなかった場合の要因及び台数			要因					

■コメント欄

コメント

戻る
交付

Web ページからのメッセージ

E票引取証明書を交付しますか？

OK
キャンセル

36. 充填回収業者の一覧に引取証明書が交付されたことが登録されます。

No	伝票番号	元伝票番号	モード	状態	交付年月日	引取完了日	廃棄する機器の所有者	廃棄機器都道府県	回収業者都道府県	廃棄の種類	フロン類の引渡先の種類	操作
1	A0000129		通常	引取証明書交付/処理業者へ渡す前	2014-11-11	2014-11-11	山下商事	東京都	神奈川県	廃棄	取次者に委託する(再)	表示 廃棄 再発行

以上

1-9 取次 1 が代行入力して、取次者が 2 社入る紙モードの作成方法

1. 取次者 1 がログインします。



2. メインメニューから、「行程管理票作成」をクリックします。



紙モードを選択します。

作成方法

作成方法を選択してください。

- ・電子モードとは、
廃業者や取次者、回収業者等の関係者で、それぞれに担当する情報を入力した伝票を
電子メールで送受信して作成します。
承諾が必要な場合は、電子メールで送った伝票にサインして返信するといった方法で確認を行います。
- ・「紙モード」とは、
関係者にインターネットが使用出来ない方がいるなどの場合は、従来の紙(複写機)で行程票を
作成すると同要領で作成します。
最初、JRECOのホームページに入力して起票しますが、その紙は印刷出力した紙を
添って捺印してもらった方法で承諾を得て作成を進めます。
なお、回収業者に係る冷媒回収量などのデータは、データベースで管理します。

電子モード

紙モード

3. A票の各項目を全て入力します

- 1) 廃棄者は事業者コードから選択しました。
- 2) 廃棄する機器のある施設の名称と住所を入力
- 3) 廃棄者の担当責任者の部署名と氏名を入力(紙モードの場合は入力することが出来ます)
- 4) 廃棄する機器の種類と台数を入力
- 5) 建物の解体があるかないかを選択

取次者は、ログインしているので表示されています。

※現在(2016.05)機器所有者の氏名または名称の項目で「新規登録」は出来ません。

紙モード

A票

伝票番号

交付年月日

2014 11 8

委 託 確 認 書

■ 廃棄する機器の所有者等

 廃棄 機器整備/修理

機器所有者の氏名または名称	<input type="radio"/> 新規登録 <input type="radio"/> 履歴から選択 <input checked="" type="radio"/> 事業者コードから選択 事業者コードを入力してください H844175900 目黒スパー(株)	廃棄する機器がある施設(建物)名	目黒ビル
上記の住所	〒100-0001 住所1 東京都千代田区千代田 住所2	上記の住所	〒100-0001 住所検索 東京都 住所1 千代田区千代田 住所2
担当責任者	部署名 管理部	氏名	目黒 太郎
電話番号	03-1111-2222	FAX番号	03-1111-3333
廃棄する機器の種類および台数	エアコンディショナー 0 台 冷蔵機器および冷凍機器 2 台	建物解体(含む修繕・模様替え)の有無	<input type="radio"/> 解体(修繕等)あり <input checked="" type="radio"/> 解体(修繕等)なし
フロン等の引渡し先	取次者に委託する		

■ 取次者

取次者の氏名または名称	<input checked="" type="radio"/> 自社 <input type="radio"/> 新規登録 <input type="radio"/> 履歴から選択 <input type="radio"/> 事業者コードから選択 西野工務店	回付年月日	
上記の住所	〒100-0001 住所検索 住所1 東京都千代田区千代田 住所2	担当責任者	氏名
電話番号	03-1111-2222	FAX番号	03-2222-3333

4. 「確認画面」をクリックして、内容を確認したら、「登録して次へ」をクリックします。
 下記のメッセージが出ますので、「OK」ボタンを押します。
 なお、この時にポイントが消費されます。

入力内容をご確認ください

A票

伝票番号
 交付年月日 2014-11-08

委 託 確 認 書

■廃棄する機器の所有者等
 機器整備/修理

機器所有者の氏名または名称	目黒スーパー(株)	廃棄する施設(建物)	
上記の住所	〒100-0001 東京都千代田区千代田	上記の住所	
担当者	部署名 管理部	氏名	目黒
電話番号	03-1111-2222	FAX番号	
廃棄する機器の種類および台数		建物解体	
エアコンディショナー 0台		解体	
冷蔵機器および冷凍機器 2台			
フロン等の引渡し先	取次者に委託する		

Web ページからのメッセージ

?

ポイント消費が行われます。
 新規登録：108ポイント

A票委託確認書を登録して次へしますか？

■取次者

取次者の氏名または名称	西野工務店	回付年月日	
上記の住所	〒100-0001 東京都千代田区千代田		
担当者	部署名	氏名	
電話番号	03-1111-2222	FAX番号	03-2222-3333

■コメント欄

コメント	
------	--

戻る

登録して次へ

5. 「登録して次へ」ボタンを押すと、C票が表示されます。
 取次者 1 の担当責任者項目の部署名と氏名を入力します。
 次に、フロン引渡先を「取次者 2 に再委託する」をクリックします。

紙モード

C票

伝票番号 A00000126

交付年月日 2014-11-08

委託確認書

■廃棄する機器の所有者等

廃棄

機器所有者の氏名または名称	目黒スーパー(株)	廃棄する機器がある施設(建物)名	目黒ビル
上記の住所	〒100-0001 東京都千代田区千代田	上記の住所	〒100-0001 千代田区千代田
担当責任者	部署名 管理部	氏名	目黒 太郎
電話番号	03-1111-2222	FAX番号	03-1111-3333
廃棄する機器の種類および台数	建物解体(含む修繕・模様替え)の有無		
エアコンデিশヨナー 0 台	解体(修繕等)なし		
冷蔵機器および冷凍機器 2 台			
フロン等の引渡し先	取次者に委託する		

■取次者

取次者の氏名または名称	西野工務店	回付年月日	2014 11 8
上記の住所	〒100-0001 東京都千代田区千代田		
担当責任者 <small>この項目は必須項目です</small>	部署名 技術部	氏名	西野 太郎
電話番号	03-1111-2222	FAX番号	03-2222-3333
フロン等の引渡し先	<input checked="" type="radio"/> 第一種フロン類充填回収業者に依頼する <input type="radio"/> 取次者2に再委託する		

■第一種フロン類充填回収業者

第一種フロン類充填回収業者登録番号	回収する都道府県
フロン類回収完了年月日	引取証明書交付年月日
回収業者の氏名または名称 <input checked="" type="radio"/> 履歴から選択 <input type="radio"/> 登録番号から選択 回収業者を選択してください	回収技術者氏名
上記の住所	住所1 住所2
担当責任者	部署名 氏名
電話番号	FAX番号

6. 伝票がB票に変わります。
取次者 2 の情報を入力します。

紙モード

B票

伝票番号 A00000126
 交付年月日 2014-11-08

再委託承諾書

■廃棄する機器の所有者等

廃棄

機器所有者の氏名または名称	目黒スーパー(株)	廃棄する機器がある施設(建物)名	目黒ビル
上記の住所	〒100-0001 東京都千代田区千代田	上記の住所	〒100-0001 千代田区千代田
担当責任者	部署名 管理部	氏名	目黒 太郎
電話番号	03-1111-2222	FAX番号	03-1111-3333
廃棄する機器の種類および台数	建物解体(含む修繕・模様替え)の有無		
エアコンデিশヨナー 0 台	解体(修繕等)なし		
冷蔵機器および冷凍機器 2 台			
フロン等の引渡し先	取次者に委託する		

■取次者1

取次者の氏名または名称	西野工務店	回付年月日	2014 11 8
上記の住所	〒100-0001 東京都千代田区千代田		
担当責任者 この項目は 必須項目です	部署名 技術部	氏名	西野 太郎
電話番号	03-1111-2222	FAX番号	03-2222-3333
フロン等の引渡し先	<input type="radio"/> 第一種フロン類充填回収業者に依頼する <input checked="" type="radio"/> 取次者2に再委託する		

■取次者2

取次者の氏名または名称	<input type="radio"/> 新規登録 <input checked="" type="radio"/> 履歴から選択 <input type="radio"/> 事業者コードから選択 取次者を選択してください -----	回付年月日	
上記の住所	〒	住所1	住所2
担当責任者	部署名	氏名	
電話番号		FAX番号	
フロン等の引渡し先	第一種フロン類充填回収業者に依頼する		

7. 取次者 2 の情報を入力したら、「確認画面へ」をクリックします。
内容を確認して、「登録して次へ」ボタンをクリックします。

入力内容をご確認ください

B票

伝票番号 A00000126
交付年月日 2014-11-08

再委託承諾書

■廃棄する機器の所有者等

廃棄

機器所有者の氏名または名称	目黒スーパー(株)	廃棄する機器がある施設(建物)名	目黒ビル
上記の住所	〒100-0001 東京都千代田区千代田	上記の住所	〒100-0001 東京都千代田区千代田
担当責任者	部署名 管理部	氏名 目黒 太郎	
電話番号	03-1111-2222	FAX番号	03-1111-3333
廃棄する機器の種類および台数	エアコンディショナー 0 台 冷蔵機器および冷凍機器 2 台	建物解体(含む修繕・模様替え)の有無	解体(修繕等)なし
フロン等の引渡し先	取次者に委託する		

■取次者1

取次者の氏名または名称	西野工務店	回付年月日	
上記の住所	〒100-0001 東京都千代田区千代田		
担当責任者	部署名 技術部	氏名 西野 太郎	
電話番号	03-1111-2222	FAX番号	03-2222-3333
フロン等の引渡し先	取次者2に再委託する		

■取次者2

取次者の氏名または名称	清水興業(株)	回付年月日	
上記の住所	〒100-0001 東京都千代田区千代田		
担当責任者	部署名	氏名	
電話番号	03-1111-2222	FAX番号	03-2222-3333
フロン等の引渡し先	第一種フロン類充増回収業者に依頼する		

■コメント欄

コメント

戻る

登録して次へ

8. B票の再委託承諾書が表示されます。

取次者 1 の「取次者 2 に再委託する」の項目を入力します。

この項目は、廃棄者が承諾の時に入力する項目ですが、紙モードでは、代行入力者が直接入力します。

紙モード	
B票	伝票番号 A00000126
	交付年月日 2014-11-08
再委託承諾書	

■廃棄する機器の所有者等

廃棄

機器所有者の氏名または名称	目黒スーパー(株)	廃棄する機器がある施設(建物)名	目黒ビル
上記の住所	〒100-0001 東京都千代田区千代田	上記の住所	〒100-0001 千代田区千代田
担当責任者	部署名 管理部	氏名	目黒 太郎
電話番号	03-1111-2222	FAX番号	03-1111-3333
廃棄する機器の種類および台数	エアコンディショナー 0台 冷蔵機器および冷凍機器 2台	建物解体(含む修繕・模様替え)の有無	解体(修繕等)なし
ブロン等の引渡し先	取次者に委託する		

■取次者1

取次者の氏名または名称	西野工務店	回付年月日	
上記の住所	〒100-0001 東京都千代田区千代田		
担当責任者	部署名 技術部	氏名	西野 太郎
電話番号	03-1111-2222	FAX番号	03-2222-3333
ブロン等の引渡し先	取次者2に再委託する	廃棄機器所有者の再委託の承諾 氏名または名称 <input type="text"/>	承諾年月日 2014-11-8 管理責任者名 <input type="text"/>

■取次者2

取次者の氏名または名称	清水興業(株)	回付年月日	
上記の住所	〒100-0001 東京都千代田区千代田		
担当責任者	部署名	氏名	
電話番号	03-1111-2222	FAX番号	03-2222-3333
ブロン等の引渡し先	第一種ブロン類充填回収業者に依頼する		

9. 入力が終わりましたら、「確認画面へ」ボタンを押して、内容が確認します。
内容を確認したら、「登録して次へ」ボタンを押します。

入力内容をご確認ください			
B票		伝票番号	A00000126
		交付年月日	2014-11-08
再委託承諾書			
■廃棄する機器の所有者等			
廃棄			
機器所有者の氏名または名称	目黒スーパ- (株)	廃棄する機器がある施設(建物)名	目黒ビル
上記の住所	〒100-0001 東京都千代田区千代田	上記の住所	〒100-0001 東京都千代田区千代田
担当者	部署名 管理部	氏名	目黒 太郎
電話番号	03-1111-2222	FAX番号	03-1111-3333
廃棄する機器の種類および台数		建物解体(含む修繕・模様替え)の有無	
エアコンディショナー 0 台		解体(修繕等)なし	
冷蔵機器および冷凍機器 2 台			
フロン等の引渡し先		取次者に委託する	
■取次者1			
取次者の氏名または名称	西野工務店	回付年月日	
上記の住所	〒100-0001 東京都千代田区千代田		
担当者	部署名 技術部	氏名	西野 太郎
電話番号	03-1111-2222	FAX番号	03-2222-3333
フロン等の引渡し先	取次者2に再委託する	廃棄機器所有者の再委託の承諾	承諾年月日 2014-11-08
		氏名または名称	目黒スーパ- (株)
		管理責任者名	目黒 太郎
■取次者2			
取次者の氏名または名称	清水興業(株)	回付年月日	
上記の住所	〒100-0001 東京都千代田区千代田		
担当者	部署名	氏名	
電話番号	03-1111-2222	FAX番号	03-2222-3333
フロン等の引渡し先	第一種フロン類充填回収業者に依頼する		
■コメント欄			
コメント			
戻る		登録して次へ	

10. C票が表示されます。

紙モード			
C票		伝票番号	A00000126
		交付年月日	2014-11-08
委託確認書(再委託承諾書)			
■廃棄する機器の所有者等			
廃棄			
機器所有者の氏名または名称	目黒スーパ- (株)	廃棄する機器がある施設(建物)名	目黒ビル
上記の住所	〒100-0001 東京都千代田区千代田	上記の住所	〒100-0001 千代田区千代田
担当者	部署名 管理部	氏名	目黒 太郎
電話番号	03-1111-2222	FAX番号	03-1111-3333
廃棄する機器の種類および台数		建物解体(含む修繕・模様替え)の有無	
エアコンディショナー 0 台		解体(修繕等)なし	
冷蔵機器および冷凍機器 2 台			
フロン等の引渡し先		取次者に委託する	
■取次者1			
取次者の氏名または名称	西野工務店	回付年月日	2014-11-08
上記の住所	〒100-0001 東京都千代田区千代田		
担当者	部署名 技術部	氏名	西野 太郎
電話番号	03-1111-2222	FAX番号	03-2222-3333
フロン等の引渡し先	取次者2に再委託する	廃棄機器所有者の再委託の承諾	承諾年月日 2014-11-08
		氏名または名称	目黒スーパ- (株)
		管理責任者名	目黒 太郎
■取次者2			
取次者の氏名または名称	清水興業(株)	回付年月日	
上記の住所	〒100-0001 東京都千代田区千代田		
担当者	部署名	氏名	
電話番号	03-1111-2222	FAX番号	03-2222-3333
フロン等の引渡し先	第一種フロン類充填回収業者に依頼する		

11. 「確認画面へ」をクリックして、確認画面を表示させます。内容を確認したら、下の「登録して次へ」ボタンを押します。

入力内容をご確認ください

 印刷

C票

伝票番号 A00000126

交付年月日 2014-11-08

委託確認書（再委託承諾書）

■廃棄する機器の所有者等

廃棄

機器所有者の氏名または名称	目黒スーパー(株)	廃棄する機器がある施設(建物)名	目黒ビル
上記の住所	〒100-0001 東京都千代田区千代田	上記の住所	〒100-0001 東京都千代田区千代田
担当者	部署名 管理部	氏名	目黒 太郎
電話番号	03-1111-2222	FAX番号	03-1111-3333
廃棄する機器の種類および台数	建物解体(含む修繕・模様替え)の有無		
エアコンディショナー 0台	解体(修繕等)なし		
冷蔵機器および冷凍機器 2台			
フロン等の引渡し先	取次者に委託する		

■取次者1

取次者の氏名または名称	西野工務店	回付年月日	2014-11-08
上記の住所	〒100-0001 東京都千代田区千代田		
担当者	部署名 技術部	氏名	西野 太郎
電話番号	03-1111-2222	FAX番号	03-2222-3333
フロン等の引渡し先	取次者2に再委託する	廃棄機器所有者の再委託の承諾	承諾年月日 2014-11-08
		氏名または名称	目黒スーパー(株)
		管理責任者名	目黒 太郎

■取次者2

取次者の氏名または名称	清水興業(株)	回付年月日	
上記の住所	〒100-0001 東京都千代田区千代田		
担当者	部署名	氏名	
電話番号	03-1111-2222	FAX番号	03-2222-3333
フロン等の引渡し先	第一種フロン類充填回収業者に依頼する		

■コメント欄

コメント

戻る

登録して次へ

12. D票が表示されます。

取次者 2 の担当責任者の部署名と氏名を入力して、充填回収業者を選択します。
 入力が終わりましたら、「確認画面へ」ボタンをクリックします。

紙モード	
D票	伝票番号 A00000126 交付年月日 2014-11-08
委託確認書（再委託承諾書）	

■廃棄する機器の所有者等

廃棄			
機器所有者の氏名または名称	目黒スーパー(株)	廃棄する機器がある施設(建物)名	目黒ビル
上記の住所	〒100-0001 東京都千代田区千代田	上記の住所	〒100-0001 千代田区千代田
担当責任者	部署名 管理部	氏名	目黒 太郎
電話番号	03-1111-2222	FAX番号	03-1111-3333
廃棄する機器の種類および台数	建物解体(含む修繕・模様替え)の有無		
エアコンディショナー 0 台 冷蔵機器および冷凍機器 2 台	解体(修繕等)なし		
フロン等の引渡し先	取次者に委託する		

■取次者1

取次者の氏名または名称	西野工務店	回付年月日	2014-11-08
上記の住所	〒100-0001 東京都千代田区千代田		
担当責任者	部署名 技術部	氏名	西野 太郎
電話番号	03-1111-2222	FAX番号	03-2222-3333
フロン等の引渡し先	取次者2に再委託する	廃棄機器所有者の再委託の承諾	承諾年月日 2014-11-08
	氏名または名称	目黒スーパー(株)	管理責任者名 目黒 太郎

■取次者2

取次者の氏名または名称	清水興業(株)	回付年月日	2014-11-08
上記の住所	〒100-0001 東京都千代田区千代田		
担当責任者 <small>この項目は必須項目です</small>	部署名 <input type="text"/>	氏名	<input type="text"/>
電話番号	03-1111-2222	FAX番号	03-2222-3333
フロン等の引渡し先	第一種フロン類充填回収業者に依頼する		

■第一種フロン類充填回収業者

第一種フロン類充填回収業者登録番号		回収する都道府県	
フロン類回収完了年月日	引取証明書交付年月日		
回収業者の氏名または名称	<input checked="" type="radio"/> 履歴から選択 <input type="radio"/> 登録番号から選択 回収業者を選択してください <input type="text"/>	回収技術者氏名	
上記の住所	〒 <input type="text"/> - <input type="text"/> 住所1 <input type="text"/> 住所2 <input type="text"/>		
担当責任者	部署名	氏名	
電話番号	<input type="text"/>	FAX番号	<input type="text"/>

13. 確認画面から内容を確認したら、「登録して次へ」ボタンを押します。

入力内容をご確認ください

伝票番号 A00000126
交付年月日 2014-11-08

D票

委託確認書（再委託承諾書）

■廃棄する機器の所有者等

廃棄

機器所有者の氏名または名称	目黒スーパー(株)	廃棄する機器がある施設(建物)名	目黒ビル
上記の住所	〒100-0001 東京都千代田区千代田	上記の住所	〒100-0001 東京都千代田区千代田
担当責任者	部署名 管理部	氏名 目黒 太郎	
電話番号	03-1111-2222	FAX番号	03-1111-3333
廃棄する機器の種類および台数	建物解体(含む修繕・模様替え)の有無		
エアコンディショナー 0 台	解体(修繕等)なし		
冷蔵機器および冷凍機器 2 台			
フロン等の引渡し先	取次者に委託する		

■取次者1

取次者の氏名または名称	西野工務店	回付年月日	2014-11-08
上記の住所	〒100-0001 東京都千代田区千代田		
担当責任者	部署名 技術部	氏名 西野 太郎	
電話番号	03-1111-2222	FAX番号	03-2222-3333
フロン等の引渡し先	取次者2に再委託する	廃棄機器所有者の再委託の承諾	承諾年月日 2014-11-08
	氏名または名称	目黒スーパー(株)	管理責任者名 目黒 太郎

■取次者2

取次者の氏名または名称	清水興業(株)	回付年月日	2014-11-08
上記の住所	〒100-0001 東京都千代田区千代田		
担当責任者	部署名 工事部	氏名 清水 太郎	
電話番号	03-1111-2222	FAX番号	03-2222-3333
フロン等の引渡し先	第一種フロン類充填回収業者に依頼する		

■第一種フロン類充填回収業者

第一種フロン類充填回収業者登録番号	T123	回収する都道府県	東京都
フロン類引取完了年月日		引取証明書交付年月日	
回収業者の氏名または名称	山田回収業	回収技術者氏名	
上記の住所	〒100-0001 東京都千代田区千代田		
担当責任者	部署名	氏名	
電話番号	03-1111-2222	FAX番号	03-2222-3333

■コメント欄

コメント

戻る 登録して次へ

14. 印刷モードになります。
「一括印刷」ボタンを押して、全ての伝票を印刷します。
これらの伝票を各事業者のところへ持って行って、捺印をもらいます。
このことによって各事業者の承認を得ることになります。

紙モード

一括印刷で帳票を印刷してください。

一覧へ戻る
一括印刷

15. 各伝票を表示します。

A票		伝票番号	A00000126
		交付年月日	2014-11-08
委託確認書			
廃棄者は、委託確認書A票を3年間保存すること			
■廃棄する機器の所有者等			
廃棄			
機器所有者の氏名または名称	目黒スーパー(株)	廃棄する機器がある施設(建物)名	目黒ビル
上記の住所	〒100-0001 東京都千代田区千代田	上記の住所	〒100-0001 東京都千代田区千代田
担当責任者	部署名 管理部	氏名 目黒 太郎	印
電話番号	03-1111-2222	FAX番号	03-1111-3333
廃棄する機器の種類および台数		建物解体(含む修繕・模様替え)の有無	
エアコンディショナー 0台		解体(修繕等)なし	
冷蔵機器および冷凍機器 2台			
フロン等の引渡し先		取次者に委託する	
■取次者			
取次者の氏名または名称	西野工務店	回付年月日	
上記の住所	〒100-0001 東京都千代田区千代田		
担当責任者	部署名	氏名	
電話番号			

B票		伝票番号	A00000126	
		交付年月日	2014-11-08	
再委託承諾書				
廃棄者は、この再委託承諾書B票を3年間保存すること				
■廃棄する機器の所有者等				
廃棄				
機器所有者の氏名または名称	目黒スーパー(株)	廃棄する機器がある施設(建物)名	目黒ビル	
上記の住所	〒100-0001 東京都千代田区千代田	上記の住所	〒100-0001 東京都千代田区千代田	
担当責任者	部署名 管理部	氏名 目黒 太郎	印	
電話番号	03-1111-2222	FAX番号	03-1111-3333	
廃棄する機器の種類および台数		建物解体(含む修繕・模様替え)の有無		
エアコンディショナー 0台		解体(修繕等)なし		
冷蔵機器および冷凍機器 2台				
フロン等の引渡し先		取次者に委託する		
■取次者1				
取次者の氏名または名称	西野工務店	回付年月日		
上記の住所	〒100-0001 東京都千代田区千代田			
担当責任者	部署名 技術部	氏名 西野 太郎	印	
電話番号	03-1111-2222	FAX番号	03-2222-3333	
フロン等の引渡し先	取次者2に再委託する	廃棄機器所有者の再委託の承諾		
		承諾年月日	2014-11-08	
	氏名または名称	目黒スーパー(株)	管理責任者名	目黒 太郎 印
■取次者2				
取次者の氏名または名称	清水興業(株)	回付年月日		
上記の住所	〒100-0001 東京都千代田区千代田			
担当責任者	部署名	氏名		
電話番号	03-1111-2222	FAX番号	03-2222-3333	
フロン等の引渡し先	第一種フロン類充填回収業者に依頼する			

○票		伝票番号 A00000126
		交付年月日 2014-11-08
委託確認書（再委託承諾書）		
取次者 1 は、この委託確認書○票を3年間保存すること		
■廃棄する機器の所有者等		
廃棄		
機器所有者の氏名または名称	目黒スーパー(株)	廃棄する機器がある施設(建物)名 目黒ビル
上記の住所	〒100-0001 東京都千代田区千代田	上記の住所 〒100-0001 東京都千代田区千代田
担当者	部署名 管理部	氏名 目黒 太郎 印
電話番号	03-1111-2222	FAX番号 03-1111-3333
廃棄する機器の種類および台数	建物解体(含む修繕・模様替え)の有無	
エアコンディショナー 0 台	解体(修繕等)なし	
冷蔵機器および冷凍機器 2 台		
フロン等の引渡し先	取次者に委託する	
■取次者1		
取次者の氏名または名称	西野工務店	回付年月日 2014-11-08
上記の住所	〒100-0001 東京都千代田区千代田	
担当者	部署名 技術部	氏名 西野 太郎 印
電話番号	03-1111-2222	FAX番号 03-2222-3333
フロン等の引渡し先	取次者2に再委託する	廃棄機器所有者の再委託の承諾
		承諾年月日 2014-11-08
	氏名または名称 目黒スーパー(株)	管理責任者名 目黒 太郎 印

■取次者2	
取次者の氏名または名称	清水
上記の住所	〒111
担当者	部署
電話番号	03-
フロン等の引渡し先	第一

D票		伝票番号 A00000126
		交付年月日 2014-11-08
委託確認書（再委託承諾書）		
取次者 2 は、この委託確認書D票を3年間保存すること		
■廃棄する機器の所有者等		
廃棄		
機器所有者の氏名または名称	目黒スーパー(株)	廃棄する機器がある施設(建物)名 目黒ビル
上記の住所	〒100-0001 東京都千代田区千代田	上記の住所 〒100-0001 東京都千代田区千代田
担当者	部署名 管理部	氏名 目黒 太郎 印
電話番号	03-1111-2222	FAX番号 03-1111-3333
廃棄する機器の種類および台数	建物解体(含む修繕・模様替え)の有無	
エアコンディショナー 0 台	解体(修繕等)なし	
冷蔵機器および冷凍機器 2 台		
フロン等の引渡し先	取次者に委託する	
■取次者1		
取次者の氏名または名称	西野工務店	回付年月日 2014-11-08
上記の住所	〒100-0001 東京都千代田区千代田	
担当者	部署名 技術部	氏名 西野 太郎 印
電話番号	03-1111-2222	FAX番号 03-2222-3333
フロン等の引渡し先	取次者2に再委託する	廃棄機器所有者の再委託の承諾
		承諾年月日 2014-11-08
	氏名または名称 目黒スーパー(株)	管理責任者名 目黒 太郎 印
■取次者2		
取次者の氏名または名称	清水興業(株)	回付年月日 2014-11-08
上記の住所	〒100-0001 東京都千代田区千代田	
担当者	部署名 工務部	氏名 清水 太郎 印
電話番号	03-1111-2222	FAX番号 03-2222-3333
フロン等の引渡し先	第一種フロン類充填回収業者に依頼する	
■第一種フロン類充填回収業者		
第一種フロン類充填回収業者登録番号	T123	回収する都道府県 東京都
フロン類引取完了年月日		引取証明書交付年月日
回収業者の氏名または名称	山田回収業	回収技術者氏名
上記の住所	〒100-0001 東京都千代田区千代田	
担当者	部署名	氏名
電話番号	03-1111-2222	FAX番号 03-2222-3333

16. なお、充填回収業者のメールに委託確認書E票が回付されたことメールが入ります。充填回収業者は、このメールのURLをクリックして行程管理システムを開きます。

山田回収業様

清水興業(株)様より山田回収業様へ委託確認書 (E票) が回付されました。

▼委託確認書 (E票)
<https://dev.jreco.jp/test/freon/edit/8803713938/wItwC>

上記のURLを開き、委託確認書の内容を確認して回収作業を行ってください。
 回収作業が終了しましたら、同様に上記URLを開いて、回収量、台数、
 担当責任者の部署名と氏名、引取完了日、引取証明書交付年月日を入力してください。
 その後、確認ボタンをクリックして内容を確認した後、交付ボタンをクリックしてください。

17. E票が出ますので、赤字の「フロン回収量」をクリックして回収量の入力を行います。
 なお、回収量の入力方法は、取扱説明書の「冷媒回収量の入力方法」をご参照ください。

紙モード

印刷 一括印刷

E票 依頼番号 A00000126
 交付年月日 2014-11-8

委託確認書

■廃棄する機器の所有者等
 廃棄

搬送所有者の氏名または名称	日黒スーパー(株)	廃棄する機器がある施設(建物)名	日黒ビル
上記の住所	〒100-0001 東京都千代田区千代田	上記の住所	〒100-0001 千代田区千代田
担当責任者	部署名 管理部	氏名	日黒 太郎
電話番号	03-1111-2222	FAX番号	03-1111-3333
廃棄する機器の種類および台数	建物解体(含む汚汚・機機等)の有無		
エアコンディショナー 0台	解体(廃等)なし		
冷蔵庫および冷凍機器 2台			
フロン等の引渡し先	取次者に委託する		

■取次者1

取次者の氏名または名称	西野工務店	回付年月日	2014-11-8
上記の住所	〒100-0001 東京都千代田区千代田		
担当責任者	部署名 技術部	氏名	西野 太郎
電話番号	03-1111-2222	FAX番号	03-2222-3333
フロン等の引渡し先	取次者2に再委託する	廃棄機器所有者の再委託の承認	承認年月日 2014-11-8
		氏名または名称	日黒スーパー(株)
		管理責任者名	日黒 太郎

■取次者2

取次者の氏名または名称	清水興業(株)	回付年月日	2014-11-8
上記の住所	〒100-0001 東京都千代田区千代田		
担当責任者	部署名 工務部	氏名	清水 太郎
電話番号	03-1111-2222	FAX番号	03-2222-3333
フロン等の引渡し先	第一種フロン類充填回収業者に直接依頼する		

■第一種フロン類充填回収業者

第一種フロン類充填回収業者登録番号	T123	回収する都道府県	東京都
フロン類引取完了年月日	2014-11-8	引取証明書交付年月日	2014-11-8
回収業者の氏名または名称	山田回収業 東京都	回収担当者氏名	
上記の住所	〒100-0001 住所1 東京都千代田区千代田	住所2	
担当責任者	部署名	氏名	
電話番号	03-1111-2222	FAX番号	03-2222-3333

■回収量等
 フロン回収量 フロン回収量(フロン回収量の詳細の入力はこちらから)
 下記のとおりフロン類を回収しました。 紙依頼番号: 管理番号:

	SPG		HFC		HFO		計	
	台	kg	台	kg	台	kg	台	kg
エアコンディショナー								
冷蔵庫および冷凍機器								
計								
密閉に記載されている充填量								
フロンが回収できなかった場合の要因及び台数								

■コメント欄

一覧へ戻る 確認画面へ 一時保存 ページトップ

F票の出力

1. 回収量を入力して内容を確認後、「登録」ボタンを押します。

入力内容をご確認ください

E票		伝票番号 A00000378
		交付年月日 2015-10-05

回収依頼書

■廃棄する機器の所有者等
廃棄

機器所有者の氏名または名称	日黒スーパー営業所	廃棄する機器がある施設(建物)名	中目黒店
上記の住所	〒100-0011 東京都千代田区内幸町	上記の住所	〒152-0001 東京都目黒区中央町
担当責任者	部署名 総務部	氏名	目黒 一郎
電話番号	03-1111-2222	FAX番号	03-1111-3333
廃棄する機器の種類および台数		建物解体(含む修繕・模様替え)の有無	
エアコンディショナー 1台		解体(修繕等)なし	
冷蔵機器および冷凍機器 0台			
フロン等の引渡し先 第一種フロン類充填回収業者に直接依頼する			

■第一種フロン類充填回収業者

第一種フロン類充填回収業者登録番号	T123	回収する都道府県	東京都
フロン類引取完了年月日	2015-10-05	引取証明書交付年月日	2015-10-05
充填回収業者の氏名または名称	山田回収業(株)	回収技術者氏名	山田 太郎
上記の住所 〒100-0001 東京都千代田区千代田1-1			
担当責任者	部署名 工事部	氏名	山田 太郎
電話番号	03-1111-1111	FAX番号	03-1111-2222

■回収量等

フロン回収量	フロン回収量
--------	--------

下記のとおりフロン類を回収しました。 紙伝票番号: 管理番号:

	CFC		HCFC		HFC		計	
	台	kg	台	kg	台	kg	台	kg
エアコンディショナー					1	10.00	1	10.00
冷蔵機器および冷凍機器								
計					1	10.00	1	10.00
銘板に記載されている充填量								
フロンが回収できなかった場合の要因及び台数			要因					

■コメント欄

コメント	
------	--

戻る
登録

2. 登録が終了しますと、印刷画面になりますので、E票を印刷します。

一般財団法人 日本冷媒・環境保全機構
冷媒管理システム

ようこそ 山田回収業さん
利用可能ポイント 5515 ポイント

[メニュートップ](#) [ログアウト](#)
[ポイント取得口座](#) [ポイント履歴](#)

一覧へ
メインメニューに戻る

紙モード

帳票を印刷してください。

一覧へ戻る

印刷

3. 印刷後、印刷画面から一覧へ「一覧へ戻る」をクリックします。



4. 一覧表から、該当する伝票の表示を押します。

The screenshot shows the '行程管理票一覧' (Process Management Ticket List) screen. At the top, there is a header with the JRECO logo and user information. Below the header, there are navigation buttons: 'メインメニューに戻る', '新規作成', '処理票一覧', and 'CSV作成'. The main content area has a blue bar labeled '行程管理票一覧'. Below this, there is a red warning message: 'データの安全確保のため、上記「CSV作成」をクリックして、定期的に保存してください。'. Below the warning, there is a search form with fields for '伝票番号', '廃棄所有者', '取次者', '廃棄者都道府県', '廃棄機器都道府県', '充填回収業者都道府県', '充填回収業者', '処理委託先', '廃棄者住所', and '廃棄機器住所'. There are also date pickers for '交付日' and 'プロセス完了年月日'. Below the search form, there is a table of tickets.

No	伝票番号	元伝票番号	モード	状態	交付年月日	引取完了日	廃棄する機器の所有者	廃棄機器都道府県	充填回収業者都道府県	廃棄の種類	プロセスの引渡先の種類	操作
1	A00000878		紙モード	引取証明書交付/処理業者へ渡す前	2015-10-05	2015-10-05	目黒スーパードット	東京都	東京都	廃棄	プロセス引渡先回収業者に直接依頼する	表示 破棄 再発行

5. F票が表示されますので、回収した冷媒の処理先を選択します。

F票 E票 A票

紙モード

印刷

F票

伝票番号 A00000378
交付年月日 2015-10-05

引取証明書(写)

■廃棄する機器の所有者等

機器所有者の氏名または名称		目黒スーパー営業所		廃棄する機器がある施設(建物)名		中目黒店	
上記の住所		〒100-0011 東京都千代田区千代田1-1		上記の住所		〒152-0001 東京都目黒区中央町	
担当責任者		部署名 総務部		氏名 目黒 一郎			
電話番号		03-1111-2222		FAX番号		03-1111-3333	
廃棄する機器の種類および台数				建物解体(含む修繕・模様替え)の有無			
エアコンディショナー 1台				解体(修繕等)なし			
冷蔵機器および冷凍機器 0台							
フロン等の引渡し先 第一種フロン類充填回収業者に直接依頼する							

■第一種フロン類充填回収業者

第一種フロン類充填回収業者登録番号	T123	回収する都道府県	東京都
フロン類引取完了年月日	2015-10-05	引取証明書交付年月日	2015-10-05
充填回収業者の氏名または名称	山田回収業(株)	回収技術者氏名	山田 太郎
上記の住所	〒100-0001 東京都千代田区千代田1-1		
担当責任者	部署名 工務部	氏名 山田 太郎	
電話番号	03-1111-1111	FAX番号	03-1111-2222

■回収量等

フロン回収量 フロン回収量

下記のとおりフロン類を回収しました。 紙伝票番号: 管理番号:

	CFC		HCFC		HFC		計	
	台	kg	台	kg	台	kg	台	kg
エアコンディショナー					1	10.00	1	10.00
冷蔵機器および冷凍機器								
計					1	10.00	1	10.00
銘板に記載されている充填量								
フロンが回収できなかった場合の要因及び台数			要因					

回収フロン処理証明書(処理の記録)

■回収冷媒等							
フロンの種類の内訳							
R	回収量(kg)	回収容器番号	区分	R	回収量(kg)	回収容器番号	区分
R410A	10.00						

■処理方法及び処理量

	CFC(kg)	HCFC(kg)	HFC(kg)	計(kg)
1:50条ただし書き再生				
2:破壊				
3:再生				
4:省令48条業者認定管理センター				
5:保管				

■コメント欄

コメント欄

6. 内容を確認して、処理先へ依頼します。ここからは、電子的になります。

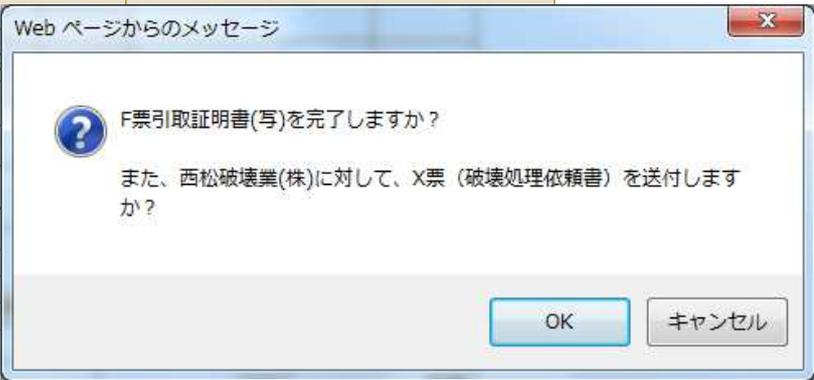
入力内容をご確認ください

F票 伝票番号 A00000378
 交付年月日 2015-10-05

引取証明書(写)

■廃棄する機器の所有者等

廃棄			
機器所有者の氏名または名称	目黒スーパー営業所	廃棄する機器がある施設(建物)名	中目黒店
上記の住所	〒100-0011 東京都千代田区内幸町	上記の住所	〒152-0001 東京都目黒区中央町
担当責任者	部署名 総務部	氏名	目黒 一郎
電話番号	03-1111-2222	FAX番号	03-1111-3333
廃棄する機器の種類および台数	建物解体(含む修繕・模様替え)の有無		
エアコンディショナー	1台		
冷蔵庫および冷凍機器	0台		
フロン等の引渡し先	第一種フロン類充填回収		



■第一種フロン類充填回収業者

第一種フロン類充填回収業者登録番号	T123
フロン類引取完了年月日	2015-10-05
充填回収業者の氏名または名称	山田回収業(株)
上記の住所	〒100-0001 東京都千
担当責任者	部署名 工事部
電話番号	03-1111-1111

■回収量等

フロン回収量	フロン回収量
--------	--------

下記のとおりフロン類を回収しました。 紙伝票番号: 管理番号:

	GFC		HCFC		HFC		計	
	台	kg	台	kg	台	kg	台	kg
エアコンディショナー					1	10.00	1	10.00
冷蔵庫および冷凍機器								
計					1	10.00	1	10.00
銘板に記載されている充填量								
フロンが回収できなかった場合の要因及び台数			要因					

回収フロン処理証明書(処理の記録)

■回収冷媒等

フロンの種類の内訳							
R	回収量(kg)	回収容器番号	区分	R	回収量(kg)	回収容器番号	区分
R410A	10.00	T12345	破壊				

■処理方法及び処理量

	GFC(kg)	HCFC(kg)	HFC(kg)	計(kg)
1:50袋ただし書き再生				
2:破壊			10.00	10.00
3:再生				
4:省令49条業者認定管理センター				
5:保管				

■破壊業者名称

名称	西松破壊業(株)		
認定許可番号	T12345		
住所	〒100-0001 東京都千代田区千代田		
電話番号	03-1111-2222	FAX番号	03-2222-3333
破壊業者引継年月日	2015-10-05		

■コメント欄

コメント

戻る

完了

7. OKを押すと、充填回収業者のデータに登録されます。



一般財団法人 日本冷媒・環境保全機構
冷媒管理システム

ようこそ 山田回収業さん
利用可能ポイント 5515 ポイント

🏠 メニュートップ 🚪 ログアウト
📄 ポイント取得口座 ▼ ポイント履歴

メインメニューに戻る
新規作成
処理票一覧
CSV作成

引取証明書(写)を更新しました。

行程管理票一覧

データの安全確保のため、上記「CSV作成」をクリックして、定期的に保存してください。
 なお、CSV作成については、下記の行程で処理してください。
 「CSV作成」→「保存」で保存先を指定してファイルに保存します。
 その後、保存したファイルを開いてEXCEL形式に変更して活用します。

伝票番号	<input type="text"/>
廃棄所有者	<input type="text"/>
取次者	<input type="text"/>
廃棄者都道府県	<input type="text"/>
廃棄機器都道府県	<input type="text"/>
充填回収業者都道府県	<input type="text"/>
交付日	<input type="text"/>
フロント取完了年月日	<input type="text"/>

充填回収業者	<input type="text"/>
処理委託先	<input type="text"/>
廃棄者住所	<input type="text"/>
廃棄機器住所	<input type="text"/>

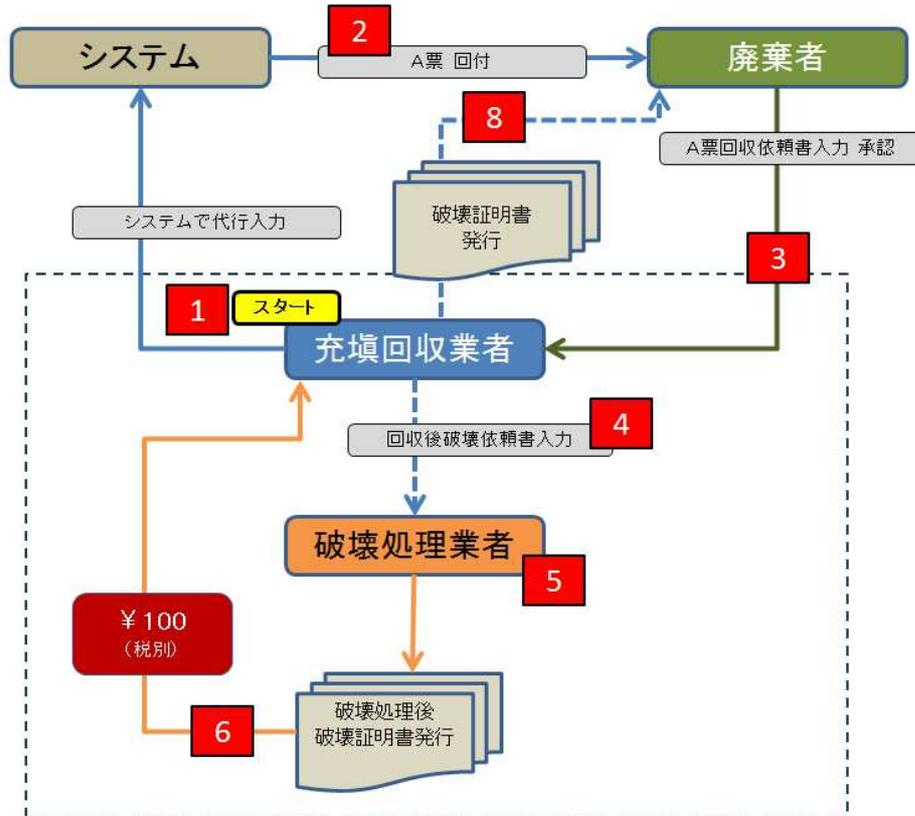
左記の伝票番号、廃棄所有者、充填回収業者、交付日などから検索出来ます。

1件~2件 (合計:2件)

No	伝票番号	元伝票番号	モード	状態	交付年月日	引取完了日	廃棄する機器の所有者	廃棄機器都道府県	充填回収業者都道府県	廃棄の種類	フロントの引取先の種類	操作
1	A00000378		紙モード	「票まで完了 処理票あり」	2015-10-05	2015-10-05	目黒スーパー営業所	東京都	東京都	廃棄	フロント充填回収業者に直接依頼する	表示 破棄 再発行 処理票一覧

以上

2-1 充填回収業者が代行入力し、破壊処理業者へ依頼する方法 【破壊証明書発行】



1 充填回収業者が A 票作成。

A票 伝票番号
交付年月日 2014-8-2

回収依頼書

■ 廃棄する機器の所有者等
 廃棄 機器整備/修理 機器管理番号 - -

機器所有者の氏名または名称 <input type="radio"/> 新規登録 <input type="radio"/> 履歴から選択 <input checked="" type="radio"/> 事業者コードから選択 事業者コードを入力してください H111902938 山下商事(株)	廃棄する機器がある施設(建物)名 山下ビル
上記の住所 〒100-0001 住所1 東京都千代田区千代田 住所2	上記の住所 〒100-0001 住所検索 東京都 住所1 千代田区千代田 住所2
担当責任者 この項目は廃棄機器所有者に記入していただく項目です 部署名	氏名
電話番号 03-1111-2222	FAX番号
廃棄する機器の種類および台数 エアコンデিশョナー 2 台 冷蔵機器および冷凍機器 0 台	建物解体(含む修繕・模様替え)の有無 <input type="radio"/> 解体(修繕等)あり <input checked="" type="radio"/> 解体(修繕等)なし
フロン等の引渡し先 <input checked="" type="radio"/> フロン回収業者に直接依頼する <input type="radio"/> 取次者に委託する	

■ フロン回収業者

第1種フロン類回収業者登録番号 T123	回収する都道府県 東京都
フロン類引取完了年月日	引取届証明書交付年月日
回収業者の氏名または名称 山田回収業(株) 東京都	回収技術者氏名
上記の住所 〒100-0001 住所1 東京都千代田区千代田 住所2	
担当責任者 部署名	氏名
電話番号 03-1111-2222	FAX番号 03-2222-3333

2 確認後、廃棄者へ回付。なお、この時にポイントが消費されます。



3 廃棄者がログインして、一覧表の「表示」をクリックして、情報を入力。

1件~1件 (合計:1件)

No	伝票番号	元伝票番号	モード	状態	交付年月日	引取完了日	廃棄する機器の所有者	廃棄機器都道府県	回収業者都道府県	廃棄の種類	フロン類の引渡先の種類	操作
1	A00000085		通常	新規に廃棄者へ回付中	2014-08-02		山下商事	東京都	東京都	廃棄	フロン回収業者に直接依頼する	表示 破棄

4 廃棄者が入力。回収業者へ交付。

入力内容をご確認ください

伝票番号 A00000085
交付年月日 2014-08-02

A票

回収依頼書

■廃棄する機器の所有者等

機器整備/修理

機器所有者の氏名または名称	山下商事(株)	廃棄する機器がある施設(建物)名	山下ビル
上記の住所	〒100-0001 東京都千代田区千代田	上記の住所	〒100-0001 東京都千代田区千代田
担当責任者	部署名 工事部	氏名	山下 清
電話番号	03-1111-2222	FAX番号	03-2222-3333
廃棄する機器の種類および台数	エアコンディショナー 2台 冷蔵機器および冷凍機器 0台	建物解体(含む修繕・模様替え)の有無	解体(修繕等)なし
フロン等の引渡し先	フロン回収業者に直接依頼する		

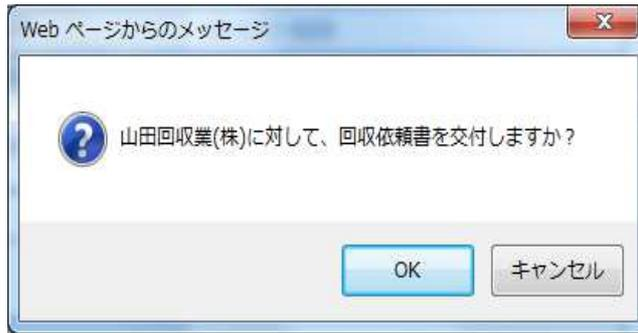
■フロン回収業者

第1種フロン類回収業者登録番号	T123	回収する都道府県	東京都
フロン類引取完了年月日		引取証明書交付年月日	
回収業者の氏名または名称	山田回収(株)	回収技術者氏名	
上記の住所	〒100-0001 東京都千代田区千代田		
担当責任者	部署名	氏名	
電話番号	03-1111-2222	FAX番号	03-2222-3333

■コメント欄

コメント

5 回収業者へ交付します。



6 廃棄者の一覧表に登録される。

1件~1件 (合計:1件)

No	伝票番号	元伝票番号	モード	状態	交付年月日	引取完了日	廃棄する機器の所有者	廃棄機器都道府県	回収業者都道府県	廃棄の種類	フロン類の引渡先の種類	操作
1	A00000065		通常	回収業者へ依頼/回収作業中	2014-06-02		山下商事	東京都	東京都	廃棄	フロン回収業者に直接依頼する	表示 破棄

7 回収業者がログインして、E 票で回収冷媒量を入力します。

登録するには更新ボタンをクリックしてください
 削除する場合は削除ボタンをクリックして削除してください
 追加で登録する場合は行を追加ボタンをクリックして追加してください
 右下の×ボタンまたは黒枠背景色の箇所をクリックして閉じてください

熱源機一台毎に入力してください
 特定製品の種類を選択したデータのみ登録されます

更新する 一時保存

特定製品の種類	R番	フロン の種類	台数	回収量(kg)	メーカー	型番	初期 充填量(g)	排出量(g)	要因	
エアコンディショナー	R401 A	HCFC	1	5.00	三津友	MI 20		0.00	---	ゴビ 削除
エアコンディショナー	R401 A	HCFC	1	7.00	日登	H255		0.00	---	ゴビ 削除
---	---								---	ゴビ 削除

8 内容を確認後、引取証明書を交付します。



9 回収業者の一覧表に登録される。

1件~1件 (合計:1件)

No	伝票番号	元伝票番号	モード	状態	交付 年月日	引取 完了日	廃棄する 機器の所有者	廃棄機器 都道府県	回収業者 都道府県	廃棄の 種類	フロン類の 引渡先の種類	操作
1	A00000035		通常	引取証明書交付/処理 業者へ渡す前	2014-06-02	2014-06-02	山下商事	東京都	東京都	廃棄	フロン回収業者に 直接依頼する	表示 破棄 再発行

10 一覧表の「表示」を押すと、F票 処理証明書が出る
回収容器番号と破壊か再生かの区分を入力。破壊の区分を選択すると、破壊業者が下に
表示される。業者を選択する。

回収フロン処理証明書(処理の記録)

■回収量冷媒等

フロンの種類の内訳

R	回収量 (kg)	回収容器番号	区分	R	回収量 (kg)	回収容器番号	区分
R401A	12.00	M2500	破壊				

■処理方法及び処理量

	CFC(kg)	HCFC(kg)	HFC(kg)	計(kg)
1:50条ただし書き再生				
2:破壊		12.00		12.00
3:再生				
4:省令7条認定管理センター				
5:保管				

■破壊業者名称

全部から選択
 履歴から選択
 認定許可番号から選択
 事業所コードから選択

名称	D025442870 西松破壊業(株)		
認定許可番号	T12345		
住所	〒100-0001	住所1 東京都千代田区千代田	住所2
電話番号	03-1111-2222	FAX番号	03-2222-3333
破壊業者引渡年月日	2014-8-2		

11

確認画面より、「完了」のボタンを押す。

回収フロン処理証明書(処理の記録)

■回収量冷媒等

フロン種類の内訳							
R	回収量 (kg)	回収容器番号	区分	R	回収量 (kg)	回収容器番号	区分
R401A	12.00	M2500	破壊				

■処理方法及び処理量

	CFC(kg)	HCFC(kg)	HFC(kg)	計(kg)
1:50条ただし書き再生				
2:破壊		12.00		12.00
3:再生				
4:省令7条認定管理センター				
5:保管				

■破壊業者名称

名称	西松破壊業(株)		
認定許可番号	T12345		
住所	〒100-0001 東京都千代田区千代田		
電話番号	03-1111-2222	FAX番号	03-2222-3333
破壊業者引渡年月日	2014-08-02		

■コメント欄

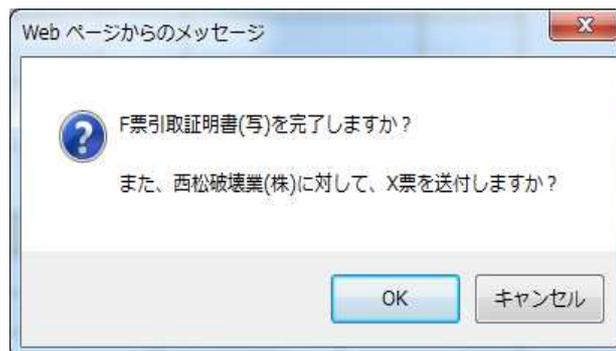
コメント

戻る

完了

12

完了の案内と、破壊業者へ X 票(破壊処理依頼書)が送付される。



13

回収業者の一覧表に破壊業者へ引渡したことが、登録される。

1件~1件(合計:1件)

No	伝票番号	元伝票番号	モード	状態	交付 年月日	引取 完了日	廃棄する 機器の所有者	廃棄機器 都道府県	回収業者 都道府県	廃棄の 種類	フロン種の 引渡先の種類	操作
1	A00000035		通常	F票まで完了 処理票あり	2014-08-02	2014-08-02	山下商事	東京都	東京都	廃棄	フロン回収業者に直接依頼する	表示 破壊 再発行 処理票一覧

14

破壊業者がログインします。一覧表を開き、該当の伝票の表示をクリックします。

1件~2件 (合計:2件)

No	伝票番号	元伝票番号	区分	状態	引渡 年月日	交付 年月日	回収業者名	処理業社名	操作
1	A00000035-C001		破壊	交付前	2014-08-02		山田回収業	西松破壊業	表示
2	A00000023-A001		再生	交付前	2014-07-09		三井大友	西松破壊業	表示

15

破壊業者の破壊証明書(X票)です。

伝票番号 A00000035-C001
破壊業者交付年月日

破 壊 証 明 書

■フロン回収業者

第1種フロン種 回収業者登録番号	T123	回収する都道府県	東京都
フロン回収完了 年月日	2014-08-02	引取証明書交付 年月日	2014-08-02
回収業者の 氏名または名称	山田回収業(株)	回収技術者氏名	山田 太郎
上記の住所	〒100-0001 東京都千代田区千代田		
担当責任者	部署名 工務部	氏名	山田 太郎
電話番号	03-1111-2222	FAX番号	03-2222-3333

■回収量冷媒等(引取時)

フロン種類の内訳							
R	回収量 (kg)	回収容器番号	区分	R	回収量 (kg)	回収容器番号	区分
R401A	12.00	M2500	破壊				

■回収量冷媒等

フロン種類の内訳						
R	回収量 (kg)	回収容器番号	区分	破壊年月日		
R401A	12.00	M2500	破壊	2014	8	2

■処理方法及び処理量

	GFC(kg)	HCFC(kg)	HFC(kg)	計(kg)
破壊				

■破壊業者名称

名称	西松破壊業 (株)
認定許可番号	T12345
住所	〒100-0001 住所検索 住所1 東京都千代田区千代田 住所2
電話番号	03-1111-2222 FAX番号 03-2222-3333
破壊業者引渡年月日	2014-08-02 引取終了年月日 2014-8-2
交付年月日	2014-8-2

16 破壊処理量が表示されています。(回収業者から回ってきた数値が入ります)

■ 処理方法及び処理量

	CFC(kg)	HCFC(kg)	HFC(kg)	計(kg)
破壊		12.00		12.00

■ 破壊業者名称

名称	西松破壊業 (株)			
認定許可番号	T12345			
住所	〒100-0001	住所検索	住所1 東京都千代田区千代田	住所2
電話番号	03-1111-2222	FAX番号	03-2222-3333	
破壊業者引渡年月日	2014-08-02	引取終了年月日	2014	8
交付年月日	2014	8	2	

17 内容を確認して、回収業者へ交付します。

入力内容をご確認ください

伝票番号 A00000035-C001
 破壊業者交付年月日 2014-08-02

破 壊 証 明 書

■ フロン回収業者

第1種フロン類回収業者登録番号	T123	回収する都道府県	東京都
フロン類引取完了年月日	2014-08-02	引取証明書交付年月日	2014-08-02
回収業者の氏名または名称	山田回収業(株)	回収技術者氏名	山田 太郎
上記の住所	〒100-0001 東京都千代田区千代田		
担当責任者	部署名 工務部	氏名	山田 太郎
電話番号	03-1111-2222	FAX番号	03-2222-3333

■ 回収量冷媒等(引取時)

フロンの種類の内訳							
R	回収量(kg)	回収容器番号	区分	R	回収量(kg)	回収容器番号	区分
R401A	12.00	M2500	破壊				

■ 回収量冷媒等

フロンの種類の内訳									
R	回収量(kg)	回収容器番号	区分	破壊年月日	R	回収量(kg)	回収容器番号	区分	破壊年月日
R401A	12.00	M2500	破壊	2014-08-02					

■ 処理方法及び処理量

	CFC(kg)	HCFC(kg)	HFC(kg)	計(kg)
破壊		12.00		12.00

■ 破壊業者名称

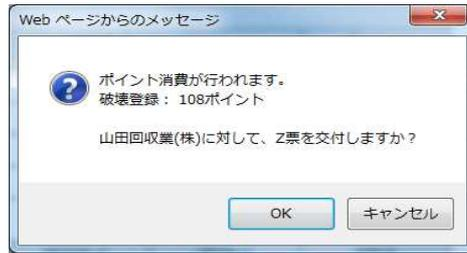
名称	西松破壊業(株)			
認定許可番号				
住所	〒100-0001 東京都千代田区千代田			
電話番号	03-1111-2222	FAX番号	03-2222-3333	
破壊業者引渡年月日	2014-08-02	引取終了年月日	2014-08-02	
交付年月日	2014-08-02			

■ コメント欄

コメント

18

破壊証明書発行のポイントが消費されます。回収業者へ破壊証明書(Z票)を交付します。



19

破壊業者の一覧表に充填回収業者へ回付したことが、登録されます。

1件~2件 (合計:2件)

Nb	伝票番号	元伝票番号	区分	状態	引渡 年月日	交付 年月日	回収業者名	処理業社名	操作
1	A00000035-C001		破壊	回収業者に回付	2014-08-02	2014-08-02	山田回収業	西松破壊業	表示 再発行
2	A00000023-A001		再生	交付前	2014-07-09		三井大友	西松破壊業	表示

20

充填回収業者の一覧表より、該当するものをクリックすると、Z票(破壊証明書)が表示されます。回付を押すと、廃棄者へ証明書が回付されます。

Z票

伝票番号 A00000035-C001
破壊業者交付年月日 2014-08-02

破壊証明書

■ フロン回収業者

第1種フロン 回収業者登録番号	T123	回収する都道府県	東京都
フロン回収 完了年月日	2014-08-02	引渡証明書 交付年月日	2014-08-02
回収業者の 氏名または名称	山田回収業(株)	回収担当者氏名	山田 太郎
上記の住所	〒100-0001 東京都千代田区千代田		
担当責任者	部署名 工事部	氏名	山田 太郎
電話番号	03-1111-2222	FAX番号	03-2222-3333

■ 回収量冷媒等(引取時)

フロンの種類の内訳							
R	回収量 (kg)	回収容器番号	区分	R	回収量 (kg)	回収容器番号	区分
R401A	12.00	M2500	破壊				

■ 回収量冷媒等

フロン種類の内訳									
R	回収量 (kg)	回収容器番号	区分	破壊年月日	R	回収量 (kg)	回収容器番号	区分	破壊年月日
R401A	12.00	M2500	破壊	2014-08-02					

■ 処理方法及び処理量

	CFCl ₃ (kg)	HCFC ₃ (kg)	HFC ₃ (kg)	計(kg)
破壊		12.00		12.00

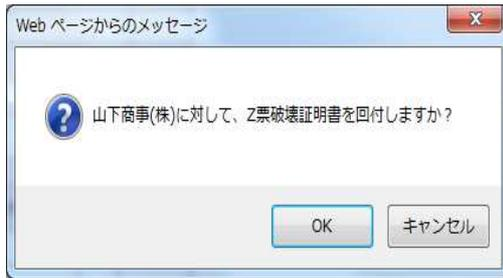
■ 破壊業者名称

名称	西松破壊業(株)
認定許可番号	
住所	〒100-0001 東京都千代田区千代田
電話番号	03-1111-2222
破壊業者 登録年月日	2014-08-02
引取 完了年月日	2014-08-02
FAX番号	03-2222-3333
交付年月日	2014-08-02

■ コピ外番

コピ外

21 Z票の回付。



22 充填回収業者の一覧表に廃棄者へ破壊証明書が回付されたことが登録されます。

1件~1件(合計:1件)

No	伝票番号	元伝票番号	区分	状態	引渡 年月日	交付 年月日	回収業者名	処理業社名	操作
1	A00000035-C001		破壊	廃棄者に回付	2014-08-02	2014-08-02	山田回収業	西松破壊業	表示

23 廃棄者がログインして、一覧表より、破壊証明書を確認します。

伝票番号 A00000035-C001
破壊業者交付年月日 2014-08-02

Z票

破壊証明書

■フロン回収業者

第1種フロン類 回収業者登録番号	T123	回収する都道府県	東京都
フロン類引取完了 年月日	2014-08-02	引取証明書交付 年月日	2014-08-02
回収業者の 氏名または名称	山田回収業(株)	回収業者氏名	山田 太郎
上記の住所	〒100-0001 東京都千代田区千代田		
担当責任者	部署名 工事部	氏名	山田 太郎
電話番号	03-1111-2222	FAX番号	03-2222-3333

■回収量/冷媒等(引取時)

フロンの種類の内訳							
R	回収量 (kg)	回収容器番号	区分	R	回収量 (kg)	回収容器番号	区分
R401A	12.00	M2500	破壊				

■回収量/冷媒等

フロンの種類の内訳									
R	回収量 (kg)	回収容器番号	区分	破壊年月日	R	回収量 (kg)	回収容器番号	区分	破壊年月日
R401A	12.00	M2500	破壊	2014-08-02					

■処理方法及び処理量

	ODF(kg)	HCFC(kg)	HFC(kg)	計(kg)
破壊		12.00		12.00

■破壊業者名称

名称	西松破壊業(株)		
認定許可番号			
住所	〒100-0001 東京都千代田区千代田		
電話番号	03-1111-2222	FAX番号	03-2222-3333
破壊業者引渡年月日	2014-08-02	引取終了年月日	2014-08-02
交付年月日	2014-08-02		

■コメント欄

コメント	
------	--

一覧へ戻る
確認

24 確認ボタンより、内容を確認します。



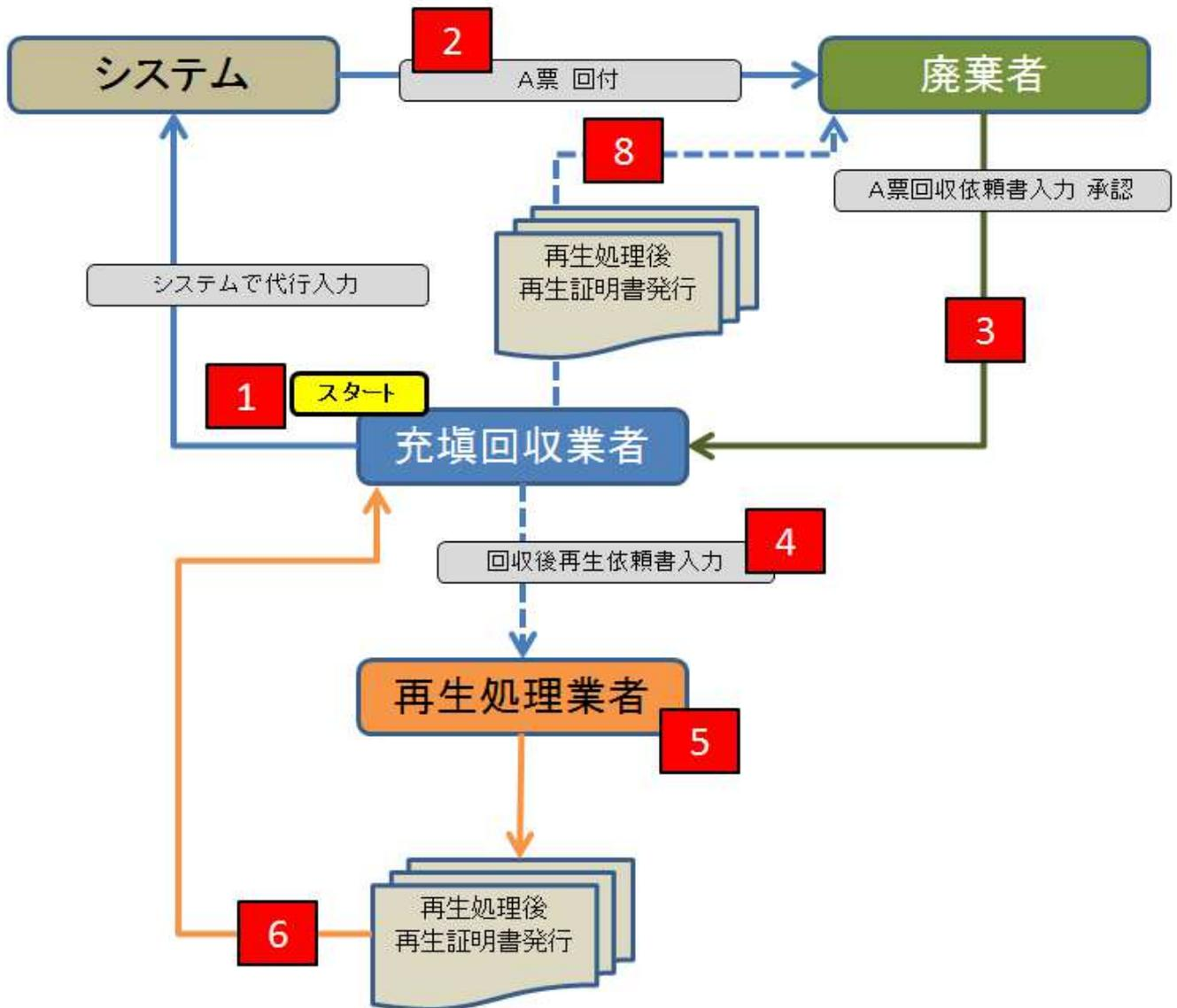
25 廃棄者の一覧表に完了したことが登録されます。

1件~1件 (合計:1件)

No	伝票番号	元伝票番号	区分	状態	引渡 年月日	交付 年月日	回収業者名	処理業社名	操作
1	A000000385-C001		破壊	回付完了	2014-08-02	2014-08-02	山田回収業	西松破壊業	表示

以上

2-2 充填回収業者が、回収した冷媒を再生処理業者へ処理依頼する方法



1 回収したフロンの回収量を入力します。
「回収量等」の赤文字部分をクリックします。

票

伝票番号 A0000059
交付年月日 2014-09-20

回収依頼書

■ 廃棄する機器の所有者等

廃棄

機器所有者の氏名または名称	吉田病院	廃棄する機器がある施設(建物)名	吉田ビル
上記の住所	〒100-0001 東京都千代田区千代田	上記の住所	〒100-0001 千代田区千代田
担当責任者	部署名 管理部	氏名	吉田 太郎
電話番号	03-1111-2222	FAX番号	03-2222-3333
廃棄する機器の種類および台数	建物解体(含む修繕・模様替え)の有無		
エアコンディショナー 3台 冷蔵機器および冷凍機器 0台	解体(修繕等)なし		
フロン等の引渡し先	フロン回収業者に直接依頼する		

■ フロン回収業者

第1種フロン類回収業者登録番号	T1234	回収する都道府県	東京都
フロン類引取完了年月日	2014-9-20	引取証明書交付年月日	2014-9-20
回収業者の氏名または名称	大西回収業(株)	回収技術者氏名	
上記の住所	〒100-0001 東京都千代田区千代田		
担当責任者	部署名	氏名	
電話番号	03-1111-2222	FAX番号	03-2222-3333



■ 回収量等

フロン回収量	フロン回収量(フロン回収量の詳細の入力はここから)
--------	---

下記のとおりフロン類を回収しました。

管理番号:

	CFC		HCFC		HFC		計	
	台	kg	台	kg	台	kg	台	kg
エアコンディショナー								
冷蔵機器および冷凍機器								
計								
銘板に記載されている充填量								
フロンが回収できなかった場合の要因及び台数	<input type="text"/> 台	要因	<input type="text"/>					

■ コメント欄

一覧へ戻る

確認画面へ

一時保存

ページトップ ▲

- 2** 回収量を入力します。この場合は、R401Aを 50kg 回収したことになります。
「更新する」ボタンを押して、メッセージの「OK」ボタンを押します。

登録するには更新ボタンをクリックしてください
削除する場合は削除ボタンをクリックして削除してください
追加で登録する場合は行を追加ボタンをクリックして追加してください
右下の×ボタンまたは黒枠背景色の箇所をクリックして閉じてください

熱源機一台毎に入力してください
 特定製品の種類を選択したデータのみ登録されます

更新する 一時保存

特定製品の種類	R番	フロン の種類	台数	回収量(kg)	メーカー	型番	初期 充填量(kg)	排出量(kg)	要因	
エアコンディショナー	R401A	HCFC	1	50.00				0.00		コピー 削除
---	---									コピー 削除
---	---									コピー 削除
---	---									コピー 削除
---	---									コピー 削除
---	---									コピー 削除
---	---									コピー 削除
---	---									コピー 削除
---	---									コピー 削除

Web ページからのメッセージ
 更新しますか？

- 3** E票に回収量が表示されます。

■回収量等

フロン回収量 フロン回収量(フロン回収量の詳細の入力はここから)

下記のとおりフロン類を回収しました。 管理番号:

	CFC		HCFC		HFC		計	
	台	kg	台	kg	台	kg	台	kg
エアコンディショナー			1	50.00			1	50.00
冷蔵機器および冷凍機器								
計			1	50.00			1	50.00
銘板に記載されている充填量								
フロンが回収できなかった場合の要因及び台数	<input type="text"/>	台	要因	<input type="text"/>				

■コメント欄

[一覧へ戻る](#)

[確認画面へ](#)

[一時保存](#)

[ページトップ ▲](#)

4

F票の内容を確認します。その後、「交付」ボタンを押して、引取証明書を廃棄者へ交付します。

伝票番号 A00000059
交付年月日 2014-09-20

回収依頼書

■廃棄する機器の所有者等
廃棄

機器所有者の氏名または名称	吉田病院	廃棄する機器がある施設(建物)名	吉田ビル
上記の住所	〒100-0001 東京都千代田区千代田	上記の住所	〒100-0001 東京都千代田区千代田
担当責任者	部署名 管理部	氏名	吉田 太郎
電話番号	03-1111-2222	FAX番号	03-2222-3333
廃棄する機器の種類および台数	エアコンディショナー 3台 冷蔵庫および冷凍機器 0台	建物解体(含む廃掃・屋根替え)の有無	解体(修繕等なし)
フロン等の引渡し先	フロン回収業者に直接依頼する		

■フロン回収業者

第1種フロン類回収業者登録番号	T1234	回収する都道府県	東京都
フロン類引取完了年月日	2014-09-20	引取証明書交付年月日	2014-09-20
回収業者の氏名または名称	大西回収業(株)	回収技術者氏名	大西 太郎
上記の住所	〒100-0001 東京都千代田区千代田		
担当責任者	部署名 技術部	氏名	大西 太郎
電話番号	03-1111-2222	FAX番号	03-2222-3333

■回収量等

フロン回収量 フロン回収量 管理番号:

下記のとおりフロン類を回収しました。

	CFC		HCFC		HFC		計	
	台	kg	台	kg	台	kg	台	kg
エアコンディショナー			1	50.00			1	50.00
冷蔵庫および冷凍機器								
計			1	50.00			1	50.00
銘板に記載されている充分量								
フロンが回収できなかった場合の要因及び台数				要因				

■コメント欄

コメント

戻る 交付

5

回収業者の一覧に引取証明書が交付されたことが登録されます。「表示」ボタンを押すと、F票が表示されますので、回収した冷媒の処理先と処理方法を選択します。

1件~2件(合計:2件)

No	伝票番号	元伝票番号	モード	状態	交付年月日	引取完了日	廃棄する機器の所有者	廃棄機器都道府県	回収業者都道府県	廃棄の種類	フロン類の引渡先の種類	操作
1	A00000059		通常	引取証明書交付/処理業者へ渡す前	2014-09-20	2014-09-20	吉田病院	東京都	東京都	廃棄	フロン回収業者に直接依頼する	表示 破棄 再発行
2	A00000056		紙モード	回収業者へ依頼/回収作業中	2014-09-12		目黒所有者	東京都	東京都	廃棄	フロン回収業者に直接依頼する	表示 破棄



6

F票の「回収容器番号」を入力、「処理区分」に再生を選択します。
 処理方法及び処理量は、冷媒の種類が自動で割り当てられます。
 再生業者名を選択すると、登録されている業者名が表示されます。下の場合は、事業者コードから選択しました。

回収フロン処理証明書(処理の記録)

■回収量冷媒等

フロンの種類の内訳							
R	回収量 (kg)	回収容器番号	区分	R	回収量 (kg)	回収容器番号	区分
R401 A	50.00	T500	再生				

■処理方法及び処理量

	CFC(kg)	HCFC(kg)	HFC(kg)	計(kg)
1:50条ただし書き再生				
2:破壊				
3:再生		50.00		50.00
4:省令7条認定管理センター				
5:保管				

■再生業者名称

<input type="radio"/> 全部から選択 <input type="radio"/> 履歴から選択 <input type="radio"/> 認定許可番号から選択 <input checked="" type="radio"/> 事業者コードから選択	
名称	F581171612 吉本再生業(株)
認定許可番号	T55555
住所	〒100-0001 住所1 東京都千代田区千代田 住所2
電話番号	03-1111-2222 FAX番号 03-2222-3333
再生業者引渡年月日	2014-9-20

■コメント欄

一覧へ戻る

確認画面へ

一時保存

ページトップ ▲

7

F票を確認して、「完了」ボタンを押します。

回収フロン処理証明書(処理の記録)

■回収冷媒等

フロン種類の内訳							
R	回収量 (kg)	回収容器番号	区分	R	回収量 (kg)	回収容器番号	区分
R401A	50.00	T500	再生				

■処理方法及び処理量

	GFCO(kg)	HCFC(kg)	HFC(kg)	計(kg)
1:50条ただし書き再生				
2:破壊				
3:再生		50.00		50.00
4:省令7条認定管理センター				
5:保管				

■再生業者名称

名称	吉本再生業(株)		
認定許可番号	T55555		
住所	〒100-0001 東京都千代田区千代田		
電話番号	03-1111-2222	FAX番号	03-2222-3333
再生業者引継年月日	2014-08-20		

■コメント欄

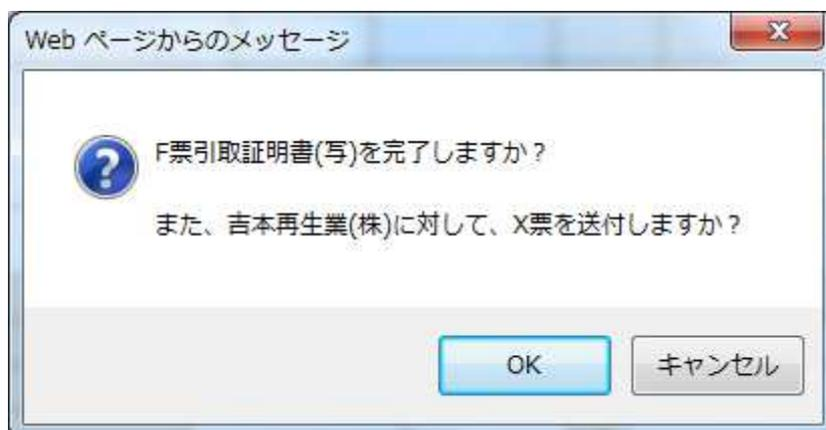
コメント

戻る

完了

8

F票の引取証明書を完了して、再生業者へX票(再生処理依頼書)を送付します。



9 充填回収業者の一覧表に、再生処理業者へ処理依頼されたことが登録されます。

1件~2件(合計:2件)

No	伝票番号	元伝票番号	モード	状態	交付年月日	引取完了日	廃棄する機器の所有者	廃棄機器都道府県	回収業者都道府県	廃棄の種類	フロン類の引渡先の種類	操作
1	A00000059		通常	伝票まで完了 処理票あり	2014-09-20	2014-09-20	吉田病院	東京都	東京都	廃棄	フロン回収業者に直接依頼する	表示 破棄 再発行 処理票一覧
2	A00000056		紙モード	回収業者へ依頼/回収作業中	2014-09-12		目黒所有者	東京都	東京都	廃棄	フロン回収業者に直接依頼する	表示 破棄

10 再生処理業者がログインして、システムを開きます。「行程管理処理一覧」ボタンをクリックして開きます。



11 一覧表の該当する伝票をクリックします。

1件~2件(合計:2件)

No	伝票番号	元伝票番号	区分	状態	引渡年月日	交付年月日	回収業者名	処理業社名	操作
1	A00000059-C001		再生	交付前	2014-09-20		大西回収業	吉本再生業	表示
2	A00000049-C001		再生	交付前	2014-08-22		山田回収業	吉本再生業	表示

12

回収業者から交付されたX票(フロン類再生・処理依頼書)が表示されます。

伝票番号 A00000059-C001
 再生業者交付年月日

X票

フロン類再生・破壊依頼書

■フロン回収業者

第1種フロン類回収業者登録番号	T1234	回収する都道府県	東京都
フロン類引取完了年月日	2014-09-20	引取証明書交付年月日	2014-09-20
回収業者の氏名または名称	大西回収業(株)	回収技術者氏名	大西 太郎
上記の住所	〒100-0001 東京都千代田区千代田		
担当責任者	部署名 技術部	氏名	大西 太郎
電話番号	03-1111-2222	FAX番号	03-2222-3333

■回収冷媒等(引取時)

フロン種類の内訳							
R	回収量(kg)	回収容器番号	区分	R	回収量(kg)	回収容器番号	区分
R401A	50.00	T500	再生				

■回収冷媒等

フロン種類の内訳				
R	回収量(kg)	回収容器番号	区分	再生年月日
R401A	50.00	T500	再生	2014-9-22
----			----	----
----			----	----
----			----	----
----			----	----

■処理方法及び処理量

	CFC(kg)	HCFC(kg)	HFC(kg)	計(kg)
破壊				
再生		50.00		50.00

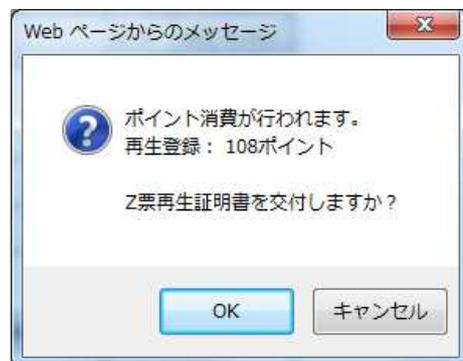
■再生業者名称

名称	吉本再生業 (株)		
認定許可番号	T55555		
住所	〒100-0001	住所検索	住所1 東京都千代田区千代田 住所2
電話番号	03-1111-2222	FAX番号	03-2222-3333
引取終了年月日	2014-9-20	交付年月日	2014-9-20

■コメント欄

一覧へ戻る
確認画面へ
一時保存
ページトップ ▲

- 13** 冷媒の処理後に、再度この伝票を開いて、「交付」ボタンを押します。
下記のメッセージが表示されますので、「OK」ボタンを押し、回収業者へ再生証明書を交付します。
なお、この時点で、再生登録料が消費されます。



- 14** 再生業者の一覧表に再生証明書が、充填回収業者へ交付されたことが登録されます。

1件~2件(合計:2件)

No	伝票番号	元伝票番号	区分	状態	引渡 年月日	交付 年月日	回収業者名	処理業社名	操作
1	A00000059-C001		再生	回収業者に回付	2014-09-20	2014-09-22	大西回収業	吉本再生業	表示 再発行
2	A00000049-C001		再生	交付前	2014-08-22		山田回収業	吉本再生業	表示

- 15** 充填回収業者のメールに再生証明書が交付されたことのメールが入ります。
表示のURLをクリックして、内容を確認します。

また、この操作により、廃棄業者へ再生証明書が回付されます。

大西回収業(株)様

吉本再生業(株)様より大西回収業(株)様へ
Z票(再生証明書)が交付されました。

▼Z票(再生証明書)

<https://freon-dev.smarttech.co.jp/test/freon/proc/edit/2093239974/hggaE>

上記のURLを開き、内容を確認して回付を行ってください。

この操作により、Z票(再生証明書)が吉田病院様にメールで回付されます。

以上

2-3 再生業者へ処理依頼した一部を破壊業者へ依頼した場合

1. 充填回収業者の一覧表。

伝票番号 A0000039 を再生業者へ再生依頼します。

1件~4件(合計:4件)

No	伝票番号	元伝票番号	モード	状態	交付年月日	引取完了日	廃棄する機器の所有者	廃棄機器都道府県	回収業者都道府県	廃棄の種類	フロン類の引渡先の種類	操作
1	A0000039		通常	引取証明書交付/処理業者へ渡す前	2014-06-07	2014-06-07	振興会	東京都	東京都	機器整備/修理	フロン回収業者に直接依頼する	表示 破棄 再発行
2	A0000038		通常	引取証明書交付/処理業者へ渡す前	2014-06-07	2014-06-07	振興会	東京都	東京都	機器整備/修理	フロン回収業者に直接依頼する	表示 破棄 再発行
3	A0000027		通常	回収業者へ依頼/回収作業中	2014-06-07		吉田病院	東京都	神奈川県	廃棄	取次者に委託する	表示 破棄
4	A0000023		通常	引取まで完了 処理票あり	2014-07-09		西急電鉄	東京都	神奈川県	機器整備/修理	フロン回収業者に直接依頼する	表示 破棄 再発行 処理票一覧

「処理業者へ依頼する前」の表示があります。

2. 充填回収業者は、回収した冷媒 20kg をボンベ番号MT300に入れて、再生業者へ再生依頼します。

回収フロン処理証明書(処理の記録)

■回収量冷媒等

フロン類の内訳							
R	回収量(kg)	回収容器番号	区分	R	回収量(kg)	回収容器番号	区分
R410A	20.00	MT300	再生				

■処理方法及び処理量

	CFC(kg)	HCFC(kg)	HFC(kg)	計(kg)
1:50条ただし書き再生				
2:破壊				
3:再生			20.00	20.00
4:省令7条認定管理センター				
5:保管				

■再生業者名称

名称	吉本再生業(株)		
認定許可番号	T55555		
住所	〒100-0001 東京都千代田区千代田		
電話番号	03-1111-2222	FAX番号	03-2222-3333
再生業者引渡年月日	2014-06-09		

■コメント欄

コメント

戻る

完了

3. 充填回収業者の一覧表に再生業者へまわったことが登録されます。

1件~4件(合計:4件)

No	伝票番号	元伝票番号	モード	状態	交付年月日	引取完了日	廃棄する機器の所有者	廃棄機器都道府県	回収業者都道府県	廃棄の種類	フロン種の引渡先の種類	操作
1	A00000089		通常	F票まで完了 処理票あり	2014-08-07	2014-08-07	振興会	東京都	東京都	機器整備/修理	フロン回収業者に直接依頼する	表示 破壊 再発行 処理票一覧
2	A00000088		通常	引取証明書交付/処理業者へ渡す前	2014-08-07	2014-08-07	振興会	東京都	東京都	機器整備/修理	フロン回収業者に直接依頼する	表示 破壊 再発行
3	A00000027		通常	回収業者へ依頼/回収作業中	2014-07-23		吉田病院	東京都	神奈川県	廃棄	取次者に委託する	表示 破壊
4	A00000023		通常	F票まで完了 処理票あり	2014-07-09	2014-07-09	西急電鉄	東京都	神奈川県	機器整備/修理	フロン回収業者に直接依頼する	表示 破壊 再発行 処理票一覧

4. 再生業者の一覧表です。

三井大友回収業さんからの伝票が登録されています。クリックして、伝票を表示させます。

1件~2件(合計:2件)

No	伝票番号	元伝票番号	区分	状態	引渡年月日	交付年月日	回収業者名	処理業社名	操作
1	A00000089-C001		再生	交付前	2014-08-09		三井大友	吉本再生業	表示
2	A00000029-A002		破壊	交付前	2014-07-30		環境保全	吉本再生業	表示

5. 再生業者の処理量伝票です。20kg 搬入した冷媒の10kg を再生、10kg を破壊に回します。処理後の入力で、10kgを再生して、再生出来なかった10kgを破壊業者へまわします。

■処理方法及び処理量

	CFC(kg)	HCFC(kg)	HFC(kg)	計(kg)
破壊			10.00	10.00
再生			10.00	10.00

■再生業者名称

名称	<input type="text" value="吉本再生業"/> <input type="text" value="(株)"/>	
認定許可番号	T55555	
住所	〒100-0001 住所検索 住所1 東京都千代田区千代田 住所2	
電話番号	03-1111-2222	FAX番号 03-2222-3333
再生業者引渡年月日	2014-08-09	引取終了年月日 2014-8-9
交付年月日	2014-8-9	

■破壊業者名称

名称	<input type="radio"/> 全部から選択 <input type="radio"/> 履歴から選択 <input type="radio"/> 認定許可番号から選択 <input checked="" type="radio"/> 事業所コードから選択	
	<input type="text" value="D025442870"/> <input type="text" value="西松破壊業(株)"/>	
認定許可番号	T12345	
住所	〒100-0001 住所1 東京都千代田区千代田 住所2	
電話番号	03-1111-2222	FAX番号 03-2222-3333
破壊業者引渡年月日	2014-8-9	

6. 再生業者の一覧表です。
一部が、破壊業者へまわったことが登録されます。

1件~3件(合計:3件)

No	伝票番号	元伝票番号	区分	状態	引渡年月日	交付年月日	回収業者名	処理業社名	操作
1	A00000039-C002 <small>(原伝票A00000039-C001)</small>		破壊	交付前	2014-08-09		三井大友	西松破壊業	表示
2	A00000039-C001		再生	回収業者に回付	2014-08-09	2014-08-09	三井大友	吉本再生業	表示 再発行
3	A00000029-A002		破壊	交付前	2014-07-30		環境保全	吉本再生業	表示

7. 破壊業者の一覧表です。
再生業者から、伝票がまわってきます。

1件~5件(合計:5件)

No	伝票番号	元伝票番号	区分	状態	引渡年月日	交付年月日	回収業者名	処理業社名	操作
1	A00000045-C001		破壊	回収業者に回付	2014-08-09	2014-08-09	東京回収業	西松破壊業	表示 再発行
2	A00000041-C001		破壊	回収業者に回付	2014-08-09	2014-08-09	東京回収業	西松破壊業	表示 再発行
3	A00000039-C002		破壊	交付前	2014-08-09		三井大友	西松破壊業	表示
4	A00000035-C001		破壊	回付完了	2014-08-02	2014-08-02	山田回収業	西松破壊業	表示 再発行
5	A00000023-A001		再生	交付前	2014-07-09		三井大友	西松破壊業	表示

8. Y1 票(再生を行わなかったフロン)の破壊依頼書)で 10kg を破壊した。

■ 処理方法及び処理量

	GFC(kg)	HCFC(kg)	HFC(kg)	計(kg)
破壊			10.00	10.00

■ 再生業者名称

名称	吉本再生業(株)		
認定許可番号	T55555		
住所	〒100-0001 東京都千代田区千代田		
電話番号	03-1111-2222	FAX番号	03-2222-3333
再生業者引渡年月日	2014-08-09	引取終了年月日	2014-08-09
交付年月日	2014-08-09		

■ 破壊業者名称

名称	西松破壊業(株)		
認定許可番号			
住所	〒100-0001 東京都千代田区千代田		
電話番号	03-1111-2222	FAX番号	03-2222-3333
破壊業者引渡年月日	2014-08-09	引取終了年月日	2014-08-09
交付年月日	2014-08-09		

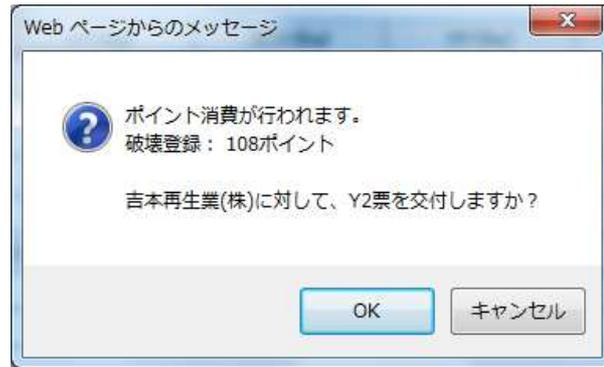
■ コメント欄

コメント

戻る

交付

9. 再生業者へ破壊証明書 Y2 票 が交付されます。同時に、証明書発行料としてポイントが消費されます。



10. 破壊業者の一覧表に、再生業者へ破壊証明書が交付されたことが、登録されます。

1件~5件 (合計:5件)

No	伝票番号	元伝票番号	区分	状態	引渡 年月日	交付 年月日	回収業者名	処理業社名	操作
1	A00000045-C001		破壊	回収業者に回付	2014-08-09	2014-08-09	東京回収業	西松破壊業	表示 再発行
2	A00000041-C001		破壊	回収業者に回付	2014-08-09	2014-08-09	東京回収業	西松破壊業	表示 再発行
3	A00000039-C002		破壊	再生業者に交付	2014-08-09	2014-08-09	三井大友	西松破壊業	表示 再発行
4	A00000035-C001		破壊	回付完了	2014-08-02	2014-08-02	山田回収業	西松破壊業	表示 再発行
5	A00000023-A001		再生	交付前	2014-07-09		三井大友	西松破壊業	表示

11. 回収業者の一覧表に、再生業者からの伝票 が入っています。

1件~2件 (合計:2件)

No	伝票番号	元伝票番号	区分	状態	引渡 年月日	交付 年月日	回収業者名	処理業社名	操作
1	A00000039-C001		再生	回収業者に回付	2014-08-09	2014-08-09	三井大友	吉本再生業	表示
2	A00000023-A001		再生	交付前	2014-07-09		三井大友	西松破壊業	表示

12. 充填回収業者の再生証明書です。

乙票	伝票番号 A0000039-C001
	再生業者交付年月日 2014-08-09

再 生 証 明 書

■フロン回収業者

第1種フロン類 回収業者登録番号	T600	回収する都道府県	東京都
フロン類回収完了 年月日	2014-08-07	引取証明書交付 年月日	2014-08-07
回収業者の 氏名または名称	三井六友	回収技術者氏名	三井 太郎
上記の住所	〒100-0001 東京都千代田区千代田		
担当者	部署名	氏名 三井 太郎	
電話番号	03-1111-2222	FAX番号	03-2222-3333

■回収量冷媒等(引取時)

フロン種類の内訳							
R	回収量 (kg)	回収容器番号	区分	R	回収量 (kg)	回収容器番号	区分
R410A	20.00	MT300	再生				

■回収量冷媒等

フロン種類の内訳									
R	回収量 (kg)	回収容器番号	区分	再生年月日	R	回収量 (kg)	回収容器番号	区分	再生年月日
R410A	10.00	MT300	再生	2014-08-09					
	10.00	MT300	破壊						

■処理方法及び処理量

	CFC(kg)	HCFC(kg)	HFC(kg)	計(kg)
破壊			10.00	10.00
再生			10.00	10.00

■再生業者名称

名称	吉本再生業(株)		
認定許可番号			
住所	〒100-0001 東京都千代田区千代田		
電話番号	03-1111-2222	FAX番号	03-2222-3333
再生業者引継年月日	2014-08-09	引取終了年月日	2014-08-09
交付年月日	2014-08-09		

■破壊業者名称

名称	西松破壊業(株)		
認定許可番号	T12345		
住所	〒100-0001 東京都千代田区千代田		
電話番号	03-1111-2222	FAX番号	03-2222-3333
破壊業者引継年月日	2014-08-09		

■コメント欄

コメント	
------	--

13. 「回付」ボタンを押すことにより、廃棄者へ再生証明書が回付されます。



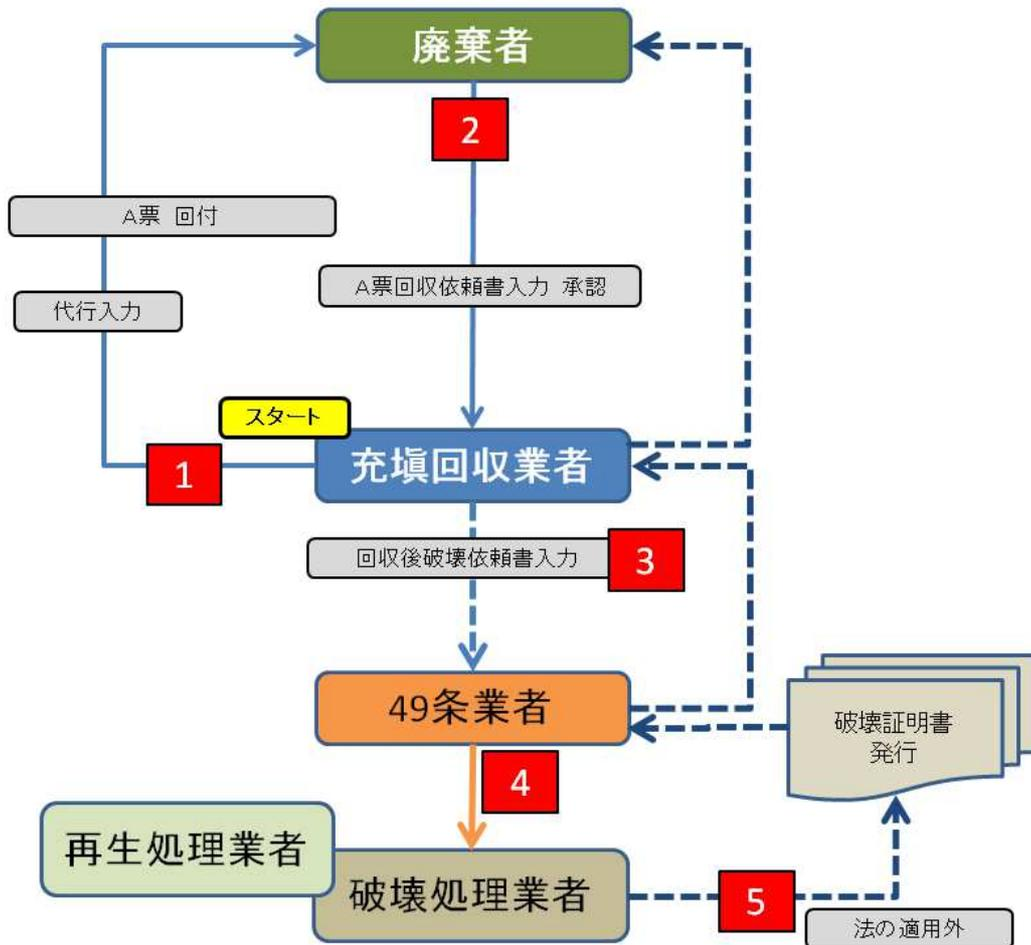
14. 充填回収業者の一覧表に廃棄者へ回付されたことが登録されます。

1件~2件(合計:2件)

No	伝票番号	元伝票番号	区分	状態	引渡 年月日	交付 年月日	回収業者名	処理業社名	操作
1	A00000089-C001		再生	廃棄者に回付	2014-08-09	2014-08-09	三井大友	吉本再生業	表示
2	A00000023-A001		再生	交付前	2014-07-09		三井大友	西松破壊業	表示

以上

2-4 充填回収業者が代行入力して、 49 条第 1 号(旧省令7条業者)業者へ依頼し、破壊業者へ回付する方法



1. 回収業者の一覧表に、廃棄者へ引取証明書が交付されたことが、登録されます。

1件~2件(合計:2件)

No	伝票番号	元伝票番号	モード	状態	交付年月日	引取完了日	廃棄する機器の所有者	廃棄機器都道府県	回収業者都道府県	廃棄の種類	フロン類の引渡先の種類	操作
1	A00000118		通常	引取証明書交付/処理業者へ渡す前	2014-11-04	2014-11-04	日黒スーパー	東京都	神奈川県	廃棄	フロン類充填回収業者に直接依頼する	表示 破棄 再発行

4. 回収業者の一覧表に、処理業者へ送付したことが登録されます。

1件~2件 (合計:2件)

Nb	伝票番号	元伝票番号	モード	状態	交付 年月日	引取 完了日	廃棄する 機器の所有者	廃棄機器 都道府県	回収業者 都道府県	廃棄の 種類	フロン類の 引渡先の種類	操作
1	A00000118		通常	票まで完了 処理票あり	2014-11-04	2014-11-04	目黒スーパー	東京都	神奈川県	廃棄	フロン類充填回収業者 に直接依頼する	表示 破棄 再発行 処理票一覧

5. 49条業者が、ログインして、「行程管理票一覧」をクリックします。



6. 一覧表を開いて、該当する伝票の「表示」をクリックして開きます。

1件~4件 (合計:4件)

Nb	伝票番号	元伝票番号	区分	状態	引渡 年月日	交付 年月日	回収業者名	処理業社名	操作
1	A00000118-C001		省令7条	交付前	2014-11-04		東京回収業	省7条	表示

7. ここでは、49条業者が引き取った冷媒を「破壊」（破壊業者）へ回すことを例に挙げます。

X票

伝票番号 A00000118-0001
 省令7条業者交付年月日

フロン類再生・破壊依頼書

■第一種フロン類充填回収業者

第一種フロン類充填回収業者登録番号	K258	回収する都道府県	神奈川県
フロン類引取完了年月日	2014-11-04	引取証明書交付年月日	2014-11-04
回収業者の氏名または名称	東京回収業(株)	回収技術者氏名	東京 太郎
上記の住所	〒100-0001 東京都千代田区千代田		
担当責任者	部署名 工事部	氏名	東京 太郎
電話番号	03-1111-2222	FAX番号	03-2222-3333

■回収冷媒等(引取時)

フロンの種類の内訳							
R	回収量 (kg)	回収容器番号	区分	R	回収量 (kg)	回収容器番号	区分
R401A	20.00	A1212					

■回収冷媒等

フロンの種類の内訳							
R	回収量 (kg)	回収容器番号	区分	R	回収量 (kg)	回収容器番号	区分
R401A	20.00	A1212	破壊				

■処理方法及び処理量

	CFC(kg)	HCFC(kg)	HFC(kg)	計(kg)
破壊		20.00		20.00
再生				

■省令7条業者名称

名称	省7条	(株)
認定許可番号	T66666	
住所	〒100-0001 住所検索 住所1 東京都千代田区千代田 住所2	
電話番号	03-1111-2222	FAX番号 03-2222-3333
引取終了年月日	2014-11-4	交付年月日 2014-11-4

■破壊業者名称

名称	<input type="radio"/> 全部から選択 <input checked="" type="radio"/> 履歴から選択 <input type="radio"/> 認定許可番号から選択 <input type="radio"/> コードから選択
名称	-----
認定許可番号	
住所	〒----- 住所1 ----- 住所2 -----
電話番号	----- FAX番号 -----
破壊業者引渡年月日	2014-11-4

8. 49条業者の画面に、X票(処理依頼書)が表示され、「再交付」のボタンを押すことで破壊業者へ交付されます。

入力内容をご確認ください

X票

伝票番号 A00000118-C001
 省令7条業者交付年月日 2014-11-04

フロン類再生・破壊依頼書

■ 第一種フロン類充填回収業者

第一種フロン類充填回収業者登録番号	K258	回収する都道府県	神奈川県
フロン類引取完了年月日	2014-11-04	引取証明書交付年月日	2014-11-04
回収業者の氏名または名称	東京回収業(株)	回収技術者氏名	東京 太郎
上記の住所	〒100-0001 東京都千代田区千代田		
担当責任者	部署名 工事部	氏名	東京 太郎
電話番号	03-1111-2222	FAX番号	03-2222-3333

■ 回収冷媒等(引取時)

フロン類の内訳							
R	回収量 (kg)	回収容器番号	区分	R	回収量 (kg)	回収容器番号	区分
R401 A	20.00	A1212					

■ 回収冷媒等

フロン類の内訳							
R	回収量 (kg)	回収容器番号	区分	R	回収量 (kg)	回収容器番号	区分
R401 A	20.00	A1212	破壊				

■ 処理方法及び処理量

	GFCO(kg)	HCFCO(kg)	HFCO(kg)	計(kg)
破壊		20.00		20.00
再生				

■ 省令7条業者名称

名称	雀7条(株)		
認定許可番号	T66666		
住所	〒100-0001 東京都千代田区千代田		
電話番号	03-1111-2222	FAX番号	03-2222-3333
引取終了年月日	2014-11-04	交付年月日	2014-11-04

■ 破壊業者名称

名称	西松破壊業(株)		
認定許可番号	T12345		
住所	〒100-0001 東京都千代田区千代田		
電話番号	03-1111-2222	FAX番号	03-2222-3333
破壊業者引継年月日	2014-11-04		

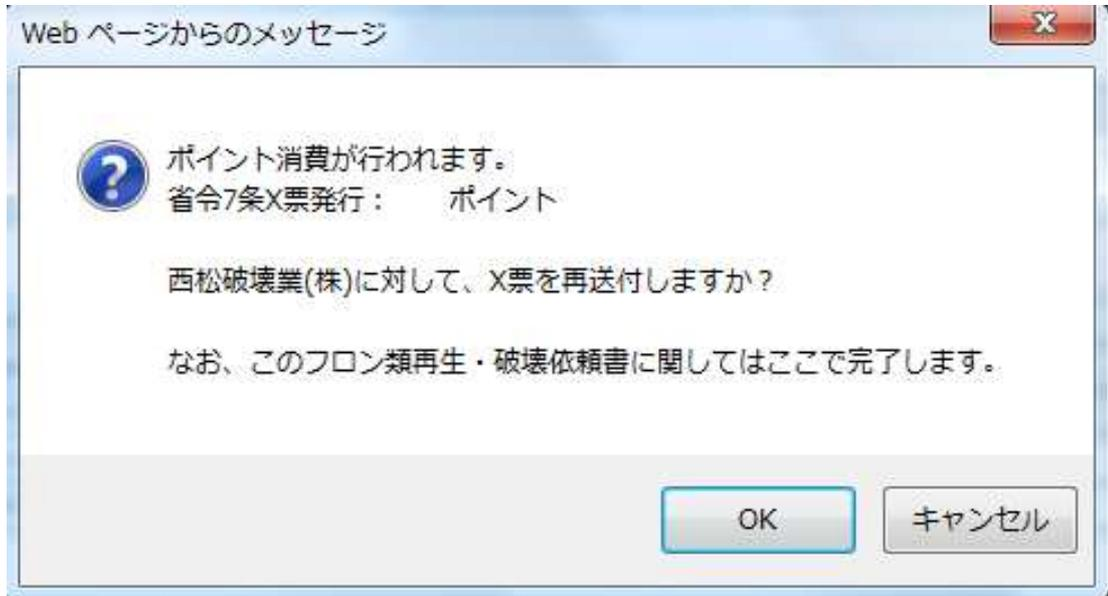
■ コメント欄

コメント

戻る

再交付

9. 「再交付」ボタンを押すと、下記のメッセージが出ます。法令では、再生又は破壊業者が、再生又は破壊証明書を施行規則第 49 条第 1 号業者へ交付する必要はないと規定していますので、実際の行程ではここまでとなっていますが、このシステムでは再生又は破壊証明書が 49 条業者へ交付され、充填回収業者を経由して、廃棄者へ回付されます。



10. 49条業者の一覧表に、破壊処理業者へ依頼したことが登録されます。

									1件~5件 (合計:5件)
Nb	伝票番号	元伝票番号	区分	状態	引渡 年月日	交付 年月日	回収業者名	処理業社名	操作
1	A00000118-C002 <small>(領伝票:A00000118-C001)</small>		破壊	交付前	2014-11-04		東京回収業	西松破壊業	表示

11. 49条業者が依頼したX票です。

X票

伝票番号 AC0000118-C002

省令7条業者交付年月日 2014-11-04

破壊業者交付年月日

フロン類再生・破壊依頼書

■ 第一種フロン類充填回収業者

第一種フロン類充填回収業者登録番号	K258	回収する都道府県	神奈川県
フロン類回収完了年月日	2014-11-04	引取証明書交付年月日	2014-11-04
回収業者の氏名または社名称	東京回収業(株)	回収依頼者氏名	東京 太郎
上記の住所	〒100-0001 東京都千代田区千代田		
担当責任者	部署名 工事部	氏名	東京 太郎
電話番号	03-1111-2222	FAX番号	03-2222-3333

■ 回収冷媒等(引取時)

フロン類の種類の内訳							
R	回収量 (kg)	回収容器番号	区分	R	回収量 (kg)	回収容器番号	区分
R401A	20.00	A1212	破壊				

■ 回収冷媒等

フロン類の種類の内訳				
R	回収量 (kg)	回収容器番号	区分	破壊年月日
R401A	20.00	A1212	破壊	2014-11-4

■ 処理方法及び処理量

	GFCO(kg)	HFCO(kg)	HFPO(kg)	計(kg)
破壊		18.00		18.00

■ 省令7条業者名称

名称	雀7条(株)		
認定許可番号	T66666		
住所	〒100-0001 東京都千代田区千代田		
電話番号	03-1111-2222	FAX番号	03-2222-3333
引取終了年月日	2014-11-04	交付年月日	2014-11-04

■ 破壊業者名称

名称	西松破壊業 (株)
認定許可番号	T12345
住所	〒100-0001 住所検索 住所1 東京都千代田区千代田 住所2
電話番号	03-1111-2222 FAX番号 03-2222-3333
引取終了年月日	2014-11-4
交付年月日	2014-11-4

12. 破壊業者が、破壊作業を終了した後、確認画面より「交付」ボタンを押して49条業者へ破壊証明書を交付します。

■回収冷媒等

フロンの種類別の記録									
R	回収量 (kg)	回収容器番号	区分	破壊年月日	R	回収量 (kg)	回収容器番号	区分	破壊年月日
R410A	20.00	AJ 212	破壊	2014-11-04					

■処理方法及び処理量

破壊

18.00

■省令7条業者名称

名称	雀7条(株)
認定許可番号	T66666
住所	〒100-0001 東京都千代田
電話番号	03-1111-2222
引取終了年月日	2014-11-04
交付年月日	2014-11-04

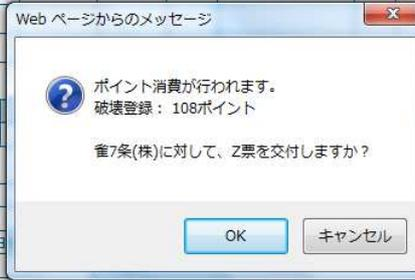
■破壊業者名称

名称	西松破壊業(株)
認定許可番号	
住所	〒100-0001 東京都千代田区千代田
電話番号	03-1111-2222
FAX番号	03-2222-3333
引取終了年月日	2014-11-04
交付年月日	2014-11-04

■コメント欄

コメント

戻る 交付



13. 破壊業者の一覧表に49条業者へ交付したことが、登録されます。

1件~5件(合計:5件)

No	伝票番号	元伝票番号	区分	状態	引渡年月日	交付年月日	回収業者名	処理業社名	操作
1	A0000118-C002		破壊	省令7条業者に交付	2014-11-04	2014-11-04	東京回収業	西松破壊業	表示 再発行

14. 49条業者がログインして、メインメニューから、「行程管理一覧表」をクリックします。

メインメニュー

省令7条業者

行程管理処理票

行程管理処理票一覧 ←

会社情報

会社情報編集

ユーザー管理

帳票

報告書作成・閲覧

ログアウト

15. 一覧表から、該当する伝票の「表示」をクリックします。

1件~5件(合計:5件)

Nb	伝票番号	元伝票番号	区分	状態	引渡 年月日	交付 年月日	回収業者名	処理業社名	操作
1	A00000118-C002 <small>(原伝票:A00000118-C001)</small>		破壊	省令7条業者に交付	2014-11-04	2014-11-04	東京回収業	西松破壊業	表示

16. 49条業者に破壊証明書が届きます。

伝票番号 A00000118-C002
 省令7条業者交付年月日 2014-11-04
 破壊業者交付年月日 2014-11-04

伝票

破 壊 証 明 書

■ 廃棄する機器の所有者等
廃棄

機器所有者の氏名または名称	目黒スーパー(株)	廃棄する機器がある施設(建物)名	目黒スーパービル
上記の住所	〒100-0001 東京都千代田区千代田	上記の住所	〒100-0001 東京都千代田区千代田
担当責任者	部署名 管理部	氏名	目黒 太郎
電話番号	03-1111-2222	FAX番号	03-1111-3333

■ 第一種フロン類充填回収業者

第一種フロン類充填回収業者登録番号	K058	回収する都道府県	神奈川県
フロン類回収完了年月日	2014-11-04	引渡証明書交付年月日	2014-11-04
回収業者の氏名または名称	東京回収業(株)	回収技術者氏名	東京 太郎
上記の住所	〒100-0001 東京都千代田区千代田		
担当責任者	部署名 工事部	氏名	東京 太郎
電話番号	03-1111-2222	FAX番号	03-2222-3333

■ 回収冷媒等(引取時)

フロンの種類の内訳							
R	回収量 (kg)	回収容器番号	区分	R	回収量 (kg)	回収容器番号	区分
R401 A	2000	AI 212	破壊				

■ 回収冷媒等

フロン種類の内訳									
R	回収量 (kg)	回収容器番号	区分	破壊年月日	R	回収量 (kg)	回収容器番号	区分	破壊年月日
R401 A	2000	AI 212	破壊	2014-11-04					

■ 処理方法及び処理量

	CFD(kg)	HCFD(kg)	HFO(kg)	計(kg)
破壊		1800		1800

■ 省令7条業者名称

名称	省7条(株)
認定許可番号	T66666
住所	〒100-0001 東京都千代田区千代田
電話番号	03-1111-2222
FAX番号	03-2222-3333
省令7条業者引渡年月日	2014-11-04
引渡完了年月日	2014-11-04
交付年月日	2014-11-04

■ 破壊業者名称

名称	西松破壊業(株)
認定許可番号	
住所	〒100-0001 東京都千代田区千代田
電話番号	03-1111-2222
FAX番号	03-2222-3333
破壊業者引渡年月日	2014-11-04
引渡完了年月日	2014-11-04
交付年月日	2014-11-04

■ コメント欄

コメント

17. 「回付」ボタンを押すと充填回収業者へZ票破壊証明書が回付されます。

■ 回収冷媒等

フロンの種類の内訳									
R	回収量 (kg)	回収容器番号	区分	破壊年月日	R	回収量 (kg)	回収容器番号	区分	破壊年月日
R401A	20.00	AJ 212	破壊	2014-11-04					

■ 処理方法及び処理量

	CFD(kg)	HCFC(kg)	HFC(kg)	計(kg)
破壊		18.00		18.00

■ 省令 7 条業者名称

名称	
認定許可番号	
住所	
電話番号	
省令 7 条業者引渡年月日	
交付年月日	

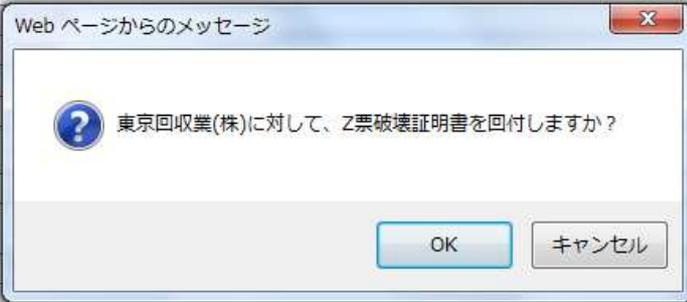
■ 破壊業者名称

名称			
認定許可番号			
住所	〒100-0001 東京都千代田区千代田		
電話番号	03-1111-2222	FAX番号	03-2222-3333
破壊業者引渡年月日	2014-11-04	引渡終了年月日	2014-11-04
交付年月日	2014-11-04		

■ コメント欄

コメント

一覧へ戻る 回付



18. 49条業者の一覧表に、充填回収業者に回付されたことが、登録されます。

1件~5件(合計:5件)

No	伝票番号	元伝票番号	区分	状態	引渡年月日	交付年月日	回収業者名	処理業社名	操作
1	A00000118-C002 <small>(親伝票A00000118-C001)</small>		破壊	回収業者に回付	2014-11-04	2014-11-04	東京回収業	西松破壊業	表示

19. 充填回収業者がログインして、一覧表から「破壊証明書」を確認します。

伝票番号 A00000118-C002
 省令7条業者交付年月日 2014-11-04
 破壊業者交付年月日 2014-11-04

Z票

破 壊 証 明 書

■廃棄する機器の所有者等

廃棄

機器所有者の氏名または名称	目黒スーパー(株)	廃棄する機器がある施設(建物)名	目黒スーパービル
上記の住所	〒100-0001 東京都千代田区千代田	上記の住所	〒100-0001 東京都千代田区千代田
担当者	部署名 管理部	氏名	目黒 太郎
電話番号	03-1111-2222	FAX番号	03-1111-3333

■第一種フロン類充填回収業者

第一種フロン類充填回収業者登録番号	K258	回収する都道府県	神奈川県
フロン類引取完了年月日	2014-11-04	引取証明書交付年月日	2014-11-04
回収業者の氏名または名称	東京回収業(株)	回収技術者氏名	東京 太郎
上記の住所	〒100-0001 東京都千代田区千代田		
担当者	部署名 工事部	氏名	東京 太郎
電話番号	03-1111-2222	FAX番号	03-2222-3333

■回収冷媒等(引取時)

フロンの種類の内訳							
R	回収量 (kg)	回収容器番号	区分	R	回収量 (kg)	回収容器番号	区分
R401A	20.00	A1212	破壊				

20. 確認後、充填回収業者は、廃棄者へZ票を回付します。「OK」ボタンを押して、廃棄者へ破壊証明書を回付します。

■処理方法及び処理量

	GFD(kg)	HCFD(kg)	HFC(kg)	計(kg)
破壊		18.00		18.00

■省令7条業者名称

名称	雀7条(株)
認定許可番号	T66666
住所	〒100-0001 東京都千代田区千代田
電話番号	03-1111-2222
省令7条業者引渡年月日	2014-11-04
交付年月日	2014-11-04

■破壊業者名称

名称	西松破壊業(株)
認定許可番号	
住所	〒100-0001 東京都千代田区千代田
電話番号	03-1111-2222
FAX番号	03-2222-3333
破壊業者引渡年月日	2014-11-04
引取終了年月日	2014-11-04
交付年月日	2014-11-04

Web ページからのメッセージ

? 目黒スーパー(株)に対して、Z票破壊証明書を回付しますか？

■コメント欄

コメント

一覧へ戻る
回付

21. 充填回収業者の一覧表に、廃棄者へ破壊証明書を回付したことが登録されます。

1件~2件(合計:2件)

No	伝票番号	元伝票番号	区分	状態	引渡 年月日	交付 年月日	回収業者名	処理業社名	操作
1	A00000118-C002 <small>(元伝票:A00000118-C001)</small>		破壊	廃棄者に回付	2014-11-04	2014-11-04	東京回収業	西松破壊業	表示

22. 廃棄者がログインして、行程管理票一覧から、該当する伝票の「処理一覧」をクリックして開きます。

1件~8件(合計:8件)

No	伝票番号	元伝票番号	モード	状態	交付 年月日	引取 完了日	廃棄する 機器の所有者	廃棄機器 都道府県	回収業者 都道府県	廃棄の 種類	フロン類の 引渡先の種類	操作
1	A00000118		通常	「票まで完了」 処理票あり	2014-11-04	2014-11-04	目黒スーパー	東京都	神奈川県	廃棄	フロン類充填回収業者へ直接依頼する	表示 破壊処理票一覧

23. 「処理一覧」から、「表示」をクリックして該当する伝票を開きます。

1件~1件(合計:1件)

No	伝票番号	元伝票番号	区分	状態	引渡 年月日	交付 年月日	回収業者名	処理業社名	操作
1	A00000118-C002		破壊	廃棄者に回付	2014-11-04	2014-11-04	東京回収業	西松破壊業	表示

24. 廃棄者の一覧表から、該当する伝票をクリックして破壊証明書を開いて確認します。

伝票番号 A00000118-C002
 省令7条業者交付年月日 2014-11-04
 破壊業者交付年月日 2014-11-04

伝票

破壊証明書

■廃棄する機器の所有者等
鹿棄

機器所有者の氏名または名称	目黒スーパー(株)	廃棄する機器がある施設(建物)名	目黒スーパービル
上記の住所	〒100-0001 東京都千代田区千代田	上記の住所	〒100-0001 東京都千代田区千代田
担当責任者	部署名 管理部	氏名	目黒 太郎
電話番号	03-1111-2222	FAX番号	03-1111-3333

■第一種フロン類充填回収業者

第一種フロン類充填回収業者登録番号	K258	回収する都道府県	神奈川県
フロン類引取完了年月日	2014-11-04	引取証明書交付年月日	2014-11-04
回収業者の氏名または名称	東京回収業(株)	回収技術者氏名	東京 太郎
上記の住所	〒100-0001 東京都千代田区千代田		
担当責任者	部署名 工事部	氏名	東京 太郎
電話番号	03-1111-2222	FAX番号	03-2222-3333

■回収冷媒等(取時)

フロンの種類の内訳							
R	回収量(kg)	回収容器番号	区分	R	回収量(kg)	回収容器番号	区分
R401A	20.00	A1212	破壊				

■回収冷媒等

フロン種類の内訳									
R	回収量(kg)	回収容器番号	区分	破壊年月日	R	回収量(kg)	回収容器番号	区分	破壊年月日
R401A	20.00	A1212	破壊	2014-11-04					

■処理方法及び処理量

	CFE(kg)	HCFC(kg)	HFC(kg)	計(kg)
破壊		18.00		18.00

■省令7条業者名称

名称	雀7条(株)		
認定許可番号	T66666		
住所	〒100-0001 東京都千代田区千代田		
電話番号	03-1111-2222	FAX番号	03-2222-3333
省令7条業者引継年月日	2014-11-04	引取終了年月日	2014-11-04
交付年月日	2014-11-04		

■破壊業者名称

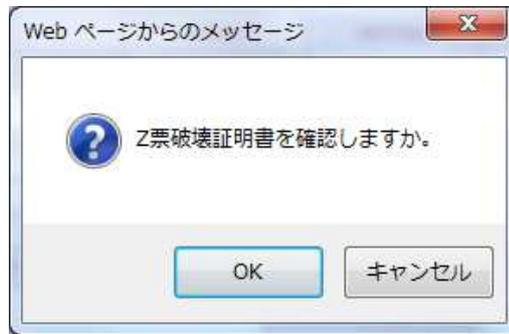
名称	西松破壊業(株)		
認定許可番号			
住所	〒100-0001 東京都千代田区千代田		
電話番号	03-1111-2222	FAX番号	03-2222-3333
破壊業者引継年月日	2014-11-04	引取終了年月日	2014-11-04
交付年月日	2014-11-04		

■コメント欄

コメント

一覧へ戻る
確認

25. 「確認」ボタンを押すと、下記のメッセージが出ます。「OK」ボタンを押すことにより、証明書を
確認して完了します。



26. 廃棄者の一覧表に、すべての処理が完了されたことが登録されます。

No	伝票番号	元伝票番号	区分	状態	引渡 年月日	交付 年月日	回収業者名	処理業社名	操作
1	A00000118-C002		破壊	回付完了	2014-11-04	2014-11-04	東京回収業	西松破壊業	表示

以上

3-1 管理者がログインして新規にログブックを作成する方法 (管理者は、充填・回収は出来ませんので、登録後、充填回収業者へ依頼することになります)

1. 管理者は、登録してあるIDとパスワードを使ってログインします。



2. メインメニューより「機器作成」をクリックします。



3. 「機器管理番号新規発行」をクリックします。番号は、システムが自動採番します。



4. 管理者情報入力画面が表示されます。

冷媒漏洩点検・整備記録簿 _____年__月__日 ~ _____年__月__日
注意:冷媒の充填・回収作業は、第一種フロン類充填回収業のフロン回収取扱技術者資格保有者本人によるか、またはその立会いが必要です。
 *が附いている項目は必ず入力してください。

1. 第一種特定製品の管理者・施設・製品情報 ...管理者がログインすると、1表に管理者登録情報が自動記入されます。また充填回収業者がログインすると、2表に業者登録情報が自動記入されます。

施設所有者*	西急電鉄(株)	事業者コード	H366691597	設備製造者*		
施設名称*		系統名		設置年月日		
施設住所*	〒 _____ 住所検索 _____ 住所1 _____ 住所2 _____			使用機器	分類*	
代表電話					用途*	製造番号*
運転管理責任者*	同左電話 _____				型式	出力 kW
E-mail*	tttt_1218@yahoo.co.jp				使用冷媒*	出荷時初期充填量 kg*

一覧へ戻る 確認画面へ ページトップ ▲

5. 点検・整備する機器の情報を入力します。

- 1) 施設名称、住所、代表電話番号、運転責任者氏名、責任者の電話番号を入力します。
- 2) 設備製造者名と設置年月日を入力
- 3) 使用機器の情報を入力します。
 分類、用途、型式、使用冷媒、製造番号、出力kw、出荷時初期充填量
*** 印が付いている項目は必ず入力してください。**
 入力が終わりましたら、「確認画面へ」ボタンをクリックします。

冷媒漏洩点検・整備記録簿 _____年__月__日 ~ _____年__月__日
注意:冷媒の充填・回収作業は、第一種フロン類充填回収業のフロン回収取扱技術者資格保有者本人によるか、またはその立会いが必要です。
 *が附いている項目は必ず入力してください。

1. 第一種特定製品の管理者・施設・製品情報 ...管理者がログインすると、1表に管理者登録情報が自動記入されます。また充填回収業者がログインすると、2表に業者登録情報が自動記入されます。

施設所有者*	西急電鉄(株)	事業者コード	H366691597	設備製造者*	四菱電気 (株)			
施設名称*	西急ビル	系統名	3F	設置年月日	2014 - 9 - 10			
施設住所*	〒 100 - 0001 住所検索 東京都 _____ 住所1 千代田区千代田 住所2 _____			使用機器	分類*	ビル用パッケージエアコン		
代表電話	03-1111-2222				用途*	空調用	製造番号*	V5555
運転管理責任者*	西急 太郎	同左電話	03-1111-2222		型式	T5200	出力 kW	75
E-mail*	tttt_1218@yahoo.co.jp				使用冷媒*	R410A	出荷時初期充填量 kg*	15.00

一覧へ戻る 確認画面へ ページトップ ▲

6. 確認画面より内容を確認して「登録」ボタンを押します。

入力内容をご確認ください

冷媒漏洩点検・整備記録簿 2014年9月10日 ~ ----年--月--日

機器管理番号

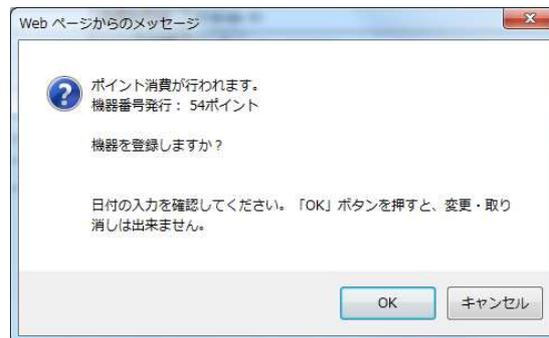
1. 第一種特定製品の管理者・施設・製品情報

施設所有者	西急電鉄(株)	事業者コード	H36681597	設備製造者	三菱電気(株)			
施設名称	西急ビル	系統名	3F	設置年月日	2014-09-10			
施設住所	〒100-0001 千代田区千代田			使用機器	分類	ビル用パッケージエアコン		
代表電話	03-1111-2222				用途	空調用	製造番号	V5555
運転管理責任者	西急 太郎	同左電話	03-1111-2222		型式	T5200	出力kW	7.5
E-mail	tttt_1219@yahoo.co.jp			使用冷媒	R410A	出荷時初期充量kg	15.00	

戻る

登録

7. 「登録」ボタンを押すと、機器の登録が出来ます。また、この時、ポイントが消費されます。



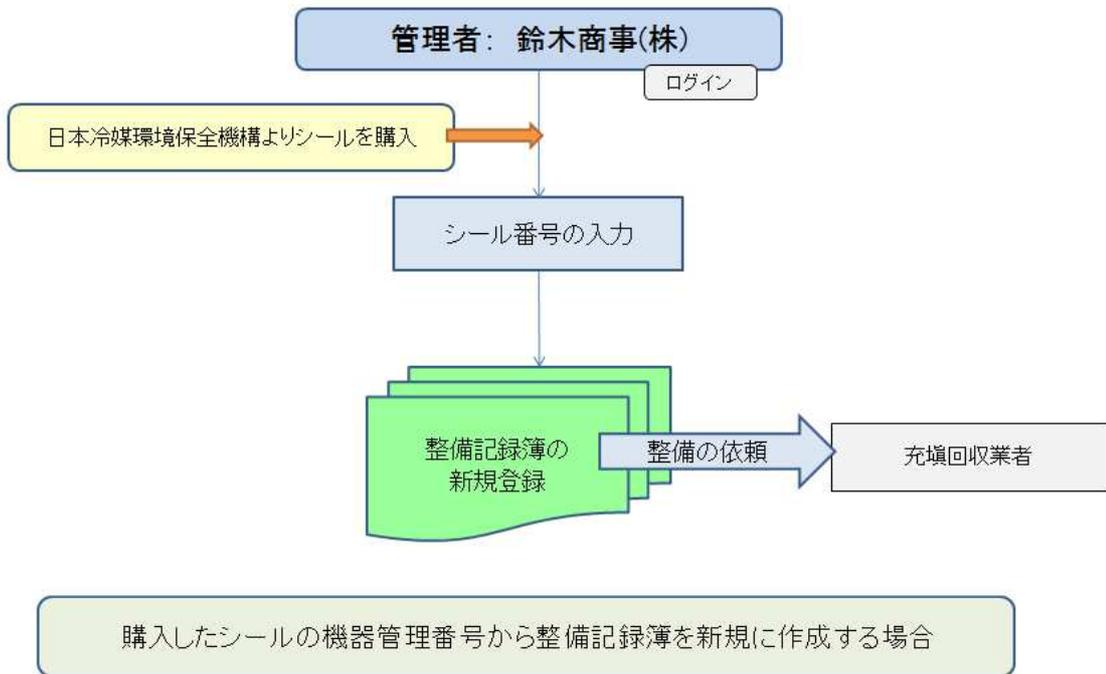
8. 管理者の一覧表に機器登録がされたことが登録されます。また、この時に機器管理番号が、表示され確定します。

1件~2件 (合計:2件)

Nb	最終登録日	機器管理番号	状態	最新作業日	点検・整備記録簿登録数	施設所有者	製品施設都道府県	操作
1	2014-11-21	TFHU-D633-MYT6	利用可能		未登録	西急電鉄	東京都	閲覧 パス設定 閉鎖

以上

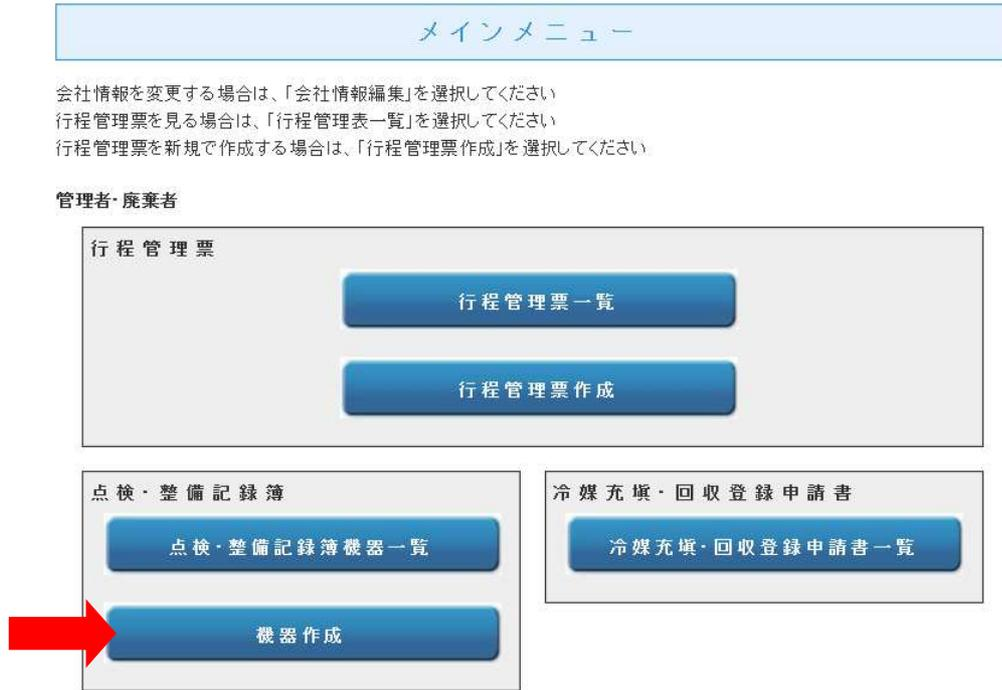
3-2 管理者がログインして購入したシール番号で ログブックを新規作成する方法



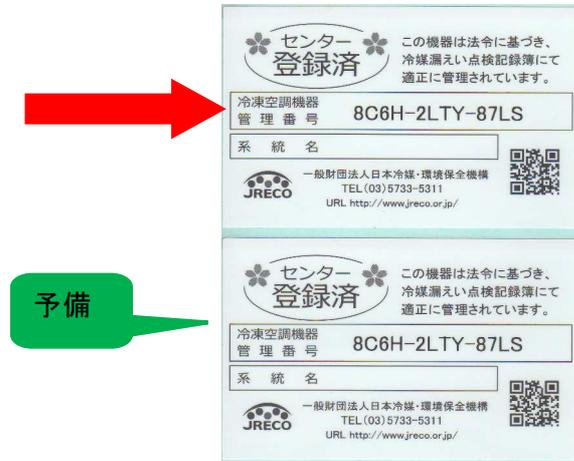
1. 管理者は、登録してあるIDとパスワードを使ってログインします。



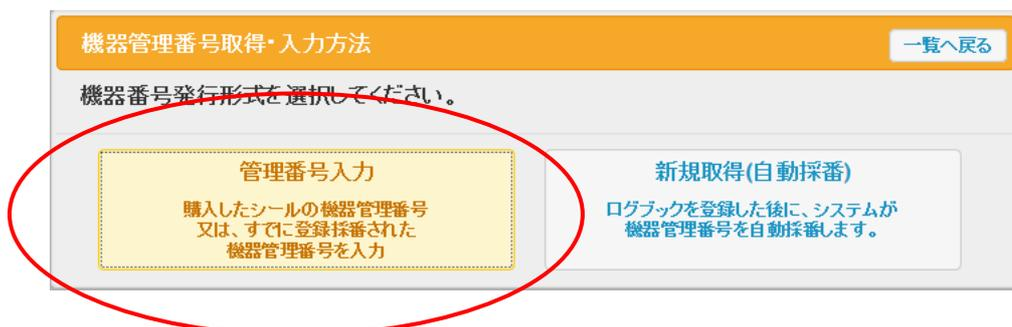
2. メインメニューから「機器作成」ボタンをクリックします。



3. JRECOで販売しているシールです。冷凍空調機器管理番号を入力します。1枚は予備(保存用)です。



4. 「機器管理番号入力」をクリックします。



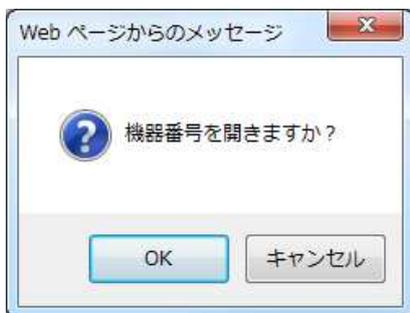
5. 機器管理番号の入力画面になります。
シールの管理番号を入力して、「開く」ボタンを押します。

機器管理番号を入力してください。

機器管理番号	<input type="text"/> - <input type="text"/> - <input type="text"/>
--------	--

開く

6. 下記のメッセージが表示されますので、「OK」ボタンを押します。



7. 新規の点検・整備記録簿が表示されます。
管理者(鈴木商事)でログインしているので、施設管理者名はすでに表示されています。

一般財団法人 日本冷媒・環境保全機構
冷媒管理システム

ようこそ 鈴木商事 事業所 さん
利用可能ポイント 10633 ポイント

☰ メニュートップ ⌂ ログアウト
📄 ポイント取得口座 ▼ ポイント履歴

一覧へ
メインメニューに戻る

冷媒漏洩点検・整備記録簿 〇〇年〇月〇日 ~ 〇〇年〇月〇日

注意:冷媒の充填・回収作業は、第一種フロン類充填回収業の知見を有する資格者本人によるか、またはその立会いが必要です。
*が付いている項目は必ず入力してください。

機器管理番号	8DHE-NXUX-FWCM
--------	----------------

1. 第一種特定製品の管理者・施設・製品情報

…管理者がログインすると、1表に管理者登録情報が自動記入されます。また充填回収業者がログインすると、2表に業者登録情報が自動記入されます。

施設管理者*	鈴木商事(株) 〒100-0001 東京都千代田区千代田	事業者 コード	H305819358	法定管理者 (本社等) 名・住所	鈴木商事(株) 〒100-0001 東京都千代田区千代田		
施設名称*	鈴木商事 会社情報から取得	系統名	A-1	設備製造者*	▼ 日本製造(株) ▼		
施設住所*	〒100 - 0001 住所検索 東京都 ▼ 住所1 千代田区千代田 住所2		設置年月日	2011 - 5 - 5 ▼			
代表電話	03-1111-2222		使用 機器	分類*	ビル用パッケージエアコン ▼		
機器管理 従事者*	鈴木商事 事業所	同左電話		用途*	空調用 ▼		
E-mail*	toyot0529@yahoo.co.jp 追加送信E-Mail: <input type="text"/>			型式	N5 <input type="text"/>	製造番号*	N50011 <input type="text"/>
				使用 冷媒*	R410A ▼	圧縮機の原動機 の定格出力 kW	10 <input type="text"/>
						出荷時初期 充填量 kg*	2000 <input type="text"/>

一覧へ戻る

確認画面へ

ページトップ ▲

8. 1表から入力します。

1) 施設所有者は、ログインしている管理者。(すでに表示されています。)

2) 施設名称、システム名を入力

※ なお、施設名称などの入力は、「会社情報から取得」をクリックすると登録してある管理者の登録情報から一度に入力されます。

3) 施設住所、代表電話番号、機器管理従業者、その電話番号を入力

4) 設備製造者名、設置年月日を入力

5) 使用機器の項目

分類、用途、型式、使用冷媒、製造番号、出力、出荷時初期充填量を入力します。

JRECO 一般財団法人 日本冷媒・環境保全機構 冷媒管理システム

ようこそ 鈴木商事 事業所 さん
利用可能ポイント 10633 ポイント

メニュートップ ログアウト
ポイント取得口座 ポイント履歴

一覧へ メインメニューに戻る

冷媒漏洩点検・整備記録簿 2011年5月5日 ~ 2011年5月5日

注意:冷媒の充填・回収作業は、第一種フロン類充填回収業の知識を有する資格者本人によるか、またはその立会いが必要です。
*が付いている項目は必ず入力してください。

機器管理番号 8DHE-NXUX-FWCM

1. 第一種特定製品の管理者・施設・製品情報

…管理者がログインすると、1表に管理者登録情報が自動記入されます。また充填回収業者がログインすると、2表に業者登録情報が自動記入されます。

施設管理者*	鈴木商事(株) 〒100-0001 東京都千代田区千代田	事業者 コード	H305819358	法定管理者 (本社等) 名・住所	鈴木商事(株) 〒100-0001 東京都千代田区千代田
施設名称*	鈴木商事 <small>会社情報から取得</small>	システム名	A-1	設備製造者*	日本製造(株)
施設住所*	〒100-0001 住所検索 東京都 住所1 千代田区千代田 住所2	設置年月日	2011-5-5	分類*	ビル用パッケージエアコン
代表電話	03-1111-2222	用途*	空調用	製造番号*	N50011
機器管理 従事者*	鈴木商事 事業所	同左電話	03-1111-2222	型式	N5
E-mail*	toyto529@yahoo.co.jp 追加送信E-Mail:	使用 機器	型式	N5	圧縮機の原動機 の定格出力 kW
		使用 冷媒	R410A	出荷時初期 充填量 kg	20.00

一覧へ戻る 確認画面へ ページトップ ▲

9. 確認画面から内容を確認して、「登録」ボタンを押します。

JRECO 一般財団法人 日本冷媒・環境保全機構 冷媒管理システム

ようこそ 鈴木商事 事業所 さん
利用可能ポイント 10633 ポイント

メニュートップ ログアウト
ポイント取得口座 ポイント履歴

入力内容をご確認ください

冷媒漏洩点検・整備記録簿 2011年5月5日 ~ 2011年5月5日

機器管理番号 8DHE-NXUX-FWCM

1. 第一種特定製品の管理者・施設・製品情報

施設管理者	鈴木商事(株) 〒100-0001 東京都千代田区千代田	事業者 コード	H305819358	法定管理者 (本社等) 名・住所	鈴木商事(株) 〒100-0001 東京都千代田区千代田
施設名称	鈴木商事	システム名	A-1	設備製造者	日本製造(株)
施設住所	〒100-0001 千代田区千代田	設置年月日	2011-05-05	分類	ビル用パッケージエアコン
代表電話	03-1111-2222	用途	空調用	製造番号	N50011
機器管理 従事者	鈴木商事 事業所	同左電話	03-1111-2222	型式	N5
E-mail	toyto529@yahoo.co.jp	使用 機器	型式	N5	圧縮機の原動機 の定格出力 kW
		使用 冷媒	R410A	出荷時初期 充填量 kg	20.00

戻る 登録

10. 下記のメッセージが表示されますので、「OK」を押します。



11. 管理者の一覧表に登録されます。
この「機器管理番号」を充填回収業者に知らせて、整備をしてもらいます。

冷媒漏えい点検記録簿を登録しました。

点検・整備記録簿機器一覧

機器管理番号 施設管理者 左記の機器管理番号、施設管理者、最新作業日などから検索出来ます。

製品施設都道府県 製品施設住所

製番

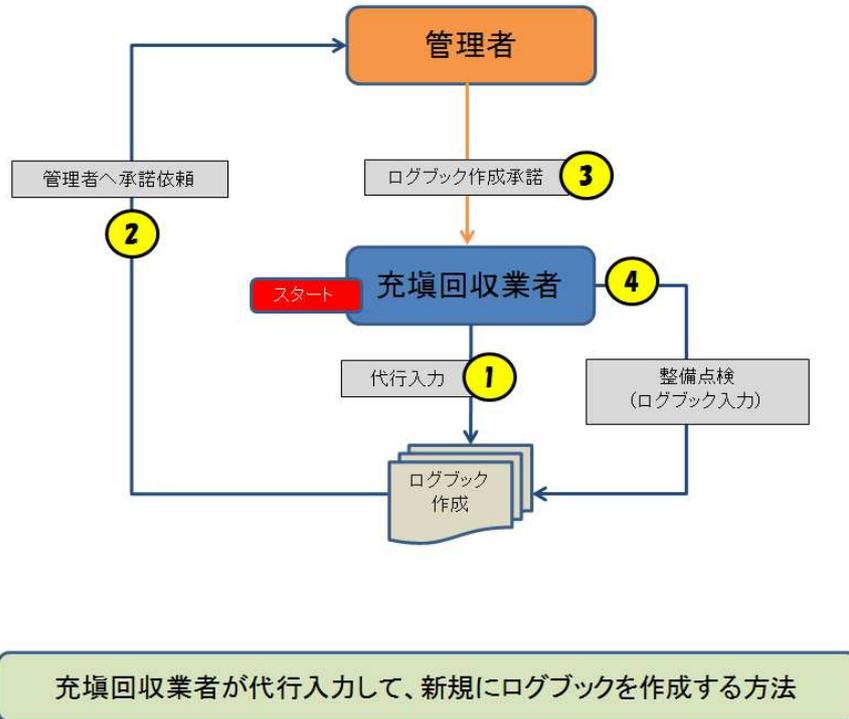
最新作業日 2015-6-3 ~ 2015-7-3

1件~2件 (合計:2件)

No	最終登録日	機器管理番号	状態	最新作業日	点検・整備記録簿登録数	施設管理者	製品施設都道府県	操作
1	2015-07-03	<u>8DHE-NXUX-FWCM</u>	利用可能		未登録	鈴木商事	東京都	閲覧 簡易点検 パス設定 閉鎖
2	2015-06-12	V2PA-5XA6-KHCX	能	2015-06-03	2件 (1件)	鈴木商事	東京都	閲覧 簡易点検 パス設定 閉鎖

以上

3-3 充填回収業者が新規にログブックを作成する方法 Ver.01



1. 充填回収業者がログインして、「ログブック新規作成・追加登録」ボタンをクリックする。

ログインID
パスワード

ログイン

ログインIDとパスワードは、下の各登録を行う際にご利用者が自ら独自に決めていただきます。
下記の各登録並びに登録内容の修正・編集は無料です。

実際に機器の運用管理を行う管理者・廃棄者の事業所や取次者、点検技術業者、充填回収業者の登録を行います。

事業所登録

管理者・廃棄者と充填回収業者の当社等の統括管理部署を登録します。統括部署において直接機器の運用管理を行う場合には、事業所としてもご登録ください。

統括部署登録

破壊業者や再生業者はここに登録してください。

破壊・再生業者登録

省令49条で規定される業者(旧省令7条業者)はここに登録してください。

省令49条業者登録

サンプルデータを見る

利用料金について

冷蔵管理システム操作マニュアル

詳細取扱説明書

メインメニュー

ログイン者の登録業種: 充填回収業者

機器の点検・整備・修理時 充填・回収記録の処理、点検・整備記録簿(ログブック)の作成等
注)機器廃棄時は、センター登録や回収証明書交付ではなく、行程管理票を作成願います。

<p>情報処理センターに登録 充填・回収情報を登録、閲覧又は変更集計処理する (充填回収業者も事業所登録して閲覧する必要があります)</p>	<p>書面(紙)による充填証明書や回収証明書交付 (情報処理センターへの登録はしません 管理者の事業所登録は不要です 充填回収業者は入力情報の検索や集計等が行えます 別途ログブックは必要です※1)</p>	
<p>JRECOのログブックは利用しない (別途ログブックが必要です)</p>	<p>JRECOのログブックを利用する (最初に機器管理番号購入が必要です)</p>	
<p>充填・回収登録申請書</p> <p>登録一覧</p> <p>申請書作成</p>	<p>点検・整備記録簿(ログブック)</p> <p>ログブック一覧</p> <p>ログブック新規作成・追加登録</p>	<p>充填証明書、回収証明書</p> <p>証明書一覧</p> <p>証明書作成・印刷</p>

2. 「新規取得(自動採番)」をクリックします。機器番号は自動採番されます。

機器管理番号取得・入力方法
一覧へ戻る

機器番号発行形式を選択してください。

管理番号入力

購入したシールの機器管理番号
又は、すでに登録採番された
機器管理番号を入力

新規取得(自動採番)

ログブックを登録した後に、システムが
機器管理番号を自動採番します。

3. 充填回収業者の画面に、新規入力画面が出ます。ここから、データを入力していきます。

冷媒漏洩点検・整備記録簿 ---年---月---日 ~ ---年---月---日

注意1: 冷媒の充填・回収作業は、第一種フロン類充填回収業の知見を有する資格者本人によるか、またはその立会いが必要です。
2: *が付いている項目は必ず入力してください。
3: 機器廃棄の場合は本記録簿への登録は不要です。代わりに行程管理票を作成し、最初に機器管理番号を入力してください。

機器管理番号	
--------	--

1. 第一種特定製品の管理者・施設・製品情報 …管理者がログインすると、1表に管理者登録情報が自動記入されます。また充填回収業者がログインすると、2表に業者登録情報が自動記入されます。

施設管理者*	<input type="radio"/> 履歴から選択 <input checked="" type="radio"/> 事業者コードから選択 事業者コードを入力してください		事業者コード		法定管理者 (本社等) 名・住所			
施設名称*	_____ 会社情報から取得		システム名	_____	設備製造者*	_____		
施設住所*	〒 _____ 住所検索 _____		設置年月日	____-__-__	分類*	_____		
代表電話	_____		使用機器	用途*	_____	製造番号*	_____	
機器管理従事者*	_____	同左電話		_____	型式	_____	圧縮機の原動機の定格出力 kW	_____
E-mail*	追加送信E-Mail: _____			使用冷媒*	_____	出荷時初期充填量 kg*	_____	

機器廃棄の場合は本記録簿への登録は不要です。代わりに行程管理票を作成し、最初に機器管理番号を入力してください。

2. 漏洩点検・整備・回収・充填記録 …登録番号、郵便番号を入力すると業者登録情報が表示されます。充填冷媒が1表の使用冷媒と相違するとエラーとなります。一旦回収して作業後にその冷媒を再充填した量は「戻し充填量」に、新たな冷媒を充填した量は「追加充填量」に記入して下さい。破壊再生冷媒がある場合は行程管理票発行も連携できます。

作業年月日*	点検・整備区分*	充填冷媒*	回収量 kg	戻し充填量 kg	追加充填量 kg*	破壊・再生量 kg	点検内容	点検結果
2015 ▾ 8 ▾ 19 ▾	設置時追加充填量 ▾	_____						
漏洩・故障箇所	漏洩・故障原因	修理内容			直ちに修理困難な場合はその理由		修理予定日	
備考								
作業請負者社名			所在地			作業担当者*	資格者証	
山田回収業(株) 東京都 _____			〒100-0001 東京都千代田区1-1			_____	_____	
登録番号	登録都道府県	E-mail	代表電話					
T123	東京都	torii@jreco.or.jp	03-1111-2222					

整備者あり 整備者なし

実施作業は2表の内容1に相違ありません。 作業請負者責任者確認*: _____ ⇒ 管理者承諾: _____

3. 冷媒の充填・回収状況 …確認画面を表示すると自動計算されます。「初期総充填量」は出荷時初期充填量と設置時追加充填量の合計で、「合計充填量」には含まれません。「合計排出量」は「合計充填量」と「合計回収量」の差です。

充填冷媒	(参考) 温暖化係数	初期総充填量 kg	合計充填量 kg	合計回収量 kg	合計排出量 kg	排出量CO2トン
---	---	---	---	---	---	---

4. 点検・整備・充填・回収履歴 …2表に記入された内容が自動転記されます。但し作業請負者情報は表示されません。充填量は、戻し充填と追加充填の合計量です。冷媒量に関する集計結果は0表に表示されます。

状態	伝票番号	作業年月日	点検・整備区分	回収量 kg	充填量 kg	点検内容	点検結果	漏洩・故障原因	漏洩・故障箇所	修理内容(交換部品)	操作
----	------	-------	---------	--------	--------	------	------	---------	---------	------------	----

一覧へ戻る
確認画面へ
ページトップ ▲

4. 充填回収業者は、最初に1表を入力します。

1) 施設所有者は、ここでは「事業者コード」から選択しました。

施設所有者は、予め登録して、この事業者コードを充填回収業者へ報告しておく必要があります。

2) 施設名、住所、電話番号、運転管理責任者などを入力します。

3) 設備製造者名、設置年月日、使用機器の項目を入力します。

冷媒漏洩点検・整備記録簿 〇〇〇〇年〇月〇日～〇〇〇〇年〇月〇日

注意1: 冷媒の充填・回収作業は、第一種フロン類充填回収業の知見を有する資格者本人によるか、またはその立会いが必要です。
 2: *が付いている項目は必ず入力してください。
 3: 機器廃棄の場合は本記録簿への登録は不要です。代わりに行程管理票を作成し、最初に機器管理番号を入力してください。

機器管理番号	
--------	--

1. 第一種特定製品の管理者・施設・製品情報 …管理者がログインすると、1表に管理者登録情報が自動記入されます。また充填回収業者がログインすると、2表に業者登録情報が自動記入されます。

施設管理者*	<input type="radio"/> 履歴から選択 <input checked="" type="radio"/> 事業者コードから選択 事業者コードを入力してください HB44175900 目黒スーパー(株) 本社 〒100-0001 東京都千代田区千代田	事業者コード	HB44175900	法定管理者(本社等)名・住所	目黒スーパー(株) 本社 〒100-0001 東京都千代田区千代田	
施設名称*	目黒スーパー(株) 本	会社情報から取得	システム名	設備製造者*	日本製造(株)	
施設住所*	〒100-0001 住所検索 東京都 住所1 千代田区千代田 住所2		設置年月日	2014-5-5		
代表電話	03-1111-2222		使用機器	分類*	店舗用パッケージエアコン	
機器管理従事者*	目黒スーパー本社 管理	同左電話		用途*	冷凍用・プロセス冷却用	製造番号*
E-mail*	toa_0405@yahoo.co.jp 追加送信E-Mail:		型式	N-1	圧縮機の原動機の定格出力 kW	7.5
			使用冷媒*	R410A	出荷時初期充填量 kg*	15.00

5. 充填回収業者は、次に、2表を入力します。

1) 作業年月日は、この伝票を開いた日が表示されていますので、状況に合わせて変更出来ます。

2) 点検・整備区分は、最初にログブックを作成するため、「設置時追加充填量」と表示されていて、変更出来ません。

3) 追加充填がある場合は、その量を入力します。

4) 作業請負者社名は、充填回収業者がログインしているので、すでに表示されています。

5) 最後に作業請負者責任者確認の項目の氏名を入力します。

機器廃棄の場合は本記録簿への登録は不要です。代わりに行程管理票を作成し、最初に機器管理番号を入力してください。

2. 漏洩点検・整備、回収・充填記録 …登録番号、都道府県を入力すると業者登録情報が表示されます。充填冷媒が1表の使用冷媒と相違するとエラーとなります。一旦回収して作業後にその冷媒を再充填した量は「戻し充填量」に、新たな冷媒を充填した量は「追加充填量」に記入して下さい。破壊再生冷媒がある場合は行程管理票発行も連携できます。

作業年月日*	点検・整備区分*	充填冷媒*	回収量 kg	戻し充填量 kg	追加充填量 kg*	破壊・再生量 kg	点検内容	点検結果
2015-8-19	設置時追加充填量	R410A			0.00			
漏洩・故障箇所	漏洩・故障原因	修理内容	直ちに修理困難な場合はその理由			修理予定日		
備考								
作業請負者社名			所在地			作業担当者*		資格者証
山田回収業(株) 東京都			〒100-0001 東京都千代田区1-1			山田 太郎		第2種
登録番号	登録都道府県	E-mail	代表電話					
T123	東京都	tori@jreco.or.jp	03-1111-2222					

整備者あり 整備者なし

実施作業は2表の内容に相違ありません。

作業請負者責任者確認*: 山田 太郎 ⇒ 管理者承諾:

6. 充填回収業者は、「確認」ボタンを押して、内容を確認して、「承諾依頼」のボタンを押します。「承諾依頼」のボタンを押すことによって、管理者へ点検記録簿の確認と承諾をもらいます。

入力内容をご確認ください

冷媒漏洩点検・整備記録簿 2014年5月5日～2015年8月19日

機器管理番号

1. 第一種特定製品の管理者・施設・製品情報

施設管理者	目黒スーパー(株) 本社 〒100-0001 東京都千代田区千代田	事業者 コード	H844175900	法定管理者 (本社等) 名・住所	目黒スーパー(株) 本社 〒100-0001 東京都千代田区千代田
施設名称	目黒スーパー(株) 本社	系統名		設備製造者	日本製造(株)
施設住所	〒100-0001 東京都千代田区千代田	設置年月日	2014-05-05		
代表電話	03-1111-2222	使用 機器	分類	店舗用パッケージエアコン	
機器管理 従事者	目黒スーパー本社 管理		用途	冷凍用・プロセス冷却用	製造番号
E-mail	too_0405@yahoo.co.jp	同左電話	03-1111-2222	型式	N-1
				圧縮機 の定格出力 kW	75
				出荷時初期 充填量 kg	15.00

2. 漏洩点検・整備・回収・充填記録

作業年月日	点検・整備区分	充填冷媒	回収量 kg	戻し充填量 kg	追加充填量 kg	破壊・再生量 kg	点検内容	点検結果
2015-08-19	設置時追加充填量	R410A			0.00			
漏洩・故障箇所	漏洩・故障原因	修理内容		直ちに修理困難な場合はその理由		修理予定日		
備考								
作業請負者社名			所在地			作業担当者		資格者証
山田回収業(株)			〒100-0001 東京都千代田区1-1			山田 太郎		第2種
登録番号	登録都道府県	E-mail	代表電話					
T123	東京都	tori@reco.or.jp	03-1111-2222					

作業請負者責任者確認: 山田 太郎 ⇒ 管理者承諾:

3. 冷媒の充填・回収状況 …「初期総充填量」は出荷時初期充填量と設置時追加充填量の合計で、「合計充填量」には含まれません。

充填冷媒	(参考) 温暖化係数	初期総充填量 kg	合計充填量 kg	合計回収量 kg	合計排出量 kg	排出量CO2トン
R410A	---	15.00	0.00	0.00	0.00	---

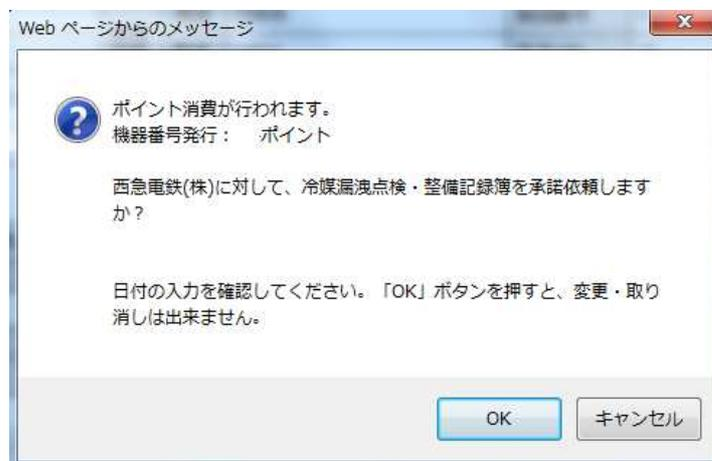
4. 点検・整備・充填・回収履歴 …2表に記入された内容が自動転記されます。但し作業請負者情報は表示されません。充填量は、戻し充填と追加充填の合計量です。冷媒量に関する集計結果は3表に表示されます。

状態	伝票 番号	作業年月日	点検・整備区分	回収量 kg	充填量 kg	点検内容	点検結果	漏洩・故障原因	漏洩・故障箇所	修理内容 (交換部品)

戻る

承諾依頼

7. 下記のメッセージが表示されますので、「OK」ボタンを押します。
このことによって充填回収業者のポイントが消費されます。 機器番号発行料 ¥500+税。



8. 充填回収業者の一覧表に、管理者から「承諾待ち」の登録がされます。

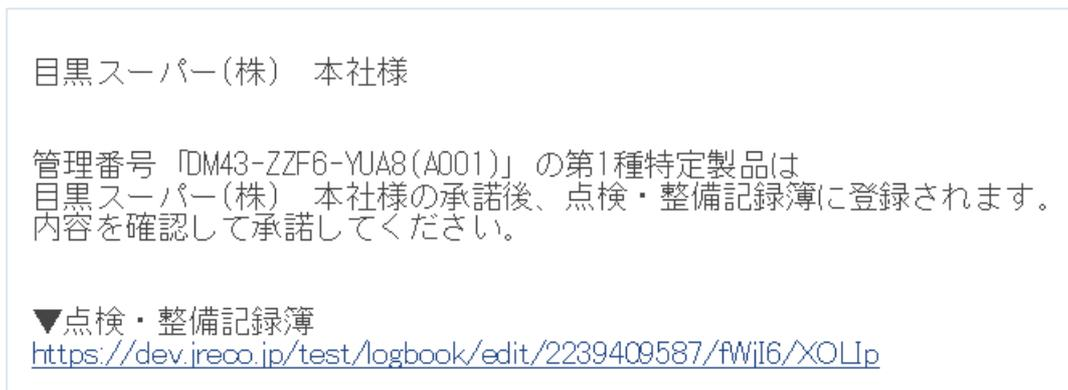
冷媒漏えい点検記録簿を登録しました。

● 点検・整備記録簿機器一覧

機器管理番号	<input type="text"/>	施設管理者	<input type="text"/>	左記の機器管理番号、施設管理者、 最新作業日などから 検索出来ます。
製品施設都道府県	<input type="text"/>	製品施設住所	<input type="text"/>	
製番	<input type="text"/>			
最新作業日	2015 ▾ 7 ▾ 19 ▾	~	2015 ▾ 8 ▾ 19 ▾	<input type="button" value="検索"/>

1件~6件 (合計:6件)

No	最終登録日	機器管理番号	状態	最新作業日	点検・整備記録簿 登録数	施設管理者	製品施設 都道府県	操作
1	2015-08-19	DM43-ZZF6-YUA8	利用可能 (承諾待ち)	2015-08-19	1件	目黒スーパー(株) 本社	東京都	登録・修正 閲覧 簡易点検

9. 管理者のメールにログブックの登録を承諾依頼する旨のメールが入ります。
表示されている URL をクリックして、ログブックを開きます。10. URLをクリックするとログイン画面になります。
管理者は、登録してあるIDとパスワードを使ってログインします。

ログインID

パスワード

ログインIDとパスワードは、下の各登録を行う際にご利用者が自ら独自に決めていただきます。
下記の各登録並びに登録内容の修正・編集は無料です。

実際に機器の運用管理を行う管理者・廃棄者の事業所や取次者、点検技術業者、充填回収業者の登録を行います。

管理者・廃棄者と充填回収業者の本社等の統括管理者を登録します。統括部署において直接機器の運用管理を行う場合には、事業所としてもご登録ください。

破壊業者や再生業者はこちらにご登録ください。

省令49条で規定される業者(旧省令7条業者)はこちらにご登録ください。

11. 管理者のログブックが表示されます。

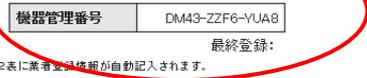
2表の管理者承諾の項目に名前を入力します。なお、この時に機器管理番号が表示されます。

冷媒漏洩点検・整備記録簿 2014年5月5日 ~ 一年一月一日

- 注意1: 冷媒の充填・回収作業は、第一種フロン類充填回収業の知見を有する資格者本人によるか、またはその立会いが必要です。
- 2: *が付いている項目は必ず入力してください。
- 3: 機器廃棄の場合は本記録簿への登録は不要です。代わりに行程管理票を作成し、最初に機器管理番号を入力してください。

1. 第一種特定製品の管理者・施設・製品情報

施設管理者	目黒スーパー(株) 本社 〒100-0001 東京都千代田区千代田	事業者 コード	H844175900	法定管理者 (本社等) 名・住所	目黒スーパー(株) 本社 〒100-0001 東京都千代田区千代田
施設名称	目黒スーパー(株) 本 会社情報から取得	系統名		設備製造者	日本製造(株)
施設住所	〒100-0001 住所検索 東京都 住所1千代田区千代田 住所2	設置年月日	2014-5-5	分類	店舗用パッケージエアコン
代表電話	03-1111-2222	使用機器	用途 冷凍用・プロセス冷却用	製造番号	N-1234
機器管理 担当者	目黒スーパー本社 管理	同左電話	03-1111-2222	型式	N-1
E-mail	too_0405@yahoo.co.jp 追加送信E-Mail:			使用 冷媒	R410A
				圧縮機の原動機 の定格出力 kW	7.5
				出荷時初期 充填量 kg	15.00



機器廃棄の場合は本記録簿への登録は不要です。代わりに行程管理票を作成し、最初に機器管理番号を入力してください。

2. 漏洩点検・整備、回収・充填記録

作業年月日	点検・整備区分	充填冷媒	回収量 kg	戻し充填量 kg	追加充填量 kg	破壊・再生量 kg	点検内容	点検結果
2015-08-19	設置時追加充填量	R410A			0.00			
漏洩・故障箇所	漏洩・故障原因	修理内容	直ちに修理困難な場合はその理由			修理予定日		
備考								
作業請負者社名	所在地		作業担当者	資格者証				
山田回収業(株)	〒100-0001 東京都千代田区1-1		山田 太郎	第2種				
登録番号	登録都道府県	E-mail	代表電話					
T123	東京都	torii@reco.or.jp	03-1111-2222					

実施作業は2表の内容に相違ありません。

作業請負者責任者確認: 山田 太郎 ⇒ 管理者承諾*:

3. 冷媒の充填、回収状況

充填冷媒	(参考) 温暖化係数	初期総充填量 kg	合計充填量 kg	合計回収量 kg	合計排出量 kg	排出量CO2トン
---	---	---	---	---	---	---

4. 点検・整備、充填・回収履歴

状態	伝票 番号	作業年月日	点検・整備区分	回収量 kg	充填量 kg	点検内容	点検結果	漏洩・故障原因	漏洩・故障箇所	修理内容 (交換部品)	操作
承認待ち	A001	-	出荷時初期充填量		15.00						閲覧
		2015-08-19	設置時追加充填量		0.00						

[一覧へ戻る](#) [確認画面へ](#) [ページトップ](#)

12. 管理者は、承諾項目に氏名を入力後、「確認画面へ」ボタンをクリックします。

機器廃棄の場合は本記録簿への登録は不要です。代わりに行程管理票を作成し、最初に機器管理番号を入力してください。

2. 漏洩点検・整備、回収・充填記録

作業年月日	点検・整備区分	充填冷媒	回収量 kg	戻し充填量 kg	追加充填量 kg	破壊・再生量 kg	点検内容	点検結果
2015-08-19	設置時追加充填量	R410A			0.00			
漏洩・故障箇所	漏洩・故障原因	修理内容	直ちに修理困難な場合はその理由			修理予定日		
備考								
作業請負者社名	所在地		作業担当者	資格者証				
山田回収業(株)	〒100-0001 東京都千代田区1-1		山田 太郎	第2種				
登録番号	登録都道府県	E-mail	代表電話					
T123	東京都	torii@reco.or.jp	03-1111-2222					

実施作業は2表の内容に相違ありません。

作業請負者責任者確認: 山田 太郎 ⇒ 管理者承諾*: 目黒 太郎 ×



13. 管理者は、確認画面より内容を確認して「登録」ボタンを押します。

入力内容をご確認ください

冷媒漏洩点検・整備記録簿 2014年5月5日 ~ 2015年8月19日

	機器管理番号	DM43-ZZF6-YUA8
--	--------	----------------

最終登録:

1. 第一種特定製品の管理者・施設・製品情報

施設管理者	目黒スーパー(株) 本社 〒100-0001 東京都千代田区千代田	事業者 コード	H94417900	法定管理者 (本社等) 名・住所	目黒スーパー(株) 本社 〒100-0001 東京都千代田区千代田
施設名称	目黒スーパー(株) 本社	系統名		設備製造者	日本製鉄(株)
施設住所	〒100-0001 東京都千代田区千代田	設置年月日	2014-05-05		
代表電話	03-1111-2222	使用 機器	分類	店舖用パッケージエアコン	
機器管理 従事者	目黒スーパー本社 管理		用途	冷凍用・プロセス冷却用	製造番号
E-mail	too_0405@yahoo.co.jp	同左電話	03-1111-2222	型式	N-1
				圧縮機の種類 の定格出力 kW	7.5
				出荷時初期 充填量 kg	15.00

2. 漏洩点検・整備・回収・充填記録

作業年月日	点検・整備区分	充填冷媒	回収量 kg	戻し充填量 kg	追加充填量 kg	破壊・再生量 kg	点検内容	点検結果
2015-08-19	設置時追加充填量	R410A			0.00			
漏洩・故障箇所	漏洩・故障原因	修理内容		直ちに修理困難な場合はその理由		修理予定日		
備考								
作業請負者社名	所在地			作業担当者	資格者証			
山田回収業(株)	〒100-0001 東京都千代田区1-1			山田 太郎	第2種			
登録番号	登録都道府県	E-mail	代表電話					
T123	東京都	tori@eco.or.jp	03-1111-2222					

作業請負者責任者確認: 山田 太郎 ⇒ 管理者承諾: 目黒 太郎

3. 冷媒の充填・回収状況

…「初期総充填量」は出荷時初期充填量と設置時追加充填量の合計で、「合計充填量」には含まれません。

充填冷媒	(参考) 温暖化係数	初期総充填量 kg	合計充填量 kg	合計回収量 kg	合計排出量 kg	排出量CO2トン
R410A	---	15.00	0.00	0.00	0.00	---

4. 点検・整備・充填・回収履歴

…2表に記入された内容が自動転記されます。但し作業請負者情報は表示されません。充填量は、戻し充填と追加充填の合計量です。冷媒量に関する集計結果は3表に表示されます。

状態	伝票 番号	作業年月日	点検・整備区分	回収量 kg	充填量 kg	点検内容	点検結果	漏洩・故障原因	漏洩・故障箇所	修理内容 (交換部品)
承認待ち	A001	-	出荷時初期充填量		15.00					
		2015-08-19	設置時追加充填量		0.00					

14. 管理者の画面に下記のメッセージが表示されますので、「OK」ボタンを押します。



15. 管理者の一覧表に機器番号の整備記録簿が登録・承諾したことが登録されます。これ以後、充填回収業者は、この機器管理番号で整備の記録をしていきます。

冷媒漏えい点検記録簿を更新しました。

● 点検・整備記録簿機器一覧

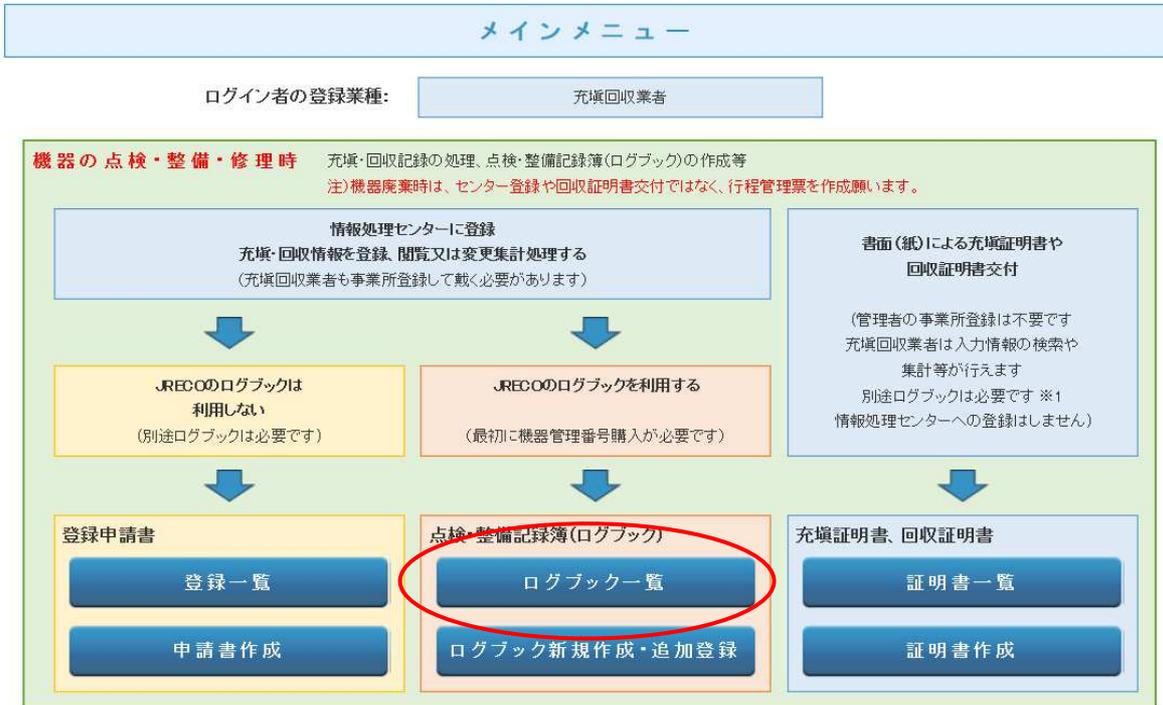
機器管理番号	<input type="text"/>	施設管理者	<input type="text"/>	左記の機器管理番号・施設管理者、
製品施設都道府県	<input type="text"/>	製品施設住所	<input type="text"/>	最新作業日などから
製番	<input type="text"/>			検索出来ます。
最新作業日	2015 7 19	~	2015 8 19	<input type="button" value="検索"/>

No	最終登録日	機器管理番号	状態	最新作業日	点検・整備記録簿 登録数	施設管理者	製品施設 都道府県	操作
1	2015-08-19	DM43-ZZF6-YUA8	利用可能	2015-08-19	1件	目黒スーパー(株) 本社	東京都	閲覧 簡易点検 バス設定 閉鎖

1件~4件 (合計: 4件)

次回の点検の方法

1. 次回の点検は、充填回収業者が、ログインしてメインメニューの「ログブック一覧」ボタンをクリックします。



2. 該当する伝票の操作／登録・修正 をクリックして開きます。

1件～8件(合計:8件)

No	最終登録日	機器管理番号	状態	最新作業日	点検・整備記録簿登録数	施設所有者	製品施設都道府県	操作
1	2015-03-01	3TZW-KG3C-F8MY	利用可能(承認待ち)	2015-03-01	1件	目黒スーパー支店C営業所	東京都	登録・修正 閲覧
2	2015-03-01	PGVN-VFL4-GL6R	利用可能(承認待ち)	2015-03-01	2件	目黒スーパー支店A	東京都	登録・修正 閲覧
3	2015-01-24	NUF7-FFB7-2G2Z	利用可能	2015-01-24	2件	山下商事	東京都	登録・修正 閲覧
4	2015-01-23	5CA4-XHDE-8P7T	利用可能	2015-01-23	2件	目黒スーパー	東京都	登録・修正 閲覧
5	2014-12-21	YUVP-S8AK-XF3R	利用可能(再発行後登録)	2014-12-05	1件	目黒スーパー	東京都	登録・修正 閲覧
6	2014-12-07	WDFF-NXXY-P6PS	利用可能	2014-12-05	3件	西急電鉄	東京都	登録・修正 閲覧

3. 2表に点検項目を入力していきます。(赤色部分)

冷媒漏洩点検・整備記録簿 2014年10月10日 ~ ----年--月--日

機器管理番号 WOFF-N00V-PPFS 最終登録: 2014-12-07

注意:冷媒の充填・回収時は、第一種工種回収作業の知識を有する資格者本人によるか、またはその立会いが必要。*

※入力している項目は必ず入力してください。

1. 第一種特定製品の管理者・施設・製品情報

施設所有者 西急電機(株) 事業者コード H09091597 管理者(本社等)名・住所 千100-0001 東京都千代田区千代田

施設名称 西急ビル 系統名 A-4 設備製造者 西急産業(株)

施設住所 千100-0001 住所検索 設置年月日 2014-10-10

代表電話 03-1111-2222 住所1 住所2 分類 ビル用パッケージエアコン

機器管理担当者 西急 太郎 同左電話 03-1111-2222 使用機器 用途 空調用 製造番号 Y12547

E-mail tttt1218@shoo.co.jp 型式 Y2000 圧縮機の原動機の定格出力 kW 7.5

使用冷媒 R410A 出稼時初期充填量 kg 10.00

2. 漏洩点検・整備・回収・充填記録

作業年月日 2015-3-1 点検・整備区分 回収量 kg 戻し充填量 kg 追加充填量 kg 破壊再生量 kg 点検内容 点検結果

漏洩・故障箇所 漏洩・故障原因 修理内容 直ちに修理困難な場合はその理由 修理予定日

備考

作業請負者社名 所在地 作業担当者 資格者証

山田回収業 東京都 千100-0001 東京都千代田区千代田

登録番号 登録都道府県 E-mail 代表電話

T123 東京都 tori@eco.or.jp 03-1111-2222

実施作業は2表の内容に追加ありません。 作業請負者責任者確認: 管理者承諾:

3. 冷媒の充填・回収状況

充填冷媒 (参考) 過熱化係数 初期戻り充填量 kg 合計充填量 kg 合計回収量 kg 合計吐出量 kg 吐出量CO2トン

4. 点検・整備・充填・回収履歴

状態 伝票番号 作業年月日 点検・整備区分 回収量 kg 充填量 kg 点検内容 点検結果 漏洩・故障原因 漏洩・故障箇所 修理内容(交換部品) 操作

完了 A001 2014-11-20 出稼時初期充填量 10.00 該置時追加充填量 5.00 システム漏れ(加圧漏れ) 圧縮あり 経年劣化(摩耗) フレア継手部 フレア部再加工 閉鎖

完了 A002 2014-11-22 定期点検 50.00 0.00 システム漏れ(加圧漏れ) 圧縮あり 経年劣化(摩耗) フレア継手部 フレア部再加工 閉鎖

直ちに修理困難な場合はその理由 修理予定日 再発行 | 破壊行程管理表

備考

完了 A003 2014-12-05 定期点検 2.00 2.00 システム漏れ(気密試験) あり 経年劣化(摩耗) フレア継手部 増し締め 閉鎖

直ちに修理困難な場合はその理由 修理予定日 再発行 | 破壊行程管理表

備考

4. 内容を確認して、「承諾依頼」のボタンを押して管理者へ承諾を貰います。

入力内容をご確認ください

冷媒漏洩点検・整備記録簿 2014年10月10日 ~ 2015年3月1日

機器管理番号 WOFF-N00V-PPFS 最終登録: 2014-12-07

1. 第一種特定製品の管理者・施設・製品情報

施設所有者 西急電機(株) 事業者コード H09091597 管理者(本社等)名・住所 千100-0001 東京都千代田区千代田

施設名称 西急ビル 系統名 A-4 設備製造者 西急産業(株)

施設住所 千100-0001 住所検索 設置年月日 2014-10-10

代表電話 03-1111-2222 住所1 住所2 分類 ビル用パッケージエアコン

機器管理担当者 西急 太郎 同左電話 03-1111-2222 使用機器 用途 空調用 製造番号 Y12547

E-mail tttt1218@shoo.co.jp 型式 Y2000 圧縮機の原動機の定格出力 kW 7.5

使用冷媒 R410A 出稼時初期充填量 kg 10.00

2. 漏洩点検・整備・回収・充填記録

作業年月日 2015-03-01 点検・整備区分 定期点検 回収量 kg R410A 0.00 戻し充填量 kg 0.00 追加充填量 kg 5.00 破壊再生量 kg 0.00 点検内容 システム漏れ(気密試験) なし

漏洩・故障箇所 漏洩・故障原因 修理内容 直ちに修理困難な場合はその理由 修理予定日

溶接部 溶接 共有 溶接部

備考

作業請負者社名 所在地 作業担当者 資格者証

山田回収業 東京都 千100-0001 東京都千代田区千代田 山田 太郎 第1種

登録番号 登録都道府県 E-mail 代表電話

T123 東京都 tori@eco.or.jp 03-1111-2222

作業請負者責任者確認: 山田 太郎 管理者承諾:

3. 冷媒の充填・回収状況

充填冷媒 (参考) 過熱化係数 初期戻り充填量 kg 合計充填量 kg 合計回収量 kg 合計吐出量 kg 吐出量CO2トン

R410A 15.00 7.00 52.00 -6.00

4. 点検・整備・充填・回収履歴

状態 伝票番号 作業年月日 点検・整備区分 回収量 kg 充填量 kg 点検内容 点検結果 漏洩・故障原因 漏洩・故障箇所 修理内容(交換部品) 操作

完了 A001 2014-11-20 出稼時初期充填量 10.00 該置時追加充填量 5.00 システム漏れ(加圧漏れ) 圧縮あり 経年劣化(摩耗) フレア継手部 フレア部再加工 閉鎖

完了 A002 2014-11-22 定期点検 50.00 0.00 システム漏れ(加圧漏れ) 圧縮あり 経年劣化(摩耗) フレア継手部 フレア部再加工 閉鎖

直ちに修理困難な場合はその理由 修理予定日 再発行 | 破壊行程管理表

備考

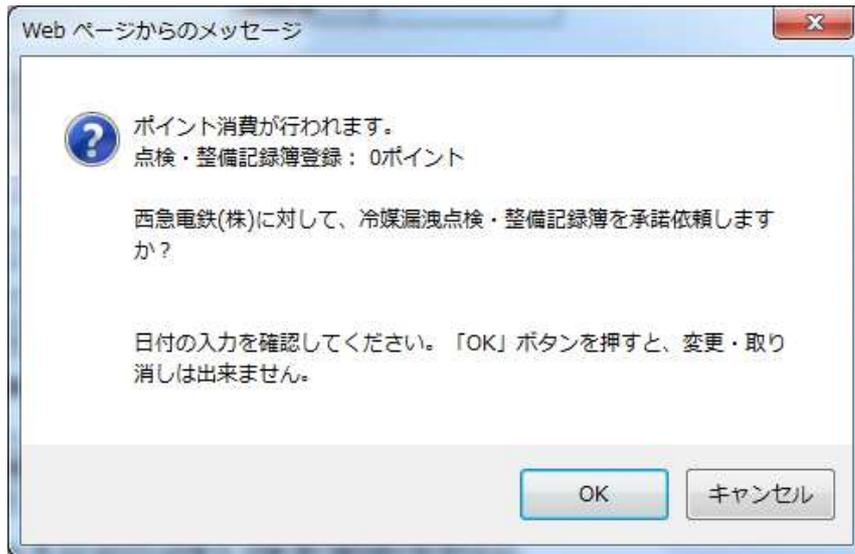
完了 A003 2014-12-05 定期点検 2.00 2.00 システム漏れ(気密試験) あり 経年劣化(摩耗) フレア継手部 増し締め 閉鎖

直ちに修理困難な場合はその理由 修理予定日 再発行 | 破壊行程管理表

備考

承諾依頼

5. この時、ポイントが消費されます。 ¥100+税。



6. 充填回収業者の一覧表に管理者へ依頼していることが登録されます。

冷媒漏えい点検記録簿を更新しました。

● 点検・整備記録簿機器一覧

機器管理番号	<input type="text"/>	施設所有者	<input type="text"/>	左記の機器管理番号、施設所有者、最新作業日などから検索出来ます。
製品施設都道府県	----	製品施設住所	<input type="text"/>	
製番	<input type="text"/>			
最新作業日	2014-2-1	~	2015-3-1	<input type="button" value="検索"/>

No	最終登録日	機器管理番号	状態	最新作業日	点検・整備記録簿登録数	施設所有者	製品施設都道府県	操作
1	2015-03-01	WDFP-NXXY-P6PS	利用可能(承認待ち)	2015-03-01	4件	西急電鉄	東京都	登録・修正 閲覧

算定漏えい量の集計

1. 管理者が、メインメニューの「点検・整備記録簿機器一覧」を開くと、下図の一覧表が表示されます。このデータを基に算定漏えい量の集計をします。

No	最終登録日	機器管理番号	状態	最新作業日	点検・整備記録簿登録数	施設所有者	製品施設都道府県	1件~7件(合計:7件)	
								操作	
1	2015-01-23	UBZR-PFZN-C5UD	利用可能	2015-01-23	2件	西急電鉄	千葉県	閲覧	パス設定 閉鎖
2	2014-12-16	ZNBX-ZWPS-T7H6	利用可能	2014-11-28	1件	西急電鉄	愛知県	閲覧	パス設定 閉鎖
3	2014-12-10	LFWP-T7YS-S5L6	利用可能	2014-11-24	2件	西急電鉄	東京都	閲覧	パス設定 閉鎖
4	2014-12-07	WDFP-NXY-P6PS	利用可能	2014-12-06	3件	西急電鉄	東京都	閲覧	パス設定 閉鎖
5	2014-11-24	AVKA-SHGN-672A	利用可能	2014-11-24	2件	西急電鉄	東京都	閲覧	パス設定 閉鎖
6	2014-11-24	TFHU-D633-MYT6	利用可能	2014-11-24	1件	西急電鉄	東京都	閲覧	パス設定 閉鎖
7	2014-08-08	L4KS-HXT8-P4L6	利用可能	2014-08-08	7件	西急電鉄	東京都	閲覧	パス設定 閉鎖

2. メインメニューから「報告書作成・閲覧」ボタンをクリックします。

機器の廃棄時 行程管理票の作成、交付・回付、閲覧、再発行、破棄

行程管理票一覧

行程管理票作成

注)JRECOのログブックをご利用の場合は、行程管理票作成画面に機器管理番号を入力すると管理者情報等がログブックから自動転記され、ログブックは閉鎖されます。(閉鎖後も閲覧は可) JRECOのログブックをご利用されない場合は、新規に入力してください。

算定漏えい量報告書、記録 作成、閲覧

報告書作成・閲覧

事業所、統括部署登録 新規登録、登録閲覧、変更

ログイン者の登録情報

副ユーザー、準ユーザーの登録

統括部署を有する組織の権限(申請)

ログアウト

3. 報告書出力選択画面になります。算定漏えい量の出力をします。「算定漏えい量報告書」にチェックを入れて、「作成」ボタンをクリックします。

報告書

現在、データ出力に付きましては今後次の2パターン仕様追加を開発中です。

1. 全社、統括部、事業所での漏えい量を算出したPDF出力
2. 国の報告様式対応Toolへ適合したデータ出力

年度を選択後、報告書を作成してください

種類	<input checked="" type="radio"/> 算定漏えい量報告書
対象年	2015年度
	<input checked="" type="radio"/> すべて <input type="radio"/> 都道府県別

出力方法 CSV PDF

4. 確認のメッセージが出ますので、「OK」を押します。

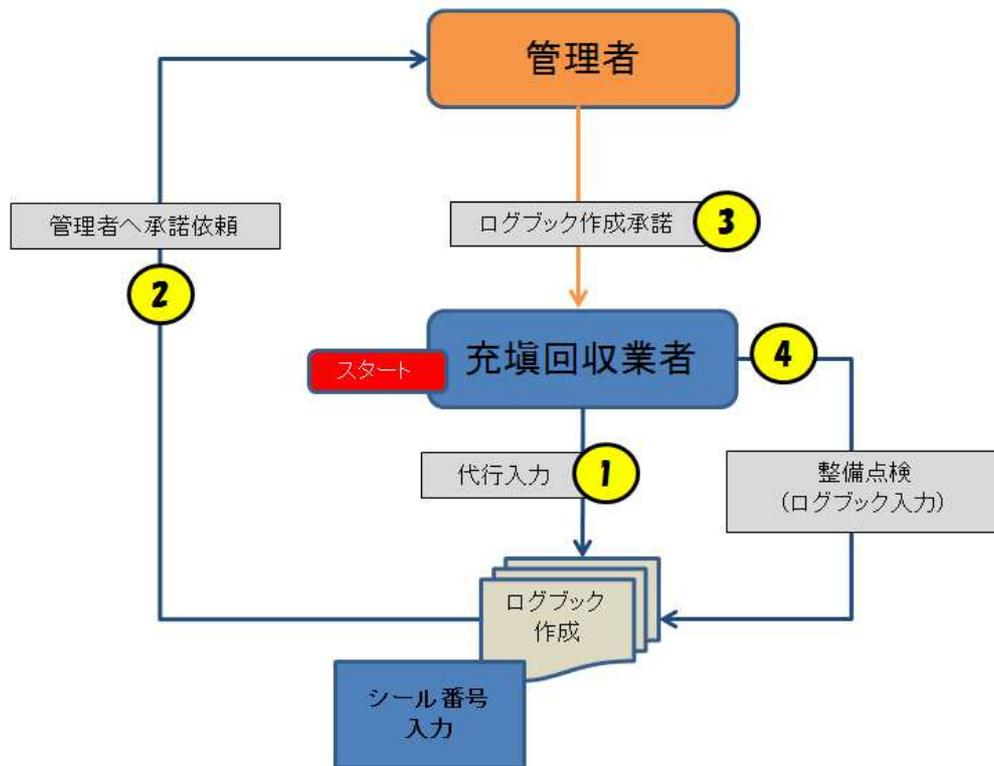


5. 算定漏えい量の集計値が表示されます。これは、SCV形式で表示したものです。
 なお、この状態で国への報告は出来ません。他のシステムにこのデータを入力して報告することになります。
 (排出量は、Kgなので、1000 で割ってCO2 換算します)

No	作業年月日	名称	都道府県	住所	氏名・名称	住所	氏名・名称	住所	充填量(kg)	回収量(kg)	漏えい量(kg)	排出量(kg)
R番号: R22 (HFC)												
1	2015/1/10	西急ビル	東京都	千代田区千代田	西急電鉄(株)	東京都千代田区千代田	山田回収業	東京都千代田区千代田	10	0	10	18,100
合計									10	0	10	18,100
R番号: R410A (HFC)												
1	2014/11/24	西急ビル	東京都	千代田区千代田	西急電鉄(株)	東京都千代田区千代田	山田回収業	東京都千代田区千代田	10	0	10	20,900
2	2014/11/24	新宿駅	東京都	千代田区千代田	西急電鉄(株)	東京都千代田区千代田	回収支店A	東京都千代田区千代田	15	15	0	0
3	2014/11/24	神谷町ビル	東京都	千代田区千代田	西急電鉄(株)	東京都千代田区千代田	回収支店A	東京都千代田区千代田	25	15	10	20,900
4	2014/12/5	西急ビル	東京都	千代田区千代田	西急電鉄(株)	東京都千代田区千代田	山田回収業	東京都千代田区千代田	2	2	0	0
5	2015/1/23	四葉ビル	千葉県	我孫子市青山	西急電鉄(株)	東京都千代田区千代田	大石充?回収業(株)	東京都千代田区千代田	10	0	10	20,900
合計									62	32	30	62,700
R番号: R407C (HFC)												
1	2014/7/4	西急デパート	東京都	千代田区千代田	西急電鉄(株)	東京都千代田区千代田	三井大友(株)	東京都千代田区千代田	0	0	0	0
2	2014/7/9	西急デパート	東京都	千代田区千代田	西急電鉄(株)	東京都千代田区千代田	三井大友(株)	東京都千代田区千代田	5	0	5	8,850
3	2014/7/9	西急デパート	東京都	千代田区千代田	西急電鉄(株)	東京都千代田区千代田	東京回収業(株)	東京都千代田区千代田	0	0	0	0
4	2014/7/9	西急デパート	東京都	千代田区千代田	西急電鉄(株)	東京都千代田区千代田	三井大友(株)	東京都千代田区千代田	0	0	0	0
5	2014/8/3	西急デパート	東京都	千代田区千代田	西急電鉄(株)	東京都千代田区千代田	東京回収業(株)	東京都千代田区千代田	10	0	10	17,700
6	2014/8/3	西急デパート	東京都	千代田区千代田	西急電鉄(株)	東京都千代田区千代田	三井大友(株)	東京都千代田区千代田	50	0	50	88,500
合計									65	0	65	115,050

以上

3-4 充填回収業者がシールを購入してログブックを作成する方法 (新規に機器を点検する場合)



充填回収業者がシールを購入して、新規にログブックを作成する方法

1. 充填回収業者が、登録してあるIDとパスワードでログインします。



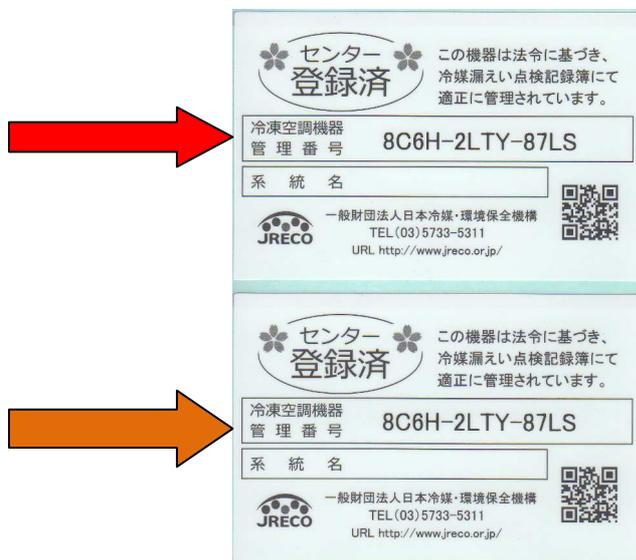
2. メインメニューから、「点検・整備記録簿作成・新規登録」をクリックします。



3. 作成方法を「機器管理番号入力」をクリックします。



4. JRECOで販売しているシールです。2枚1組になっていて、1枚は保管用です。この管理番号を入力します。

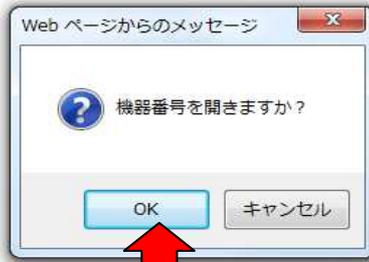


5. 充填回収業者は、シールの機器管理番号を入力して、メッセージの「OK」ボタンを押します。

機器管理番号を入力してください。

機器管理番号	806H	-	2TY	-	87L
--------	------	---	-----	---	-----

開く



6. 冷媒漏洩点検・整備記録簿が表示されます。 **新規に整備記録簿**を作成することになります。

冷媒漏洩点検・整備記録簿 〇〇〇〇年〇月〇日 ~ 〇〇〇〇年〇月〇日

注意:冷媒の充填・回収作業は、第一種プロ/類充填回収業のプロ/類取扱技術者資格保有者本人によるか、またはその立会いが必要です。
*が付いている項目は必ず入力してください。

機器管理番号	806H-2TY-87L
--------	--------------

1. 第一種特定製品の管理者・施設・製品情報 ……管理者がログインすると、1表に管理者登録情報が自動記入されます。また充填回収業者がログインすると、2表に業者登録情報が自動記入されます。

施設所有者*	<input type="radio"/> 新規登録 <input type="radio"/> 履歴から選択 <input type="radio"/> 事業者コードから選択 氏名または名称を入力してください <input type="text"/>	事業者コード	<input type="text"/>	設備製造者*	<input type="text"/>
施設名称*	<input type="text"/>	系統名	<input type="text"/>	設置年月日	<input type="text"/>
施設住所*	〒 <input type="text"/> 住所検索 <input type="text"/>		住所1	<input type="text"/>	住所2
代表電話	<input type="text"/>	同左電話	<input type="text"/>	使用機器	分類* <input type="text"/> 用途* <input type="text"/> 型式 <input type="text"/> 使用冷媒* <input type="text"/>
運転管理責任者*	<input type="text"/>	出力 kW	<input type="text"/>	製造番号*	<input type="text"/>
E-mail*	<input type="text"/>	出荷時初期充填量 kg*	<input type="text"/>	(確認用)	

2. 漏洩点検・整備・回収・充填記録 ……登録番号、都道府県を入力すると業者登録情報が表示されます。充填冷媒が1表の使用冷媒と相違するとエラーとなります。
一旦回収して作業後にその冷媒を再充填した量は「戻し充填量」に、新たな冷媒を充填した量は「追加充填量」に記入して下さい。
破壊再生冷媒がある場合は行程管理票発行も連携できます。

作業年月日*	点検・整備区分*	充填冷媒*	回収量 kg	戻し充填量 kg	追加充填量 kg*	破壊再生量 kg	点検内容	点検結果
2014 11 13	設置時追加充填量							
漏洩・故障箇所	漏洩・故障原因	修理内容	直ちに修理困難な場合はその理由			修理予定日		
備考								
作業請負者社名		所在地			作業担当者*		資格者証	
大西回収業(株)		〒100-0001 東京都千代田区千代田						
登録番号	登録都道府県	E-mail	代表電話					
T1234	東京都	too_0718@yahoo.co.jp	03-1111-2222					

実施作業は2表の内容に相違ありません。 作業請負者責任者確認*: ⇒ 管理者承諾:

3. 冷媒の充填・回収状況 ……確認画面を表示すると自動計算されます。「初期総充填量」は出荷時初期充填量と設置時追加充填量の合計で、「合計充填量」には含まれません。
「合計排出量」は「合計充填量」と「合計回収量」の差です。

充填冷媒	(参考) 温暖化係数	初期総充填量 kg	合計充填量 kg	合計回収量 kg	合計排出量 kg	排出量CO2トン

4. 点検・整備・充填・回収履歴 ……2表に記入された内容が自動転記されます。但し作業請負者情報は表示されません。充填量は、戻し充填と追加充填の合計量です。冷媒量に関する集計結果は3表に表示されます。

状態	伝票番号	作業年月日	点検・整備区分	回収量 kg	充填量 kg	点検内容	点検結果	漏洩・故障原因	漏洩・故障箇所	修理内容(交換部品)	操作

7. 充填回収業者は最初に、1表の入力をします。

- 1) 施設所有者は、登録してある事業者コードから入力しました。
- 2) 施設名称、住所、電話番号、運転管理責任者名、電話番号を入力します。
E-mail は登録時のものが表示されます。
- 3) 機器のメーカー名、設置年月日、使用機器の明細を入力します。

一覧へ		メインメニューに戻る	
冷媒漏洩点検・整備記録簿 _____年__月__日 ~ _____年__月__日 注意：冷媒の充填・回収作業は、第一種フロン類充填回収業者のフロン類取扱技術者資格保有者本人によるか、またはその立会いが必要です。 *入力している項目は必ず入力してください。			
1. 第一種特定製品の管理者・施設・製品情報			機器管理番号 8CGH-2LTY-B7LS
施設所有者* <input type="radio"/> 新規登録 <input type="radio"/> 履歴から選択 <input checked="" type="radio"/> 事業者コードから選択 事業者コードを入力してください H242853954 吉田病院	事業者コード H242853954	設備製造者* ▼ 大塚製造 (株) ▼	
施設名称* 吉田ビル	系統名 1F	設置年月日 2000 - 1 - 10	
施設住所* 〒100 - 0001 住所検索 東京都 ▼ 住所1 千代田区千代田 住所2	使用機器 分類* コンテンジングユニット 用途* 空調用 ▼ 型式 J254Q × 使用冷媒* R410A ▼	製造番号* T121212 出力 kW 7.5 出荷時初期充填量 kg* 50.00	
代表電話 03-1111-2222	同左電話 03-1111-2222		
運転管理責任者* 吉田 太郎			
E-mail* toyt_0117@yahoo.co.jp			

8. 充填回収業者は、続いて2表を入力します。

- 1) 作業日は、このシステムを開いた(ログインした日)が初期設定で表示されます。変更は可能です。
- 2) 機器設置の際の冷媒追加充填量を忘れずに記入して戴くために、デフォルト設定として「設置時追加充填量」と表示します。運用開始後に記入する場合は、ドロップダウンリストから別の点検理由を選択し、変更してください。
- 3) 充填冷媒は、第1表の製品情報で入力した冷媒種を入力します。違う冷媒種を入力するとエラーになります。

2. 漏洩点検・整備、回収・充填記録		…登録番号、都道府県を入力すると業者登録情報が表示されます。充填冷媒が1表の使用冷媒と相違するとエラーとなります。一旦回収して作業後にその冷媒を再充填した量は「戻し充填量」に、新たな冷媒を充填した量は「追加充填量」に記入して下さい。破壊再生冷媒がある場合は行程管理票発行も連携できます。						
作業年月日* 2014 - 11 - 10	点検・整備区分* 設置時追加充填量	充填冷媒* R410A	回収量 kg	戻し充填量 kg	追加充填量 kg* 0.00	破壊再生量 kg	点検内容	点検結果
漏洩・故障箇所	漏洩・故障原因	修理内容		直ちに修理困難な場合はその理由		修理予定日		
備考								
作業請負者社名 大西回収業(株)			所在地 〒100-0001 東京都千代田区千代田			作業担当者* 大西 太郎		資格者証 冷媒フロン取扱技術者
登録番号 T1234	登録都道府県 東京都	E-mail toa_0718@yahoo.co.jp	代表電話 03-1111-2222					

実施作業は2表の内容に相違ありません。 作業請負者責任者確認*: 大西 太郎 × ⇒ 管理者承諾:

9. 内容を確認して「確認画面へ」ボタンを押します。下記の確認画面から内容を確認して「承諾依頼」ボタンを押します。このことにより、管理者へ記録簿作成の承諾通知が交付されます。

設置年月日 → 今回の記録簿作成日

入力内容をご確認ください

冷媒漏洩点検・整備記録簿 2000年1月10日 ~ 2014年11月10日

機器管理番号 8C6H-2LTY-87LS

1. 第一種特定製品の管理者・施設・製品情報

施設所有者	吉田病院	事業者コード	H2428 3954	設備製造者	大塚製造(株)
施設名称	吉田ビル	系統名	1F	設置年月日	2000-01-10
施設住所	〒100-0001 千代田区千代田		使用機器	分類	コンテンツングユニット
代表電話	03-1111-2222			用途	空調用
運転管理責任者	吉田 太郎	同左電話		03-1111-2222	製造番号
E-mail	toy_t_0117@yahoo.co.jp			型式	J2540
				出力 kW	75
				使用冷媒	R410A
				出荷時初期充填量 kg	50.00

2. 漏洩点検・整備・回収・充填記録

作業年月日	点検・整備区分	充填冷媒	回収量 kg	戻し充填量 kg	追加充填量 kg	破壊再生量 kg	点検内容	点検結果
2014-11-10	設置時追加充填量	R410A			0.00			
漏洩・故障箇所	漏洩・故障原因	修理内容		直ちに修理困難な場合はその理由		修理予定日		
備考								
作業請負者社名	所在地		作業担当者	資格者証				
大西回収業(株)	〒100-0001 東京都千代田区千代田		大西 太郎	第2種冷媒フロン取扱技術者				
登録番号	登録都道府県	E-mail	代表電話					
東京都	T1234	too_0718@yahoo.co.jp	03-1111-2222					

作業請負者責任者確認: 大西 太郎 ⇒ 管理者承諾:

3. 冷媒の充填、回収状況 …「初期総充填量」は出荷時初期充填量と設置時追加充填量の合計で、「合計充填量」には含まれません。

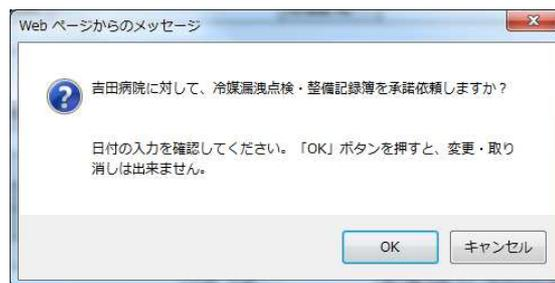
充填冷媒	(参考) 温暖化係数	初期総充填量 kg	合計充填量 kg	合計回収量 kg	合計排出量 kg	排出量CO2トン
R410A	---	50.00	0.00	0.00	0.00	---

4. 点検・整備・充填・回収履歴 …2表に記入された内容が自動転記されます。但し作業請負者情報は表示されません。充填量は、戻し充填と追加充填の合計量です。冷媒量に関する集計結果は3表に表示されます。

状態	伝票番号	作業年月日	点検・整備区分	回収量 kg	充填量 kg	点検内容	点検結果	漏洩・故障原因	漏洩・故障箇所	修理内容 (交換部品)
----	------	-------	---------	--------	--------	------	------	---------	---------	-------------

戻る
承諾依頼

10. 下記のメッセージが出ますので、「OK」ボタンを押します。

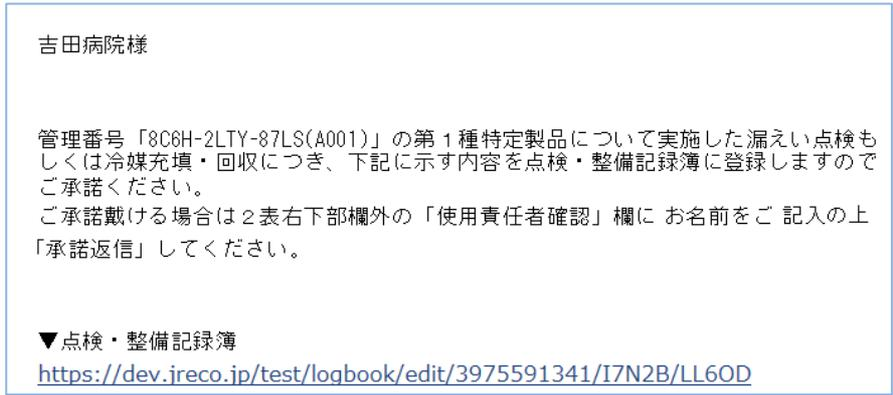


11. 充填回収業者の一覧表に、「承認待ち」の登録がされます。

1件~2件(合計:2件)

No	最終登録日	機器管理番号	状態	最新作業日	点検・整備記録簿登録数	施設所有者	製品施設都道府県	操作
1	2014-11-14	8C6H-2LTY-87LS	利用可能(承認待ち)	2014-11-10	1件	吉田病院	東京都	登録・修正 閲覧

12. 同時に、管理者へ承諾依頼の通知が、メールで入ります。
 管理者は、このメールのURLをクリックして、行程管理システムを開きます。



13. 管理者が、メールのURLをクリックするとログイン画面が表示されます。
 管理者は、登録してあるIDとパスワードを使って、ログインします。



14. 整備点検記録簿が表示されます。
 管理者は、2表の管理者承認の項目に氏名を記入します。

2. 漏洩点検・整備、回収・充填記録 …登録番号、都道府県を入力すると業者登録情報が表示されます。充填冷媒が1表の使用冷媒と相違するとエラーとなります。
 一旦回収して作業後にその冷媒を再充填した量は「良し充填量」、新たな冷媒を充填した量「追加充填量」に記入して下さい。
 破壊再生冷媒がある場合は行程管理票発行も連携できます。

作業年月日	点検・整備区分	充填冷媒	回収量 kg	戻し充填量 kg	追加充填量 kg	破壊再生量 kg	点検内容	点検結果
2014-11-10	設置時追加充填量	R410A			0.00			
漏洩・故障箇所		漏洩・故障原因		修理内容		直ちに修理困難な場合はその理由		修理予定日
備考								
作業請負者社名			所在地			作業担当者		資格者証
大西回収業(株)			〒100-0001 東京都千代田区千代田			大西 太郎		第2種冷媒フロン取扱技術者
登録番号	登録都道府県	E-mail	代表電話					
東京都	T1234	too_071@yahoo.co.jp	03-1111-2222					

実施作業は2表の内容に相違ありません。 作業請負者責任者確認: 大西 太郎 ⇒ 管理者承諾*: 吉田 太郎 ×

3. 冷媒の充填、回収状況 …確認画面を表示すると自動計算されます。「初期総充填量」は出荷時初期充填量と設置時追加充填量の合計で、「合計充填量」には含まれません。
 「合計排出量」は「合計充填量」と「合計回収量」の差です。

充填冷媒	(参考) 温暖化係数	初期総充填量 kg	合計充填量 kg	合計回収量 kg	合計排出量 kg	排出量CO2トン
—	—	—	—	—	—	—

4. 点検・整備、充填・回収履歴 …2表に記入された内容が自動確認されます。但し作業請負者情報は表示されません。充填量、戻し充填と追加充填の合計量です。冷媒量に関する集計結果は3表に表示されます。

状態	伝票番号	作業年月日	点検・整備区分	回収量 kg	充填量 kg	点検内容	点検結果	漏洩・故障原因	漏洩・故障箇所	修理内容(交換部品)	操作
承認待ち	A001	—	出荷時初期充填量		50.00						閲覧
		2014-11-10	設置時追加充填量		0.00						

15. 入力後、「確認画面へ」ボタンを押すと、確認画面が表示されます。内容を確認して「登録」ボタンを押します。

入力内容をご確認ください

冷媒漏洩点検・整備記録簿 2000年1月10日～2014年11月10日

機器管理番号 8C6H-2LTY-87LS 最終登録:

1. 第一種特定製品の管理者・施設・製品情報

施設所有者	吉田病院	事業者コード	H242858954	設備製造者	大塚製造(株)		
施設名称	吉田ビル	システム	1F	設置年月日	2000-01-10		
施設住所	〒100-0001 千代田区千代田	使用機器	分類	コンデンシングユニット			
代表電話	03-1111-2222			用途	空調用	製造番号	T121212
運転管理責任者	吉田 太郎			型名	J2540	出力kW	7.5
E-mail	toy_t_0117@yahoo.co.jp	同左電話	03-1111-2222	使用冷媒	R410A	出荷時初期充填量 kg	50.00

2. 漏洩点検・整備・回収・充填記録

作業年月日	点検・整備区分	充填冷媒	回収量 kg	戻し充填量 kg	追加充填量 kg	破管再生量 kg	点検内容	点検結果
2014-11-10	設置時追加充填量	R410A			0.00			
漏洩・故障箇所		漏洩・故障原因	修理内容		直ちに修理困難な場合はその理由			修理予定日
備考								
作業請負者社名		所在地			作業担当者		資格者証	
大西回収業(株)		〒100-0001 東京都千代田区千代田			大西 太郎		第2種冷媒つくり取扱技術者	
登録番号	登録都道府県	E-mail	代表電話					
東京都	T1234	tao_0719@yahoo.co.jp	03-1111-2222					

作業請負者責任者確認: 大西 太郎 ⇒ 管理者承諾: 吉田 太郎

3. 冷媒の充填・回収状況 ... [初期値充填量]は出荷時初期充填量と設置時追加充填量の合計で、「合計充填量」には含まれません。

充填冷媒	(参考) 温増化係数	初期値充填量 kg	合計充填量 kg	合計回収量 kg	合計排出量 kg	排出量CO2トン
R410A	----	50.00	0.00	0.00	0.00	----

4. 点検・整備・充填・回収履歴 ... 2表に記入された内容が自動転記されます。但し作業請負者情報は表示されません。充填量は、戻し充填と追加充填の合計量です。冷媒量に関する集計結果は3表に表示されます。

状態	位置番号	作業年月日	点検・整備区分	回収量 kg	充填量 kg	点検内容	点検結果	漏洩・故障原因	漏洩・故障箇所	修理内容(交換部品)
承認待ち	A001	-	出荷時初期充填量		50.00					
		2014-11-10	設置時追加充填量		0.00					

戻る 登録

16. 下記のメッセージが出ます。内容を確認して「OK」ボタンを押します。このことによって充填回収業者へ機器整備記録簿の登録を承諾することになります。



17. 「OK」ボタンを押すと、管理者の一覧表に機器が登録されたことが自動的に登録されます。以降、充填回収業者は、この機器番号の点検記録簿を開いて、点検します。

1件～1 件 (合計:1件)

No	最終登録日	機器管理番号	状態	最新作業日	点検・整備記録簿登録数	施設所有者	製品施設都道府県	操作
1	2014-11-14	8C6H-2LTY-87LS	利用可能	2014-11-10	1件	吉田病院	東京都	閲覧 パス設定 閉鎖

以上

初期冷媒充てん量について

点検記録簿の初期総冷媒充てん量は下記を基準として、銘板、履歴データ、設置時の記録等を調査し、漏れなく記入して下さい。

なお、平成14年4月1日以降の出荷製品は、フロン排出抑制法に基づいて使用フロンの種類及び数量の表示が義務づけられています。

I. 一体設置形 : 工場出荷時充てん量

II. 現地施工形

(1) チャージレス形 : 工場出荷時充てん量

(2) 現地追加封入形 : 工場出荷時封入量 + 追加充てん量(設置時)

(3) 現地充てん形 : 設置後、現地で全量充てん

1. 冷媒充てん量を推計する場合の手順

1) 工場出荷時の初期充てん量は、機器銘板(通常操作盤の裏側)、据付工事説明書、カタログ等により確認して下さい。

現地で判断できない場合は、型式、製造年月、製造番号(必要により)から、機器製造元“お客様センター”などに問い合わせ確認する。

2) 現地での追加充てん量が不明の場合は、下記を参考として全負荷時の必要充てん量を機器製造元の基準に基づいて可能な限り推計して下さい。

$$W = W1 + W2 + W3 + W4$$

W : 現地(追加)充てん量の合計

W1: 室内ユニット(又はショーケース)総充てん量

W2: 圧縮機、空冷凝縮器(又は室外熱交換機、又はコンデンシングユニット)の総充てん量

W3: 受液器の液だめ量(容器容積の20~30%)

W4: 冷媒配管液ライン冷媒量

[注意事項]

- ・追加充てん不要エアコン(大容量レシーバ付きなど)については、据付工事説明書により確認する。
- ・追加充てん量の計算結果が、指定値以下の場合には追加充てん不要としている機器メーカーもあります。追加充てんの基準は機器メーカーによります。
- ・冷媒レシーバを附属している既設機の充てん量は、機器設置時のデータから判断する必要があります。

3) 冷媒配管液ラインの冷媒量

使用冷媒、液管サイズ、長さから、必要な充てん量を算定して下さい。

$$W4 = G1 \times \ell1 + G2 \times \ell2 + G3 \times \ell3 + \dots$$

G: 冷媒種別の単位長当たり質量 Kg/m

ℓ: 配管サイズごとの相当長さ

(下表及び添付一覧 冷媒配管用銅管の種類・寸法を参照)

参考: 1m当たり冷媒質量g/m(40°C)

呼び径	肉厚(mm)	R22	R407C	R410A	R404A
φ 6.35	0.8	20	18.9	17.3	17.1
φ 9.52	0.8	55.6	52.6	48.2	47.6
φ 12.70	0.8	109.2	103.3	94.7	93.4
φ 15.88	1	170.7	161.5	148.1	146.1
φ 19.05	1	257.6	243.7	223.4	220.4
φ 19.05	1.2	245.7	232.4	213	232.4
φ 22.22	1	362.3	342.8	314.2	310
φ 22.22	1.2	348.2	329.3	301.9	297.9
φ 25.4	1	485.3	459.1	420.8	415.2
φ 25.4	1.3	408.1	435.8	399.5	394.2

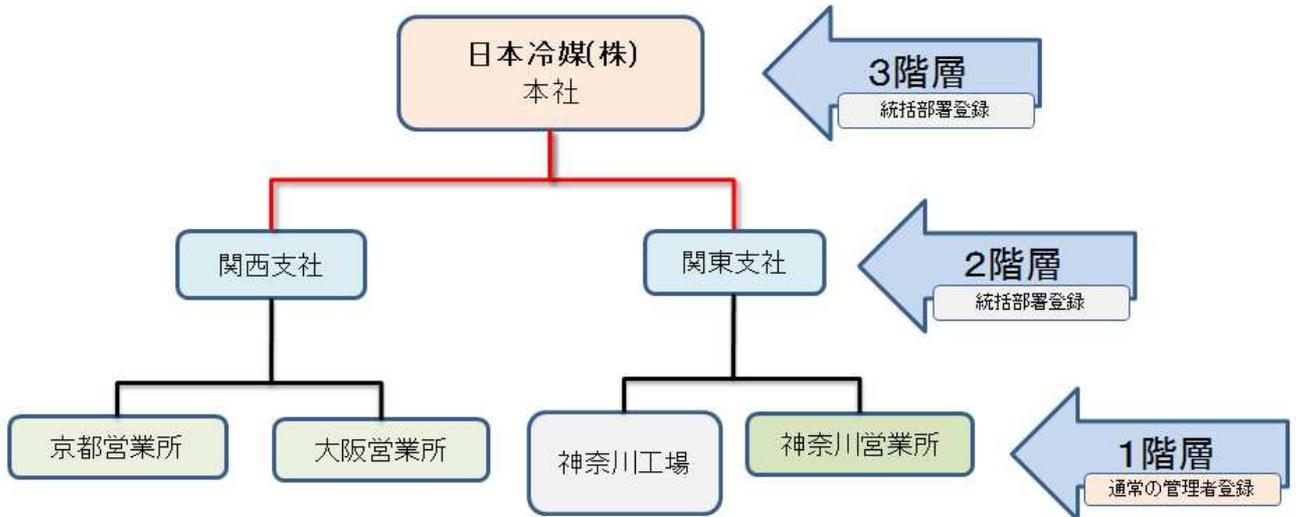
(出典: 日設連ポケットブック)

2. 冷媒充てん量を推計した場合並びに機器にフロンの種類、数量の表示がない場合は、その旨ユーザへのご説明と表示をお願いします。

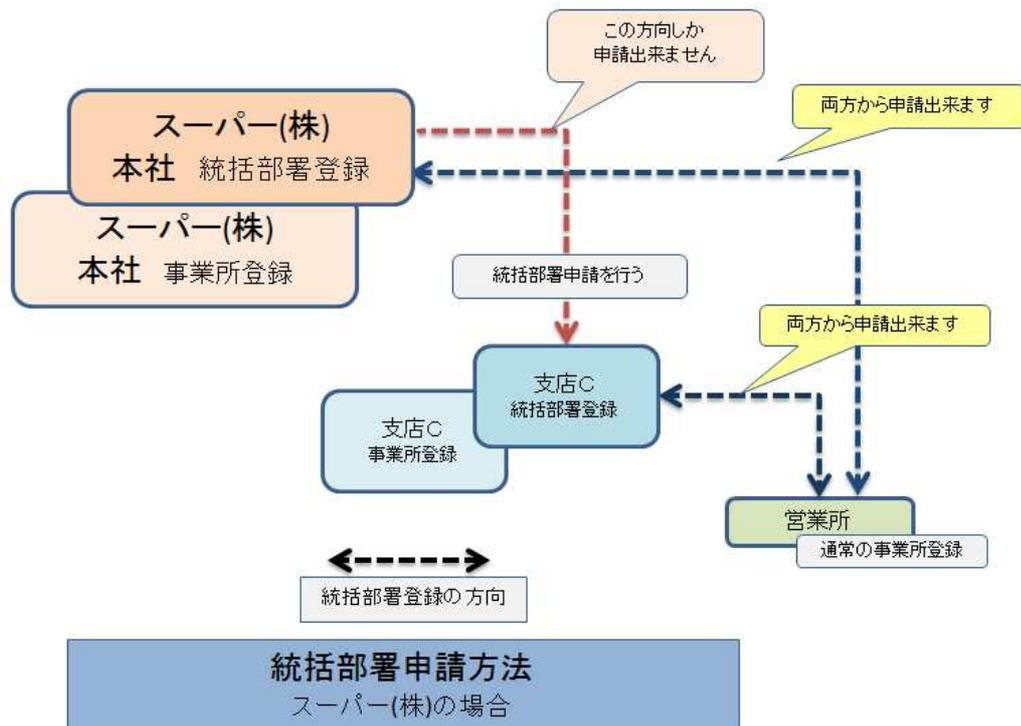
4-1 統轄部署登録の方法

登録組織一覧・算定漏えい量の集計・関連組織の削除

A. 統括部署登録は、下記 3 層構造になります。



B. 申請方向で、2 層目の支店C を統轄する場合は、本社からのみ申請が出来ます。支店Cからの逆は出来ません。



C. 【 統括部署作成の仕様 】

管理者、回収業者に係らず統括部署は、紐付けした事業所や統括部署支社の情報の閲覧と集計しか行えません。(充填回収業者の統括部署登録した事業所は、充填・回収作業・登録は出来ません。)
つまり、統括するには、統括部署登録した事業所と単なる事業所登録したものとの2つの事業所登録が必要になります。

伝票の作成や承認はすべて事業所登録した事業所で行います。
その為、最初に各事業所、統括部署支社、統括部署本社の役割を考えたうえで登録する必要があります。

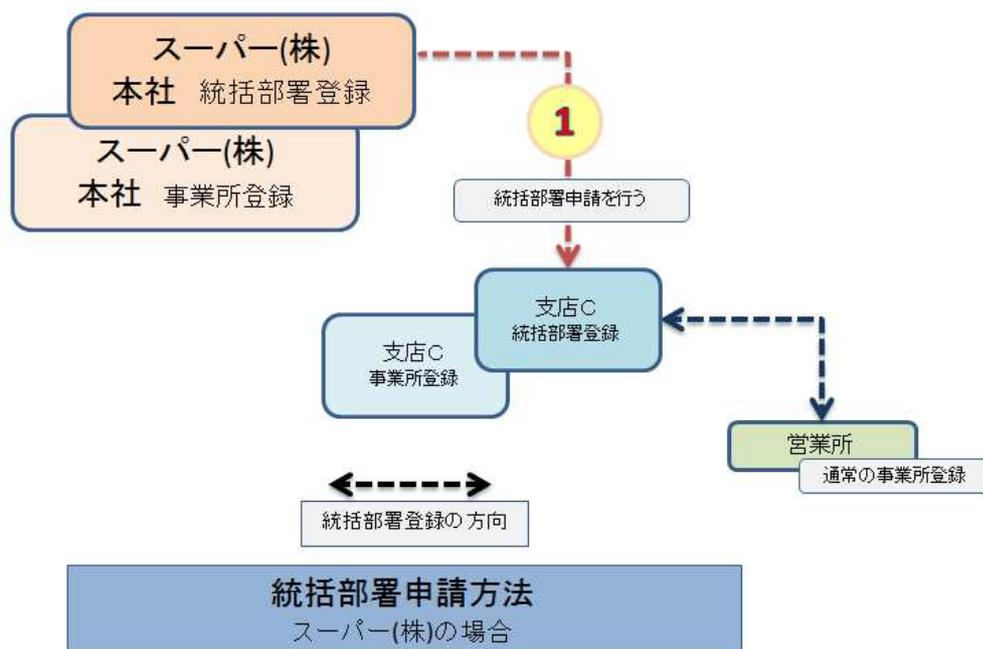
また、既に事業所で登録したものを統括部署の支社や本社に変更する事は出来ません。
よって、集計する必要がある場合は、事業所に登録したものと別に統括部署として登録する必要があります。
事業所が、「事業所」と「統括部署」の役割をする場合は、どちらも登録して統括部署同士の間を紐付けします。

統括部署登録した2層目の事業所(例えば支社)と3層目の営業所(通常の実業所登録)間の統括方法は、両方向から登録出来ます。

「統括部署の本社」(1層目)と「統括部署の支社」(2層目)の紐付けの場合のみ本社から申請を行う必要があります。

統括部署登録方法

1. 下図の支店Cへ統括部署登録をして、その後営業所も統括する方法を説明します。



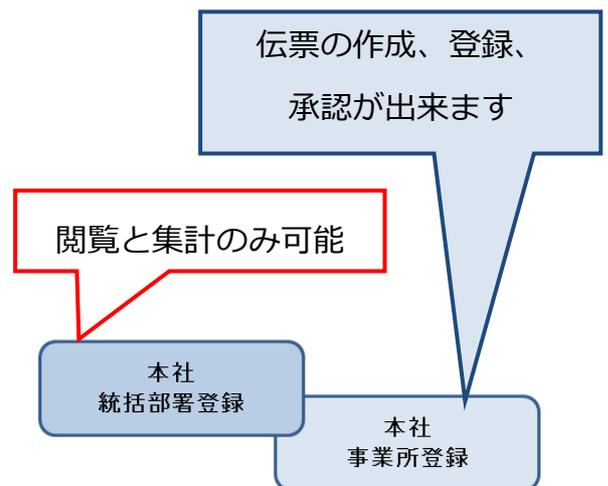
- まず、本社が統轄部署登録をする必要があります。
ログイン画面から、統括部署申請ボタンをクリックして登録します。



- 新規登録画面から、各項目を入力します。
最後に、本社機能を持たせるために、**口本社にチェックを入れます。**
事業所登録した本社と統轄部署登録した本社の2つが出来ます。

統括部署情報 新規登録	
管理者・廃業者統括部署の編集をおこなってください * がついている項目はかならず入力してください	
作成日	2014-12-08
ログインID	ログインID/パスワードは変更できません too0405
パスワード	パスワードを変更する場合は変更するパスワードを入力してください
確認用パスワード	パスワードを変更する場合はこちらにも変更するパスワードを入力してください
ユーザ名 *	目黒スーパ一
Email	too_0405@yahoo.co.jp
確認用Email	too_0405@yahoo.co.jp
会社名	目黒スーパ一本社 ((特))
代表者名	目黒 太郎
郵便番号	100 -0001 住所検索
住所1	東京都千代田区千代田
住所2	番地以降はこちらで入力してください
電話	03-1111-2222
Fax	03-1111-2223
本社	<input checked="" type="checkbox"/> 本社 (本社として登録する統括部署の場合にチェックしてください)
省庁	経済産業省
業種区分	サービス業
事業者コード	本システムの事業者コードとなります。この番号は変更する事はできません。 事業者コード Y904962992

戻る 確認画面へ



通常の事業所登録したものと統括部署登録したものと2つ登録する必要があります。

4. 次に支店C も統括部署登録をします。ログイン画面から「統括部署登録」ボタンを押します。



5. 支店Cも統括部署登録をしました。

なお、一度ログアウトして、再度登録したIDとパスワードを使ってログインすると、この支店Cの事業者コードが表示されます。この事業者コードは、記録しておいてください。

統括部署情報 新規登録	
統括部署の新規登録をおこなってください * がついている項目はかならず入力してください	
ログインID * 英数半角(4文字~10文字)	tooyt0208
パスワード * 英数半角(4文字~10文字)	●●●●
確認用パスワード * 英数半角(4文字~10文字)	●●●●
ユーザ名 * (システムを操作する方) (ログイン後、画面の上部に表示される入力者名)	支店C 統括部署
Email *	tooyt_0207@yahoo.co.jp
確認用Email *	tooyt_0207@yahoo.co.jp
登録業種 *	管理者・廃棄者
会社名 *	目黒スーパー支店C (株)
代表者名	目黒 太郎
郵便番号 半角数字	100-0001 住所検索
住所1	都道府県名から入力 東京都千代田区千代田
住所2	番地以降はこちらで入力してください
電話 半角数字	03-1111-2222
Fax 半角数字	03-1111-3333
本社	<input type="checkbox"/> 本社 (本社として登録する統括部署の場合にチェックしてください)
業種区分	サービス業

戻る

確認画面へ

2層目の支店Cへ統括申請します。

6. この統括部署登録した本社が、ログインして、メインメニューから、「統括関係リンク作成」ボタンをクリックします。



7. 本社の申請画面になりますので、上部の「新規申請」ボタンを押します。



承認の有効期限は3日間(72時間)です。

No	事業者コード	会社名	申請種類	操作
----	--------	-----	------	----

8. 申請する支社の事業者コードを入力します。ここでの支社は、【支店C】のことになります。この時、本社は、支店Cの事業者コードを知っておく必要があります。

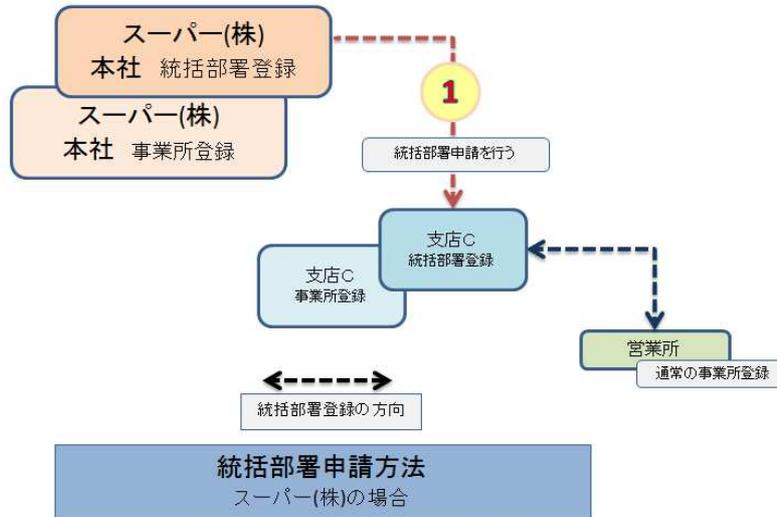
申請する支社の事業者コードを入力してください。

事業者コード

本社設定しているため他の統括部署に支社申請を行えます。
なお本社設定している他の統括部署に対しては支社申請は行えません。

申請

9. 統括部署本社が、支店C(統轄部署)へ統括申請をしました。



10. 本社から支社Cへ申請がされました。

The screenshot shows the JRECO website header with the logo and navigation links. A red circle highlights the user information: 'ようこそ 目黒スーパー本社 統括さん' and '利用可能ポイント 8499 ポイント'. Below the header, a blue bar contains the text '申請しました。' (Application submitted). A red circle highlights a table entry:

No	事業者コード	会社名	申請種類	操作
1	Y227259663	目黒スーパー支店C	自社から申請	

Red text above the table states: '承認の有効期限は3日間(72時間)です。' (The approval validity period is 3 days (72 hours)).

11. スーパー支店Cへ、本社から統轄部署申請のメールが入ります。支店Cは、このメールのURLをクリックして、冷媒管理システムを開きます。



The screenshot shows an email notification window with the following content:

★ [クロム回収電子行程管理システム]統括部署から支社情報登録申請[通知] 文字サイズ: 小 中 大

目黒スーパー支店C様

統括部署の目黒スーパー本社(株)様から、目黒スーパー支店C様の支社情報の登録申請がされています。(承認した場合、目黒スーパー支店C様の支社情報が目黒スーパー本社(株)様に設定されます。)

下記URLをクリックし、承認してください。
有効期限は3日(72時間)です。

<https://dev.ireco.jp/test/company/head/setting/happroval/5475788464/5475788464/LzrdR/head>

 一般財団法人 日本冷媒・環境保全機構
 〒105-0011
 東京都港区芝公園3-5-8 機械振興会館4F 406-2
 TEL : 03-5733-5311
 e-Mail contact@ireco.or.jp

12. 支店C(統括部署)が、メールのURLをクリックすると冷媒管理システムが開きます。
登録してあるIDとパスワードで、ログインします。



13. ログインするとメインメニューが開きます。
「統括関係リンク作成」ボタンをクリックして開きます。



14. 申請画面が表示されます。操作／承認 をクリックします。



承認の有効期限は3日間(72時間)です。

No	事業者コード	会社名	申請種類	操作
1	Y227259663	目黒スーパー支店C	統括部署本社から申請	承認



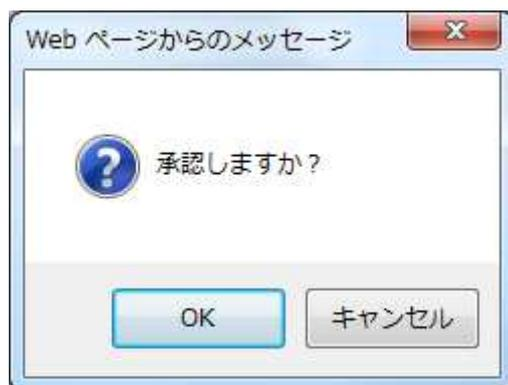
15. 承認画面になりますので、「承認」ボタンをクリックします。

申請した事業者コードと会社名を表示しています。

事業者コード	Y227259663
会社名	目黒スーパー支店C

戻る 承認

16. 確認のメッセージがでます。



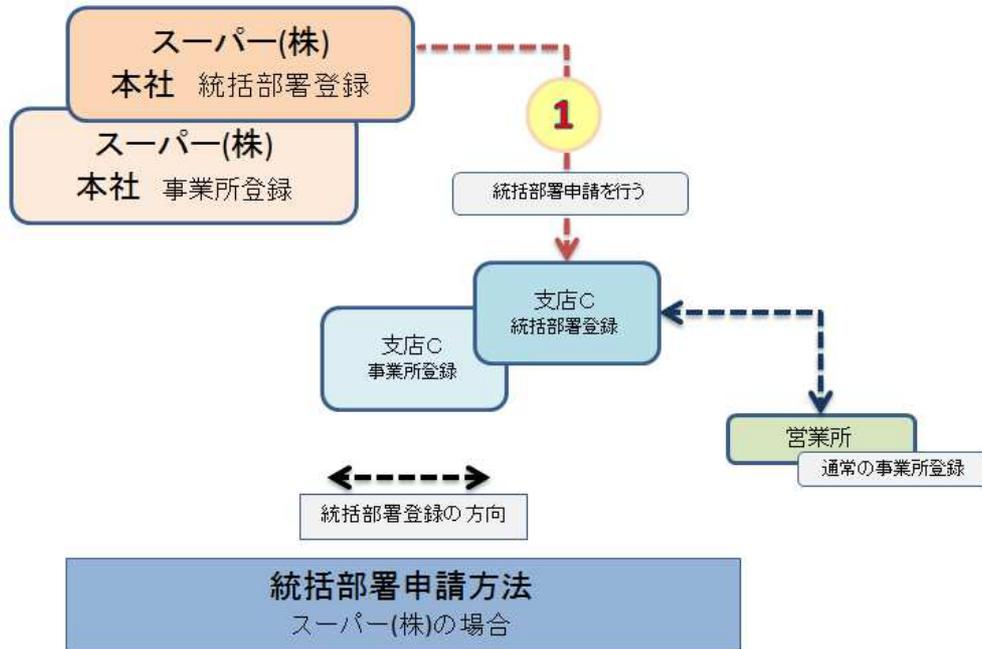
17. 承認されました。これで、本社(統轄部署登録)と支店C(統轄部署登録)は統括部署登録が完了したことになります。

承認しました。

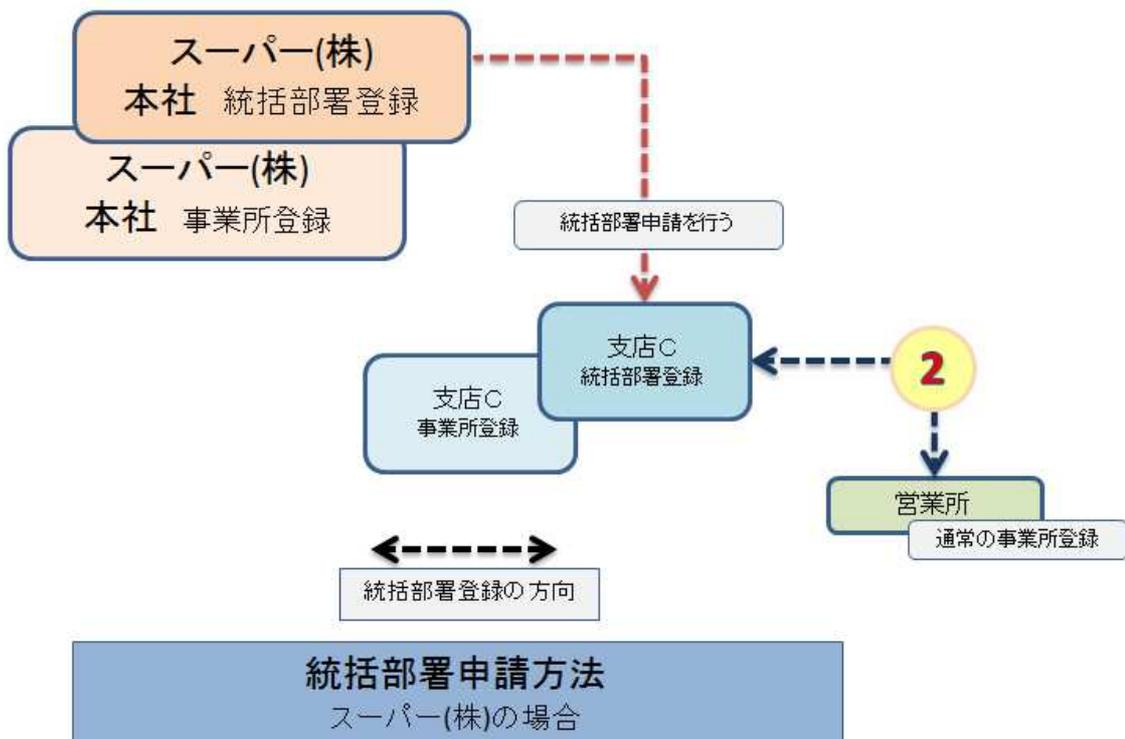
承認の有効期限は3日間(72時間)です。

No	事業者コード	会社名	申請種類	操作
----	--------	-----	------	----

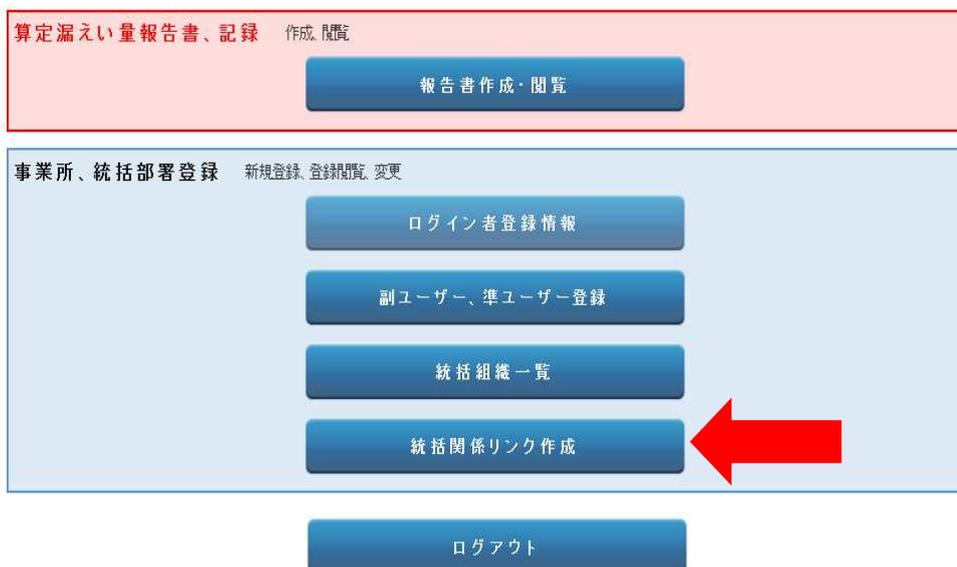
18. 現在①の状態が完了しました。



19. 次に営業所を統轄します。②の状態です。



20. 支店C(統轄部署登録) がログインして、メインメニューから「統括関係リンク作成」をクリックします。
この場合、営業所は通常の事業所登録のままです。



21. 「新規登録」を押します。



22. 営業所の事業者コードを入力して、「申請」ボタンを押します。



申請する事業者コードを入力してください。

事業者コード

申請

23. 申請されました。

申請しました。

承認の有効期限は3日間(72時間)です。

No	事業者コード	会社名	申請種類	操作
1	H529144893	目黒スーパー営業所	自社から申請	

24. この後、営業所へ統括申請のメールが入ります。
営業所に入ったメールです。営業所は、このURLをクリックして冷媒管理システムを開きます。

★ [フロン回収電子行程管理システム]統括部署から支社関連付け申請[通知]

目黒スーパー営業所様

統括部署の目黒スーパー支店C様から、支社への申請がされています。

下記URLをクリックし、承認してください。
有効期限は3日(72時間)です。

<https://dev.ire.co.jp/test/company/head/setting/bapproval/7599303589/Agf9g>

25. IDとパスワードを入力してログインすると、下図の承認ページが出ますので、「承認」ボタンをクリックします。

申請した事業者コードと会社名を表示しています。

事業者コード	Y227259663
会社名	目黒スーパー支店C

戻る

承認

26. メインメニューの画面に承認されたことが表示されます。

承認しました。

メインメニュー

ログイン者の登録業種: 管理者・廃棄者

機器の点検・整備・修理時 充填・回収記録の処理、点検・整備記録簿(ログブック)の作成等
注) 機器廃棄時は、センター登録や回収証明書交付ではなく、行程管理票を作成願います。

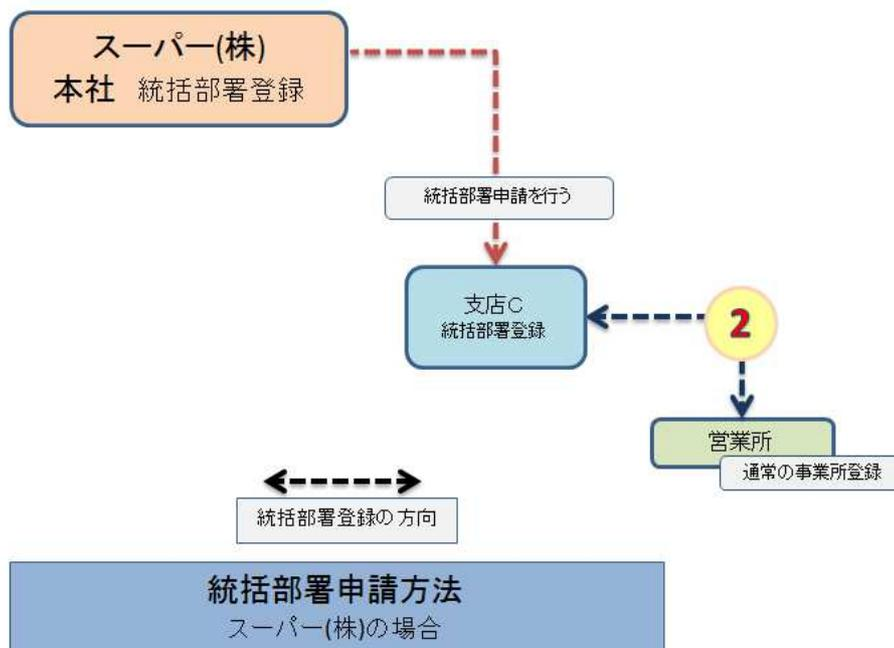
情報処理センターに登録
 充填・回収情報を登録、閲覧又は変更集計処理する
(充填回収業者も事業所登録していただく必要があります)

JRECOのログブックは利用しない
(別途ログブックが必要です ※1)

JRECOのログブックを利用する
(最初に機器管理番号購入が必要です)

書面(紙)による充填証明書や回収証明書交付
(情報処理センターへの登録はしません
 管理者の事業所登録は不要です
 充填回収業者は入力情報の検索や集計等が行えます
 別途ログブックが必要です ※1)

27. これで、下図のような統括部署登録が完成しました。



統括部署の組織一覧

28. 統括組織の一覧を見ることが出来ます。
スーパー本社(統括部署)でログインして、「統括組織一覧」をクリックします。



29. スーパー本社の統括組織一覧です。
1. 支店Aは、統括部署と通常の事業者登録
 2. 支店Cは、統括部署と通常の事業所登録、その下に営業所(事業所登録)が統括されています。
 3. 本社(事業所登録)が統括されています。

● 管理者・廃業者統括部署情報一覧

No	支社名	区分	住所	電話番号	FAX番号	ポイント	作成日	操作
1	目黒スーパー支店A(株)	管理者・廃業者(統括部署)	東京都千代田区一ツ橋	03-1111-2222	03-2222-3333	999	2015-02-07	表示
	目黒スーパー支店A(株)	管理者・廃業者	東京都千代田区皇居外苑	03-1111-2222	03-1111-3333	998	2015-02-07	表示
2	目黒スーパー支店C	管理者・廃業者(統括部署)	東京都千代田区内幸町	03-1111-2222	03-1111-3333	1000	2015-02-07	表示
	目黒スーパー営業所	管理者・廃業者	東京都千代田区内幸町	03-1111-2222	03-1111-3333	1500	2015-02-07	表示
	目黒スーパー支店C	管理者・廃業者	東京都千代田区有楽町	03-1111-2222	03-1111-3333	499	2015-02-07	表示
3	目黒スーパー(株)本社	管理者・廃業者	東京都千代田区千代田	03-1111-2222	03-1111-3333	10940	2014-04-05	表示

30. ここで支店Cの事業所登録データを表示させることが出来ます。
支店Cの(操作/表示)をクリックします。

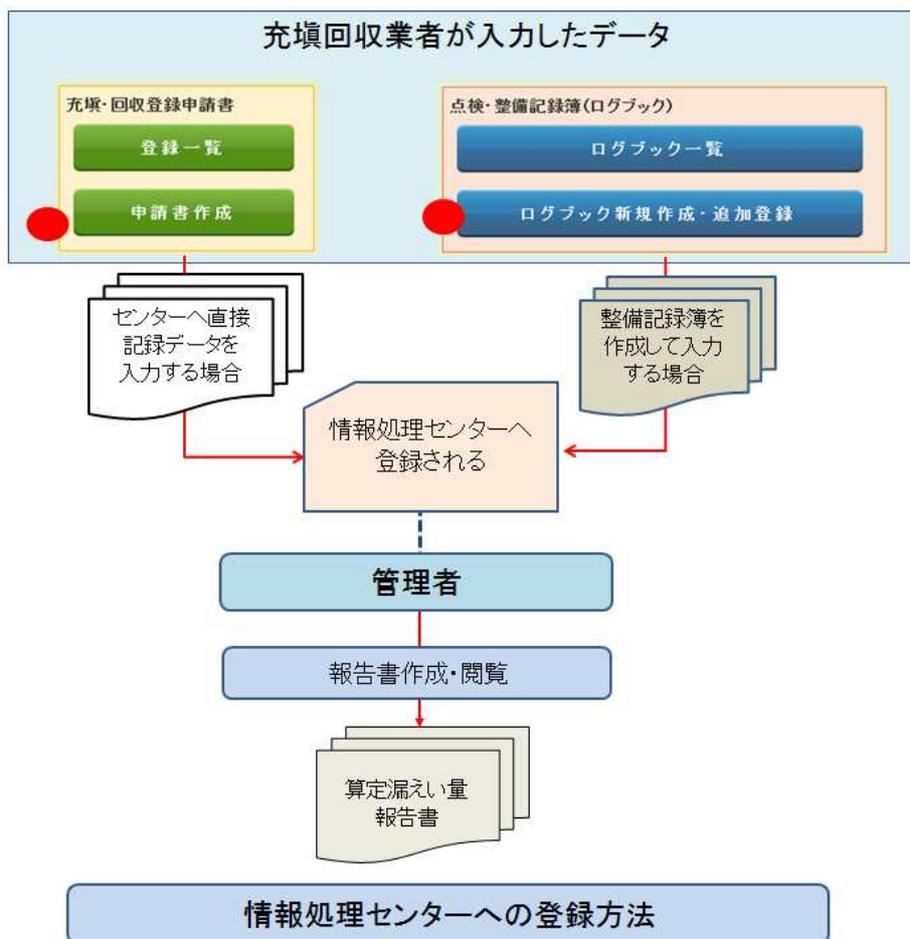
31. 統括部署登録した本社でメインメニューの「ログブック一覧」をクリックすることにより本社に統括されている各支店・営業所のデータを見ることが出来ます。

1件～9件(合計:9件)

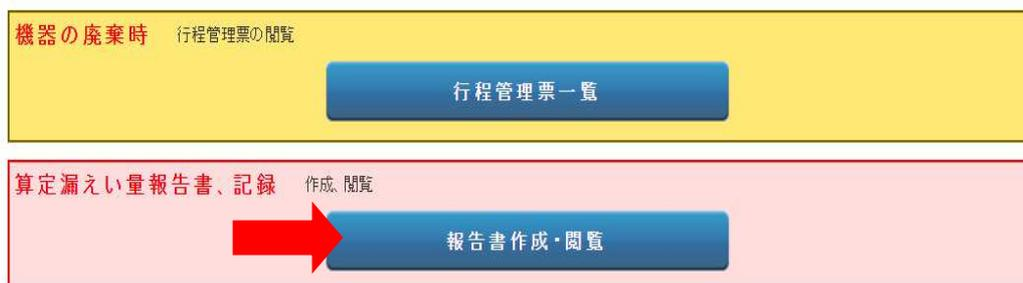
No	最終登録日	機器管理番号	状態	累計漏えい量	算定漏えい量	最新作業日	点検・整備記録簿登録数	施設管理者	製品分類	製品施設都道府県	操作
1	2016-05-07	U4PN-T47C-N6RB	利用可能	0.00	0.00	2016-05-07	6件	目黒スーパー(株) 本社	鉄道車再用冷房ユニット	東京都	閲覧
2	2016-05-07	W5P2-R37M-C55K	利用可能			2016-05-07	3件(4件)	目黒スーパー支店A	冷凍冷蔵ユニット	東京都	閲覧 簡易点検
3	2016-05-05	NS2E-V27L-UJKC	利用可能				未登録	目黒スーパー支店C	内蔵型業務用冷蔵庫	東京都	閲覧
4	2016-05-05	KTLR-NX65-N2AY	利用可能				未登録	目黒スーパー支店A	別置型冷凍冷蔵ショーケース	東京都	閲覧
5	2016-05-02	FU83-A4AD-DV5G	利用可能	14.63	4.18	2016-05-02	3件(2件)	目黒スーパー(株) 本社	ビル用パッケージエアコン	東京都	閲覧 簡易点検

算定漏えい量の集計

- 算定漏えい量は、情報処理センターへ直接登録したものとログブックを作成して情報処理センターへ登録したものが合算されます。



- 統括部署登録した本社で算定漏えい量の集計をすることができます。メインメニューから、「報告書作成・閲覧」ボタンを押します。



3. 種類／算定漏えい量報告書、 対象年／2015(スクロールして年度を表示させます)
出力方法／PDF とします。

報告書

管理者は、充填回収業者により情報処理センターに登録されたデータを利用し、算定漏えい量報告に必要な情報の集計・抽出が可能となります。

1. CSVデータ出力
2. 全社、統括部、事業所で漏えい量を算出したPDF出力
3. 国の報告書作成支援ツールへ適合したデータ出力

年度を選択後、報告書を作成してください

種類	<input checked="" type="radio"/> 算定漏えい量報告書 <input type="radio"/> 報告書作成支援ツール
対象年	2015 ▾ 年度

出力方法	<input type="radio"/> CSV <input checked="" type="radio"/> PDF
------	--

戻る
作成

4. PDFによる算定漏えい量報告書が作成されました。
これを国へ郵送して報告書とすることが出来ます。

フロン類算定漏えい量の報告書

平成28年 5月 27日

(郵便番号) 100-0001
住 所 東京都千代田区千代田
氏 名 目黒スーパー本社(株)
電話番号 03-1111-2222
事業所コード Y894982692

漏えい年度 平成27年度

特定漏えい者のフロン類算定漏えい量 (合計はページ全体の合計となっております。)

フロン類の種類	①R410A		②R404A		③R407C		④		⑤		合計
特定漏えい者全体	算定漏えい量 (t-Co2)	実漏えい量 (kg)	算定漏えい量 (t-Co2)	実漏えい量 (kg)	算定漏えい量 (t-Co2)	実漏えい量 (kg)	算定漏えい量 (t-Co2)	実漏えい量 (kg)	算定漏えい量 (t-Co2)	実漏えい量 (kg)	算定漏えい量 (t-Co2)
	54	26	0	0	109	62	0	0	0	0	164
都道府県	算定漏えい量 (t-Co2)	実漏えい量 (kg)	算定漏えい量 (t-Co2)	実漏えい量 (kg)	算定漏えい量 (t-Co2)	実漏えい量 (kg)	算定漏えい量 (t-Co2)	実漏えい量 (kg)	算定漏えい量 (t-Co2)	実漏えい量 (kg)	算定漏えい量 (t-Co2)
1. 東京都	54	26	0	0	65	37					119
2. 神奈川県					44	25					44
3.											

統括部署関連の削除

1. 統括部署登録している本社が、ログインします。
メインメニューから「統括組織一覧」をクリックして開きます。



2. 本社の統轄部署一覧が表示されます。

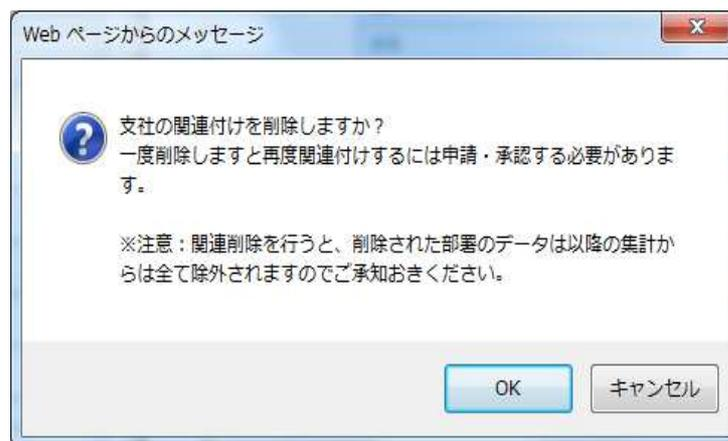
● 管理者・廃棄者統括部署情報一覧

No	支社名	区分	住所	電話番号	FAX番号	ポイント	作成日	操作
1	目黒スーパー支店A(株)	管理者・廃棄者(統括部署)	東京都千代田区一ツ橋	03-1111-2222	03-2222-3333	999	2015-02-07	表示
	目黒スーパー支店A(株)	管理者・廃棄者	東京都千代田区皇居外苑	03-1111-2222	03-1111-3333	998	2015-02-07	表示
2	目黒スーパー支店C	管理者・廃棄者(統括部署)	東京都千代田区内幸町	03-1111-2222	03-1111-3333	1000	2015-02-07	表示
	目黒スーパー営業所	管理者・廃棄者	東京都千代田区内幸町	03-1111-2222	03-1111-3333	1500	2015-02-07	表示
	目黒スーパー支店C	管理者・廃棄者	東京都千代田区有楽町	03-1111-2222	03-1111-3333	499	2015-02-07	表示
3	目黒スーパー(株) 本社	管理者・廃棄者	東京都千代田区千代田	03-1111-2222	03-1111-3333	10940	2014-04-05	表示

3. 統括部署支店Aの「表示」をクリックすると内容を確認出来ます。

管理者・廃業者統括部署確認	
会社名	目黒スーパー支店A(株)
代表者名	目黒 太郎
郵便番号	100-0003
住所1	東京都千代田区一ツ橋
住所2	
電話	03-1111-2222
Fax	03-2222-3333
本社	
省庁	環境省
業種区分	サービス業
事業者コード	Y174429722
ポイント割増し	<input type="text"/> <input type="button" value="割増し"/>
<input type="button" value="戻る"/> <input type="button" value="支社関連削除"/>	

4. 「支社関連削除」をクリックすると、統括部署から切り離されます。
 統括部署登録するには、再度申請する必要があります。
 また、削除することによって、以降のデータは組み込まれなくなります。



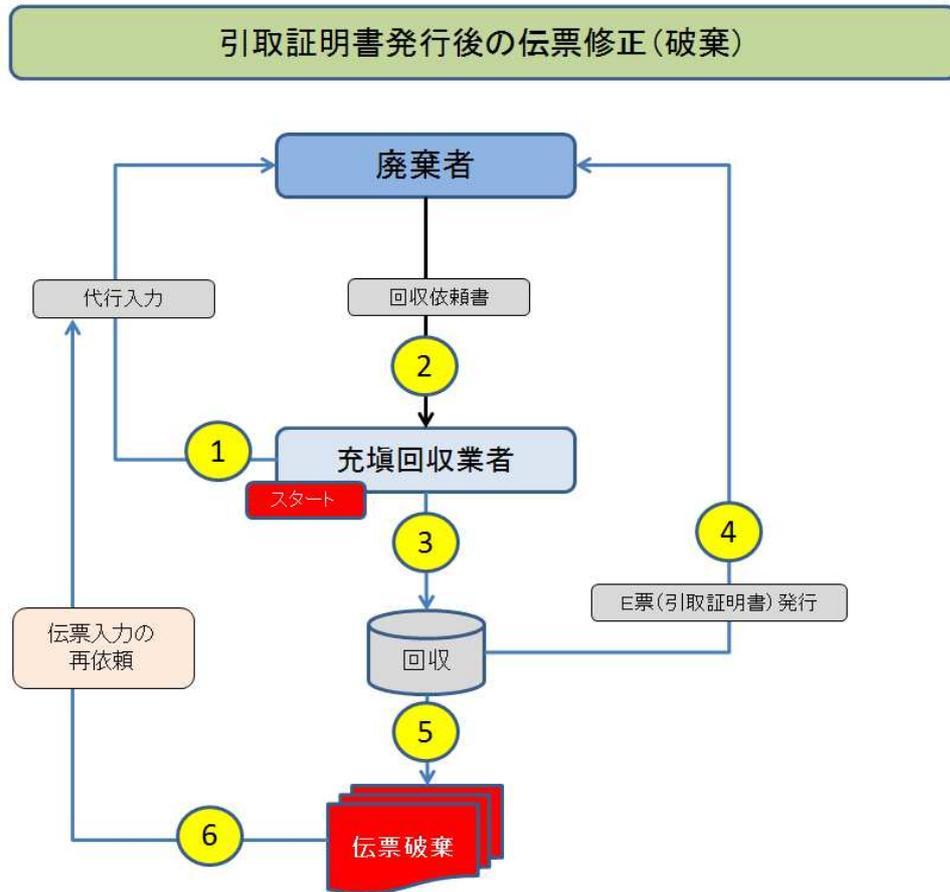
5. 支店A が統括部署登録から削除されました。
 なお、支店Cに紐づけされている(営業所)を本社から関連削除することは出来ません。支店Cから削除してください。

支社関連付けを削除しました。

● 管理者・廃業者統括部署情報一覧

No	支社名	区分	住所	電話番号	FAX番号	ポイント	作成日	操作
1	目黒スーパー支店C	管理者・廃業者(統括部署)	東京都千代田区内幸町	03-1111-2222	03-1111-3333	1000	2015-02-07	表示
	目黒スーパー営業所	管理者・廃業者	東京都千代田区内幸町	03-1111-2222	03-1111-3333	1500	2015-02-07	表示
	目黒スーパー支店C	管理者・廃業者	東京都千代田区有楽町	03-1111-2222	03-1111-3333	499	2015-02-07	表示
2	目黒スーパー(株) 本社	管理者・廃業者	東京都千代田区千代田	03-1111-2222	03-1111-3333	10940	2014-04-05	表示

5-1 E票（引取証明書）が発行された伝票を充填回収業者が破棄する場合



1. 充填回収業者が、伝票 A0000597 を破棄する場合。
この伝票は、処理業者へ渡す前で、廃棄者へ引取証明書が発行されています。
伝票 A0000597 の「表示」ボタンを押してみます。

5	A00000597	通常	引取証明書交付/処理業者へ渡す前	2016-03-31	2016-03-31	吉田病院	東京都	東京都	機器整備/修理	フロン類充填回収業者に直接依頼する	表示 破棄 再発行
---	-----------	----	----------------------------------	------------	------------	------	-----	-----	---------	-------------------	---

2. F票は、処理業者へ引渡す項目を入力する以外の修正は出来ません。
回収した冷媒種、冷媒量などの修正は出来ません。

F票

伝票番号 A0000597
交付年月日 2016-03-31

引 取 証 明 書（ 写 ）

■廃棄又は整備する機器の所有者等

機器整備/修理

機器所有者の氏名または名称	吉田病院	廃棄する機器がある施設(建物)名	吉田病院-2
上記の住所	〒100-0004 東京都千代田区千代田	上記の住所	〒100-0004 東京都千代田区千代田
担当責任者	部署名	氏名	吉田 太郎
電話番号	03-1111-3333	FAX番号	03-2222-3333
廃棄又は整備する機器の種類および台数	建物体積(含む修繕・模様替え)の有無		
エアコンディショナー 0台	解体(修繕等)なし		
冷蔵機器および冷凍機器 1台			
フロン等の引渡し先	第一種フロン類充填回収業者に直接依頼する		

■第一種フロン類充填回収業者

第一種フロン類充填回収業者登録番号	T123	回収する都道府県	東京都
フロン類引取完了年月日	2016-03-31	引取証明書交付年月日	2016-03-31
充填回収業者の氏名または名称	山田回収業(株)	回収技術者氏名	山田 太郎
上記の住所	〒100-0004 東京都千代田区千代田1-1		
担当責任者	部署名	氏名	山田 太郎
電話番号	03-1111-1111	FAX番号	03-1111-2222

■回収量等

フロン回収量	フロン回収量
--------	--------

下記のとおりフロン類を回収しました。

管理番号:

	CFC		HCFC		HFC		計	
	台	kg	台	kg	台	kg	台	kg
エアコンディショナー								
冷蔵機器および冷凍機器					1	100.00	1	100.00
計					1	100.00	1	100.00
銘板に記載されている充填量								
フロンが回収できなかった場合の要因及び台数			要因					

回収フロン処理証明書(処理の記録)

■回収冷媒等

フロンの種類の内訳

R	回収量(kg)	回収容器番号	区分	R	回収量(kg)	回収容器番号	区分
	100.00		----				----
R410A			----				----
			----				----
			----				----
			----				----

修正出来ません

3. 一覧票に戻って伝票No.A0000597の「廃棄」のボタンを押します。

5	A00000597	通常	引取証明書交付/処理業者へ渡す前	2016-03-31	2016-03-31	吉田病院	東京都	東京都	機器整備/修理	フロン類充填回収業者に直接依頼する	表示 破棄 再発行
---	-----------	----	----------------------------------	------------	------------	------	-----	-----	---------	-------------------	----------------------



4. F票が表示されますので、最下部の「破棄」ボタンを押します。

F票	伝票番号	A00000597
	交付年月日	2016-03-31

引取証明書(写)

■廃棄又は整備する機器の所有者等

機器整備/修理			
機器所有者の氏名または名称	吉田病院	廃棄する機器がある施設(建物)名	吉田病院-2
上記の住所	〒100-0001 東京都千代田区千代田	上記の住所	〒100-0001 東京都千代田区千代田
担当者	部署名	氏名	吉田 太郎
電話番号	03-1111-3333	FAX番号	03-2222-3333
廃棄又は整備する機器の種類および台数		建物解体(含む修繕・模様替え)の有無	
エアコンディショナー 0台		解体(修繕等)なし	
冷蔵庫および冷凍機器 1台			
フロン等の引渡し先	第一種フロン類充填回収業者に直接依頼する		

■第一種フロン類充填回収業者

第一種フロン類充填回収業者登録番号	T123	回収する都道府県	東京都
フロン類回収完了年月日	2016-03-31	引取証明書交付年月日	2016-03-31
充填回収業者の氏名または名称	山田回収業(株)	回収技術者氏名	山田 太郎
上記の住所	〒100-0001 東京都千代田区千代田1-1		
担当者	部署名	氏名	山田 太郎
電話番号	03-1111-1111	FAX番号	03-1111-2222

■回収量等

フロン回収量	フロン回収量
下記のとおりフロン類を回収しました。	
管理番号:	

	CFC		HCFC		HFC		計	
	台	kg	台	kg	台	kg	台	kg
エアコンディショナー								
冷蔵庫および冷凍機器					1	100.00	1	100.00
計					1	100.00	1	100.00
銘板に記載されている充填量								
フロンが回収できなかった場合の要因及び台数			要因					

回収フロン処理証明書(処理の記録)

■回収冷媒等

フロンの種類の内訳							
R	回収量(kg)	回収容器番号	区分	R	回収量(kg)	回収容器番号	区分
R410A	100.00		-				

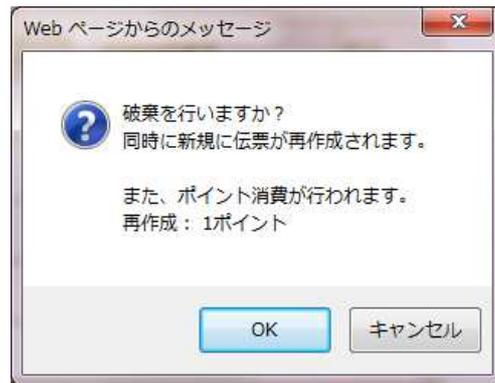
■処理方法及び処理量

	CFC(kg)	HCFC(kg)	HFC(kg)	計(kg)
1:50条ただし書き再生				
2:破壊				
3:再生				
4:省令49条業者認定管理センター				
5:保管				

■コメント欄

コメント

5. 下記のメッセージが出て新規に伝票が作成されます。「OK」ボタンを押します。



6. 伝票A0000597 は破棄されて、A0000648 が新規に作成されたことが、充填回収業者の一覧表に登録されます。

1件~48件 (合計:48件)

No.	伝票番号	元伝票番号	モード	状態	交付年月日	引取完了日	廃棄する機器の所有者	廃棄機器都道府県	充填回収業者都道府県	廃棄の種類	フロン類の引渡先の種類	操作
1	A0000648	A0000597	通常	新規に廃棄者へ回付中 (承認待ち)	2016-03-31		吉田病院	東京都	東京都	機器整備/修理	フロン類充填回収業者に直接依頼する	表示 破棄

↑
↑

7. 廃棄者へ下記の伝票破棄の案内が入ります。

吉田病院様

伝票(A0000597)は再発行後に破棄されました。

一般財団法人 日本冷媒・環境保全機構
〒105-0011
東京都港区芝公園3-5-8 機械振興会館4F 406-2
TEL : 03-5733-5311
e-Mail contact@jreco.or.jp



8. 廃棄者がログインして、一覧表を開きます。
 該当する伝票の「表示」をクリックして、行程管理票を開きます。（承諾待ちの伝票）

1件~4件(合計:4件)

No	伝票番号	元伝票番号	モード	状態	交付年月日	引取完了日	廃棄する機器の所有者	廃棄機器都道府県	充填回収業者都道府県	廃棄の種類	フロン類の引渡先の種類	操作
1	A00000648	A00000697	通常	新規に廃棄者へ回付中 (承諾待ち)	2016-03-31		吉田病院	東京都	東京都	機器整備/修理	フロン類充填回収業者に直接依頼する	表示 破棄

9. 廃棄者は、再度、担当部署名と氏名を入力して充填回収業者又は取次者へ送ります。
 以降は、新規作成と同じ行程をとり、間違いを修正します。

A票

伝票番号 A00000648
 交付年月日 2016-3-31

回収依頼書

■廃棄又は整備する機器の所有者等

廃棄 機器整備/修理
…機器の廃棄ではなく、整備/修理に伴う冷凍回収の場合は「機器整備/修理」を選択する

機器所有者の氏名または名称 吉田病院	廃棄する機器がある施設(建物)名 吉田病院-2
上記の住所 〒100-0001 住所検索 住所1 東京都千代田区千代田 住所2	上記の住所 〒100-0001 住所検索 東京都 住所1 千代田区千代田 住所2
担当者 この項目は必須項目です 部署名	氏名
電話番号 03-1111-3333	FAX番号 03-2222-3333
廃棄又は整備する機器の種類および台数 エアコンディショナー 0 台 冷蔵機器および冷凍機器 1 台	建物解体(含む修繕・模様替え)の有無 <input type="radio"/> 解体(修繕等)あり <input checked="" type="radio"/> 解体(修繕等)なし
フロン等の引渡し先 第一種フロン類充填回収業者に直接依頼する	

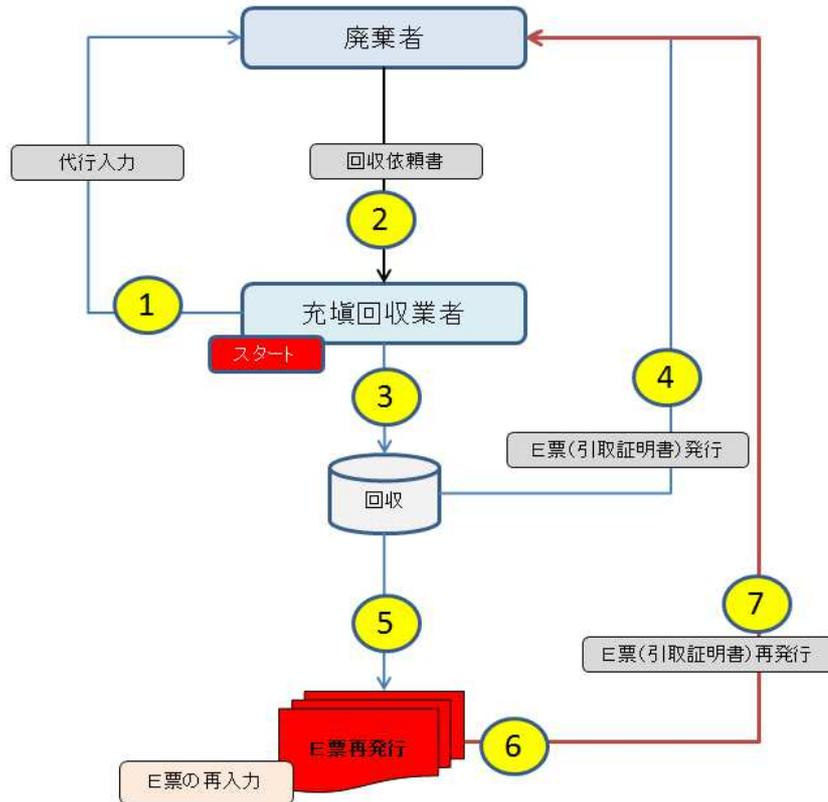
■第一種フロン類充填回収業者

第一種フロン類充填回収業者登録番号 T123	回収する都道府県 東京都
フロン類引取完了年月日	引取証明書交付年月日
充填回収業者の氏名または名称 山田回収業(株) 東京都	回収技術者氏名
上記の住所 〒100-0001 東京都千代田区千代田1-1	
担当者 部署名	氏名
電話番号 03-1111-1111	FAX番号 03-1111-2222

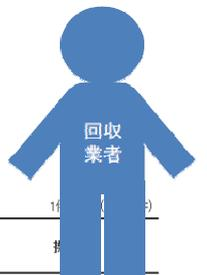
以上

5-2 引取証明書が発行されたE票を 充填回収業者が再発行する場合

引取証明書発行後の再発行



1. 充填量などの間違いがあった場合に引取証明書が発行されたE票を再発行します。一覧から該当する伝票の「再発行」ボタンを押します。



No	伝票番号	元伝票番号	モード	状態	交付年月日	引取完了日	廃棄する機器の所有者	廃棄機器都道府県	回収業者都道府県	廃棄の種類	フロン類の引渡先の種類	操作
1	A0000096		通常	充填回収業者へ依頼/回収作業中	2014-10-05		山下商事	神奈川県	東京都	廃棄	取次者に委託する	表示 破棄
2	A0000098		通常	引取証明書交付/処理業者へ渡す前	2014-10-09	2014-10-09	山下商事	神奈川県	神奈川県	廃棄	フロン類充填回収業者に直接依頼する	表示 破棄 再発行

2. E票が表示されます。

E票番号 A0000093
 交付年月日 2014-10-09

回収依頼書

■廃棄する機器の所有者等
 廃棄

機器所有者の氏名または名称	山下商事(株)	廃棄する機器がある施設(建物)名	山下ビル
上記の住所	〒100-0001 東京都千代田区千代田	上記の住所	〒050-0001 神奈川県小田原市原町
担当者	部署名 総務部	氏名	山下 次郎
電話番号	03-1111-2222	FAX番号	03-2222-3333
廃棄する機器の種類および台数	エアコンディショナー 2台 冷蔵庫および冷凍機器 0台	建物解体(含む廃掃-模様替え)の有無	解体(修繕等)なし
フロン等の引渡し先	第一種フロン類充填回収業者に直接依頼する		

■第一種フロン類充填回収業者

第一種フロン類充填回収業者登録番号	K1200	回収する都道府県	神奈川県
フロン類引取完了年月日	2014-10-09	引取証明書交付年月日	2014-10-09
回収業者の氏名または名称	山田回収業	回収技術者氏名	山田 次郎
上記の住所	〒100-0001 東京都千代田区千代田		
担当者	部署名 工事部	氏名	山田 次郎
電話番号	03-1111-2222	FAX番号	03-2222-3333

■回収量等

フロン回収量 **フロン回収量** 管理番号:

下記のとおりフロン類を回収しました。

	CFC		HCFC		HFC		計	
	台	kg	台	kg	台	kg	台	kg
エアコンディショナー			2	40.00			2	40.00
冷蔵庫および冷凍機器								
計			2	40.00			2	40.00
録簿に記載されている充填量								
フロンが回収できなかった場合の要因及び台数					要因			

3. なお、表示にしてF票を表示させても、処理業者へ引渡す冷媒種・冷媒量以外は修正出来ません。

F票 E票 A票

F票番号 A0000597
 交付年月日 2016-09-31

引取証明書(写)

■廃棄又は整備する機器の所有者等
 機器整備/修理

機器所有者の氏名または名称	吉田病院	廃棄する機器がある施設(建物)名	吉田病院-2
上記の住所	〒100-0001 東京都千代田区千代田	上記の住所	〒100-0001 東京都千代田区千代田
担当者	部署名	氏名	吉田 次郎
電話番号	03-1111-3333	FAX番号	03-2222-3333
廃棄又は整備する機器の種類および台数	エアコンディショナー 0台 冷蔵庫および冷凍機器 1台	建物解体(含む廃掃-模様替え)の有無	解体(修繕等)なし
フロン等の引渡し先	第一種フロン類充填回収業者に直接依頼する		

■第一種フロン類充填回収業者


第一種フロン類充填回収業者登録番号	T123	回収する都道府県	東京都
フロン類引取完了年月日	2016-09-31	引取証明書交付年月日	2016-09-31
充填回収業者の氏名または名称	山田回収業(株)	回収技術者氏名	山田 次郎
上記の住所	〒100-0001 東京都千代田区千代田1-1		
担当者	部署名	氏名	山田 次郎
電話番号	03-1111-1111	FAX番号	03-1111-2222

■回収量等

フロン回収量 **フロン回収量** 管理番号:

下記のとおりフロン類を回収しました。

	CFC		HCFC		HFC		計	
	台	kg	台	kg	台	kg	台	kg
エアコンディショナー								
冷蔵庫および冷凍機器					1	100.00	1	100.00
計					1	100.00	1	100.00
録簿に記載されている充填量								
フロンが回収できなかった場合の要因及び台数					要因			



回収フロン処理証明書(処理の記録)

■回収冷媒等

フロンの種類の内訳

R	回収量(kg)	回収容器番号	区分	R	回収量(kg)	回収容器番号	区分
R410A	100.00		----				----

4. 再発行を選択しているの下に「再発行」ボタンが表示されています。
「再発行」ボタンを押します。

■コメント欄

コメント

一覧へ戻る

再発行

ページトップ ▲

下記のメッセージが出ますので、「OK」ボタンを押します。

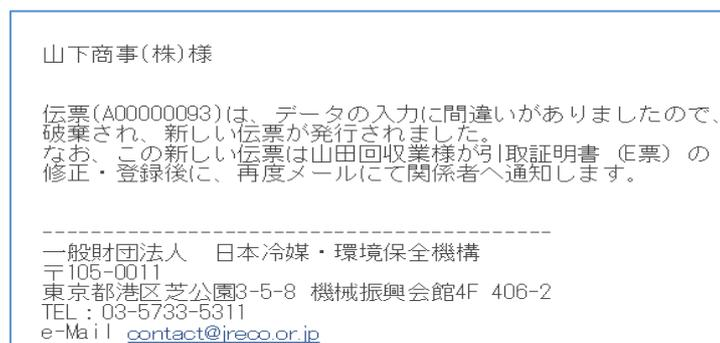


5. 充填回収業者の一覧表に、伝票A0000093 が破棄され、新規に伝票A0000108 が作成されたことが登録されます。
なお、この伝票は充填回収業者の修正後、再度引取証明書が、発行されます。

1件~6件 (合計:6件)

Nb	伝票番号	元伝票番号	モード	状態	交付年月日	引取完了日	廃棄する機器の所有者	廃棄機器都道府県	回収業者都道府県	廃棄の種類	フロン類の引渡先の種類	操作
1	A0000108	A0000093	通常	充填回収業者へ依頼/回収作業中	2014-10-09	2014-10-09	山下商事	神奈川県	神奈川県	廃棄	フロン類充填回収業者に直接依頼する	表示 破棄

6. 関係者(ここでは、廃棄者)へ、伝票が再発行されたことの案内がメールで入ります。



7. 充填回収業者は、一覧表よりE票を表示させて作成し直します。
冷媒量の修正には、「フロン回収量」の項目(赤字部分)をクリックして回収量を表示させます。

E票番号 A00000108
交付年月日 2014-10-09

回収依頼書

■廃棄する機器の所有者等

機器所有者の氏名または名称	山下商事(株)	廃棄する機器がある施設(建物)名	山下ビル
上記の住所	〒100-0001 東京都千代田区千代田	上記の住所	〒250-0001 小田原市辰町
担当責任者	部署名 総務部	氏名	山下 太郎
電話番号	03-1111-2222	FAX番号	03-2222-3333
廃棄する機器の種類および台数	建物解体(含む修繕・模様替え)の有無		
エアコンディショナー 2台	解体(修繕等)なし		
冷蔵庫および冷凍機器 0台			
フロン等の引取先	第一種フロン類充填回収業者に直接依頼する		

■第一種フロン類充填回収業者

第一種フロン類充填回収業者登録番号	K1200	回収する都道府県	神奈川県
フロン類回収年月日	2014-10-09	引取証明書交付年月日	2014-10-09
回収業者の氏名または名称	山田回収業 神奈川県	回収技術者氏名	山田 太郎
上記の住所	〒100-0001 住所1 東京都千代田区千代田 住所2		
担当責任者	部署名 工務部	氏名	山田 太郎
電話番号	03-1111-2222	FAX番号	03-2222-3333

■回収量等

フロン回収量(フロン回収量の詳細の入力はこちらから) ← 管理番号:

下記のとおりフロン類を回収しました。

	CFC		HCFC		HFC		計	
	台	kg	台	kg	台	kg	台	kg
エアコンディショナー			2	40.00			2	40.00
冷蔵庫および冷凍機器								
計			2	40.00			2	40.00
銘簿に記載されている充填量								

フロンが回収できなかった場合の要因及び台数 台 要因

8. 赤字の「フロン回収量」をクリックして、冷媒回収量を修正します。

登録するには更新ボタンをクリックしてください
削除する場合は削除ボタンをクリックして削除してください
追加で登録する場合は付帯ボタンをクリックして追加してください
右下の×ボタンまたは 黒枠背景色の箇所をクリックして閉じてください

熱源機一台面に入力してください
特定製品の種類を選択したデータのみ登録されます

更新する 一時保存

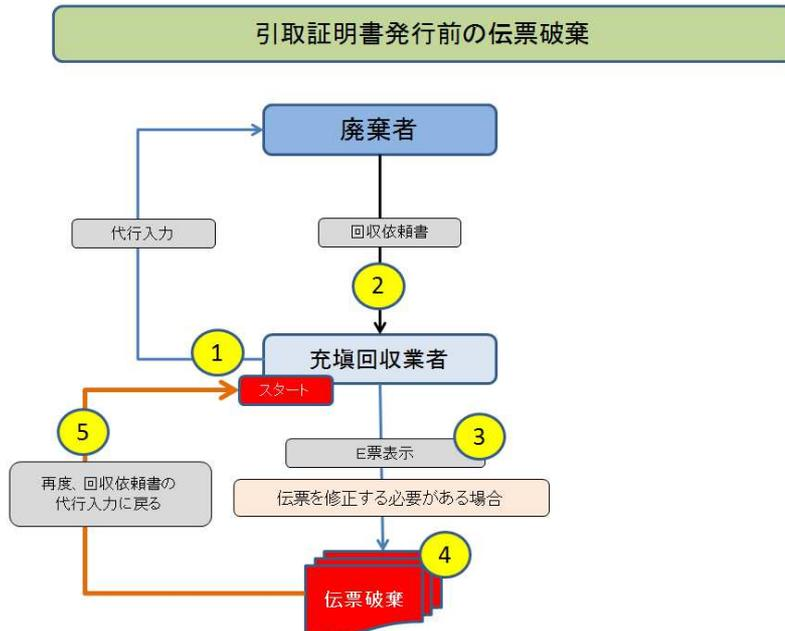
特定製品の種類	R種	フロン の種類	台数	回収量(kg)	メーカー	型番	初期 充填量(kg)	吐出量(kg)	要因	
エアコンディショナー	R401A	HCFC	1	10.00				0.00		削除
エアコンディショナー	R401A	HCFC	1	10.00				0.00		削除

行を追加 更新する 一時保存

9. 更新のメッセージが出ますので、「OK」ボタンを押します。



5-3 引取証明書、発行前のE票を破棄する方法



1. 充填回収業者が代行入力して、回収依頼書を発行します。

A票

伝票番号
 交付年月日 2016-4-20

回収依頼書

廃棄 機器整備/修理
…機器の廃棄ではなく、整備/修理に伴う冷媒回収の場合は「機器整備/修理」を選択する

機器管理番号 - -

機器所有者の氏名または名称 <input checked="" type="radio"/> 履歴から選択 <input type="radio"/> 事業者コードから選択 氏名または名称を選択してください 鈴木商事(株)	廃棄する機器がある施設(建物)名 鈴木ビル
上記の住所 〒100-0001 住所1 東京都千代田区千代田 住所2	上記の住所 〒150-0001 住所検索 東京都 住所1 渋谷区神宮前 住所2
担当責任者 <small>この項目は廃棄機器所有者に記入してください</small> 部署名	氏名
電話番号 03-1111-2222	FAX番号 03-2222-3333
廃棄又は整備する機器の種類および台数 エアコンディショナー 1 台 冷蔵機器および冷凍機器 0 台	建物解体(含む修繕・模様替え)の有無 <input type="radio"/> 解体(修繕等)あり <input checked="" type="radio"/> 解体(修繕等)なし
フロン等の引渡し先 <input checked="" type="radio"/> 第一種フロン類充填回収業者に直接依頼する <input type="radio"/> 取次者に委託する	

第一種フロン類充填回収業者

第一種フロン類充填回収業者登録番号 T123	回収する都道府県 東京都
フロン類 取完了年月日	引取証明書交付年月日
充填回収業者の氏名または名称 回収業者を選択してください 山田回収業(株) 東京都	回収技術者氏名
上記の住所 〒100-0001 住所1 東京都千代田区千代田 住所2 1-1	
担当責任者 部署名	氏名
電話番号 03-1111-1111	FAX番号 03-1111-2222

2. 内容を確認して廃棄者へ送ります。

入力内容をご確認ください

伝票番号: A票
交付年月日: 2016-04-20

回収依頼書

■廃棄又は整備する機器の所有者等

Web ページからのメッセージ

ポイント消費が行われます。
新規登録: 108ポイント

鈴木商事(株)に対して、回収依頼書を送付しますか？

日付の入力を確認してください。「OK」ボタンを押すと、廃棄・取り消しは出来ません。

OK キャンセル

機器所有者の氏名または名称	鈴木商事(株)	廃棄する機器がある施設(建物)名	鈴木ビル
上記の住所	〒100-0001 東京都千代田区千代田1-1	上記の住所	〒150-0001 東京都渋谷区神宮前
担当者	部署名	氏名	
電話番号	03-1111-2222	FAX番号	03-2222-3333
廃棄又は整備する機器の種類および台数	建物解体(含む修繕・模様替え)の有無		
エアコンディショナー	1 台		
冷蔵機器および冷凍機器	0 台		
フロン等の引渡し先	第一種フロン類充填回収業者に直接依頼する		

■第一種フロン類充填回収業者

第一種フロン類充填回収業者登録番号	T123	回収する都道府県	東京都
フロン類引取完了年月日		引取証明書交付年月日	
充填回収業者の氏名または名称	山田回収業(株)	回収技術者氏名	
上記の住所	〒100-0001 東京都千代田区千代田1-1	氏名	
担当者	部署名	氏名	
電話番号	03-1111-1111	FAX番号	03-1111-2222

■コメント欄

戻る 送付

3. 充填回収業者の一覧表に廃棄者の承諾待ちとして登録されます。

この検索条件で検索した結果は、1件~4件(合計:4件)です。

伝票番号: [検索欄]

廃棄所有者: [検索欄] 充填回収業者: [検索欄]

取次者: [検索欄] 廃棄者住所: [検索欄]

廃棄者都道府県: [検索欄] 廃棄機器住所: [検索欄]

廃棄機器都道府県: [検索欄]

充填回収業者都道府県: [検索欄]

交付日: 2016-13-23 ~ 2016-4-23

フロン引取完了年月日: 2016-13-23 ~ 2016-4-23

検索

No	伝票番号	元伝票番号	モード	状態	交付年月日	引取完了日	廃棄する機器の所有者	廃棄機器都道府県	充填回収業者都道府県	廃棄の種類	フロン類の引渡し先の種類	操作
1	A0000043		通常	新規に廃棄者へ回付中 (承諾待ち)	2016-04-20		鈴木商事	東京都	東京都	廃棄	フロン類充填回収業者に直接依頼する	表示 破棄

4. 廃棄者がログインして行程管理費票一覧から該当する回収依頼書を開きます。

回収依頼書

■廃棄又は整備する機器の所有者等

廃棄 機器整備/修理

機器の廃棄ではなく、整備/修理に伴う廃棄回収の場合は「機器整備/修理」を選択する

機器管理番号: [検索欄]

機器所有者の氏名または名称	鈴木商事(株)	廃棄する機器がある施設(建物)名	鈴木ビル
上記の住所	〒100-0001 住所検索 住所1 東京都千代田区千代田 住所2	上記の住所	〒150-0001 住所検索 東京都 住所1 渋谷区神宮前 住所2
担当者 この項目は必須項目です	部署名 管理部	氏名	鈴木 太郎
電話番号	03-1111-2222	FAX番号	03-2222-3333
廃棄又は整備する機器の種類および台数	建物解体(含む修繕・模様替え)の有無		
エアコンディショナー	1 台		
冷蔵機器および冷凍機器	0 台		
フロン等の引渡し先	第一種フロン類充填回収業者に直接依頼する		

■第一種フロン類充填回収業者

第一種フロン類充填回収業者登録番号	T123	回収する都道府県	東京都
フロン類引取完了年月日		引取証明書交付年月日	
充填回収業者の氏名または名称	山田回収業(株)	回収技術者氏名	
上記の住所	〒100-0001 東京都千代田区千代田1-1	氏名	
担当者	部署名	氏名	
電話番号	03-1111-1111	FAX番号	03-1111-2222

5. 廃棄者は、担当責任者の部署名と氏名を入力します。
その後、確認画面から内容を確認して充填回収業者へ送ります。

入力内容をご確認ください

A票 伝票番号 A00000643
交付年月日 2016-04-20

回収依頼書

■廃棄又は整備する機器の所有者等

廃棄

機器所有者の氏名または名称	鈴木商事(株)	廃棄する機器がある施設(建物)名	鈴木ビル
上記の住所	〒100-0001 東京都千代田区千代田	上記の住所	〒150-0001 東京都渋谷区神宮前
担当責任者	部署名 管理部	氏名	鈴木 太郎
電話番号	03-1111-2222	FAX番号	03-2222-3333
廃棄又は整備する機器の種類および台数		建物解体(含む修繕・機材替え)の有無	
エアコンディショナー 1台			
冷蔵機器および冷凍機器 0台			
フロン等の引渡し先	第一種フロン類充填回収業者		

■第一種フロン類充填回収業者

第一種フロン類充填回収業者登録番号	T123
フロン類引取完了年月日	
充填回収業者の氏名または名称	山田回収業(株)
上記の住所	〒100-0001 東京都千代田区千代田
担当責任者	部署名 管理部
電話番号	03-1111-1111
	FAX番号 03-1111-2222

■コメント欄

コメント

戻る 交付



6. 廃棄者の一覧表に充填回収業者へ交付されたことが登録されます。

1件~1件 (合計:1件)

Nb	伝票番号	元伝票番号	モード	状態	交付年月日	引取完了日	廃棄する機器の所有者	廃棄機器都道府県	充填回収業者都道府県	廃棄の種類	フロン類の引渡先の種類	操作
1	A00000643		通常	充填回収業者へ依頼/回収作業中	2016-04-20		鈴木商事	東京都	東京都	廃棄	フロン類充填回収業者に直接依頼する	表示 破棄

7. 充填回収業者がログインして行程管理票一覧から、該当する伝票を開きます。

1件~4件 (合計:4件)

Nb	伝票番号	元伝票番号	モード	状態	交付年月日	引取完了日	廃棄する機器の所有者	廃棄機器都道府県	充填回収業者都道府県	廃棄の種類	フロン類の引渡先の種類	操作
1	A00000643		通常	充填回収業者へ依頼/回収作業中	2016-04-20		鈴木商事	東京都	東京都	廃棄	フロン類充填回収業者に直接依頼する	表示 破棄

7. 一覧表から該当する伝票の「表示」をクリックするとE票が表示されます。
 ここで、エアコンディショナーではなく「冷蔵機器および冷凍機器」に修正しますが、
 充填回収業者はこのE票の【**■廃棄又は整備する機器の所有者等**】の項目は修正出来ません。

E票

伝票番号 A00000643
 交付年月日 2016-04-20

回収依頼書

■廃棄又は整備する機器の所有者等

廃棄

機器所有者の氏名または名称 鈴木商事(株)	廃棄する機器がある施設(建物)名 鈴木ビル
上記の住所 〒100-0001 東京都千代田区千代田	上記の住所 〒150-0001 渋谷区神宮前
担当責任者 部署名 管理部	氏名 鈴木 太郎
電話番号 03-1111-2222	FAX番号 03-2222-3333
廃棄又は整備する機器の種類および台数 エアコンディショナー 1台 冷蔵機器および冷凍機器 0台	建物解体(含む修繕・模様替え)の有無 解体(修繕等)なし
フロン等の引渡し先 第一種フロン類充填回収業者に直接依頼する	

■第一種フロン類充填回収業者

第一種フロン類充填回収業者登録番号 T123	回収する都道府県 東京都
フロン類引取完了年月日 2016-4-23	引取証明書交付年月日 2016-4-23
充填回収業者の氏名または名称 山田回収業(株) 東京都	回収技術者氏名
上記の住所 〒100-0001 住所1 東京都千代田区千代田 住所2 1-1	
担当責任者 部署名	氏名
電話番号 03-1111-1111	FAX番号 03-1111-2222

■回収量等

フロン回収量	フロン回収量(フロン回収量の詳細の入力はこちらから)
--------	----------------------------

下記のとおりフロン類を回収しました。 管理番号:

8. 一覧表に戻って該当する伝票を「破棄」することになります。
 再発行は出来ません。

1件~4件(合計:4件)

No	伝票番号	元伝票番号	モード	状態	交付年月日	引取完了日	廃棄する機器の所有者	廃棄機器都道府県	充填回収業者都道府県	廃棄の種類	フロン類の引渡しの種類	操作
1	A00000643		通常	充填回収業者へ依頼/回収作業中	2016-04-20		鈴木商事	東京都	東京都	廃棄	フロン類充填回収業者に直接依頼する	表示 破棄

9. 「破棄」をクリックするとE票が表示され、最下部に「破棄」のボタンが表示されます。メッセージが表示されますので、「OK」を押します。

上記の住所	〒100-0001 東京都千代田区千代田1-1		
担当責任者	部署名	氏名	
電話番号	03-1111-1111	FAX番	

■回収量等

フロン回収量	フロン回収量
--------	--------

下記のとおりフロン類を回収しました。

	CFC		HCFC	
	台	kg	台	
エアコンディショナー				
冷蔵機器および冷凍機器				
計				
銘板に記載されている充填量				

フロンが回収できなかった場合の要因及び台数

要因	
----	--

■コメント欄

コメント

一覧へ戻る 破棄 ページトップ ▲



10. 該当する伝票は、「作成書類は破棄した」の表示になります。

1件~4件 (合計:4件)

Nb	伝票番号	元伝票番号	モード	状態	交付年月日	引取完了日	廃棄する機器の所有者	廃棄機器都道府県	充填回収業者都道府県	廃棄の種類	フロン類の引渡先の種類	操作
1	A00000643		通常	作成書類を破棄した	2016-04-20		鈴木商事	東京都	東京都	廃棄	フロン類充填回収業者に直接依頼する	表示 コピー

11. 廃棄者には、伝票が破棄されたことのご案内メールが入ります。充填回収業者が代行入力しているので、再度回収依頼書から作り直しをします。なお、この時伝票作成費として 108 ポイントが消費されます。

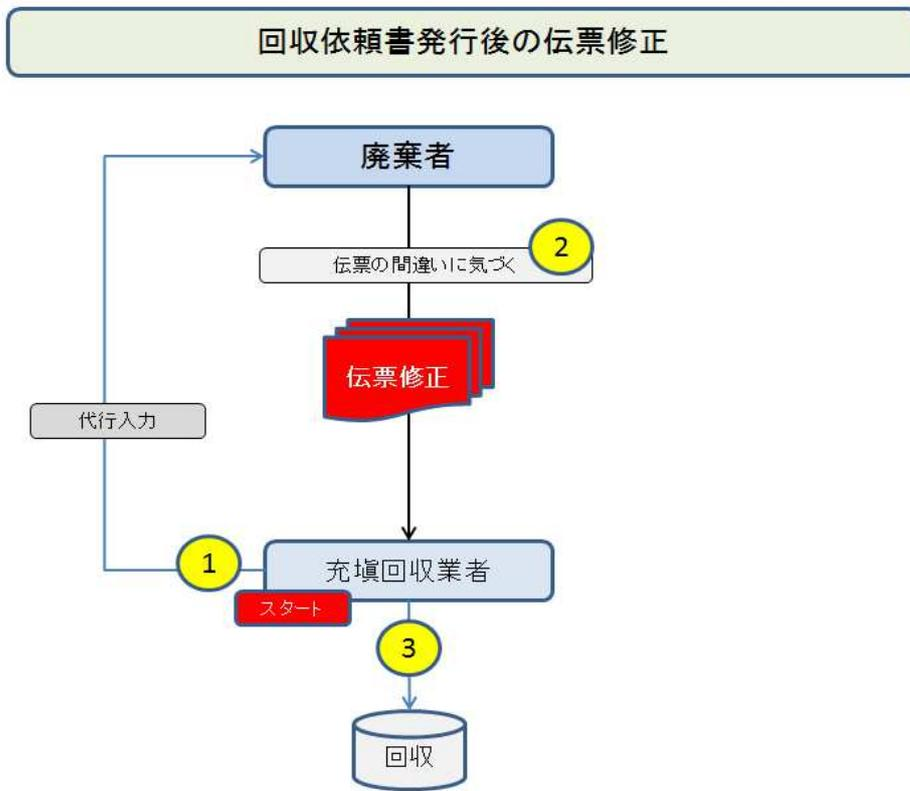
鈴木商事(株)様

伝票(A00000643)は破棄されました。

一般財団法人 日本冷媒・環境保全機構
 〒105-0011
 東京都港区芝公園3-5-8 機械振興会館4F 406-2
 TEL : 03-5733-5311
 e-Mail contact@jreco.or.jp

以上

5-4 廃棄者が回収依頼書を修正する方法



1. 充填回収業者が、代行入力して「回収依頼書」を作成します。

伝票番号
 交付年月日 2016 年 4 月 23 日

回収依頼書

■ 廃棄又は整備する機器の所有者等

廃棄 機器整備/修理
※機器の廃棄ではなく、整備/修理に伴う冷蔵回収の場合は「機器整備/修理」を選択する

機器管理番号 - -

機器所有者の氏名または名称	<input checked="" type="radio"/> 履歴から選択 <input type="radio"/> 事業者コードから選択 氏名または名称を選択してください <input type="text" value="西急電鉄(株)"/>	廃棄する機器がある施設(建物)名	<input type="text" value="新宿ビル"/>
上記の住所	〒100-0001 住所1 東京都千代田区千代田 住所2 <input type="text"/>	上記の住所	〒160-0022 住所検索 東京都 住所1 新宿区新宿 住所2 <input type="text"/>
担当者 <small>この項目は廃棄機器所有者に記入してください この項目は</small>	部署名 <input type="text"/>	氏名	<input type="text"/>
電話番号	<input type="text" value="03-1111-2222"/>	FAX番号	<input type="text" value="03-2222-3333"/>
廃棄又は整備する機器の種類および台数	エアコンディショナー 1 台 冷蔵機器および冷凍機器 0 台	建物解体(含む修繕・模様替え)の有無	<input type="radio"/> 解体(修繕等)あり <input checked="" type="radio"/> 解体(修繕等)なし
フロン等の引渡し先	<input checked="" type="radio"/> 第一種フロン類充填回収業者に直接依頼する <input type="radio"/> 取次者に委託する		

■ 第一種フロン類充填回収業者

第一種フロン類充填回収業者登録番号	T123	回収する都道府県	東京都
フロン類引取完了年月日	<input type="text"/>	引取証明書交付年月日	<input type="text"/>
充填回収業者の氏名または名称	回収業者を選択してください 山田回収業(株) 東京都	回収技術者氏名	<input type="text"/>
上記の住所	〒100-0001 住所1 東京都千代田区千代田 住所2 1-1		
担当者	部署名 <input type="text"/>	氏名	<input type="text"/>
電話番号	<input type="text" value="03-1111-1111"/>	FAX番号	<input type="text" value="03-1111-2222"/>

2. 内容を確認して、廃棄者へ送って承認を求めます。

入力内容をご確認ください

伝票番号: A票
交付年月日: 2016-04-23

回収依頼書

■廃棄又は整備する機器の所有者等

機器所有者の氏名または名称	西急電鉄(株)	廃棄する機器がある施設(建物)名	新宿ビル
上記の住所	〒100-0001 東京都千代田区千代田		
担当者	部署名		
電話番号	03-1111-2222		
廃棄又は整備する機器の種類および台数	エアコンディショナー 1台 冷蔵庫および冷凍機 0台		
フロン等の引渡し先	第一種フロン類充填回収業者		

■第一種フロン類充填回収業者

第一種フロン類充填回収業者登録番号	T128	年月日	
フロン類引取完了年月日		年月日	
充填回収業者の氏名または名称	山田回収業(株)	回収技術者氏名	
上記の住所	〒100-0001 東京都千代田区千代田1-1		
担当者	部署名	氏名	
電話番号	03-1111-1111	FAX番号	03-1111-2222

■コメント欄

戻る 送信

Web ページからのメッセージ

ポイント消費が行われます。
新規登録: 1ポイント

西急電鉄(株)に対して、回収依頼書を送付しますか?

日付の入力を確認してください。「OK」ボタンを押すと、変更・取り消しは出来ません。

OK キャンセル

3. 充填回収業者の一覧表に、廃棄者へ依頼していることが、登録されます。

伝票番号: []
 廃棄所有者: [] 充填回収業者: []
 取次者: [] 廃棄者住所: [] 左記の伝票番号、廃棄所有者、充填回収業者、交付日などから検索出来ます。
 廃棄者都道府県: [] 廃棄機器住所: []
 充填回収業者都道府県: []
 交付日: 2016-3-23 ~ 2016-4-23
 フロン引取完了年月日: 2016-3-23 ~ 2016-4-23 検索

No	伝票番号	元伝票番号	モード	状態	交付年月日	引取完了日	廃棄する機器の所有者	廃棄機器都道府県	充填回収業者都道府県	廃棄の種類	フロン類の引渡しの種類	操作
1	A0000642		通常	新規に廃棄者へ回付中 (承認待ち)	2016-04-23		西急電鉄	東京都	東京都	廃棄	フロン類充填回収業者に直接依頼する	表示 破棄

1件~3件(合計:3件)

4. 廃棄者が、ログインして、「行程管理票一覧」をクリックして開きます。

メインメニュー

ログイン者の登録業種: 管理者・廃棄者

機器の点検・整備・修理時
廃棄・回収記録の整理、点検・整備記録簿(ログブック)の作成等
 ※1:廃棄・回収記録簿、センター登録や回収記録簿を交付して頂く、行程管理票も作成します。

廃棄・回収記録簿を整理、回収記録簿を登録する
 (廃棄回収業者も業務終了後に必ず必要になります)

ログブック新 集行式・追加登録
 (追加登録や再発行の際は廃棄回収業者が作成し、承認を求められます)

行程管理票の作成、交付、送付、開封、再発行、変更

※1:ログブックは、機器ごとに異なることが多くあります。なお、JFREOのログブックには、機器で記入できる機器名をあらかじめ入力してあります。

※1:ログブックは、機器ごとに異なることが多くあります。なお、JFREOのログブックには、機器で記入できる機器名をあらかじめ入力してあります。

※1:ログブックは、機器ごとに異なることが多くあります。なお、JFREOのログブックには、機器で記入できる機器名をあらかじめ入力してあります。

5. 行程管理票一覧画面から、(承諾待ち)の伝票をクリックします。

伝票番号	<input type="text"/>	充填回収業者	<input type="text"/>	左記の伝票番号、廃棄所有者、 充填回収業者、交付日などから 検索出来ます。
廃棄所有者	<input type="text"/>	廃棄者住所	<input type="text"/>	
取次者	<input type="text"/>	廃棄機器住所	<input type="text"/>	
廃棄者都道府県	<input type="text"/>	廃棄機器都道府県	<input type="text"/>	
充填回収業者都道府県	<input type="text"/>	交付日	<input checked="" type="radio"/> 2016年3月23日 ~ <input type="radio"/> 2016年4月23日	
廃棄機器都道府県	<input type="text"/>	フロン引取完了年月日	<input type="radio"/> 2016年3月23日 ~ <input type="radio"/> 2016年4月23日	
充填回収業者都道府県	<input type="text"/>	検索		

No	伝票番号	元伝票番号	モード	状態	交付年月日	引取完了日	廃棄する機器の所有者	廃棄機器都道府県	充填回収業者都道府県	廃棄の種類	フロン類の引渡先の種類	操作
1	A00000642		通常	新規に廃棄者へ回付中 (承諾待ち)	2016-04-23		西急電鉄	東京都	東京都	廃棄	フロン類充填回収業者に 直接依頼する	表示 破棄

6. ここで廃棄者が、伝票の間違いに気づいた時は、この伝票の内容を修正します。
ここでは、日付を修正しました。

A票

回収依頼書

伝票番号	A00000642
交付年月日	2016年4月21日

■ 廃棄又は整備する機器の所有者等

廃棄 機器整備/修理

…機器の廃棄ではなく、整備/修理に伴う冷媒回収の場合は「機器整備/修理」を選択する

機器管理番号 - -

機器所有者の氏名または名称	西急電鉄(株)	廃棄する機器がある施設(建物)名	新宿ビル
上記の住所	〒100-0001 住所検索 住所1 東京都千代田区千代田 住所2	上記の住所	〒160-0022 住所検索 東京都 住所1 新宿区新宿 住所2
担当責任者 この項目は必須項目です	部署名 <input type="text"/>	氏名	<input type="text"/>
電話番号	03-1111-2222	FAX番号	03-2222-3334
廃棄又は整備する機器の種類および台数	エアコンディショナー 1 台 冷蔵機器および冷凍機器 0 台	建物解体(含む修繕・模様替え)の有無	<input type="radio"/> 解体(修繕等)あり <input checked="" type="radio"/> 解体(修繕等)なし
フロン等の引渡し先	第一種フロン類充填回収業者に直接依頼する		

■ 第一種フロン類充填回収業者

第一種フロン類充填回収業者登録番号	T123	回収する都道府県	東京都
フロン類引取完了年月日		引取証明書交付年月日	
充填回収業者の氏名または名称	山田回収業(株) 東京都	回収技術者氏名	
上記の住所	〒100-0001 東京都千代田区千代田1-1		
担当責任者	部署名	氏名	
電話番号	03-1111-1111	FAX番号	03-1111-2222

7. 管理者は、担当責任者の部署名と氏名を入力します。
 全ての内容を確認して充填回収業者へ送ります。
 充填回収業者が登録した内容を修正した伝票になります。

入力内容をご確認ください

伝票番号 A0000642
 交付年月日 2016-04-21

回収依頼書

■廃棄又は整備する機器の所有者等

機器所有者の氏名または名称	西急電鉄(株)	廃棄する機器がある施設(建物)名	新宿ビル
上記の住所	〒100-0001 東京都千代田区千代田	上記の住所	〒160-0022 東京都新宿区新宿
担当責任者	部署名 管理部	氏名	西急 太郎
電話番号	03-1111-1111		

■第一種フロン類充填回収業者

第一種フロン類充填回収業者登録番号	T123	年月日	
充填回収業者の氏名または名称	山田回収業(株)	回収技術者氏名	
上記の住所	〒100-0001 東京都千代田区千代田1-1		
担当責任者	部署名	氏名	
電話番号	03-1111-1111	FAX番号	03-1111-2222

伝票を送った後に充填回収業者が、廃棄者へ修正のお願いをする。
 または、廃棄者が間違いに気づいて修正するなどの場合があります。

8. 廃棄者の一覧表に充填回収業者へ伝票が送られたことが、登録されます。

1件~2件(合計:2件)

No	伝票番号	元伝票番号	モード	状態	交付年月日	引取完了日	廃棄する機器の所有者	廃棄機器都道府県	充填回収業者都道府県	廃棄の種類	フロン類の引渡先の種類	操作
1	A0000642		通常	充填回収業者へ依頼/回収作業中	2016-04-21		西急電鉄	東京都	東京都	廃棄	フロン類充填回収業者に直接依頼する	表示 破棄

9. 充填回収業者がログインして、メインメニューから「行程管理票一覧」を開きます。



10. 行程管理票一覧の日付は修正された日付になっています。

1件~3件(合計:3件)

No	伝票番号	元伝票番号	モード	状態	交付 年月日	引取 完了日	廃棄する 機器の所有者	廃棄機器 都道府県	充填回収 業者 都道府県	廃棄の 種類	フロン類の 引渡先の種類	操作
1	A00000642		通常	充填回収業者へ依頼/回収作業中	2016-04-21		西急電鉄	東京都	東京都	廃棄	フロン類充填回収業者に直接依頼する	表示 破棄

11. 一覧表の「表示」をクリックするとE票が表示されます。
この後、冷媒回収量を入力していきます。

伝票番号 A00000642
交付年月日 2016-04-21

回収依頼書

■ 廃棄又は整備する機器の所有者等

廃棄

機器所有者の 氏名または名称	西急電鉄(株)	廃棄する機器がある 施設(建物)名	新宿ビル
上記の住所	〒100-0001 東京都千代田区千代田	上記の住所	〒160-0022 新宿区新宿
担当責任者	部署名 管理部	氏名	西急 太郎
電話番号	03-1111-2222	FAX番号	03-2222-3333
廃棄又は整備する機器の種類および台数	建物の解体(含む修繕・模様替え)の有無		
エアコンディショナー 1台 冷蔵機器および冷凍機器 0台	解体(修繕等)なし		
フロン等の引渡し先	第一種フロン類充填回収業者に直接依頼する		

■ 第一種フロン類充填回収業者

第一種フロン類充填 回収業者登録番号	T123	回収する都道府県	東京都
フロン類引取完了 年月日	2016-4-23	引取証明書交付 年月日	2016-4-23
充填回収業者の 氏名または名称	山田回収業(株) 東京都	回収技術者氏名	
上記の住所	〒100-0001 住所1 東京都千代田区千代田	住所2	1-1
担当責任者	部署名	氏名	
電話番号	03-1111-1111	FAX番号	03-1111-2222

■ 回収量等

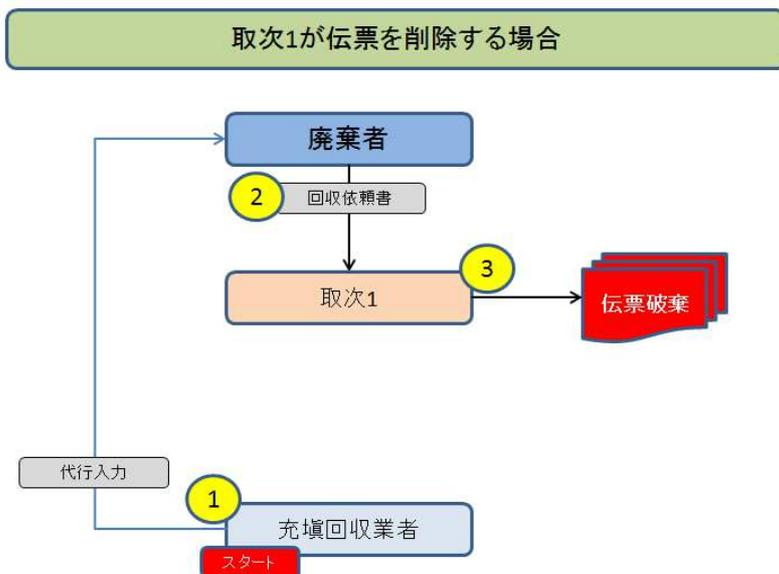
フロン回収量	フロン回収量(フロン回収量の詳細の入力はここから)
--------	---

下記のとおりフロン類を回収しました。

管理番号:

以上

5-5 取次者がC票を破棄する場合



1. 充填回収業者が、代行入力して廃棄者へA票を送ります。



A票

A票 伝票番号
 交付年月日 2015 | 4 | 20

委託確認書

■ 廃棄する機器の所有者等

<input checked="" type="radio"/> 廃棄 <input type="radio"/> 機器整備/修理		機器管理番号 <input type="text"/> - <input type="text"/> - <input type="text"/>
機器所有者の氏名または名称 <input type="radio"/> 新規登録 <input checked="" type="radio"/> 履歴から選択 <input type="radio"/> 事業者コードから選択 氏名または名称を選択してください 西急電鉄(株)	廃棄する機器がある施設(建物)名 西急ビル	
上記の住所 〒100-0001 住所1 東京都千代田区千代田 住所2	上記の住所 〒120-0001 住所検索 東京都 住所1 足立区大谷田 住所2	
担当責任者 この項目は廃棄機器所有者に記入していただく項目です 部署名 <input type="text"/>	氏名 <input type="text"/>	
電話番号 <input type="text"/> 03-1111-2222	FAX番号 <input type="text"/> 03-2222-3333	
廃棄する機器の種類および台数 エアコンディショナー 2 台 冷蔵機器および冷凍機器 0 台	建物解体(含む:修繕・模様替え)の有無 <input type="radio"/> 解体(修繕等)あり <input checked="" type="radio"/> 解体(修繕等)なし	
フロン等の引渡し先 <input type="radio"/> 第一種フロン類充填回収業者に直接依頼する <input checked="" type="radio"/> 取次者に委託する		

■ 取次者

取次者の氏名または名称 <input type="radio"/> 新規登録 <input checked="" type="radio"/> 履歴から選択 <input type="radio"/> 事業者コードから選択 取次者を選択してください 西野工務店	回付年月日	
上記の住所 〒100-0001 住所1 東京都千代田区千代田 住所2		
担当責任者 部署名 <input type="text"/>	氏名 <input type="text"/>	
電話番号 <input type="text"/> 03-1111-2222	FAX番号 <input type="text"/> 03-2222-3333	

2. 廃棄者は、伝票の内容を確認して、取次1へ送ります。

伝票番号 A0000206
 交付年月日 2015-4-20

A票

委託確認書

■ 廃棄する機器の所有者等

廃棄 機器整備/修理

機器管理番号 [] - [] - []

機器所有者の氏名または名称 西急電鉄(株)	廃棄する機器がある施設(建物)名 西急ビル
上記の住所 〒100-0001 住所検索 住所1 東京都千代田区千代田 住所2	上記の住所 〒120-0001 住所検索 東京都 住所1 足立区大谷田 住所2
担当者 この項目は必須項目です 部署名 総務部	氏名 西急 太郎
電話番号 03-1111-2222	FAX番号 03-2222-3333
廃棄する機器の種類および台数 エアコンディショナー 2 台 冷蔵機器および冷凍機器 0 台	建物解体(含む修繕・模様替え)の有無 <input type="radio"/> 解体(修繕等)あり <input checked="" type="radio"/> 解体(修繕等)なし
フロン等の引渡し先 取次者に委託する	

■ 取次者

取次者の氏名または名称 <input type="radio"/> 新規登録 <input checked="" type="radio"/> 履歴から選択 <input type="radio"/> 事業者コードから選択 取次者を選択してください 西野工務店	回付年月日
上記の住所 〒100-0001 住所1 東京都千代田区千代田 住所2	
担当者 部署名	氏名
電話番号 03-1111-2222	FAX番号 03-2222-3333

3. 取次1は、内容を確認した時に、(例えば廃棄する機器の台数など)間違いに気づいた時。

■ 廃棄する機器の所有者等 の表は修正できません。

伝票番号 A0000206
 交付年月日 2015-04-20

C票

委託確認書

■ 廃棄する機器の所有者等

廃棄

機器所有者の氏名または名称 西急電鉄(株)	廃棄する機器がある施設(建物)名 西急ビル
上記の住所 〒100-0001 東京都千代田区千代田	上記の住所 〒120-0001 足立区大谷田
担当者 部署名 総務部	氏名 西急 太郎
電話番号 03-1111-2222	FAX番号 03-2222-3333
廃棄する機器の種類および台数 エアコンディショナー 2 台 冷蔵機器および冷凍機器 0 台	建物解体(含む修繕・模様替え)の有無 解体(修繕等)なし
フロン等の引渡し先 取次者に委託する	

■ 取次者

取次者の氏名または名称 西野工務店	回付年月日 2015-4-20
上記の住所 〒100-0001 東京都千代田区千代田	
担当者 この項目は必須項目です 部署名	氏名
電話番号 03-1111-2222	FAX番号 03-2222-3333
フロン等の引渡し先 <input checked="" type="radio"/> 第一種フロン類充填回収業者に依頼する <input type="radio"/> 取次者2に再委託する	

■ 第一種フロン類充填回収業者

第一種フロン類充填回収業者登録番号 T123	回収する都道府県 東京都
フロン類引取完了年月日	引取届明書交付年月日
充填回収業者の氏名または名称 山田回収業(株) 東京都	回収技術者氏名
上記の住所 〒100-0001 住所1 東京都千代田区 住所2 1-1	
担当者 部署名	氏名
電話番号 03-1111-2222	FAX番号 03-2222-3333

修正出来ません

4. 取次1は、一覧表よりこの伝票を破棄します。
伝票を削除して、充填回収業者から再度作成するように依頼することになります。
 再発行は出来ません。

1件~1件 (合計:1件)

Nb	伝票番号	元伝票番号	モード	状態	交付年月日	引取完了日	廃棄する機器の所有者	廃棄機器都道府県	充填回収業者都道府県	廃棄の種類	フロン類の引渡先の種類	操作
1	A00000206		通常	取次者へ依頼済み/ 充填回収業者へ渡す前	2015-04-20		西急電鉄	東京都		廃棄	取次者に委託する	表示 破棄



5. C票を削除します。

C票

伝票番号 A00000206
 交付年月日 2015-04-20

委託確認書

■ 廃棄する機器の所有者等
 廃棄

機器所有者の氏名または名称	西急電鉄(株)	廃棄する機器がある施設(建物)名	西急ビル
上記の住所	〒100-0001 東京都千代田区千代田	上記の住所	〒120-0001 東京都足立区大谷田
担当責任者	部署名 総務部	氏名	西急 太郎
電話番号	03-1111-2222	FAX番号	03-2222-3333
廃棄する機器の種類および台数	建物解体(含む修繕・模様替え)の有無		
エアコンディショナー 2台	解体(修繕等)なし		
冷蔵機器および冷凍機器 0台			
フロン等の引渡し先	取次者に委託する		

■ 取次者

取次者の氏名または名称	西野工務店	回付年月日	
上記の住所	〒100-0001 東京都千代田区千代田		
担当責任者	部署名	氏名	
電話番号	03-1111-2222	FAX番号	03-2222-3333
フロン等の引渡し先			

■ コメント欄

コメント

一覧へ戻る
破棄
ページトップ ▲

6. 下記のメッセージが出ますので、「OK」ボタンを押します。



7. 取次1の一覧表にこの伝票が削除されたことが登録されます。

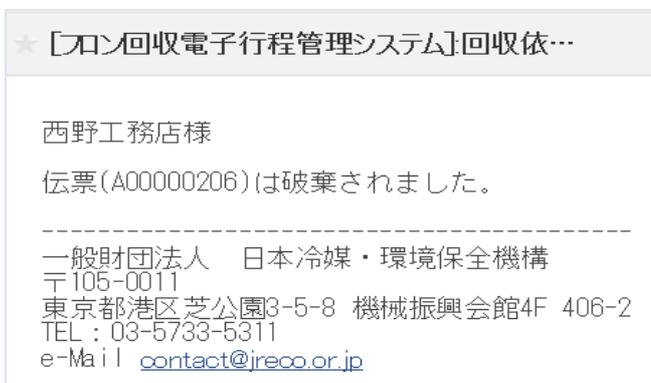
1件~1件 (合計:1件)												
No	伝票番号	元伝票番号	モード	状態	交付 年月日	引取 完了日	廃棄する 機器の所有者	廃棄機器 都道府県	充填回収 業者 都道府県	廃棄の 種類	フロン類の 引渡先の種類	操作
1	A00000206		通常	作成書類を破棄した	2015-04-20		西急電鉄	東京都		廃棄	取次者に委託する	表示 コピー

8. 充填回収業者の一覧表にも削除されたことが登録されます。

1件~11件 (合計:11件)												
No	伝票番号	元伝票番号	モード	状態	交付 年月日	引取 完了日	廃棄する 機器の所有者	廃棄機器 都道府県	充填回収 業者 都道府県	廃棄の 種類	フロン類の 引渡先の種類	操作
1	A00000206		通常	作成書類を破棄した	2015-04-20		西急電鉄	東京都		廃棄	取次者に委託する	表示 コピー

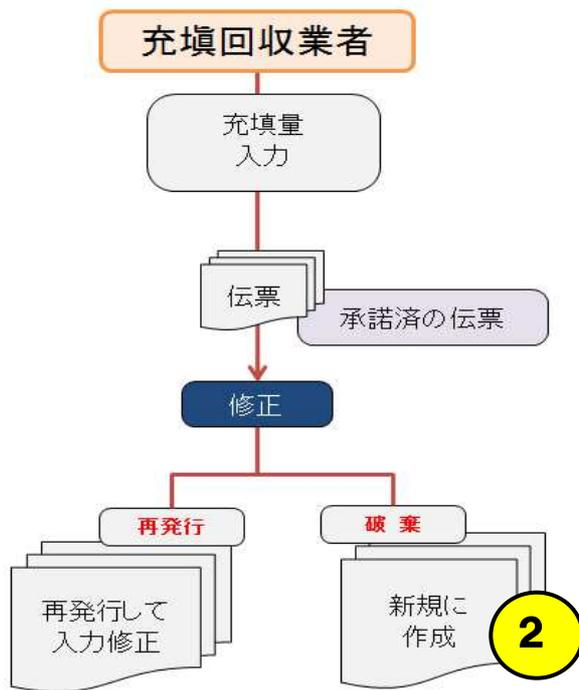
9. 廃棄者の一覧表にも伝票が削除されたことが登録されます。
また、廃棄者へ伝票が破棄されたことのメールが届きます。

1件~1件 (合計:1件)												
No	伝票番号	元伝票番号	モード	状態	交付 年月日	引取 完了日	廃棄する 機器の所有者	廃棄機器 都道府県	充填回収 業者 都道府県	廃棄の 種類	フロン類の 引渡先の種類	操作
1	A00000206		通常	作成書類を破棄した	2015-04-20		西急電鉄	東京都		廃棄	取次者に委託する	表示 コピー



以上

充填回収業者が過去の伝票（4表）を破棄する方法



1. 充填回収業者が、ログインして、「ログブック一覧」ボタンをクリックします。

2. 該当する伝票の「登録・修正」をクリックして開きます。

No	最終登録日	機器管理番号	状態	算定漏えい量	最新作業日	点検・整備記録簿登録数	施設管理者	製品分類	製品施設都道府県	操作
1	2016-01-25	FU83-A4AD-DV5G	利用可能	10.45	2016-01-06	2件(2件)	目黒スーパー(株) 本社	ビル用パッケージエアコン	東京都	登録・修正 閲覧 簡易点検
2	2016-01-25	XC8S-T3FL-F8TV	利用可能	0.00	2016-01-16	2件	西急電鉄	ビル用パッケージエアコン	東京都	登録・修正 閲覧 簡易点検



3. 4表の過去に整備した記録簿を「破棄」します。閲覧は出来ますが修正は出来ません。

4. 点検・整備、充填・回収履歴 …2表に記入された内容が自動転記されます。但し作業請負者情報は表示されません。充填量は、戻し充填と追加充填の合計量です。冷媒量に関する集計結果は3表に表示されます。

状態	伝票番号	作業年月日	点検・整備区分	回収量 kg	充填量 kg	点検内容	点検結果	漏洩・故障原因	漏洩・故障箇所	修理内容 (交換部品)	操作	
完了	A001	—	出荷時初期充填量		10.00						閲覧	
		2015-11-19	設置時追加充填量		0.00							
完了	A002	2016-01-16	定期点検	0.00	0.00	システム漏えい試験(気密試験)	なし				閲覧 再発行 破棄	
			直ちに修理困難な場合はその理由						修理予定日			
			備考									

一覧へ戻る 確認画面へ 一時保存 ページトップ

4. 下図の表示が出ますので、最下部の「破棄」 **破棄** ボタンをクリックします。

破棄を行う場合は下部の破棄ボタンをクリックしてください。

冷媒漏洩点検・整備記録簿 2015年1月1日 ~ 2016年1月16日

機器管理番号 XC8S-T3FL-FBTV
最終登録: 2016-01-25

5. 下図のメッセージが表示されますので、「OK」ボタンを押します。



6. 「OK」ボタンをクリックすると充填回収業者の一覧が表示されます。登録件数が、2件から1件に減っています。「閲覧」をクリックして、確認します。

1件~3件(合計:3件)

No	最終登録日	機器管理番号	状態	算定漏れ量	最新作業日	点検・整備記録簿登録数	施設管理者	製品分類	製品施設都道府県	操作
1	2016-01-25	FUG3-A4AD-DV5G	利用可能	10.45	2016-01-06	2件(2件)	目黒スーパー(株) 本社	ビル用パッケージエアコン	東京都	登録・修正 閲覧 簡易点検
2	2016-01-25	ZDMK-HAV2-SHW7	利用可能		2016-01-25	1件	目黒スーパー(株) 本社	ビル用パッケージエアコン	東京都	登録・修正 閲覧 簡易点検

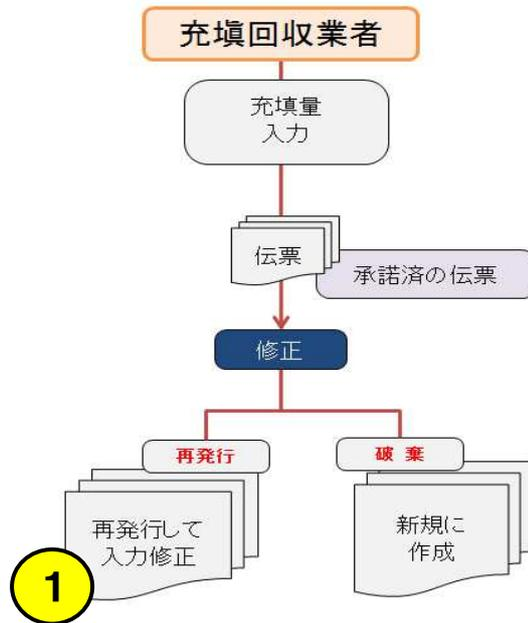
7. 4表に「破棄」されたことが表示されています。

4. 点検・整備、充填・回収履歴 …2表に記入された内容が自動転記されます。但し作業請負者情報は表示されません。充填量は、戻し充填と追加充填の合計量です。冷媒量に関する集計結果は3表に表示されます。

状態	伝票番号	作業年月日	点検・整備区分	回収量 kg	充填量 kg	点検内容	点検結果	漏洩・故障原因	漏洩・故障箇所	修理内容 (交換部品)	操作	
完了	A001	—	出荷時初期充填量		10.00						閲覧 再発行 破棄	
		2015-11-19	設置時追加充填量		0.00							
破棄	A002	2016-01-16	定期点検	0.00	0.00	システム漏えい試験(気密試験)	なし				閲覧	
			直ちに修理困難な場合はその理由						修理予定日			
			備考									

一覧へ戻る

5-7 過去の伝票を充填回収業者が修正する方法 <再発行>



1. 充填回収業者がログインして一覧表から該当する伝票を選択します。

No	最終登録日	機器管理番号	状態	算定漏れ量	最新作業日	点検・整備記録簿登録数	施設管理者	製品分類	製品施設都道府県	操作
1	2016-01-24	FU83-A4AD-DV5G	利用可能	0.00	2016-01-06	2件 (2件)	目黒スーパードット (株) 本社	ビル用パッケージエアコン	東京都	登録・修正 閲覧 簡易点検
2	2016-01-23	3SWG-6KRB-UT23	利用可能	10.45	2016-01-05	2件 (1件)	西急電鉄	設備用パッケージエアコン	東京都	登録・修正 閲覧 簡易点検

2. 4表の過去に実施した点検履歴を修正します。例えば、追加充填量5kgを7kgに訂正する場合は示します。

修正の方法として「再発行」又は「破棄」のどちらかを選択します。

ここでは、「再発行」を選択しました。

4. 点検・整備、充填・回収履歴 …2表に記入された内容が自動記録されます。但し作業請負者情報は表示されません。充填量は、戻し充填と追加充填の合計量です。冷媒量に関する集計結果は3表に表示されます。

状態	伝票番号	作業年月日	点検・整備区分	回収量 kg	充填量 kg	点検内容	点検結果	漏洩・故障原因	漏洩・故障箇所	修理内容 (交換部品)	操作
完了	A001	—	出荷時初期充填量		10.00						閲覧
		2015-11-03	設置時追加充填量		6.00						
完了	A002	2016-01-05	定期点検	0.00	5.00	直注法	なし	振動・共振	溶接部	溶接補修	閲覧 再発行 破棄
			直ちに修理困難な場合はその理由						修理予定日		
			備考								

一覧へ戻る

確認画面へ

一時保存

ページトップ ▲

3. 「再発行」のボタンを押すと、下記のようなメッセージが表示されます。
 最下部の **再発行** ボタンを押します。

再発行を行う場合は下部の再発行ボタンをクリックしてください。

冷媒漏洩点検・整備記録簿 2016年11月11日 ~ 2017年6月16日

機器管理番号	TM6G-PDME-VPA3
最終登録:	2017-07-16
最終更新:	2017-02-15
次回簡易点検期限:	【初回未登録】
次回定期点検期限:	【対象外】

1. 第一種特定製品の管理者・施設・製品情報

施設管理者	西急電鉄(株) 〒100-0001 東京都千代田区千代田	事業者 コード	H366691597	法定管理者 (本社等) 名・住所	西急電鉄(株) 〒100-0001 東京都千代田区千代田
施設名称	西急電鉄	系統名		設備製造者	ダイキン工業(株)
施設住所	〒100-0001 東京都千代田区千代田	設置年月日	2016-11-11	分類	ビル用パッケージエアコン
代表電話	03-1111-2222	用途	空調用	製造番号	D-123456789
機器管理 従事者	西急電鉄 管理者 西急 太郎	同左電話	03-1111-2222	型式	D123
E-mail	tttt_1218@yahoo.co.jp	使用 冷媒	R22 GWP: 1810	圧縮機の原動機 の定格出力 kW	6.5
備考		出荷時初期 充填量 kg	10.00		

漏洩・故障箇所	漏洩・故障原因	修理内容	直ちに修理困難な場合はその理由	修理予定日
ろう付け部	振動・共振	ろう付け補修		
備考				

4. 点検・整備・充填・回収履歴 ... 2表に記入された内容が自動転記されます。但し作業担当者情報は表示されません。充填量は、戻し充填と追加充填の合計量です。冷重量に関する集計結果は3表に表示されます。

状態	伝票 番号	作業年月日	点検・整備区分	回収量 kg	充填量 kg	点検内容	点検結果	漏洩・故障原因	漏洩・故障箇所	修理内容 (交換部品)
完了	A002 (A001)	—	出荷時初期充填量		10.00					
		2017-01-02	設置時追加充填量		0.00					
再発行に よる破棄	A001	—	出荷時初期充填量		10.00					
		2017-02-02	設置時追加充填量		0.00					
完了	A003	2017-06-16	定期点検	0.00	2.00	システム漏えい試験(気密試験)	なし	振動・共振	ろう付け部	ろう付け補修
			直ちに修理困難な場合はその理由							修理予定日
			備考							

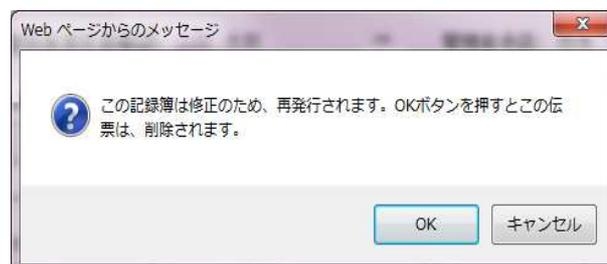
戻る

再発行

ページトップ ▲

http://www.jreco.or.jp

4. 下記のメッセージが表示されます。「OK」ボタンを押すとこの伝票は削除され再発行されます。



5. 再度一覧表が開いて、一覧表が表示されます。
 一覧表の該当する伝票の「登録・修正」ボタンを押して、再度登録します。

1件~3件 (合計:3件)

No	最終登録日	機器管理番号	状態	算定漏えい量	最新作業日	点検・整備記録簿登録数	施設管理者	製品分類	製品施設都道府県	操作
1	2016-01-24	FU83-A4AD-DV5G	利用可能	0.00	2016-01-06	2件 (2件)	目黒スーパー(株) 本社	ビル用パッケージエアコン	東京都	登録・修正 閲覧 簡易点検
2	2016-01-23	3SW6-6KRB-UT23	利用可能(再発行後登録)		2016-01-05	2件 (1件)	西魚電鉄	設備用パッケージエアコン	東京都	登録・修正 閲覧 簡易点検

6. 2表を修正します。

2. 漏洩点検・整備、回収・充填記録 ...登録番号、都道府県を入力すると業者登録情報が表示されます。充填冷媒が1表の使用冷媒と相違するとエラーとなります。一旦回収して作業後にその冷媒を再充填した量は「戻し充填量」に、新たな冷媒を充填した量は「追加充填量」に記入して下さい。破壊再生冷媒がある場合は行程管理票発行も連携できます。

作業年月日*	点検・整備区分*	充填冷媒*	回収量 kg*	戻し充填量 kg*	追加充填量 kg*	破壊・再生量 kg*	点検内容*	点検結果*
2016-1-5	定期点検	R410A	0.00	0.00	5.00	0.00	直接法	なし
漏洩・故障箇所		漏洩・故障原因		修理内容		直ちに修理困難な場合はその理由		修理予定日
溶接部		振動・共振		溶接補修				
備考								
作業請負者社名			所在地			作業担当者*		資格者証
山田回収業(株) 東京都			〒100-0001 東京都千代田区千代田1-1			山田 太郎		第2種
登録番号		登録都道府県	E-mail		代表電話			
T123		東京都	tarii@ireco.or.jp		03-1111-1111			

整備者あり 整備者なし

実施作業は2表の内容に相違ありません。

作業請負者責任者確認: 山田 太郎 ⇒ 管理者承諾:

3. 冷媒の充填、回収状況 ...確認画面を表示すると自動計算されます。「初期補充冷媒量」は出荷時初期充填量と設置時追加充填量の合計で、「合計充填量」には含まれません。「合計排出量」は「合計充填量」と「合計回収量」の差です。

充填冷媒	(参考) 温暖化係数	初期補充冷媒量 kg	合計充填量 kg	合計回収量 kg	合計排出量 kg	排出量CO2トン

4. 点検・整備、充填・回収履歴 ...2表に記入された内容が自動転記されます。但し作業請負者情報は表示されません。充填量は、戻し充填と追加充填の合計量です。冷媒量に関する集計結果は3表に表示されます。

状態	伝票番号	作業年月日	点検・整備区分	回収量 kg	充填量 kg	点検内容	点検結果	漏洩・故障原因	漏洩・故障箇所	修理内容(交換部品)	操作
完了	A001	—	出荷時初期充填量		10.00						閲覧
		2015-11-03	設置時追加充填量		0.00						
再発行による破棄	A002	2016-01-05	定期点検	0.00	5.00	直接法	なし	振動・共振	溶接部	溶接補修	閲覧
			直ちに修理困難な場合はその理由						修理予定日		
			備考								
再発行後の登録	A003 (A002)	2016-01-05	定期点検	0.00	5.00	直接法	なし	振動・共振	溶接部	溶接補修	閲覧
			直ちに修理困難な場合はその理由						修理予定日		破棄
			備考								

一覧へ戻る

確認画面へ

一時保存

ページトップ ▲

7. ここでは、追加充填量を 7kg に修正しました。再度、管理者へ承諾依頼をします。

2. 漏洩点検・整備、回収・充填記録

作業年月日	点検・整備区分	充填冷媒	回収量 kg	戻し充填量 kg	追加充填量 kg	破壊・再生量 kg	点検内容	点検結果
2016-01-05	定期点検	R410A	0.00	0.00	7.00	0.00	直接法	なし
漏洩・故障箇所		漏洩・故障原因		修理内容		直ちに修理困難な場合はその理由		修理予定日
溶接部		振動・共振		溶接補修				
備考								
作業請負者社名			所在地			作業担当者		資格者証
山田回収業(株)			〒100-0001 東京都千代田区千代田1-1			山田 太郎		第2種
登録番号	登録都道府県	E-mail		代表電話				
T123	東京都	torii@reco.or.jp		03-1111-1111				

作業請負者責任者確認: 山田 太郎 ⇒ 管理者承諾:

3. 冷媒の充填、回収状況 ※「初期総充填量」は出荷時初期充填量と設置時追加充填量の合計で、「合計充填量」には含まれません。

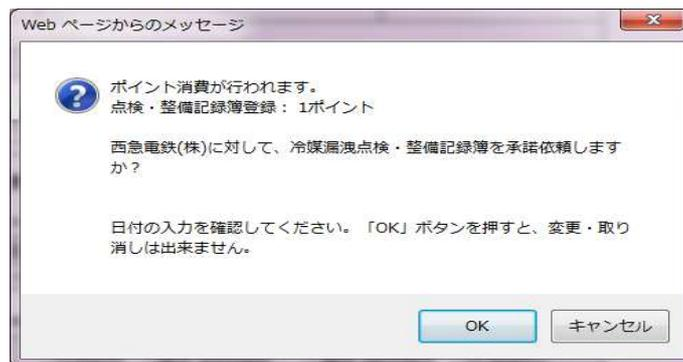
充填冷媒	(参考) 温暖化係数	初期総充填量 kg	合計充填量 kg	合計回収量 kg	合計排出量 kg	排出量CO2トン
R410A	—	10.00	7.00	0.00	7.00	—

4. 点検・整備、充填・回収履歴 ※2表に記入された内容が自動転記されます。但し作業請負者情報は表示されません。充填量は、戻し充填と追加充填の合計量です。冷媒量に関する集計結果は3表に表示されます。

状態	伝票番号	作業年月日	点検・整備区分	回収量 kg	充填量 kg	点検内容	点検結果	漏洩・故障原因	漏洩・故障箇所	修理内容 (交換部品)
完了	A001	—	出荷時初期充填量		10.00					
		2015-11-03	設置時追加充填量		0.00					
再発行による破棄	A002	2016-01-05	定期点検	0.00	5.00	直接法	なし	振動・共振	溶接部	溶接補修
			直ちに修理困難な場合はその理由						修理予定日	
再発行後の登録	A003 (A002)	2016-01-05	定期点検	0.00	5.00	直接法	なし	振動・共振	溶接部	溶接補修
			直ちに修理困難な場合はその理由						修理予定日	
			備考							

戻る 承諾依頼

8. 下図のメッセージが表示されます。また、この時にポイント(108ポイント)が消費されます。「OK」ボタンを押すと、管理者へ承諾依頼のメールが送られます。



9. 充填回収業者の一覧表に「承諾待ち」の登録がされます。

1件~3件(合計:3件)

No	最終登録日	機器管理番号	状態	算定漏れ量	最新作業日	点検・整備記録簿登録数	施設管理者	製品分類	製品施設都道府県	操作
1	2016-01-25	33W6-6KR8-UT23	利用可能(承諾待ち)	14.63	2016-01-05	2件(1件)	西急電鉄	設備用パッケージエアコン	東京都	登録・修正 閲覧 簡易点検

10. 管理者がログインして「ログブック一覧」ボタンをクリックして開きます。



管理者

11. 管理者は、「承諾待ち」の伝票を開いて承諾します。

1件~3件(合計:3件)

No	最終登録日	機器管理番号	状態	累計 漏れ量	算定 漏れ量	最新作業日	点検・整備記録簿 登録数	施設管理者	製品分類	製品施設 都道府県	操作
1	2016-01-25	3SW6-6KRB-UT23	利用可能(承諾待ち)	14.63	14.63	2016-01-05	2件(1件)	西急電鉄	設備用パッケージエアコン	東京都	閲覧 簡易点検 パス設定 閉鎖

12. 追加充填量が 7kg になっていることを確認します。
管理者の承諾欄に名前を入力して、確認画面から登録します。

冷媒漏洩点検・整備記録簿 2014年6月6日 ~ ----年--月--日

- 注意1: 冷媒の充填・回収作業は、第一種フロン類充填回収業の知見を有する資格者本人によるか、またはその立会いが必要です。
- 2: *が付いている項目は必ず入力してください。
- 3: 機器廃棄の場合は本記録簿への登録は不要です。代わりに行程管理票を作成し、最初に機器管理番号を入力してください。

機器管理番号	3SW6-6KRB-UT23
最終登録:	2016-01-23

1. 第一種特定製品の管理者・施設・製品情報

施設管理者 西急電鉄(株) 〒100-0001 東京都千代田区千代田	事業者 コード H366691597	法定管理者 (本社等) 名・住所 西急電鉄(株) 〒100-0001 東京都千代田区千代田
施設名称 西急電鉄(株) 会社情報から取得 履歴から選択	系統名 B-1	設備製造者 日本製造(株)
施設住所 〒120-0015 住所検索 東京都 住所1 足立区足立 住所2 1-1-1	設置年月日 2014 6 6	分類 設備用パッケージエアコン
代表電話 03-1111-2222	用途 空調用	製造番号 N-1234
機器管理 従事者 西急 太郎	同左電話 03-1111-2222	型式 N-1
E-mail tttt_1218@yahoo.co.jp		使用 冷媒 R410A
		圧縮機の原動機 の定格出力 kW 5
		出荷時初期 充填量 kg 10.00

機器廃棄の場合は本記録簿への登録は不要です。代わりに行程管理票を作成し、最初に機器管理番号を入力してください。

2. 漏洩点検・整備、回収・充填記録

…登録番号、都道府県を入力すると業者登録情報が表示されます。充填・破棄が1表の使用冷媒と相違するとエラーとなります。一旦回収して作業後にその冷媒を再充填した量は「戻し充填量」、初回冷媒を充填した量は「追加充填量」に記入して下さい。破壊再生冷媒がある場合は行程管理票発行も連携できます。

作業年月日	点検・整備区分	充填冷媒	回収量 kg	戻し充填量 kg	追加充填量 kg	破棄・再生量 kg	点検内容	点検結果
2016-01-05	定期点検	R410A	0.00	0.00	7.00	0.00	直接法	なし
漏洩・故障箇所		漏洩・故障原因		修理内容		直ちに修理困難な場合はその理由		修理予定日
溶接部		振動・共振		溶接補修				
備考								
作業請負者社名			所在地			作業担当者		資格者証
山田回収業(株)			〒100-0001 東京都千代田区千代田1-1			山田 太郎		第2種
登録番号	登録都道府県	E-mail	代表電話					
T123	東京都	torii@jre.co.jp	03-1111-1111					

実施作業は2表の内容に相違ありません。

作業請負者責任者確認: 山田 太郎 ⇒ 管理者承諾*: 西急 太郎

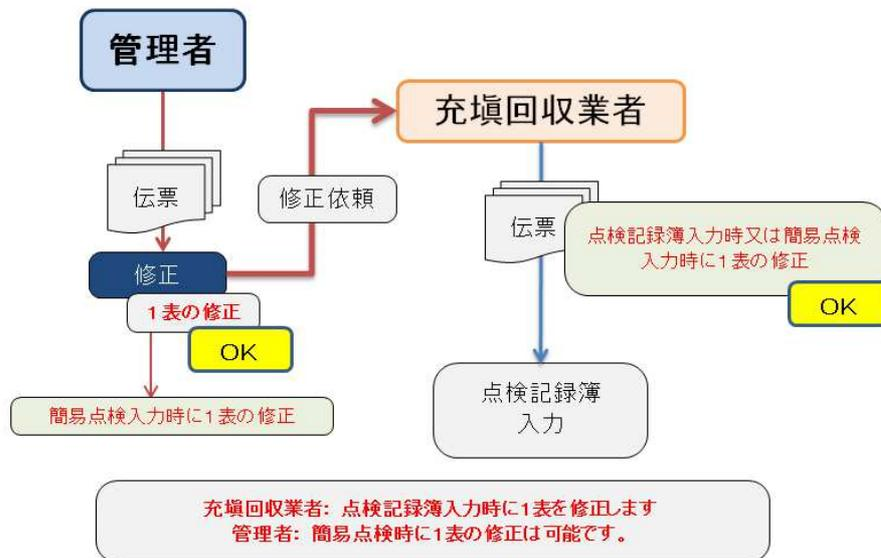
13. 「OK」ボタンを押すと、充填回収業者へ登録確認のメールが送信されます。



以上

5-8 充填回収業者又は管理者がログブックの1表を修正する方法

修正項目については、修正した時点から有効になり、以前の伝票は修正されません。



1. 管理者がログブックの初期登録をします。

一般財団法人 日本冷媒・環境保全機構
冷媒管理システム
ようこそ 吉田病院さん
利用可能ポイント 9892 ポイント

[メニュートップ](#)
[ログアウト](#)
[ポイント取得口座](#)
[ポイント履歴](#)

[一覧へ](#)
[メインメニューに戻る](#)

冷媒漏洩点検・整備記録簿 2015年8月8日 ~ ----年--月--日

注意1: 冷媒の充填・回収作業は、第一種プロシテック類充填回収業の知見を有する資格者本人によるか、またはその立会いが必要です。
 2: *が付いている項目は必ず入力してください。
 3: 機器廃棄の場合は本記録簿への登録は不要です。代わりに行程管理票を作成し、最初に機器管理番号を入力してください。

機器管理番号

1. 第一種特定製品の管理者・施設・製品情報 ...管理者がログインすると、1表に管理者登録情報が自動記入されます。また充填回収業者がログインすると、2表に業者登録情報が自動記入されます。

施設管理者*	吉田病院 〒100-0001 東京都千代田区千代田	事業者 コード	H242853954	法定管理者 (本社等) 名・住所		
施設名称*	吉田病院 会社情報から取得 履歴から選択	系統名	会議室	設備製造者*	▼ 日本製造 (株) ▼	
施設住所*	〒100 -0001 住所検索 東京都 ▼ 住所1 千代田区千代田 住所2	設置年月日	2015 -8 ▼ -8 ▼	分類*	ビル用パッケージエアコン ▼	
代表電話	03-1111-2222	使用 機器	用途*	空調用 ▼	製造番号*	N-21234
機器管理 従事者*	吉田病院		同左電話	03-1111-2222	型式	N-2
E-mail*	toy_t_0117@yahoo.co.jp 追加@送信E-Mail:		使用 冷媒*	R410A ▼	出荷時初期 充填量 kg*	10.00

[一覧へ戻る](#)
[確認画面へ](#)
[ページトップ](#)

2. 一覧表に登録されたことが表示されます。

この時点で、「閲覧」を押すと再度上記の1表が表示されますので、修正することは可能です。

1件~2件(合計:2件)

No	最終登録日	機器管理番号	状態	累計 漏えい量	算定 漏えい量	最新作業日	点検・整備記録簿 登録数	施設管理者	製品分類	製品施設 都道府県	操作
1	2016-05-03	AZIN6-PPG2+HN46	利用可能				未登録	吉田病院	ビル用パッケージエアコン	東京都	閲覧 簡易点検 パス設定 閉鎖

3. 次に充填回収業者がログインして、「ログブック一覧表」から該当する伝票を開きます。



4. 伝票が開きました。この時点で1表の修正は可能です。

冷媒漏洩点検・整備記録簿 2015年8月8日 ~ ----年--月--日

注意1: 冷媒の充填・回収作業は、第一種特定製品回収業の知見を有する資格者本人によるか、またはその立会いが必要です。
 2: が行っている項目は必ず入力してください。
 3: 機器廃棄の場合は本記録簿への登録は不要です。代わりに行程管理票を作成し、最初に機器管理番号を入力してください。

機器管理番号 AZN6-PPQ2-HN46

1. 第一種特定製品の管理者・施設・製品情報 ...管理者がログインすると、1表に管理者登録情報が自動記入されます。また充填回収業者がログインすると、2表に業者登録情報が自動記入されます。

施設管理者 〒100-0001 東京都千代田区千代田	事業者 コード H242853654	法定管理者 (本社等) 名・住所
施設名称 会社情報から取得 履歴から選択	系統名 会議室	設備製造者 日本製造 (株)
施設住所 〒100-0001 東京都 住所1 千代田区千代田 住所2	設置年月日 2015-8-8	分類 ビル用パッケージエアコン
代表電話 03-1111-2222	使用機器 用途 空調用	製造番号 N-21294
機器管理 促進者 吉田病院	同友電話 03-1111-2222	型式 N-2
E-mail toy_t017@yahoo.co.jp		圧縮機の原動機 の定格出力 kW 5
		使用 冷媒 R410A
		出荷時初期 充填量 kg 10.00

修正可能

機器廃棄の場合は本記録簿への登録は不要です。代わりに行程管理票を作成し、最初に機器管理番号を入力してください。

2. 漏洩点検・整備、回収・充填記録 ...登録番号、都道府県を入力すると業者登録情報が表示されます。充填冷媒が1表の使用冷媒と相違するエラーとなります。一旦回収して作業後にその冷媒を再充填した量は1表(充填量)に、新たな冷媒を充填した量は1表(追加充填量)に記入して下さい。破壊再生冷媒がある場合は行程管理票発行も連携できます。

作業年月日*	点検・整備区分*	充填冷媒*	回収量 kg*	戻し充填 量 kg*	追加充填 量 kg*	破壊・再生 量 kg*	点検内容*	点検結果*
2016-5-13	設置時追加充填量							
漏洩・故障箇所	漏洩・故障原因	修理内容	直ちに修理可能な場合はその理由	修理予定日	備考			
作業請負者社名 山田回収業(株) 東京都		所在地 〒100-0001 東京都千代田区千代田1-1		作業担当者*	資格者証			
登録番号 T123	登録都道府県 東京都	E-mail tarif@reco.or.jp	代表電話 03-1111-1111					

整備者あり 整備者なし

実施作業は2表の内容と相違ありません。

作業請負者責任者確認: _____ ⇒ 管理者承認: _____

5. 初期登録(設置時充填量など)を入力して、確認画面から登録します。

入力内容をご確認ください

冷媒漏洩点検・整備記録簿 2015年8月8日 ~ 2016年3月3日

機器管理番号 AZN6-PPQ2-HN46

1. 第一種特定製品の管理者・施設・製品情報

施設管理者 〒100-0001 東京都千代田区千代田	事業者 コード H242853654	法定管理者 (本社等) 名・住所
施設名称 会社情報から取得 履歴から選択	系統名 会議室	設備製造者 日本製造(株)
施設住所 〒100-0001 東京都 住所1 千代田区千代田 住所2	設置年月日 2015-08-08	分類 ビル用パッケージエアコン
代表電話 03-1111-2222	使用機器 用途 空調用	製造番号 N-21294
機器管理 促進者 吉田病院	同友電話 03-1111-2222	型式 N-2
E-mail toy_t017@yahoo.co.jp		圧縮機の原動機 の定格出力 kW 5
		使用 冷媒 R410A
		出荷時初期 充填量 kg 10.00

2. 漏洩点検・整備、回収・充填記録

作業年月日	点検・整備区分	充填冷媒	回収量 kg	戻し充填 量 kg	追加充填 量 kg	破壊・再生 量 kg	点検内容	点検結果
2016-03-03	設置時追加充填量	R410A		0.00				
漏洩・故障箇所	漏洩・故障原因	修理内容	直ちに修理可能な場合はその理由	修理予定日	備考			
作業請負者社名 山田回収業(株) 東京都		所在地 〒100-0001 東京都千代田区千代田1-1		作業担当者 山田 太郎	資格者証			
登録番号 T123	登録都道府県 東京都	E-mail tarif@reco.or.jp	代表電話 03-1111-1111					

作業請負者責任者確認: 山田 太郎 ⇒ 管理者承認: _____

3. 冷媒の充満、回収状況

充満冷媒	(使用) 回収冷媒	回収総量 kg	合計充満量 kg	合計回収量 kg	合計残量 kg	残量CO2トン
R410A		0.00	0.00	0.00	0.00	

4. 点検・整備、充満・回収記録

状態	作業年月日	点検・整備区分	回収 量 kg	戻し 量 kg	追加 量 kg	破壊・再生 量 kg	漏洩・故障箇所	漏洩・故障原因	備考 (変更)
完成									

6. 充填回収業者の一覧表に、「利用可能(承諾待ち)」として登録されます。

点検・整備記録簿機器一覧

点検時期の表示: 表示 非表示
 「表示」を選択すると、操作欄の文字色で下記を示します。
 簡易点検時期につき「簡易点検」の文字の色で示します。
 次回簡易点検の15日前になると緑色となります。
 次回簡易点検時期を過ぎると赤色となります。
 定期点検時期につき、上記以外の文字の色で示します。
 次回定期点検の30日前になると緑色となります。
 次回定期点検時期を過ぎると赤色となります。

No.	最終登録日	機器管理番号	状態	累計漏えい量	最新作業日	点検・整備記録簿登録数	施設管理者	製品分類	製品施設都道府県	操作
1	2016-05-03	AZN6-PPG2-HNA6	利用可能(承諾待ち)		2016-03-03	1件	吉田病院	ビル用パッケージエアコン	東京都	登録・修正 簡易点検 簡易点検

7. 次に管理者がログインします。



8. 「ログブック一覧表」から閲覧を押します。

1件~7件 (合計:7件)

No.	最終登録日	機器管理番号	状態	累計漏えい量	算定漏えい量	最新作業日	点検・整備記録簿登録数	施設管理者	製品分類	製品施設都道府県	操作
1	2016-05-03	AZN6-PPG2-HNA6	利用可能(承諾待ち)			2016-03-03	1件	吉田病院	ビル用パッケージエアコン	東京都	閲覧 簡易点検 パス設定 閉鎖

9. 管理者は、伝票の内容を確認して 管理者承諾欄に氏名を記入します。
この時点で、1表の修正が可能です。

冷媒漏洩点検・整備記録簿 2015年8月8日 ~ ----年--月--日

注意1: 冷媒の充填・回収作業は、第一種フロン類充填回収業の知見を有する資格者本人によるか、またはその立会いが必要です。
2: *が付いている項目は必ず入力してください。
3: 機器廃棄の場合は本記録簿への登録は不要です。代わりに行程管理票を作成し、最初に機器管理番号を入力してください。

機器管理番号 AZN6-PPG2-HNA6

最終登録:

1. 第一種特定製品の管理者・施設・製品情報

施設管理者	吉田病院 〒100-0001 東京都千代田区千代田	事業者 コード	H242853854	法定管理者 (本社等) 名・住所	
施設名称	吉田病院 会社情報から取得 履歴から選択	系統名	会議室	設備製造者	日本製造 (株)
施設住所	〒100-0001 住所検索 東京都 住所1 千代田区千代田 住所2	設置年月日	2015 年 8 月 8 日	分類	ビル用パッケージエアコン
代表電話	03-1111-2222	使用機器	用途 空調用 型式 N-2 使用冷媒 R410A GWP: 2090	製造番号	N-21234
機器管理 促進者	吉田病院	同左電話	03-1111-2222	圧縮機の原動機 の定格出力 kW	5
E-mail	toy_t_017@yahoo.co.jp 追加送信E-Mail:			出高時初期 充填量 kg	10.00

修正可能

機器廃棄の場合は本記録簿への登録は不要です。代わりに行程管理票を作成し、最初に機器管理番号を入力してください。

2. 漏洩点検・整備・回収・充填記録

*登録番号、都道府県を入力すると業者登録情報が表示されます。充填・回収が1表の使用冷媒と相違するとエラーとなります。
一旦回収して作業後にその冷媒を再充填した量は「戻し充填量」に、新たな冷媒を充填した量は「追加充填量」に記入して下さい。
破壊再生が済む場合は行程管理票発行の連携が必要です。

作業年月日	2016-03-03	点検・整備区分	設置時追加充填量	充填冷媒	R410A	回収量 kg		戻し充填量 kg		追加充填量 kg	0.00	破壊・再生量 kg		点検内容		点検結果	
漏洩・故障箇所		漏洩・故障原因		修理内容		直ちに修理困難な場合はその理由			修理予定日								
備考																	
作業請負者社名	所在地			作業担当者			資格者証										
山田回収業(株)	〒100-0001 東京都千代田区千代田1-1			山田 太郎													
登録番号	登録都道府県	E-mail	代表電話														
T123	東京都	tori@je.co.jp	03-1111-1111														

実施作業は2表の内容に相違ありません。

作業請負者責任者確認: 山田 太郎 ⇒ 管理者承諾: []

10. 内容を確認して、登録します。

入力内容をご確認ください

冷媒漏洩点検・整備記録簿 2015年8月8日 ~ 2016年3月3日

機器管理番号 AZN6-PPG2-HNA6

最終登録:

1. 第一種特定製品の管理者・施設・製品情報

施設管理者	吉田病院 〒100-0001 東京都千代田区千代田	事業者 コード	H242853854	法定管理者 (本社等) 名・住所	
施設名称	吉田病院	系統名	会議室	設備製造者	日本製造(株)
施設住所	〒100-0001 東京都千代田区千代田	設置年月日	2015-08-08	分類	ビル用パッケージエアコン
代表電話	03-1111-2222	使用機器	用途 空調用 型式 N-2 使用冷媒 R410A GWP: 2090	製造番号	N-21234
機器管理 促進者	吉田病院	同左電話	03-1111-2222	圧縮機の原動機 の定格出力 kW	5
E-mail	toy_t_017@yahoo.co.jp			出高時初期 充填量 kg	10.00

2. 漏洩点検・整備・回収・充填記録

作業年月日	2016-03-03	点検・整備区分	設置時追加充填量	充填冷媒	R410A	回収量 kg		戻し充填量 kg		追加充填量 kg	0.00	破壊・再生量 kg		点検内容		点検結果	
漏洩・故障箇所		漏洩・故障原因		修理内容		直ちに修理困難な場合はその理由			修理予定日								
備考																	
作業請負者社名	所在地			作業担当者			資格者証										
山田回収業(株)	〒100-0001 東京都千代田区千代田1-1			山田 太郎													
登録番号	登録都道府県	E-mail	代表電話														
T123	東京都	tori@je.co.jp	03-1111-1111														

作業請負者責任者確認: 山田 太郎 ⇒ 管理者承諾: 山田 太郎

3. 冷媒の充填・回収状況

充填冷媒	(参考) 濃縮化係数	初期充填量 kg	合計充填量 kg	合計回収量 kg	合計吐出量 kg	積上量OTドレン
R410A		10.00	0.00	0.00	0.00	

4. 点検・整備・充填・回収履歴

状態	伝票 番号	作業年月日	点検・整備区分	回収量 kg	充填量 kg	点検内容	点検結果	漏洩・故障原因	漏洩・故障箇所	修理内容 (交換部品)
承認済	AC01	-	出高時初期充填量		10.00					
		2016-03-03	設置時追加充填量		0.00					

11. 管理者の一覧表に登録されます。

1件~7件 (合計: 7件)

No	最終登録日	機器管理番号	状態	累計 漏えい量	算定 漏えい量	最新作業日	点検・整備記録簿 登録数	施設管理者	製品分類	製品施設 都道府県	操作
1	2016-03-03	AZN6-PPG2-HNA6	利用可能			2016-03-03	1件	吉田病院	ビル用パッケージエアコン	東京都	閲覧 簡易点検 バス設定 閉鎖

12. ここで一覧表の「閲覧」を押すと伝票が表示されますが、1表の修正は出来ません。修正する必要がある時は、充填回収業者が、点検の時、又は管理者が簡易点検をする時しか修正は出来ません。

一般財団法人 日本冷媒・環境保全機構
冷媒管理システム
ようこそ 吉田病院さん
利用可能ポイント 9891 ポイント
🏠 メニュートップ 🌐 ログアウト
📄 ポイント取得口座 ▼ ポイント履歴

一覧へ
メインメニューに戻る

冷媒漏洩点検・整備記録簿 2015年8月8日 ~ 2016年3月3日

機器管理番号 AZN6-PPG2-HNA6
最終登録: 2016-05-03

1. 第一種特定製品の管理者・施設・製品情報

施設管理者	吉田病院 〒100-0001 東京都千代田区千代田	事業者 コード	H242853854	法定管理者 (本社等) 名・住所	
施設名称	吉田病院	系統名	会議室	設備製造者	日本製造(株)
施設住所	〒100-0001 東京都千代田区千代田	設置年月日	2015-08-08	分類	ビル用パッケージエアコン
代表電話	03-1111-2222	用途	空調用	製造番号	N-21234
機器管理 従事者	吉田病院	同左電話	03-1111-2222	使用 機器	型式 N-2 圧縮機の原動機 の定格出力 kW 5
E-mail	toy_t017@yahoo.co.jp	使用 冷媒	R410A GWP: 2090	出高時初期 充填量 kg	10.00

2. 漏洩点検・整備・回収・充填記録

作業年月日	点検・整備区分	充填冷媒	回収量 kg	戻り充填量 kg	追加充填量 kg	破壊・再生量 kg	点検内容	点検結果
2016-03-03	設置時追加充填量	R410A			0.00			
漏洩・故障箇所		漏洩・故障原因		修理内容		直ちに修理困難な場合はその理由		修理予定日
備考								
作業請負者社名			所在地			作業担当者		資格者証
山田回収業(株)			〒100-0001 東京都千代田区千代田1-1			山田 太郎		
登録番号	登録都道府県	E-mail	代表電話					
T123	東京都	toris@jeco.or.jp	03-1111-1111					

作業請負者責任者確認: 山田 太郎 → 管理者承認: 吉田 太郎

13. 管理者が、「簡易点検」を押して簡易点検表を表示させ、簡易点検時に1表を修正します。

1件~7件 (合計: 7件)

No	最終登録日	機器管理番号	状態	累計 漏れい量	算定 漏れい量	最新作業日	点検・整備記録簿 登録数	施設管理者	製品分類	製品施設 都道府県	操作
1	2016-05-03	AZN6-PPG2-HNA6	利用可能			2016-03-03	1件	吉田病院	ビル用パッケージエ ア コン	東京都	閲覧 簡易点検 パス設定 閉鎖

一般財団法人 日本冷媒・環境保全機構
冷媒管理システム
ようこそ 吉田病院さん
利用可能ポイント 9891 ポイント
🏠 メニュートップ 🌐 ログアウト
📄 ポイント取得口座 ▼ ポイント履歴

一覧へ
メインメニューに戻る

冷媒漏洩点検・整備記録簿 2015年8月8日 ~ 2016年1月1日

機器管理番号 AZN6-PPG2-HNA6

1. 第一種特定製品の管理者・施設・製品情報

施設管理者	吉田病院 〒100-0001 東京都千代田区千代田	事業者 コード	H242853854	法定管理者 (本社等) 名・住所	
施設名称	吉田病院	系統名	会議室	設備製造者	日本製造 (株)
施設住所	〒100-0001 住所検索 [東京都 ▼] 住所: 千代田区千代田	住所2:		設置年月日	2015-08-08
代表電話	03-1111-2222	分類	ビル用パッケージエアコン	用途	空調用
機器管理 従事者	吉田病院	同左電話	03-1111-2222	使用 機器	型式 N-2 圧縮機の原動機 の定格出力 kW 5
E-mail	toy_t017@yahoo.co.jp 追加送信E-Mail:	使用 冷媒	R410A GWP: 2090	出高時初期 充填量 kg	10.00

2. 簡易点検記録

作業年月日*	簡易点検フォーマット*	点検者名*
2016-05-03	ビル用マルチエアコン・店舗用パッケージエアコン	
1. 室外機の異常振動・異常運転音状況		
	<input type="checkbox"/> チェック	コメント:
2. 室外機及び周辺の油のこぼれ		
	<input type="checkbox"/> チェック	コメント:
3. 室外機のキズの有無、熱交換器の腐食、録、傷など		
	<input type="checkbox"/> チェック	コメント:
4. 室内機の熱交換器の霜付きの有無		
	<input type="checkbox"/> チェック	コメント:
5. (店舗用パッケージエアコン) 熱交換器の霜付き、油こぼれなど		
	<input type="checkbox"/> チェック	コメント:
6. 漏れい兆候		
	なし	コメント:
7. 気付き事項		
		コメント:

修正可能

14. 充填回収業者がログインして、ログブック一覧表から伝票を開きます。



1件~27件(合計:27件)

Nb	最終登録日	機器管理番号	状態	累計漏えい量	最新作業日	点検・整備記録簿登録数	施設管理者	製品分類	製品施設都道府県	操作
1	2016-05-03	AZN6-PPG2-HNA6	利用可能		2016-03-03	1件	吉田病院	ビル用パッケージエアコン	東京都	登録・修正 閲覧 簡易点検



15. 該当する伝票が表示されました。
点検整備記録簿にデータを入力します。この時点で1表の修正は可能です。

冷媒漏洩点検・整備記録簿 2015年8月8日 ~ 一年一月一日

注意 1: 冷媒の充填・回収作業は、第一種フロントップ充填回収業の知見を有する資格者本人によるか、またはその立会いが必要です。
2: *が付いている項目は必ず入力してください。
3: 機器廃棄の場合は本記録簿への登録は不要です。代わりに行程管理票を作成し、最初に機器管理番号を入力してください。

1. 第一種特定製品の管理者・施設・製品情報 ...管理者がログインすると、1表に管理者登録情報が自動記入されます。また充填回収業者がログインすると、2表に業者登録情報が自動記入されます。

施設管理者	吉田病院 〒100-0001 東京都千代田区千代田	事業者コード	H242853954	法定管理者(本社等)名・住所	
施設名称	吉田病院 会社情報から取得 履歴から選択	系統名	会議室	設備製造者	日本製造 (株)
施設住所	〒100-0001 住所検索 東京都 住所1千代田区千代田 住所2	設置年月日	2015-08-08	分類	ビル用パッケージエアコン
代表電話	03-1111-2222	用途	空調用	製造番号	N-21234
機器管理従事者	吉田病院	同左電話	03-1111-2222	型式	N-2
E-mail	toy10117@yahoo.co.jp 追加送信E-Mail:			使用冷媒	R410A GWP: 2090
				圧縮機の原動機の定格出力 kW	5
				出荷時初期充填量 kg	10.00

修正可能

2. 漏洩点検・整備・回収・充填記録 ...登録番号、都道府県を入力すると業者登録情報が表示されます。充填冷媒が1表の使用冷媒と相違するとエラーとなります。一旦回収して作業後にその冷媒を再充填した量は「戻し充填量」に、新たな冷媒を充填した量は「追加充填量」に記入して下さい。破壊再生冷媒がある場合は行程管理票発行も連携できます。

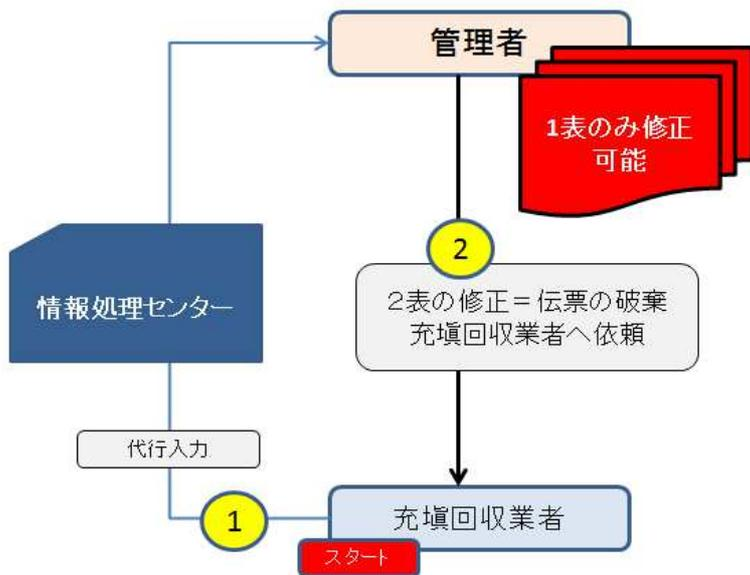
作業年月日*	点検・整備区分*	充填冷媒*	回収量 kg*	戻し充填量 kg*	追加充填量 kg*	破壊・再生量 kg*	点検内容*	点検結果*
2016-05-03								
漏洩・故障箇所	漏洩・故障原因	修理内容	直ちに修理困難な場合はその理由	修理予定日				
備考								
作業請負者社名			所在地			作業担当者*		資格者証
山田回収業(株) 東京都			〒100-0001 東京都千代田区千代田1-1					
登録番号	登録都道府県	E-mail	代表電話					
T123	東京都	tori@jeco.or.jp	03-1111-1111					

○ 整備者あり ● 整備者なし

実施作業は2表の内容に相違ありません。 作業請負者責任者確認: [] ⇒ 管理者承諾: []

5-9 充填回収業者が情報処理センターへ直接入力した伝票を 管理者が修正する方法 (管理者は1表の情報しか修正出来ません。)

情報処理センターに登録した伝票を修正する方法



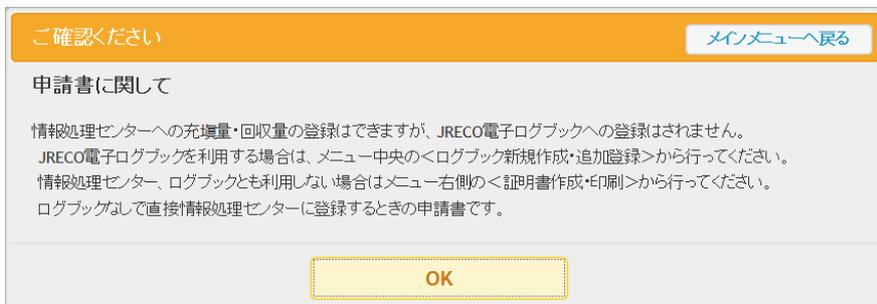
1. 充填回収業者がログインして、情報処理センターへ直接データを入力します。
左側の「申請書作成」をクリックします。



2. 「申請書作成」ボタンを押すと下記のメッセージが表示されます。

情報処理センターへ直接充填量・回収量を入力することはログブック形式での登録ではなく、1件ずつの点検整備記録になります。

また、機器管理番号ではなく伝票番号で登録しますので、伝票を探す時には伝票番号と機器との関連を覚えておく必要があります。



3. データを入力します。次に、確認画面から内容を確認して、管理者へ承諾を求めます。



JRECO情報処理センター 御中

冷媒充填・回収登録申請書

伝票番号

1表に示すフロン類使用機器第一種特定製品において、2表に示すフロン類の充填、回収を実施しましたので、情報処理センターへの登録を申請します。

- 注意1: 本書は、電子版点検・整備記録簿を利用しない場合のJRECO情報処理センターへの登録申請書です。点検・整備記録簿を利用される方は、点検・整備記録簿のシステムから登録願います。
- 2: 第2表はログインされた充填回収業者の登録情報が自動記入され、第1表は事業者コード入力で登録情報が自動記入されます。
- 3: フロン類の充填作業や回収作業は、作業担当者欄に記名された「第一種フロン類充填回収業」の知見を有する資格者本人によるか、もしくは立会いが必要です。
- 4: 機器廃棄の場合はセンターへの回収量登録は不要です。代わりに行程管理票を作成し、回収量等を入力してください。
- 5: *が付いている項目は必ず入力してください。

1. 第一種特定製品の管理者・施設・製品情報 ...利用履歴があれば履歴選択で、あるいは事業者コードを入力すれば、1表の管理者情報は登録された情報が自動記入されます。

施設管理者*	<input checked="" type="radio"/> 履歴から選択 <input type="radio"/> 事業者コードから選択 氏名または名称を選択してください 鈴木商事(株) 〒100-0001 東京都千代田区千代田	事業者コード	H305819358	法定管理者(本社等)名・住所	鈴木商事(株) 〒100-0001 東京都千代田区千代田1-1-1
施設名称*	鈴木商事 <input type="text"/> 会社情報から取得	システム名	<input type="text"/>	設備製造者*	<input type="text"/> 日本製造 <input type="text"/> (株)
施設住所*	〒100-0001 住所検索 東京都 <input type="text"/> 住所1 千代田区千代田 住所2 <input type="text"/>	設置年月日	2015-3-3	分類*	ビル用パッケージエアコン
代表電話	03-1111-2222	使用機器	用途* 空調用	製造番号*	N-1255
機器管理従事者*	鈴木商事 事業所	同左電話	03-1111-2222	型式	N-1
E-mail*	toy0529@yahoo.co.jp 追加送信E-Mail: <input type="text"/>			圧縮機の原動機の定格出力 kW	5
				使用冷媒*	R410A

2. 漏洩点検・整備、回収・充填記録 ...充填回収業者がログインすると、登録情報が自動記入されます。充填冷媒が1表の使用冷媒と相違するとエラーとなります。一旦回収して作業後にその冷媒を再充填した量は「戻し充填量」に、新たな冷媒を充填した量は「追加充填量」に記入して下さい。破壊再生冷媒がある場合は行程管理票発行も連携できます。

作業年月日*	2015-3-5	点検・整備区分*	定期点検	充填冷媒*	R410A	回収量 kg*	0.00	戻し充填量 kg*	0.00	追加充填量 kg*	2.00	破壊・再生量 kg*	0.00
備考	<input type="text"/>												
作業請負者社名	山田回収業(株) 東京都	所在地	〒100-0001 東京都千代田区千代田1-1				作業担当者*	山田 太郎	資格者証	<input type="text"/>			
登録番号	T123	登録都道府県	東京都	e-mail	tori@jreco.or.jp	代表電話	03-1111-1111						

整備者あり 整備者なし
実施作業は2表の内容に相違ありません。

作業請負者責任者(申請者)*: → 管理者承諾:

一覧へ戻る

確認画面へ

ページトップ ▲

4. 確認画面から内容を確認して、管理者へ承諾依頼をします。

入力内容をご確認ください

冷媒充填・回収登録 伝票番号

1. 第一種特定製品の管理者・施設・製品情報

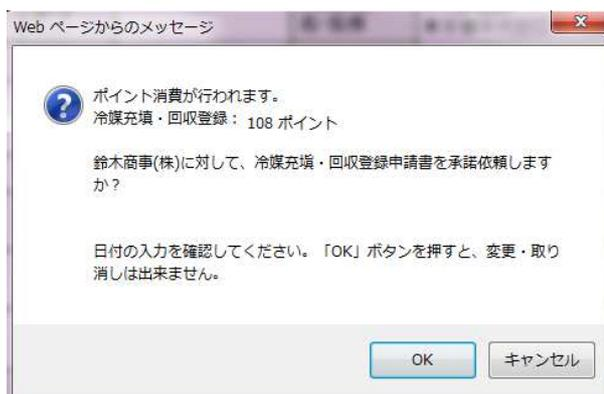
施設管理者 鈴木商事(株) 〒100-0001 東京都千代田区千代田	事業者 コード H05619358	法定管理者 (本社等) 名・住所 〒100-0001 東京都千代田区千代田1-1-1	鈴木商事(株) 〒100-0001 東京都千代田区千代田1-1-1
施設名称 鈴木商事	系統名	設備製造者 日本製鋼(株)	
施設住所 〒100-0001 東京都千代田区千代田		設置年月日 2015-09-09	
代表電話 03-1111-2222		分類 ビル用パッケージエアコン	
機器管理 従事者 鈴木商事 事業所	同左電話 03-1111-2222	用途 空調用	製造番号 N-1255
E-mail toy0529@yahoo.co.jp		型式 N-1	圧縮機の駆動機 の定格出力 kW 5
		使用 冷媒 R410A GWP: 2090	

2. 漏洩点検・整備、回収・充填記録

作業年月日	点検・整備区分	充填冷媒	回収量 kg	戻し充填量 kg	追加充填量 kg	破壊・再生量 kg
2015-03-05	定期点検	R410A	0.00	0.00	2.00	0.00
備考						
作業請負者社名 山田回収業(株)		所在地 〒100-0001 東京都千代田区千代田1-1		作業担当者 山田 太郎		資格者証
登録番号 T123	登録都道府県 東京都	E-mail tori@jeco.or.jp	代表電話 03-1111-1111			

作業請負者(申請者): 山田 太郎 管理者承諾:

5. 下記のメッセージが表示されますので「OK」ボタンを押します。
なお、この時に 108 ポイントが消費されます。




6. 「OK」を押すと、充填回収業者の一覧表に(承諾待ち)の登録がされます。

1件~15件(合計:15件)

Nb	伝票番号	状態	作業日	施設管理者	製品分類	製品施設 都道府県	作業請負者社名	操作
1	R00000155	承諾待ち	2015-03-05	鈴木商事	ビル用パッケージエアコン	東京都	山田回収業(株)	閲覧 破壊

7. 承諾依頼された管理者はログインしてシステムを開きます。
 登録した伝票は、情報処理センターへ直接登録した伝票です。
 よって、左の緑の「登録一覧」をクリックして開きます。



8. 管理者の登録一覧表に「承諾待ち」の伝票が表示されています。
 この伝票の「閲覧」をクリックして開きます。

1件~5件 (合計:5件)

No	伝票番号	状態	作業日	施設管理者	製品分類	製品施設都道府県	作業請負者社名	操作
1	R00000155	承諾待ち	2015-03-05	鈴木商事	ビル用パッケージエアコン	東京都	山田回収業(株)	閲覧

9. 情報処理センターへ直接登録された伝票が表示されます。

ここでは、1表のみ管理者が修正が可能です。

充填回収業者が登録した2表の修正は出来ません。【管理者は整備をする知見を有していません】

2表を修正するには充填回収業者へ依頼して伝票を破棄し、再度作成し直します。

JRECO情報処理センター 御中

冷媒充填・回収登録申請書

伝票番号 R0000155

1表に示すフロン類使用機器第一種特定製品において、2表に示すフロン類の充填、回収を実施しましたので、情報処理センターへの登録を申請します。

- 注意1: 本書は、電子版点検・整備記録簿を利用しない場合のJRECO情報処理センターへの登録申請書です。
点検・整備記録簿を利用される方は、点検・整備記録簿のシステムから登録願います。
- 2: 第2表はログインされた充填回収業者の登録情報が自動記入され、第1表は事業者コード入力で登録情報が自動記入されます。
- 3: フロン類の充填作業や回収作業は、作業担当者欄に記名された「第一種フロン類充填回収業」の知見を有する資格者本人によるか、もしくは立会いが必要です。
- 4: 機器廃棄の場合はセンターへの回収量登録は不要です。代わりに行程管理票を作成し、回収量等を入力してください。
- 5: *が付いている項目は必ず入力してください。

修正可能

1. 第一種特定製品の管理者・施設・製品情報 ※利用履歴があれば履歴選択で、あるいは事業者コードを入力すれば、1表の管理者情報は登録された情報が自動記入されます。

施設管理者	鈴木商事(株) 〒100-0001 東京都千代田区千代田	事業者 コード	H305819358	法定管理者 (本社等) 名・住所	鈴木商事(株) 〒100-0001 東京都千代田区千代田1-1-1
施設名称	鈴木商事 会社情報から取得	系統名		設備製造者	日本製造 (株)
施設住所	〒100-0001 住所検索 東京都 住所1 千代田区千代田 住所2	設置年月日	2015-03-03	分類	ビル用パッケージエアコン
代表電話	03-1111-2222	用途	空調用	製造番号	N-1255
機器管理 従事者	鈴木商事 事業所	同左電話	03-1111-2222	型式	N-1
E-mail	toy0529@yahoo.co.jp 追加送信E-Mail:	使用 冷媒	R410A GWP: 2090	圧縮機の種類 の定格出力 kW	5

2. 漏洩点検・整備、回収・充填記録 ※充填回収業者がログインすると、登録情報が自動記入されます。充填冷媒が1表の使用冷媒と相違するとエラーとなります。
一旦回収して作業後にその冷媒を再充填した量は「戻し充填量」に、新たな冷媒を充填した量は「追加充填量」に記入して下さい。
破壊再生冷媒がある場合は行程管理票発行も連携できます。

作業年月日	点検・整備区分	充填冷媒	回収量 kg	戻し充填量 kg	追加充填量 kg	破壊再生量 kg
2015-03-05	定期点検	R410A	0.00	0.00	2.00	0.00
備考						
作業請負者社名	所在地	作業担当者	資格者証			
山田回収業(株)	〒100-0001 東京都千代田区千代田1-1	山田 太郎				
登録番号	登録都道府県	E-mail	代表電話			
T123	東京都	tar1@jreco.or.jp	03-1111-1111			

実施作業は2表の内容に相違ありません。

作業請負者責任者(申請者): 山田 太郎 ⇒ 管理者承諾:

10. 確認画面から内容を確認して登録します。

入力内容をご確認ください

冷媒充填・回収登録

伝票番号 R0000155

1. 第一種特定製品の管理者・施設・製品情報

施設管理者	鈴木商事(株) 〒100-0001 東京都千代田区千代田	事業者 コード	H305819358	法定管理者 (本社等) 名・住所	鈴木商事(株) 〒100-0001 東京都千代田区千代田1-1-1
施設名称	鈴木商事	系統名		設備製造者	日本製造(株)
施設住所	〒100-0001 東京都千代田区千代田	設置年月日	2015-03-03	分類	ビル用パッケージエアコン
代表電話	03-1111-2222	用途	空調用	製造番号	N-1255
機器管理 従事者	鈴木商事 事業所	同左電話	03-1111-2222	型式	N-1
E-mail	toy0529@yahoo.co.jp	使用 冷媒	R410A GWP: 2090	圧縮機の種類 の定格出力 kW	5

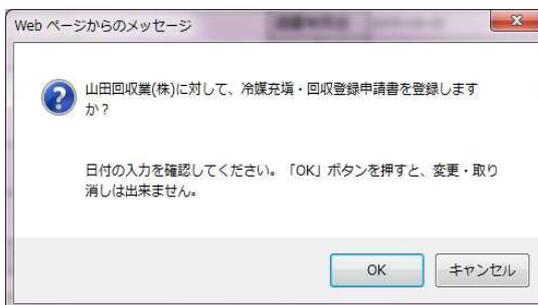
2. 漏洩点検・整備、回収・充填記録

作業年月日	点検・整備区分	充填冷媒	回収量 kg	戻し充填量 kg	追加充填量 kg	破壊再生量 kg
2015-03-05	定期点検	R410A	0.00	0.00	2.00	0.00
備考						
作業請負者社名	所在地	作業担当者	資格者証			
山田回収業(株)	〒100-0001 東京都千代田区千代田1-1	山田 太郎				
登録番号	登録都道府県	E-mail	代表電話			
T123	東京都	tar1@jreco.or.jp	03-1111-1111			

作業請負者責任者(申請者): 山田 太郎 ⇒ 管理者承諾: 鈴木 太郎

戻る 登録

11. 下記のメッセージが出ますので「OK」ボタンを押して登録します。



12. 管理者の一覧表(情報処理センターへ直接登録した一覧表)にデータが登録されました。

1件~5件(合計:5件)

No	伝票番号	状態	作業日	施設管理者	製品分類	製品施設 都道府県	作業請負者社名	操作
1	R00000155	承認済	2015-03-05	鈴木商事	ビル用パッケージエアコン	東京都	山田回収業(株)	閲覧

★ 下は充填回収業者の一覧表です。修正する必要がある時は「破棄」のボタンを押して修正します。

1件~16件(合計:16件)

No	伝票番号	状態	作業日	施設管理者	製品分類	製品施設 都道府県	作業請負者社名	操作
1	R00000155	承認済	2015-03-05	鈴木商事	ビル用パッケージエアコン	東京都	山田回収業(株)	閲覧 破棄

13. この伝票を見ると機器の情報は、製造番号しかありません。
伝票番号と製造番号と機械を紐づけて記録する必要があります。
なお、事業所としての回収量、充填量は登録されていますので、算定漏えい量の集計には問題ありません。


2016年06月01日

冷媒充填・回収登録

伝票番号 R00000155

1. 第一種特定製品の管理者・施設・製品情報

施設管理者	鈴木商事(株) 〒100-0001 東京都千代田区千代田	事業者 コード	H305819358	法定管理者 (本社等) 名・住所	鈴木商事(株) 〒100-0001 東京都千代田区千代田1-1-1	
施設名称	鈴木商事	系統名		設備製造者	日本製造(株)	
施設住所	〒100-0001 東京都千代田区千代田	設置年月日	2015-03-03	使用 機器	分類	ビル用パッケージエアコン
代表電話	03-1111-2222	用途	空調用		製造番号	N-1255
機器管理 従事者	鈴木商事 事業所	同左電話	03-1111-2222		型式	N-1
E-mail	toy0529@yahoo.co.jp	使用 冷媒	R410A GWP: 2090		圧縮機の原動機 の定格出力 kW	5

2. 漏洩点検・整備、回収・充填記録

作業年月日	点検・整備区分	充填冷媒	回収量 kg	戻し充填量 kg	追加充填量 kg	破壊・再生量 kg
2015-03-05	定期点検	R410A	0.00	0.00	2.00	0.00
備考						
作業請負者社名		所在地			作業担当者	資格者証
山田回収業(株)		〒100-0001 東京都千代田区千代田1-1			山田 太郎	
登録番号	登録都道府県	E-mail	代表電話			
T123	東京都	toni@jreco.or.jp	03-1111-1111			

作業請負者責任者(申請者): 山田 太郎 ⇒ 管理者承諾: 鈴木 太郎

一覧へ戻る

以上

5-A 充填回収業者が設置時追加充填量を修正（管理者承諾後）する時

1. 管理者が、機器管理番号をシステムから自動採番します。

冷媒漏洩点検・整備記録簿 2016年4月4日 ~ ----年--月--日

注意1: 冷媒の充填・回収作業は、第一種フロン類充填回収業の知見を有する資格者本人によるか、またはその立会いが必要です。
 2: *が付いている項目は必ず入力してください。
 3: 機器廃棄の場合は本記録簿への登録は不要です。代わりに行程管理票を作成し、最初に機器管理番号を入力してください。

機器管理番号	
--------	--

1. 第一種特定製品の管理者・施設・製品情報 ...管理者がログインすると、1表に管理者登録情報が自動記入されます。また充填回収業者がログインすると、2表に業者登録情報が自動記入されます。

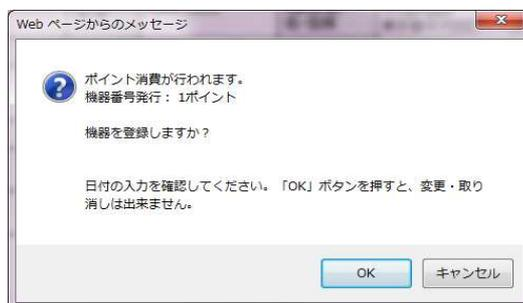
施設管理者*	目黒スーパー(株) 本社 〒100-0001 東京都千代田区千代田	事業者 コード	HB44175900	法定管理者 (本社等) 名・住所	目黒スーパー(株) 本社 〒100-0001 東京都千代田区千代田
施設名称*	目黒スーパー(株) 本社 会社情報から取得 履歴から選択	系統名		設備製造者*	日本冷媒 (株)
施設住所*	〒100-0001 住所検索 東京都 住所1 千代田区千代田 住所2	設置年月日	2016-4-4	分類*	ビル用パッケージエアコン
代表電話	03-1111-2222	用途*	空調用	製造番号*	N-456
機器管理 従事者*	目黒スーパー本社 管理	同左電話	03-1111-2222	型式	N-1 圧縮機の原動機 の定格出力 kW 8
E-mail*	too_0405@yahoo.co.jp 追加送信E-Mail:	使用 冷媒*	R22	出荷時初期 充填量 kg*	1000

一覧へ戻る

確認画面へ

ページトップ ▲

2. ポイントが消費されます。 540 ポイント



トレーニングサイトでの表示のためポイントは1になっています

3. 管理者の一覧表に登録されます。

No	最終登録日	機器管理番号	状態	累計 漏えい量	算定 漏えい量	最新作業日	点検・整備 記録簿 登録数	施設管理者
1	2016-07-02	BFCK-SXG2-CDH7	利用可能				未登録	目黒スーパー(株) 本社

4. 整備を依頼された充填回収業者がログインして、「ログブック新規作成・追加登録」ボタンをクリックして開きます。



5. 管理番号入力を選択して、教えられた機器管理番号を入力します。



6. 充填回収業者は、2表を入力します。ここでは、設置時追加充填量のみ入力可能です。

2. 漏洩点検・整備、回収・充填記録 …登録番号、都道府県を入力すると業者登録情報が表示されます。充填冷媒が1表の使用冷媒と相違するとエラーとなります。一旦回収して作業前にその冷媒を再充填した量(再充填量)と、新たな冷媒を充填した量は「追加充填量」に記入して下さい。破壊再生冷媒がある場合は行程管理票発行も連携できます。

作業年月日*	点検・整備区分*	充填冷媒*	回収量 kg*	戻し充填量 kg*	追加充填量 kg*	破壊・再生量 kg*	点検内容*	点検結果*
入力日の日付を記入	設置時追加充填量	R22			5.00			
漏洩・故障箇所	漏洩・故障原因	修理内容		直ちに修理困難な場合はその理由		修理予定日		
備考								
作業請負者社名			所在地			作業担当者*		資格者証
大西回収業(株) 東京支社 東京都			〒100-0001 東京都千代田区千代田			大西 太郎		
登録番号	登録都道府県	E-mail	代表電話					
T1234	東京都	tao_0718@yahoo.co.jp	03-1111-2222					

整備者あり 整備者なし

実施作業は2表の内容に相違ありません。

作業請負者責任者確認*: 大西 太郎 ⇒ 管理者承諾:

7. 内容を確認して、管理者へ承諾依頼をします。

2. 漏洩点検・整備、回収・充填記録

作業年月日	点検・整備区分	充填冷媒	回収量 kg	戻し充填量 kg	追加充填量 kg	破壊・再生量 kg	点検内容	点検結果
2016-04-10	設置時追加充填量	R22			5.00			
漏洩・故障箇所	漏洩・故障原因	修理内容			直ちに修理困難な場合はその理由		修理予定日	
<div style="border: 1px solid gray; padding: 5px; width: fit-content; margin: 0 auto;"> <p>Web ページからのメッセージ</p> <p>目黒スーパー(株) 本社に対して、冷媒漏洩点検・整備記録簿を承諾依頼しますか？</p> <p>日付の入力を確認してください。「OK」ボタンを押すと、変更・取り消しは出来ません。</p> <p style="text-align: center;">OK キャンセル</p> </div>								
備考	作業請負者社名	登録番号	作業担当者	資格者証				
	大西回収業(株) 東京支社	T1234	大西 太郎					
3. 冷媒の充填、回収状況	充填冷媒	合計回収量 kg	合計排出量 kg	排出量CO2トン				
	R22	15.00	0.00	0.00				

4. 点検・整備、充填・回収履歴 ……2表に記入された内容が自動転記されます。但し作業請負者情報は表示されません。充填量は、戻し充填と追加充填の合計量です。冷媒量に関する集計結果は3表に表示されます。

状態	伝票番号	作業年月日	点検・整備区分	回収量 kg	充填量 kg	点検内容	点検結果	漏洩・故障原因	漏洩・故障箇所	修理内容 (交換部品)
----	------	-------	---------	--------	--------	------	------	---------	---------	-------------

戻る 承諾依頼

8. 充填回収業者の一覧表に、承諾待ちの登録がされます。

No	最終登録日	機器管理番号	状態	累計漏えい量	最新作業日	点検・整備記録簿登録数	施設管理者
1	2016-07-02	BFCK-SXG2-CDH7	利用可能(承諾待ち)		2016-04-10	1件	目黒スーパー(株) 本社

9. 管理者がログインして、「ログブッカー一覧」が該当する伝票を開きます。



10. 該当する伝票をログブック一覧から開きます。

No	最終登録日	機器管理番号	状態	累計 漏れい量	算定 漏れい量	最新作業日	点検・整備 記録簿 登録数	施設管理者
1	2016-07-02	BFCK-SXG2-CDH7	利用可能 (承認待ち)			2016-04-10	1件	目黒スーパー(株) 本社

11. 管理者は、2表を確認して承諾します。

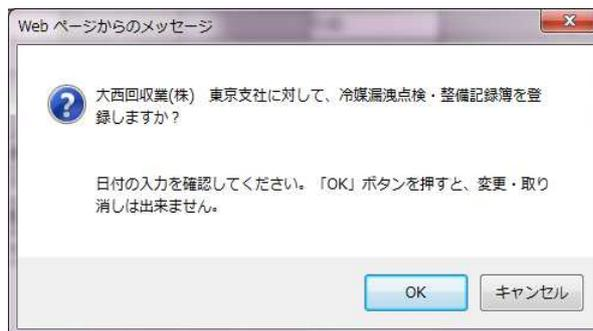
2. 漏洩点検・整備、回収・充填記録 …登録番号、都道府県を入力すると業者登録情報が表示されます。充填冷媒が1表の使用冷媒と相違するとエラーとなります。一旦回収して作業後その冷媒を再充填した量(戻し充填量)に、新たな冷媒を充填した量(追加充填量)に記入して下さい。破壊再生冷媒がある場合は行程管理票発行も連携できます。

作業年月日	点検・整備区分	充填冷媒	回収量 kg	戻し充填量 kg	追加充填量 kg	破壊・再生量 kg	点検内容	点検結果
2016-04-10	設置時追加充填量	R22			5.00			
漏洩・故障箇所		漏洩・故障原因		修理内容		直ちに修理困難な場合はその理由		修理予定日
備考								
作業請負者社名			所在地			作業担当者		資格者証
大西回収業(株) 東京支社			〒100-0001 東京都千代田区千代田			大西 太郎		
登録番号	登録都道府県	E-mail	代表電話					
T1234	東京都	too_0718@yahoo.co.jp	03-1111-2222					

実施作業は2表の内容に相違ありません。

作業請負者責任者確認: 大西 太郎

⇒ 管理者承諾*: 目黒 太郎 x



12. 管理者の一覧表に登録されました。

No	最終登録日	機器管理番号	状態	累計 漏れい量	算定 漏れい量	最新作業日	点検・整備 記録簿 登録数	施設管理者
1	2016-07-02	BFCK-SXG2-CDH7	利用可能			2016-04-10	1件	目黒スーパー(株) 本社

この後、1表(設置時充填量に誤りがあったことに気づいて、充填回収業者へ修正の依頼をします。修正については、電話又はメールで行います。

13. 充填回収業者がログインしてシステムを開き、「ログブック一覧」から該当する伝票を開きます。



14. 該当する伝票を一覧表から開きます。

No	最終登録日	機器管理番号	状態	累計漏れ量	最新作業日	点検・整備記録簿登録数	施設管理者
1	2016-07-02	BFCX-SXG2-CDH7	利用可能		2016-04-10	1件	目黒スーパー(株) 本社

15. 設置時追加充填量は、修正出来ませんので、再発行します。

4. 点検・整備、充填・回収履歴 …2表に記入された内容が自動転記されます。但し作業請負者情報は表示されません。充填量は、戻し充填と追加充填の合計量です。冷媒量に関する集計結果は○表に表示されます。

状態	伝票番号	作業年月日	点検・整備区分	回収量 kg	充填量 kg	点検内容	点検結果	漏洩・故障原因	漏洩・故障箇所	修理内容(交換部品)	操作
完了	A001	-	出荷時初期充填量		10.00						閲覧 再発行 破棄
		2016-04-10	設置時追加充填量		5.00						

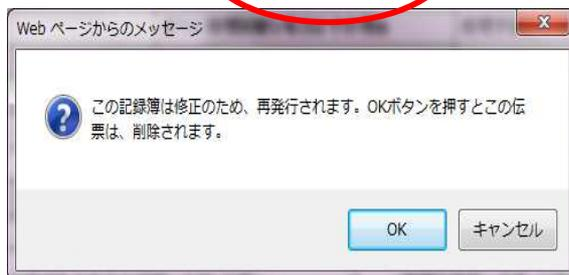
一覧へ戻る 確認画面へ 一時保存 トップ ▲

16. 再発行ボタンを押す。

4. 点検・整備、充填・回収履歴 …2表に記入された内容が自動転記されます。但し作業請負者情報は表示されません。充填量は、戻し充填と追加充填の合計量です。冷媒量に関する集計結果は○表に表示されます。

状態	伝票番号	作業年月日	点検・整備区分	回収量 kg	充填量 kg	点検内容	点検結果	漏洩・故障原因	漏洩・故障箇所	修理内容(交換部品)
完了	A001	-	出荷時初期充填量		10.00					
		2016-04-10	設置時追加充填量		5.00					

戻る **再発行** ページトップ ▲



17. 再発行された伝票が登録されました。

No	最終登録日	機器管理番号	状態	累計 漏えい量	最新作業日	点検・整備 記録簿 登録数	施設管理者
1	2016-07-02	BFCR-SXG2-CDH7	利用可能(再発行後 登録)		2016-04-10	未登録	目黒スーパー(株) 本社

18. 再発行された伝票を開いて、2表の設置時充填量を修正します。

2. 漏洩点検・整備、回収・充填記録 …登録番号、都道府県を入力すると業者登録情報が表示されます。充填冷媒が1表の使用冷媒と相違するとエラーとなります。一旦回収して作業後にその冷媒を再充填した量は「戻し充填量」に、新たな冷媒を充填した量は「追加充填量」に記入して下さい。破壊再生冷媒がある場合は行程管理票発行も連携できます。

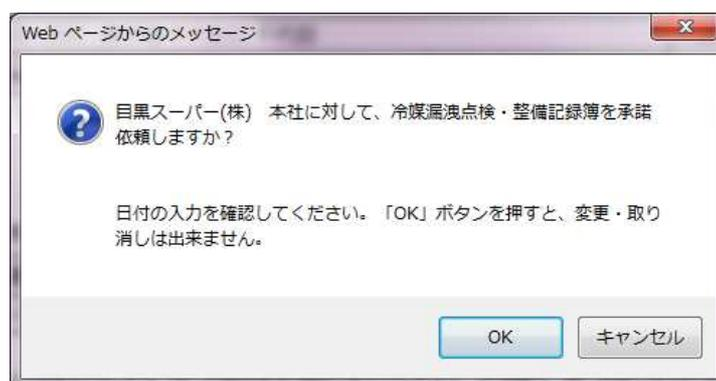
作業年月日*	点検・整備区分*	充填冷媒*	回収量 kg*	戻し充填量 kg*	追加充填量 kg*	破壊・再生量 kg*	点検内容*	点検結果*
2016-4-10 入力日の日付を記入	設置時追加充填量	R22			7.00			
漏洩・故障箇所	漏洩・故障原因	修理内容	直ちに修理困難な場合はその理由			修理予定日		
備考								
作業請負者社名		所在地			作業担当者*		資格者証	
大西回収業(株) 東京支社 東京都		〒100-0001 東京都千代田区千代田			大西 太郎			
登録番号	登録都道府県	E-mail	代表電話					
T1234	東京都	too_0718@yahoo.co.jp	03-1111-2222					

整備者あり 整備者なし

実施作業は2表の内容に相違ありません。

作業請負者責任者確認*: 大西 太郎 ⇒ 管理者承諾:

19. 内容を確認して管理者へ承諾依頼をかけます。



20. 充填回収業者の一覧表に承諾待ちとして伝票が登録されます。

No	最終登録日	機器管理番号	状態	累計 漏えい量	最新作業日	点検・整備 記録簿 登録数	施設管理者
1	2016-07-03	BFCR-SXG2-CDH7	利用可能(承諾待ち)		2016-04-10	1件	目黒スーパー(株) 本社

21. 管理者がログインして、メインメニューから「ログブック一覧」を開きます。



22. 一覧表から(承諾待ち)の伝票を開きます。

No	最終登録日	機器管理番号	状態	累計 漏えい量	算定 漏えい量	最新作業日	点検・整備 記録簿 登録数	施設管理者
1	2016-07-03	BFCK-SXG2-CDH7	利用可能 (承諾待ち)			2016-04-10	1件	目黒スーパー(株) 本社

23. 2表の設置時追加充填量が変更されていることを確認出来ます。

2. 漏洩点検・整備、回収・充填記録

…登録番号、都道府県を入力すると業者登録情報が表示されます。充填冷媒が1表の使用冷媒と相違するとエラーとなります。一旦回収して作業後にその冷媒を再充填した量は「戻し充填量」、新たな冷媒を充填した量は「追加充填量」に記入して下さい。破壊再生冷媒がある場合は行程管理票発行も連携できます。

作業年月日	点検・整備区分	充填冷媒	回収量 kg	戻し充填量 kg	追加充填量 kg	破壊・再生量 kg	点検内容	点検結果
2016-04-10	設置時追加充填量	R22			7.00			
漏洩・故障箇所		漏洩・故障原因		修理内容		直ちに修理困難な場合はその理由		修理予定日
備考								
作業請負者社名			所在地			作業担当者		資格者証
大西回収業(株) 東京支社			〒100-0001 東京都千代田区千代田			大西 太郎		
登録番号	登録都道府県	E-mail		代表電話				
T1234	東京都	too_0718@yahoo.co.jp		03-1111-2222				

実施作業は2表の内容に相違ありません。

作業請負者責任者確認: 大西 太郎 ⇒ 管理者承諾*:

24. 確認画面から内容を確認すると、充填回収業者へ承諾のメールが行きます。

2. 漏洩点検・整備、回収・充填記録

作業年月日	点検・整備区分	充填冷媒	回収量 kg	戻し充填量 kg	追加充填量 kg	破壊・再生量 kg	点検内容	点検結果
2016-04-10	設置時追加充填量	R22			7.00			
漏洩・故障箇所		漏洩・故障原因		Web ページからのメッセージ		合はその理由		修理予定日
備考				<p>大西回収業(株) 東京支社に対して、冷媒漏洩点検・整備記録簿を登録しますか？</p> <p>日付の入力を確認してください。「OK」ボタンを押すと、変更・取り消しは出来ません。</p> <p>OK キャンセル</p>				
作業請負者社名		所		当者		資格者証		
大西回収業(株) 東京支社		〒		太郎				
登録番号	登録都道府県	日						
T1234	東京都	to						

3. 冷媒の充填、回収状況 ……[初期総充填量]は出荷時初

充填冷媒	(参考) 温暖化係数	初期総充填量 kg	合計充填量 kg	合計回収量 kg	合計排出量 kg	排出量CO2トン
R22	—	17.00	0.00	0.00	0.00	—

25. 管理者の一覧表に修正された伝票が登録されます。

No	最終登録日	機器管理番号	状態	累計 漏えい量	算定 漏えい量	最新作業日	点検・整備 記録簿 登録数	施設管理者
1	2016-07-03	BFCK-SXQ2-CDH7	利用可能			2016-04-10	1件	目黒スーパー(株) 本社

以上

5-B A票(回収依頼書)の修正【破棄】

廃棄者がA票(回収依頼書)を作成して充填回収業者へ回収依頼をします。
 充填回収業者へメールで回収依頼が行きます。
 その後、廃棄者が伝票(A票)の間違いに気づいて充填回収業者に修正依頼をします。

1. 管理者がログインして、行程管理票作成をクリックします。

メインメニュー

ログイン者の登録業種: 管理者・廃棄者

機器の点検・整備・修理時 充填・回収記録の処理、点検・整備記録簿(ログブック)の作成等
(注)機器廃棄時は、センター登録や回収証明書交付を要し、行程管理票を作成します。

情報処理センター登録
充填・回収記録を登録、閲覧又は変更集計処理する
 (充填回収業者も事業所登録して必要があります)

倉庫(庫)による充填証明書や
 回収証明書交付
(情報処理センターへの登録は、管理者の事業所登録は不要です
 充填回収業者は入力情報の検査や
 集計等が行えます
 別途ログブックは必要です ※1)

JRECOのログブックを利用しない
(※別途ログブックは必要です ※1)

JRECOのログブックを利用する
(※別途機器管理番号入力が必要)

充填・回収登録申請書
(申請書業は充填回収業者が行い、申請を待つ必要があります)

点検・整備記録簿(ログブック)
 ログブック一覧
ログブック新規作成・追加登録
 (※追加登録や再発行の際は充填回収業者が行い、申請を待つ必要があります)

充填証明書、回収証明書
 証明書一覧
※1 ログブックは、機器ごとに購入することができ、あらかじめ用意されています。なお、JRECOのログブックには、無料で記入できる簡易点検簿が添付されています。

機器の廃棄時 行程管理票の作成、交付・回収、閲覧、再発行、印刷

行程管理票一覧
 行程管理票作成

注)JRECOのログブックをご利用の場合は、行程管理票作成画面に機器管理番号を入力すると
 管理者情報等がログブックから自動読み取り、ログブックは印刷されます。(印刷後も閲覧は可)
 JRECOのログブックをご利用されない場合は、新規に入力してください。

管理者

2. 「行程管理票作成」ボタンをクリックして、作成モードを「電子」にします。 A票が開きますので必要な項目を入力します。

A票

伝票番号

交付年月日 2016-6-10
入力日の日付を記入

回収依頼書

■廃棄又は整備する機器の所有者等

廃棄 機器整備/修理
※機器の廃棄ではなく、整備/修理に伴う冷媒回収の場合は「機器整備/修理」を選択する

機器管理番号

機器所有者の氏名または名称	鈴木商事(株)	廃棄する機器がある施設(建物)名	鈴木ビル
上記の住所	〒100-0001 住所検索 住所1 東京都千代田区千代田 住所2	上記の住所	〒105-0012 住所検索 東京都 住所1 港区芝大門 住所2
担当責任者	部署名	氏名	
電話番号	03-1111-2222	FAX番号	03-2222-3333
廃棄又は整備する機器の種類および台数	エアコンディショナー 1 台 冷蔵機器および冷凍機器 0 台	建物解体(含む修繕・模様替え)の有無	<input type="radio"/> 解体(修繕等)あり <input checked="" type="radio"/> 解体(修繕等)なし
フロン等の引渡し先	<input checked="" type="radio"/> 第一種フロン類充填回収業者に直接依頼する <input type="radio"/> 取次者に委託する		

■第一種フロン類充填回収業者

第一種フロン類充填回収業者登録番号	T123	回収する都道府県	東京都
フロン類引取完了年月日		引取証明書交付年月日	
充填回収業者の氏名または名称	<input checked="" type="radio"/> 履歴から選択 <input type="radio"/> 登録番号から選択 回収業者を選択してください 山田回収業(株) 東京都	回収技術者氏名	
上記の住所	〒100-0001 住所1 東京都千代田区千代田 住所2 1-1		
担当責任者	部署名	氏名	
電話番号	03-1111-1111	FAX番号	03-1111-2222

3. 確認画面から内容を確認して、「送付」ボタンを押して、廃棄者へ承諾依頼をします。
 （テストサイトから作成していますので、ポイントが1ポイントになっています。）

入力内容をご確認ください

A票 伝票番号
交付年月日 2016-06-10

回収依頼書

■ 廃棄又は整備する機器の所有者等
 廃棄

機器所有者の氏名または名称	鈴木商事(株)
上記の住所	〒100-0001 東京都千代田区千代田
担当責任者	部署名 管理部
電話番号	03-1111-2222
廃棄又は整備する機器の種類および台数	エアコンディショナー 1台 冷蔵機器および冷凍機器 0台
フロン等の引渡し先	第一種フロン類充填回収業者

■ 第一種フロン類充填回収業者

第一種フロン類充填回収業者登録番号	T123		
フロン類引取完了年月日		引取証明書交付年月日	
充填回収業者の氏名または名称	山田回収業(株)	回収技術者氏名	
上記の住所	〒100-0001 東京都千代田区千代田1-1		
担当責任者	部署名	氏名	
電話番号	03-1111-1111	FAX番号	03-1111-2222

Web ページからのメッセージ

ポイント消費が行われます。
 新規登録：1ポイント

山田回収業(株)に対して、回収依頼書を交付しますか？

日付の入力を確認してください。「OK」ボタンを押すと、変更・取り消しは出来ません。

OK キャンセル

■ コメント欄

コメント

戻る 交付

4. 廃棄者の一覧表に(承諾待ち)の登録がされます。

No	伝票番号	元伝票番号	モード	状態	交付年月日	引取完了日	廃棄する機器の所有者
1	A00000691		通常	充填回収業者へ依頼/回収作業中	2016-06-10		鈴木商事

5. 同時に充填回収業者から廃棄者へ承諾依頼メールが行きます。



廃棄者は、ここでA票の間違いに気づいて、充填回収業者へ修正を依頼します。
【 修正依頼は、電話又はメールで依頼する 】

6. 廃棄者の一覧表です。「表示」を押しても修正出来る項目はありません。

1件~3件(合計:3件)

No	伝票番号	元伝票番号	モード	状態	交付年月日	引取完了日	廃棄する機器の所有者	フロン類の引渡先の種類	操作
1	A00000691		通常	充填回収業者へ依頼/回収作業中	2016-06-10		鈴木商事	フロン類充填回収業者に直接依頼する	表示 破棄



管理者

7. 充填回収業者の一覧表です。充填回収業者も「修正」の項目はありません。

1件~6件(合計:6件)

No	伝票番号	元伝票番号	モード	状態	交付年月日	引取完了日	廃棄する機器の所有者	フロン類の引渡先の種類	操作
1	A00000691		通常	充填回収業者へ依頼/回収作業中	2016-06-10		鈴木商事	フロン類充填回収業者に直接依頼する	表示 破棄



充填回収業者

8. どちらかの事業者が伝票を破棄します。

ここでは、廃棄者が破棄することにしました。廃棄者がログインして、「行程管理票一覧」を開きます。

機器の廃棄時 行程管理票の作成、交付・回付、閲覧、再発行、破棄

注) JRECOのログブックをご利用の場合は、行程管理票作成画面に機器管理番号を入力すると管理者情報等がログブックから自動転記され、ログブックは開鎖されます。(開鎖後も閲覧は可)
 JRECOのログブックをご利用されない場合は、新規に入力してください。



管理者

9. 一覧表の該当する伝票を開き、破棄します。

1件~3件(合計:3件)

No	伝票番号	元伝票番号	モード	状態	交付年月日	引取完了日	廃棄する機器の所有者	フロン類の引渡先の種類	操作
1	A00000691		通常	充填回収業者へ依頼/回収作業中	2016-06-10		鈴木商事	フロン類充填回収業者に直接依頼する	表示 破棄

10. A票が開きました。「破棄」のボタンを押します。

A票

伝票番号 A00000691
 交付年月日 2016-06-10

回収依頼書

■廃棄又は整備する機器の所有者等
廃棄

機器所有者の氏名または名称	鈴木商事(株)	廃棄する機器がある施設(建物)名	鈴木ビル
上記の住所	〒100-0001 東京都千代田区千代田	上記の住所	〒105-0012 東京都港区芝大門
担当責任者	部署名 管理部	氏名	鈴木 太郎
電話番号	03-1111-2222	FAX番号	03-2222-3333
廃棄又は整備する機器の種類および台数	建物解体(含む修繕・模様替え)の有無		
エアコンディショナー 1台	解体(修繕等)なし		
冷蔵機器および冷凍機器 0台			
フロン等の引渡し先	第一種フロン類充填回収業者に直接依頼する		

■第一種フロン類充填回収業者

第一種フロン類充填回収業者登録番号	T123	回収する都道府県	東京都
フロン類引取完了年月日		引取証明書交付年月日	
充填回収業者の氏名または名称	山田回収業(株)	回収技術者氏名	
上記の住所	〒100-0001 東京都千代田区千代田1-1		
担当責任者	部署名	氏名	
電話番号	03-1111-1111	FAX番号	03-1111-2222

■コメント欄

コメント

一覧へ戻る

破棄

ページトップ ▲

11. 廃棄者の一覧表です。伝票が廃棄されています。

No	伝票番号	元伝票番号	モード	状態	交付年月日	引取完了日	廃棄する機器の所有者
1	A00000691		通常	作成書類を破棄した	2016-06-10		鈴木商事

12. 充填回収業者の一覧表です。同時に伝票が破棄されています。

No	伝票番号	元伝票番号	モード	状態	交付年月日	引取完了日	廃棄する機器の所有者
1	A00000691		通常	作成書類を破棄した	2016-06-10		鈴木商事

13. なお、操作の「コピー」を押すと元の伝票と同じものが表示され、新たに作成することができます。

1件～5件(合計:5件)	
フロン類の 引渡先の種類	操作
フロン類充填回収業者 に直接依頼する	表示 コピー



一度回収依頼が出たA票(回収依頼書又は委託確認書)は、廃棄者や
充填回収業者、又は取次者は修正出来ません。破棄して再度発行します。

以上

6-1 メインメニューの説明

1

ログイン画面です。

業者登録した時のID と パスワードでログインします。

2

メインメニューが開きます。【充填回収業者】でログインした場合を表示しています。

充填回収業者

3

充填回収業者

行程管理票

行程管理票一覧

行程管理票作成

作成した行程管理票の一覧表を閲覧する場合

新規に行程管理票を作成する場合。

No	伝票番号	元伝票番号	モード	状態	交付年月日	引取完了日	廃棄する機器の所有者	廃棄機器都道府県	回収業者都道府県	廃棄の種類	フロン類の引渡先の種類	操作
1	A00000010		通常	引取証明書交付/処理業者へ渡す前	2014-04-07	2014-04-07	山下商事	東京都	東京都	機器整備/修理	フロン回収業者に直接依頼する	表示 破棄 再発行
2	A00000009		通常	回収業者へ依頼/回収作業中	2014-04-04		山下商事	東京都	東京都	機器整備/修理	フロン回収業者に直接依頼する	表示 破棄

作成方法

作成方法を選択してください。

- ・電子モードとは、廃棄者や取次者、回収業者等の関係者で、それぞれに担当する情報を入力した伝票を電子メールで送受信して作成します。承諾が必要な場合は、電子メールで送った伝票にサインして返信するといった方法で承諾を得て作成を進めます。
- ・「紙モード」とは、関係者にインターネットが使用出来ない方がいるなどの場合は、従来の紙(複写)作成するのと同様で作成します。最初は、JRECOのホームページに入力して起票して載りますが、その後は印刷出力から渡して捺印してもらう方法で承諾を得て作成を進めます。なお、回収業者に係る冷媒回収量などのデータは、サーバーで管理します。

電子モード

紙モード

紙(複写式)の行程管理票と同じ作成方法。紙の行程管理票を出力します



機器所有者の氏名または名称

新規登録
 履歴から選択
 事業者コードから選択

氏名または名称を入力してください

〒 - 住所検索

住所1
住所2

担当責任者
この項目は廃棄機器所有者に記入していただく項目です

部署名 氏名

電話番号 FAX番号

Email 確認用Email

廃棄する機器の種類および台数

エアコンディショナー 台
 冷蔵庫および冷凍機器 台

フロン等の引渡し先 フロン回収業者に直接依頼する 取次者に委託する

廃棄する機器がある施設(建物)名

〒 - 住所検索

住所1
住所2

建物解体(含む修繕・模様替え)の有無

解体(修繕等)あり 解体(修繕等)なし

■フロン回収業者

第1種フロン類回収業者登録番号	T123	回収する都道府県	東京都
フロン類引取完了年月日		引取証明書交付年月日	
回収業者の氏名または名称	山下回収業(株)東京都	回収技術者氏名	
上記の住所	〒100-0001 住所1東京都千代田区千代田 住所2		
担当責任者	部署名	氏名	
電話番号	03-1111-2222	FAX番号	03-2222-3333

4

整備記録簿で作成した
機器の一覧を表示します

点検・整備記録簿

点検・整備記録簿機器一覧

点検・整備記録簿作成・新規登録

冷媒充填・回収登録申請書

冷媒充填・回収登録申請書一覧

冷媒充填・回収登録申請書作成

1件~1件(合計:1件)

No	最終登録日	機器管理番号	状態	最新作業日	口グナック登録数	施設所有者	製品施設都道府県	操作
1	2014-04-07	BCQA-SKTF-XWSJ	利用可能	2014-04-04	3件	山下商事	東京都	登録・修正 閲覧

機器管理番号発行方法

機器番号発行形式を選択してください。

機器管理番号入力
(シール番号 / 自動採番された番号)

機器管理番号新規発行
(システムが自動採番)

シールなしで整備記録簿を作成します。番号は自動で採番されます。
(シールは発行されません)

機器管理番号を入力してください。

機器管理番号

登録

シールを購入している場合は、購入したシールの番号を入力してください。

冷媒漏えい点検記録簿 一年一月一日 ~ 一年一月一日

注意: 冷媒の充填、回収作業は、「第一種冷凍機械保安規則」の冷媒取扱技術者(資格保有者本人)によるか、またはその立ち合いが必要です。

1. 第一種特定製品の管理者 施設・施設情報

施設所有者: 新規登録 既存から選択
 事業者コードから選択
 氏名または社名を入力してください

施設名称: 系統名: 施設年月日: 指定冷媒:

施設住所: 住所1: 住所2: 分類: 用途:

代表電話: 同左電話: 施設区分:

2. 漏えい点検、充填、回収記録簿

作業年月日	点検理由	充填冷媒	充填量 kg	回収冷媒	回収量 kg	点検方法	監視・検知手段	漏えい
2014-04-24	設置時点検							

3. 冷媒の充填、回収状況

充填冷媒	初期充填量 kg	合計充填量 kg	合計回収量 kg	合計抽出量 kg	運転期間 月	抽出総量 kg

4. 履歴

状態	作業年月日	点検理由	充填冷媒 kg	回収冷媒 kg	点検方法	監視・検知手段	漏えい	シール形式・感度	操作

5

ログブック

ログブック機器一覧

ログブック作成・新規登録

冷媒充填・回収登録申請書

冷媒充填・回収登録申請書一覧

冷媒充填・回収登録申請書作成

情報処理センターへの登録内容の一覧表を表示します

● 冷媒充填・回収登録申請書一覧

伝票番号 製品所有者
 製品施設都道府県 製品施設住所
 製番
 作業日 2014-3-24 ~ 2014-4-24

左記の伝票番号、製品所有者、作業日などから検索出来ます。

0件~0件 (合計: 0件)

No	伝票番号	状態	作業日	製品所有者	製品施設都道府県	作業請負者社名	操作
----	------	----	-----	-------	----------	---------	----

整備記録簿は利用せず、情報処理センターへ充填量・回収量を登録する時に利用します。

冷媒充填・回収登録申請書 伝票番号

注意1: 本書は、電子版漏えい点検記録簿(ログブック)を利用しない方用の情報処理センターへの登録申請書です。ログブックを利用される方は、ログブックのシステムから登録願います。
2: 1表は事業者コードを入力すると登録場が自動記入され、2表はログイン者の登録情報が自動記入されます。
3: 冷媒の充填、回収は、作業担当者欄に記名された「第一種フロン類充填回収業」の「冷媒取扱技術者」資格保有者本人による作業またはその立ち合いが必要です。

1. 第一種特定製品の管理者・施設・機器情報

施設所有者	<input checked="" type="radio"/> 新規登録 <input type="radio"/> 履歴から選択 <input type="radio"/> 事業者コードから選択 氏名または名刺を入力してください <input type="text"/> <input type="text"/>	事業者コード <input type="text"/>	製品製造者 <input type="text"/>
施設名称	<input type="text"/>	系統名 <input type="text"/>	分類 <input type="text"/> 使用機器 型式 <input type="text"/> 製番 <input type="text"/>
施設住所	〒 <input type="text"/> 住所検索 <input type="text"/> 住所1 <input type="text"/> 住所2 <input type="text"/>	指定冷媒 <input type="text"/>	用途 <input type="text"/>
代表電話	<input type="text"/>	製品区分	<input type="text"/>
運転管理責任者	<input type="text"/>	同左電話	<input type="text"/> (確認用)

2. 登録内容(冷媒充填、回収記録)

作業年月日	充填冷媒	充填量 kg	回収量 kg	備考
2014-4-24	<input type="text"/>	<input type="text"/>	<input type="text"/>	<input type="text"/>

作業請負者社名	所在地	作業担当者	資格者証
山田回収業(株)	〒100-0001 東京都千代田区千代田	<input type="text"/>	<input type="text"/>
登録番号	登録都道府県	e-mail	代表電話
T123	東京都	taru@jreco.or.jp	03-1111-2222

実施作業はフロン類の充填、回収作業は、2表の内容に相違ありません。

作業請負者責任者承認: 2014-4-24 ⇒ 使用責任者確認:

ページトップ ▲

6

会社情報

会社情報確認

ユーザー管理

統括部署支社申請

充填回収業者情報 編集

充填回収業者の編集をおこなってください
* がついている項目はかならず入力してください

作成日	2014-03-24
ログインID	ログインID/パスワードは変更できます qwert
パスワード	
確認用パスワード	パスワードを変更する場合はこちらにも変更するパスワードを入力してください
ユーザ名 *	山田回収業
Email	tori@jreco.or.jp
確認用Email	tori@jreco.or.jp
充填回収事業所名(支店、営業所名)	山田回収業 (株)
代表者名(都道府県知事報告書の代表者名)	山田 太郎
郵便番号	100-0001 住所検索
住所1	東京都千代田区千代田
住所2	番地以降はこちらで入力してください
電話	03-1111-2222
Fax	03-2222-3333
RRC事業所認定番号	
事業者コード	本システムの事業者コードとなります。この番号は変更する事はできません。 事業者コード R322558564

登録してある会社情報が表示されます

IDとパスワードを与えた社員のデータ管理が出来ます。

● 山田回収業 ユーザー情報一覧

権限: [---] ユーザ名: [] 検索

1件~3件(合計:3件)

No	権限	ユーザ名	部署	メールアドレス	操作
1	管理者ユーザー	山田回収業		tori@jreco.or.jp	確認
2	スーパーバイザー	山田 一郎	工事2部	to_6432@yahoo.co.jp	編集 削除
3	一般ユーザー	山田 三郎	工事1部	torij_1219@yahoo.co.jp	編集 削除

統括部署を申請する時に使います。相手方の事業者コードを入力して申請します。

申請する統括部署の事業者コードを入力してください。

事業者コード

申請

7

帳票

報告書作成・閲覧

ログアウト

報告書

年度を選択後、報告書を作成してください

種類 フロン回収業者記録表 フロン回収量報告書

対象年 2013 4 1 ~ 2014 4 25

戻る 作成

都道府県へ提出する
報告書

第一種フロン類回収業者のフロン類回収量等に関する報告書

2014年 10月 9日

(郵便番号) 100-0001

住 所 東京都千代田区千代田

氏 名 山田回収業

代表者 山田 太郎 印

電話番号 03-1111-2222

特定製品に係るフロン類の回収及び破壊の実施の確保等に関する法律第22条第3項の規定に基づき、次のとおり報告します。

CFC	(1) エアコンディショナー		(2) 冷蔵庫及び冷凍機器		(3) 合計	
	整備	廃棄等	整備	廃棄等	整備	廃棄等
CFCを回収した第一種特定製品の台数	1台	0台	0台	0台	1台	0台
①回収した量	10.00 kg	0.00 kg	0.00 kg	0.00 kg	10.00 kg	0.00 kg
②年度当初に保管していた量					0.00 kg	0.00 kg
③フロン類破壊業者に引き渡した量					0.00 kg	0.00 kg
④自ら再利用した量					0.00 kg	0.00 kg
⑤第7条に規定する者に引き渡した量					0.00 kg	0.00 kg
⑥年度末に保管していた量					10.00 kg	0.00 kg
HCFC	(1) エアコンディショナー		(2) 冷蔵庫及び冷凍機器		(3) 合計	
	整備	廃棄等	整備	廃棄等	整備	廃棄等
HCFCを回収した第一種特定製品の台数	1台	5台	0台	1台	1台	6台
⑦回収した量	20.00 kg	62.00 kg	0.00 kg	20.00 kg	20.00 kg	82.00 kg
⑧年度当初に保管していた量					0.00 kg	0.00 kg
⑨フロン類破壊業者に引き渡した量					0.00 kg	32.00 kg
⑩自ら再利用した量					0.00 kg	0.00 kg
⑪第7条に規定する者に引き渡した量					0.00 kg	0.00 kg
⑫年度末に保管していた量					20.00 kg	50.00 kg
HFC	(1) エアコンディショナー		(2) 冷蔵庫及び冷凍機器		(3) 合計	
	整備	廃棄等	整備	廃棄等	整備	廃棄等
HFCを回収した第一種特定製品の台数	2台	0台	0台	1台	2台	1台
⑬回収した量	35.00 kg	0.00 kg	0.00 kg	20.00 kg	35.00 kg	20.00 kg
⑭年度当初に保管していた量					0.00 kg	0.00 kg
⑮フロン類破壊業者に引き渡した量					5.00 kg	20.00 kg
⑯自ら再利用した量					0.00 kg	0.00 kg
⑰第7条に規定する者に引き渡した量					0.00 kg	0.00 kg
⑱年度末に保管していた量					30.00 kg	0.00 kg

- 備考 1 用紙の大きさは、日本工業規格A4とすること。
 2 氏名を記載し、押印することに代えて、署名することができる。この場合において、署名は必ず本人が自署するものとする。
 3 原則として、①+②=③+④+⑤+⑥、⑦+⑧=⑨+⑩+⑪+⑫、⑬+⑭=⑮+⑯+⑰+⑱となるようにすること。

8 管理者・廃棄等実施者の「報告書・閲覧」ボタンです。
 算定漏えい量の集計に利用します。

報告書

年度を選択後、報告書を作成してください

種類	<input checked="" type="radio"/> 算定漏えい量報告書
対象年	2014 ▼年度
	<input checked="" type="radio"/> すべて <input type="radio"/> 都道府県別
出力方法	<input checked="" type="radio"/> CSV

山下商事 算定漏えい量.xls [互換モード] - Microsoft Excel

山下商事 算定漏えい量.xls [互換モード] - Microsoft Excel														
M17 7150														
	A	B	C	D	E	F	G	H	I	J	K	L	M	N
1	会社名: 山下商事(株)													
2														
3	R番号: R410A (HFC)													
4	第一種特定製品情報			管理者情報			第一種フロン類充填回収業者情報							
5	No	作業年月日	名称	都道府県	住所	氏名・名称 住所	氏名・名称 住所	充填量(kg)	回収量(kg)	漏えい量(kg)	排出量(kg)			
6		1	2014/4/4	鈴木ビル	東京都	千代田区千山下商事(東京都千代田区)	山田回収業(東京都千代田区)	0	0	0	0			
7		2	2014/4/4	鈴木ビル	東京都	千代田区千山下商事(東京都千代田区)	山田回収業(東京都千代田区)	0	0	0	0			
8		合計						0	0	0	0			
9														
10														
11														
12	R番号: R134a (HFC)													
13	第一種特定製品情報			管理者情報			第一種フロン類充填回収業者情報							
14	No	作業年月日	名称	都道府県	住所	氏名・名称 住所	氏名・名称 住所	充填量(kg)	回収量(kg)	漏えい量(kg)	排出量(kg)			
15		1	2014/11/27	山下ビル	東京都	千代田区千山下商事(東京都千代田区)	山田回収業(東京都千代田区)	50	40	10	14,300			
16		2	2014/12/2	山下ビル	東京都	千代田区千山下商事(東京都千代田区)	山田回収業(東京都千代田区)	20	15	5	7,150			
17		合計						60	55	5	7,150			
18														
19														

以上

6-2 課金システムについて Ver.01

1

利用料金(ポイント)一覧

点検・整備記録簿／情報処理センターへ直接登録

	項目	支払者	内容	ポイント
1	機器管理番号取得 ※1、※2 (自動採番)	廃業者/ 充填回収業者	点検・整備記録簿作成時に自動採番を選択した時 (管理番号を印字したシールの発行はなし)	500+税
2	機器管理番号取得 ※1、※2 (シール購入)	管理者/ 充填回収業者	点検・整備記録簿作成のため機器管理番号シールを購入する時	600+税
3	情報処理センターへ直接登録/ 点検・整備記録簿登録・再発行	充填回収業者	情報処理センターへ直接登録する時や、 記録簿への登録、登録内容を再発行する時	100+税
4	更新料 ※3	管理者/ 充填回収業者	点検・整備記録簿の更新料 (1年を経過し、次のデータを入力時に発生) 更新しないと登録は出来ません。(閲覧や出力は可)	100+税

(※1) 一般に点検・整備記録簿(ログブック)作成時に機器管理番号を取得する方法には、システムでの自動採番か、事前のシール購入の2通りあります。どちらか一方をお選びください。

(※2) 大量一括購入時の機器管理番号取得については別途値引表(5)をご参照ください。

(※3) 新規登録又は前回更新より1年以上経過した後にデータを登録する時に、更新料が必要となります。但し、何年にもわたってシステムを使用せずにいて再開する場合でも、使用していなかった年の分の更新料は不要です。

廃棄時(行程管理票作成)

	項目	支払者	内容	ポイント
1	回収依頼書(A票) 伝票の再発行/破棄	廃業者/取次者/ 充填回収業者	・最初に行程管理票の回収依頼書(A票)を作成する時 ・伝票を再発行する時 ・伝票を破棄して再度作成し直す時	100+税
2	破壊証明書(Z票)	破壊業者	破壊証明書(Z票)を発行する時	100+税
3	再生証明書(Z票)	再生業者	再生証明書(Z票)を発行する時	100+税
4	破壊又は再生依頼書 (X票)	省令49条業者	省令49条業者が破壊又は再生依頼書(X票)を発行する時 注) 充填回収業者が破壊又は再生依頼書(X票)を発行する場合は無料です	100+税

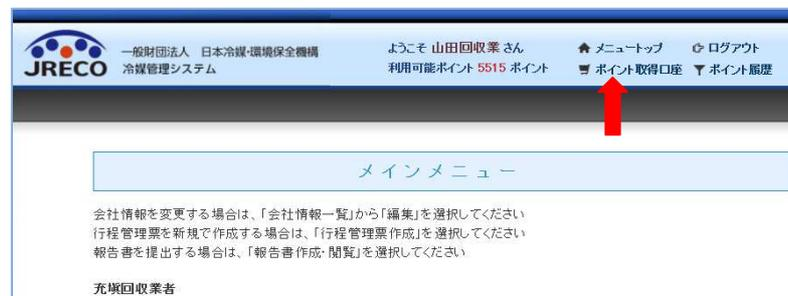
2

入金口座について

①ログイン画面から、登録してあるIDとパスワードを入力してログインします。



②メインメニューの上部の「ポイント取得口座」をクリックします。



③登録者の口座番号が表示されます。

「ポイント取得口座」より貴社のための指定口座番号などが確認出来ます。
利用可能なポイントが不足している場合は、この口座へ振り込みます。

銀行名	三菱東京UFJ銀行
店番号	1 2 3 4 5 6
支店名	ゆうがお支店
口座名義	一般財団法人日本冷媒・環境保全機構
口座番号	1 2 1 2 1 2 1 2 1 2
口座種別	普通
金額	1ポイント = 1円

お客様のお支払いされた金額をポイントとしてお預かりして、ご利用に応じて引き取りを行っているシステムです。いつでも、表示ポイントに対応した金額(手数料:500円を引いて)を返金いたします。

預かり金返却

この口座番号は、JRECOより通知する貴社独自の番号になります。

【注意】 この口座は、貴社の自動引き落とし、自動振替などには利用できません。
電子冷媒管理システムのみ利用となります。

3

利用可能なポイントの確認

利用可能ポイントです。不足の場合は [2] の口座にご入金ください。入金費用は、利用者様のご負担になります

4

預かり金の返却

振込先の銀行名、口座Noなどを記入して「預かり金返却」ボタンを押します。
ご指定口座への振込手数料などとして¥500 を引いた金額をご指定の口座へ返金します。

預かり金返却

返却を希望する際は、下記の情報を入力し預かり金返却ボタンをクリックしてください。
手数料の500円を引いて返金いたします

銀行名	<input type="text"/>
支店名	<input type="text"/>
口座名義	<input type="text"/>
口座番号	<input type="text"/>
口座種別	当座 ▼
返却金額	9392円

預かり金返却

5

大量一括購入時の機器管理番号購入費について

機器管理番号を大量一括購入頂く場合、数量に応じて値引きさせていただきます。

下記は機器管理番号(シールなし/エクセル形式)で購入した場合の単価を示しています。

※エクセル形式とは、エクセルに番号を入力したものを電子データで提供するものです。

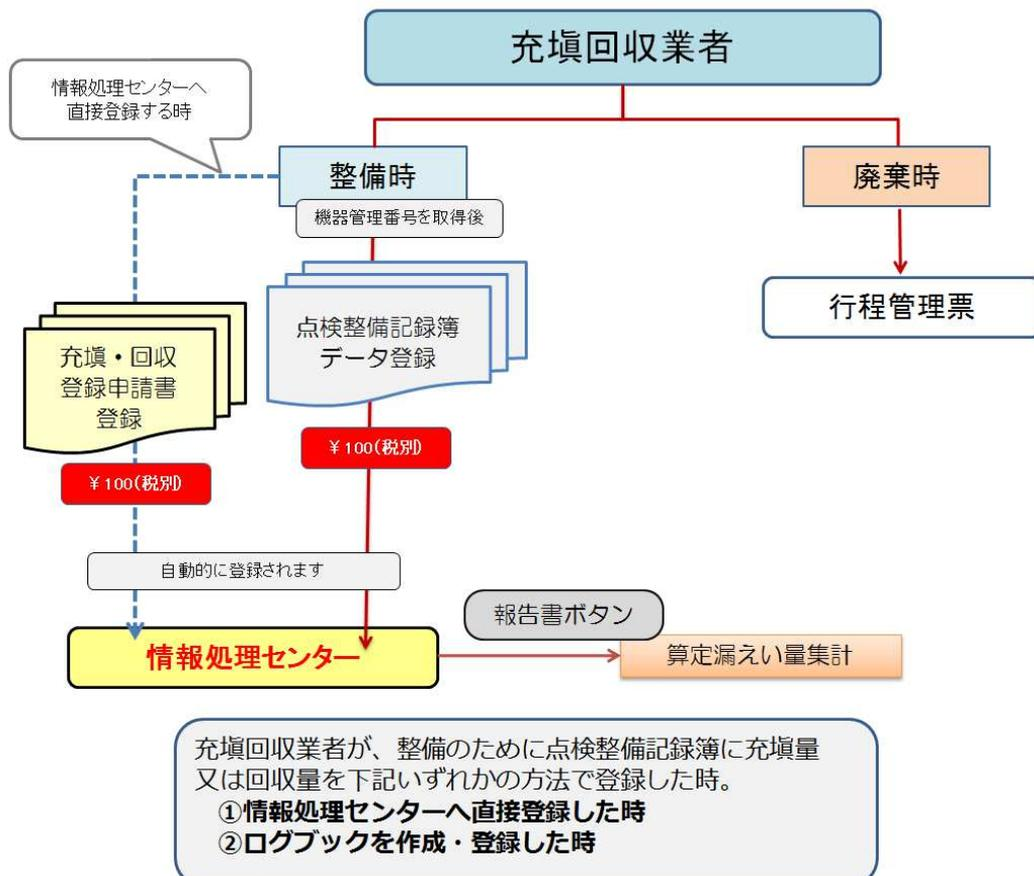
数量	機器管理番号 シール(税別)	機器管理番号 エクセル形式(税別)	備考
1~999	@600円/枚	@500円/1番号	1)に示す定価、 HPからお申込み下さい
1,000~ 4,999	@540円/枚	@450円/1番号	TELやメールにて ご相談ください
5,000~ 9,999	@456円/枚	@380円/1番号	
10,000~ 29,999	@348円/枚	@290円/1番号	
30,000 以上	@324円/枚	@270円/1番号	

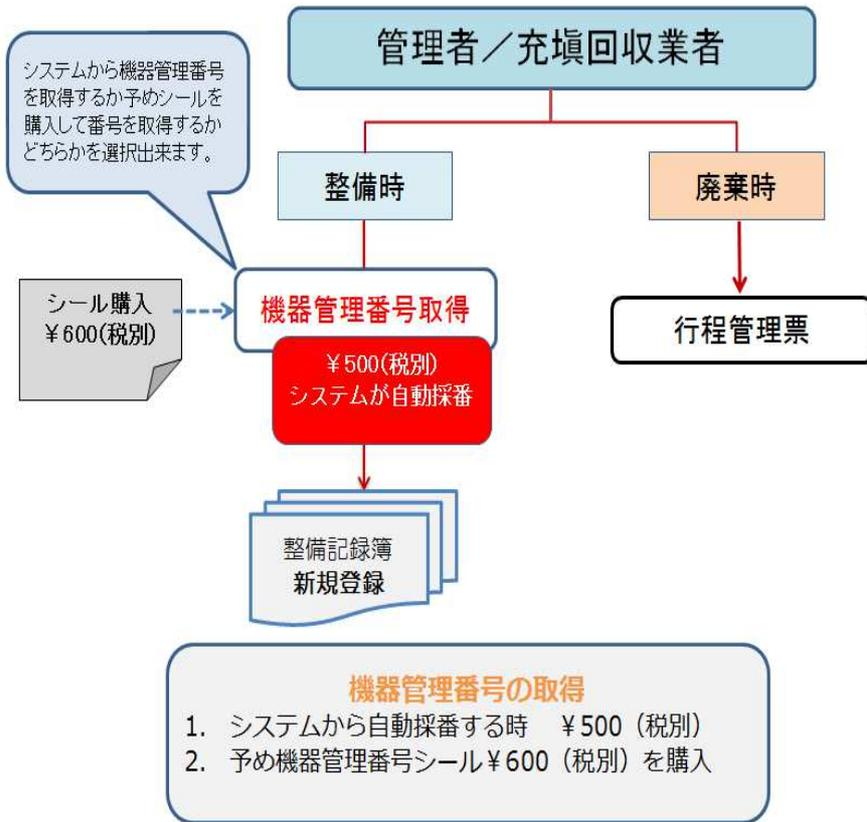
【購入例 1200台分の例】

- ・機器管理番号 1,200台分を番号シールで購入した場合
1,200枚 × @540円/枚 = 648,000円
- ・機器管理番号 1,200台分をエクセル形式で購入した場合
1,200台 × @450円/台 = 540,000円

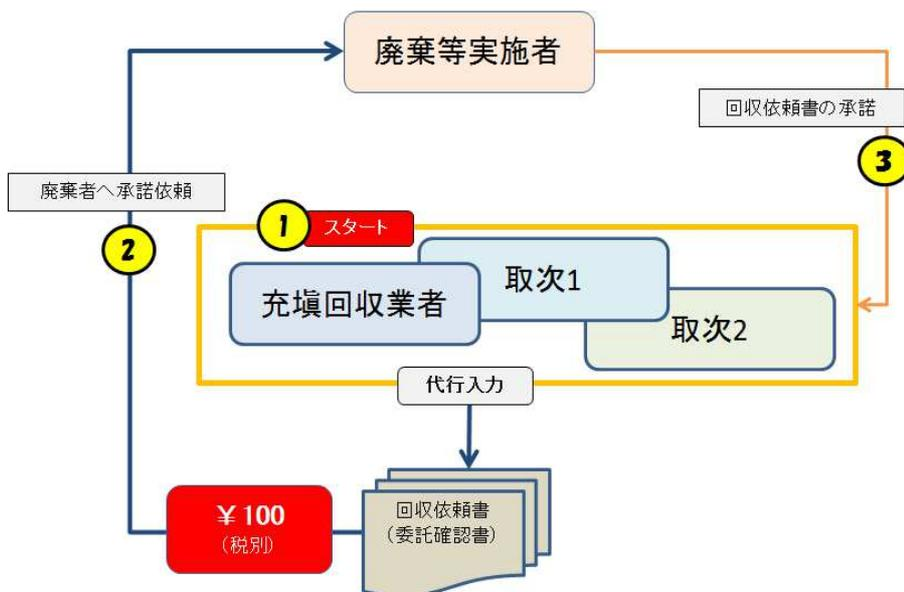
6

利用ポイントのフロー

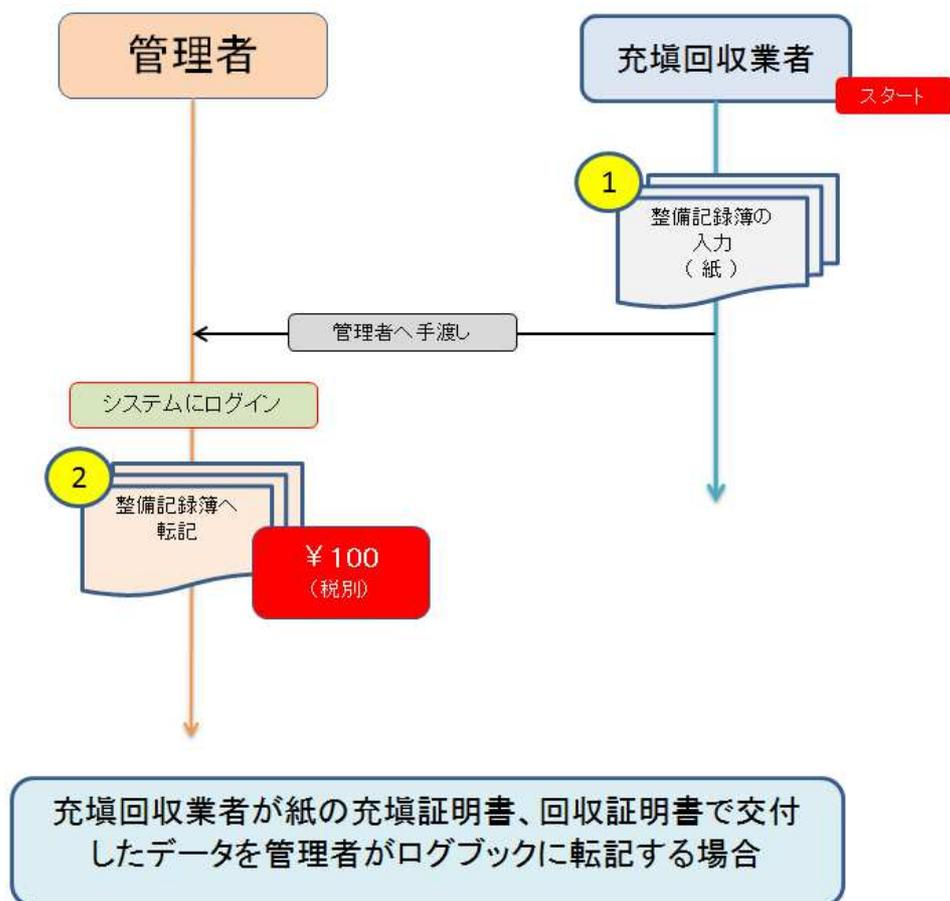
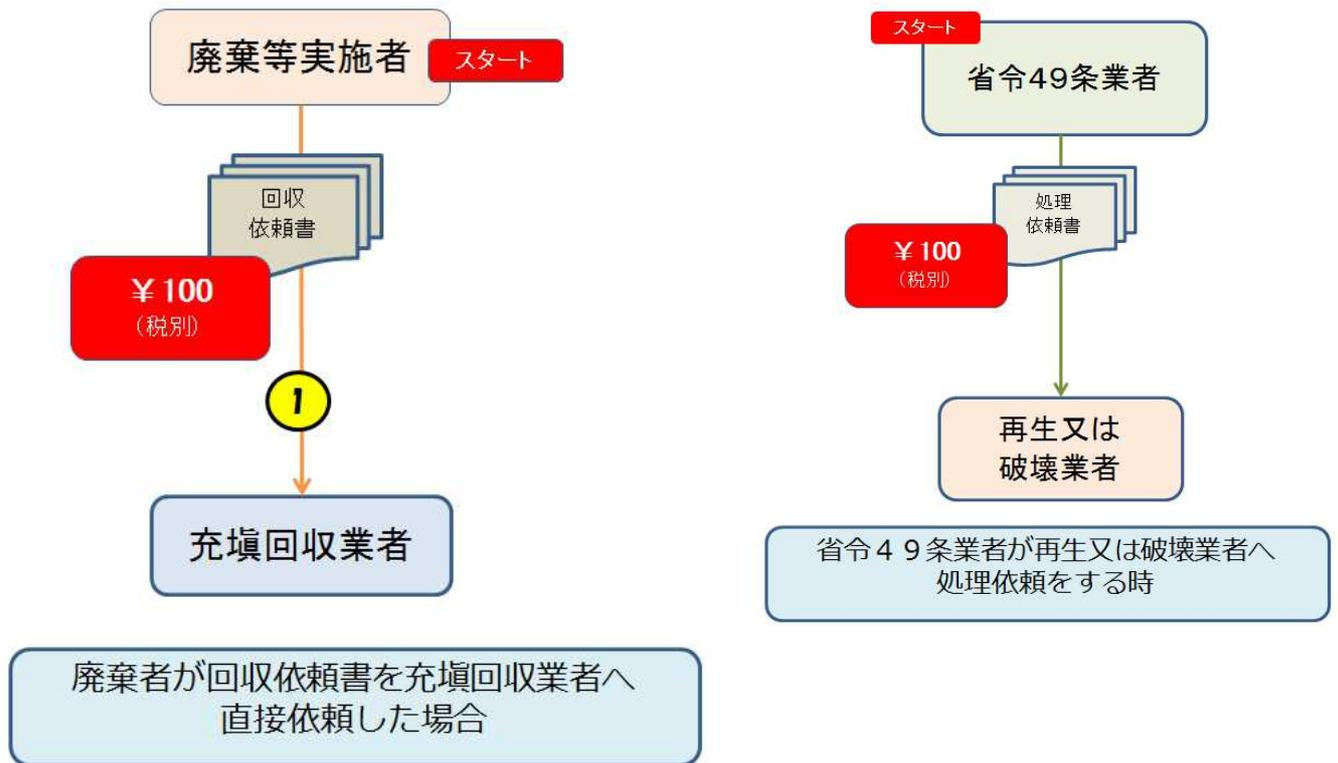




機器管理番号(シール) ¥600+税
有効2枚で1組。 1枚は予備。



充填回収業者・取次1又は取次2が代行入力して、回収依頼書(委託確認書)を作成する場合【回収依頼書(委託確認書)を最初に発行した事業者のポイントがかかります。】



7

「デポジット入金確認及び残高預かり証」PDF

経理上で必要であれば「デポジット入金確認及び残高預かり証」を発行いたします。

デポジット入金確認及び残高預かり証

〇〇株式会社 御中

見本

2015年3月〇日
一般財団法人日本冷媒・環境保全機構
〒105-0011 東京都港区芝公園 3-5-8
03-5733-5311

金 _____ X,XXX 円 也

- ・ 上記金額を弊機構へ〇月〇日振り込み頂きましたことを確認致しました。
- ・ 弊機構は上記の金額から、ご利用頂きましたサービスに応じたポイントを差し引いた残高を確実に貴社の資産として預かっております。残高は弊システム上に割り当てました御社ページの上部に利用可能ポイント（1ポイント＝1円）として表示されております。ページ上部にあるポイント履歴をクリックすることにより、全てのご利用サービスの内容とポイント残高の閲覧と印刷ができますので預け金扱いとして御社の期末決算にご使用することができます。
- ・ お預かりしている、御社残高につきまして金利は付きません。
- ・ いつでも、表示ポイントに対応した金額（手数料：500円を差し引いて）返金致します。なお、返金の手続きはシステムより行うことができます。

以上

6-3 事業所登録方法と都道府県の追加登録方法

最初にする事業所の登録方法についてご案内します。
 代行入力の場合、回収業者も廃棄業者も取次業者も事前に登録して、事業者コードや都道府県登録番号などを代行入力者へ通知しておくとう入力処理が簡単になります。

- 1** ログイン画面です。
 最初に「事業所登録」をクリックします。ここでは、「充填回収業者」を登録します。



- 2** 新規登録画面です。
 ログインIDとパスワードは、任意の英数半角4~8文字以内で入力します。(ご自分で決めます)
 登録業者名は、プルダウンしてご自分の業種を選択します。この場合は、充填回収業者を選択しています。
 その他の項目を入力します。**メールアドレスは必須です。**

事業所情報 新規登録	
事業所の新規登録をおこなってください * がついている項目はかならず入力してください	
ログインID *	英数半角(4文字~10文字)
パスワード *	英数半角(4文字~10文字)
確認用パスワード *	英数半角(4文字~10文字)
ユーザ名 *	(システムを操作する方)
Email *	
確認用Email *	
登録業種 *	充填回収業者
回収事業所名(支店、営業所名) *	
代表者名(都道府県知事報告書の代表者名)	
郵便番号	住所検索
住所1	
住所2	番地以降はこちらで入力してください
電話	
Fax	
RFRC事業所認定番号	
都道府県情報	年度当初保管室 導入時の限地理室(機器整備/修理) 導入時の限地理室(廃棄)
第1種プロセス回収業者登録都道府県 *	----
第1種プロセス回収業者登録番号 *	
Email(行程管理票記入者) *	
確認用Email *	

- 3** 都道府県情報を入力します。回収する機器のある都道府県を選定します。その登録番号を入力します。その他、必要事項を全て入力します。

都道府県情報 | 年度当初保管量 | 導入時の既処理量(機器整備/修理) | 導入時の既処理量(廃棄)

第1種フロン類回収業者登録都道府県 *	<input type="text"/>
第1種フロン類回収業者登録番号 *	<input type="text"/>
Email(行程管理票記入者) *	<input type="text"/>
確認用Email *	<input type="text"/>

戻る | 確認画面へ

- 4** 前年度に回収した冷媒量を入力します。在庫量に相当します。今年度に回収した冷媒量に加算されます。

都道府県情報 | 年度当初保管量 | 導入時の既処理量(機器整備/修理) | 導入時の既処理量(廃棄)

年度当初保管量情報(2013年4月1日から2014年3月31日)

年度	2013			
	CFC	HCFC	HFC	合計
整備/修理の保管量(kg)	<input type="text"/>	<input type="text"/>	<input type="text"/>	0.00
廃棄の保管量(kg)	<input type="text"/>	<input type="text"/>	<input type="text"/>	0.00

戻る | 確認画面へ

- 5** 機器の整備のために回収した冷凍機の台数。回収量などを入力します。「整備」のための回収量ですので、整備がなければ、入力する必要はありません。

都道府県情報 | 年度当初保管量 | 導入時の既処理量(機器整備/修理) | 導入時の既処理量(廃棄)

機器整備/修理の導入時既処理情報(2014年04月01日~2014年7月19日)

導入年月日	2014-7-19			
	CFC	HCFC	HFC	合計
エアコンディショナー回収台数	<input type="text"/>	<input type="text"/>	<input type="text"/>	0
エアコンディショナー回収量(kg)	<input type="text"/>	<input type="text"/>	<input type="text"/>	0.00
冷蔵・冷凍機器回収台数	<input type="text"/>	<input type="text"/>	<input type="text"/>	0
冷蔵・冷凍機器回収量(kg)	<input type="text"/>	<input type="text"/>	<input type="text"/>	0.00
破壊量(kg)	<input type="text"/>	<input type="text"/>	<input type="text"/>	0.00
再生量(kg)	<input type="text"/>	<input type="text"/>	<input type="text"/>	0.00
充填量(回収した後に再び機器へ充填した量を除く純粋な充填量(kg))	<input type="text"/>	<input type="text"/>	<input type="text"/>	0.00
充填量(再び当該機器に充填した量)(kg)	<input type="text"/>	<input type="text"/>	<input type="text"/>	0.00
初期設置時の充填量(kg)	<input type="text"/>	<input type="text"/>	<input type="text"/>	0.00
50条ただし書き再生(自ら再生した量)(kg)	<input type="text"/>	<input type="text"/>	<input type="text"/>	0.00
50条ただし書き再生(自ら再生した量を充填した量)(kg)	<input type="text"/>	<input type="text"/>	<input type="text"/>	0.00
省令7条の管理センターへ引渡(kg)	<input type="text"/>	<input type="text"/>	<input type="text"/>	0.00
その他引取り量(kg)	<input type="text"/>	<input type="text"/>	<input type="text"/>	0.00

戻る | 確認画面へ

6

この行程管理システムを導入する前に、回収した冷凍機の台数、回収量などを入力します。ここでのデータが年度末までに回収した冷媒量に加算されて、報告書として表示されます。

都道府県情報	年度当初保管量	導入時の既処理量(機器整備/修理)	導入時の既処理量(廃棄)	
廃棄の導入時既処理情報(2014年04月01日~2014年7月19日) 導入年月日は、導入時の既処理量(機器整備/修理)で指定してください				
	CFC	HCFC	HFC	合計
エアコンデショナー回収台数	<input type="text"/>	<input type="text"/>	<input type="text"/>	0
エアコンデショナー回収量(kg)	<input type="text"/>	<input type="text"/>	<input type="text"/>	0.00
冷蔵・冷凍機器回収台数	<input type="text"/>	<input type="text"/>	<input type="text"/>	0
冷蔵・冷凍機器回収量(kg)	<input type="text"/>	<input type="text"/>	<input type="text"/>	0.00
破壊量(kg)	<input type="text"/>	<input type="text"/>	<input type="text"/>	0.00
再生量(kg)	<input type="text"/>	<input type="text"/>	<input type="text"/>	0.00
充填量(回収した後再び機器へ充填した量を除く純粋な充填量(kg))	<input type="text"/>	<input type="text"/>	<input type="text"/>	0.00
充填量(再び当該機器に充填した量(kg))	<input type="text"/>	<input type="text"/>	<input type="text"/>	0.00
初期設置時の充填量(kg)	<input type="text"/>	<input type="text"/>	<input type="text"/>	0.00
50条ただし書き再生(自ら再生した量(kg))	<input type="text"/>	<input type="text"/>	<input type="text"/>	0.00
50条ただし書き再生(自ら再生した量を充填した量(kg))	<input type="text"/>	<input type="text"/>	<input type="text"/>	0.00
省令7条の管理センターへ引渡(kg)	<input type="text"/>	<input type="text"/>	<input type="text"/>	0.00
その他引取り量(kg)	<input type="text"/>	<input type="text"/>	<input type="text"/>	0.00

戻る 確認画面へ

7

確認画面で内容を確認して、**新規登録** のボタンを押します。

事業所情報 新規登録

下記の内容でよければ新規登録ボタンを押してください。

ログインID	ttt1015
パスワード	●●●●
ユーザー名	回収業者(株)
Email	toyt_4918@yahoo.co.jp
会社名	回収業者(株)
代表者名	回収 太郎
郵便番号	100-0001
住所1	東京都千代田区千代田
住所2	
電話	03-1111-2222
Fax	03-2222-4444
RRC事業所認定番号	

都道府県情報	年度当初保管量	導入時の既処理量(機器整備/修理)	導入時の既処理量(廃棄)
第1種フロン類回収業者登録都道府県	東京都		
第1種フロン類回収業者登録番号	T12345		
担当責任者名(行程管理票責任者)	回収 太郎		
担当部署名(行程管理票記入者)	工事部		
担当者名(行程管理票記入者)	回収 一郎		
Email(行程管理票記入者)	toyt_4918@yahoo.co.jp		

戻る **新規登録**

8

「事業者コード」に関する事項

取次者情報編集

取次者情報の編集をおこなってください

作成日	2013-08-07
ログインID	ログインID/パスワードは変更できません yasu99
パスワード	パスワードを変更する場合は変更するパスワードを入力してください
確認用パスワード	パスワードを変更する場合はこちらにも変更するパスワードを入力してください
ユーザ名 *	西松 仁
Email	toyt0528@yahoo.co.jp
確認用Email	toyt0528@yahoo.co.jp
会社名	西松興業 (株)
代表者名	西松 松蔵
郵便番号	100 - 0001 住所検索
住所1	東京都千代田区千代田
住所2	番地以降はこちらで入力してください 3-3-3
電話	03-4444-5555
Fax	03-5555-6666
部署名	企画開発部
担当責任者名	松下 松蔵
事業者コード	本システムの事業者コードとなります。この番号は変更する事はできません。 事業者コード T496144900

戻る

確認画面へ

注意

登録した後、「会社情報編集」をクリックして全ての情報を表示させます。

特に、代行入力する業者へ報告する必要があるため、最下部の **事業者コード**は、控えておいてください。**また、このコードが表示されるのは新規登録が済み、IDとパスワードで再度ログインした後になります。**

都道府県の追加

9

充填回収業者がログインします。

10

メインメニューから「会社情報一覧」をクリックします。

11

上部の「他都道府県追加登録」をクリックします。

12

都道府県を選択します。その都道府県に登録してある登録番号を入力。
担当する技術者メールアドレスを入力して、「確認画面へ」ボタンを押します。

RRC事業所認定番号	<input type="text"/>
事業者コード	<p>本システムの事業者コードとなります。この番号は変更する事はできません。</p> <p>事業者コード <input type="text" value="R322558564"/></p>

都道府県情報	年度当初保管量	導入時の既処理量(機器整備/修理)	導入時の既処理量(廃棄)
埼玉県			
第一種フロン類充填回収業者登録都道府県 *	<input type="text" value="埼玉県"/> 		
第一種フロン類充填回収業者登録番号 *	<input type="text" value="12356"/>		
Email(行程管理票記入者) *	<input type="text" value="torii@jreco.or.jp"/>		
確認用Email *	<input type="text" value="torii@jreco.or.jp"/>		

戻る

確認画面へ

13

内容を確認して「新規登録」ボタンを押します。

都道府県情報	年度当初保管量	導入時の既処理量(機器整備/修理)	導入時の既処理量(廃棄)
第一種フロン類充填回収業者登録都道府県	埼玉県		
第一種フロン類充填回収業者登録番号	12356		
Email(行程管理票記入者)	t_rii@jreco.or.jp		

戻る

新規登録

14

充填回収業者の一覧表に3件分の登録がされていることが確認できます。

会社情報を登録しました。

他都道府県登録にて、その他の都道府県に充填回収業者として登録されている都道府県の追加ができます。この場合、各都道府県毎に担当者責任者名、Emailを別に設定することもできます。

● 充填回収業者情報一覧

充填回収業者名称	<input type="text"/>
住所	<input type="text"/>
第一種フロン類充填回収業者登録番号	<input type="text"/>
第一種フロン類充填回収業者登録都道府県	-----▼
<input type="button" value="検索"/>	

1件~3件(合計:3件)

No	充填回収業者名称	住所	登録番号	登録都道府県	作成日	操作
1	山田回収業	東京都千代田区千代田	T123	東京都	2014-03-24	編集 ユーザ 削除
2	山田回収業	東京都千代田区千代田	K1200	神奈川県	2014-03-24	編集 ユーザ 削除
3	山田回収業	東京都千代田区千代田	12356	埼玉県	2014-03-24	編集 ユーザ 削除

15

登録が終わると、事業者へ登録されたことのメールが届きます。

下記のとおり回収業者としての事業者登録が完了しました。

ログインID : qwert
 メールアドレス : t_rii@jreco.or.jp
 回収事業所名(支店、営業所名) : 山田回収業
 第一種フロン類充填回収業者登録都道府県 : 埼玉県
 第一種フロン類充填回収業者登録番号 : 12356
 代表者名(都道府県知事報告書の代表者名) : 山田 太郎
 郵便番号 : 100-0001
 住所 : 東京都千代田区千代田
 電話番号 : 03-1111-2222
 FAX : 03-2222-3333
 事業者コード : R322558564

★このメールは、大切に保管又は印刷して保管してください。

以上

6-4 登録番号と事業者コード

登録番号

伝票で表示される「第一種フロン類充填回収業者登録番号」は、**都道府県に登録されている番号です。**

E票		伝票番号	A00000136
		交付年月日	2014-11-27

引 取 証 明 書

■ 廃棄する機器の所有者等
機器整備/修理

機器所有者の氏名または名称	鈴木商事(株)	廃棄する機器がある施設(建物)名	鈴木ビル
上記の住所	〒	上記の住所	〒100-0001 東京都千代田区千代田
担当責任者	部署名	氏名	鈴木 一郎
電話番号	03-1111-2222	FAX番号	03-2222-3333
廃棄する機器の種類および台数	建物解体(含む修繕・模様替え)の有無		
エアコンディショナー 0 台	解体(修繕等)なし		
冷蔵機器および冷凍機器 1 台			
フロン等の引渡し先	第一種フロン類充填回収業者に直接依頼する		

■ 第一種フロン類充填回収業者

第一種フロン類充填回収業者登録番号	T123	回収する都道府県	東京都
フロン類引取完了年月日	2014-11-27	引取届受理交付年月日	2014-11-27
回収業者の氏名または名称	山田回収業	回収技術者氏名	山田 太郎
上記の住所	〒100-0001 東京都千代田区千代田		
担当責任者	部署名	氏名	山田 太郎
電話番号	03-1111-2222	FAX番号	03-2222-3333

■ 回収量等

フロン回収量	フロン回収量
--------	--------

下記のとおりフロン類を回収しました。 管理番号:

充填回収業者の会社情報に表示される登録番号です。

都道府県管轄	年度当初保管量	導入時の既処理量(機器整備/修理)	導入時の既処理量(廃棄)
--------	---------	-------------------	--------------

東京都

第1種フロン類回収業者登録都道府県	東京都
第1種フロン類回収業者登録番号	T123
担当責任者名(行程管理票責任者)	鈴木 一郎
担当部署名(行程管理票記入者)	技術部
担当者名(行程管理票記入者)	長島 茂
Email(行程管理票記入者)	torii@jreco.or.jp

戻る

確認画面へ

事業者コード

「事業者コード」とは、廃棄者・取次業者・充填回収業者に登録される番号です。
このシステム上で登録されている番号で、変更は出来ません。

廃棄機器所有者情報 編集	
廃棄機器所有者の編集をおこなってください	
作成日	2013-08-01
ログインID	ログインID/パスワードは変更できません M1qFeEu8
パスワード	パスワードを変更する場合は変更するパスワードを入力してください
確認用パスワード	パスワードを変更する場合はこちらにも変更するパスワードを入力してください
ユーザ名 *	山田 一雄
Email	z5555zxc@gmail.com
確認用Email	z5555zxc@gmail.com
会社名	西松興業 (株)
代表者名	西松 松樹
郵便番号	100 -0001 住所検索
住所1	東京都千代田区千代田
住所2	番地以降はこちらで入力してください 2-2-2
電話	03-2222-3333
Fax	03-5555-6666
部署名	総務部
担当責任者名	山田
事業者コード	本システムの事業者コードとなります。この番号は変更する事はできません。 事業者コード H529626886

行程管理票作成で、廃棄者を「事業者コードで選択」した時に表示させたものです。

A票

A票 フロン回収・破壊法《行程管理票》 伝票番号 文付年月日 2013-08-08

回収依頼書

■廃棄する機器の所有者等

廃棄 機器整備/修理

機器所有者の氏名または名称 H529626886 西松興業(株)	<input type="radio"/> 新規登録 <input type="radio"/> 履歴から選択 <input checked="" type="radio"/> 事業者コードから選択 事業者コードを入力してください	廃棄する機器がある施設(建物)名
上記の住所 〒100 -0001 住所1 東京都千代田区千代田 住所2 2-2-2	住所検索	上記の住所 〒 住所1 住所2
担当責任者 この項目は廃棄機器所有者に記入していただく項目です	部署名	氏名
電話番号 03-2222-3333		FAX番号 03-5555-6666
廃棄する機器の種類および台数 エアコンディショナー 0 台 冷蔵庫および冷凍機器 0 台	建物解体(含む修繕・模様替え)の有無 <input checked="" type="radio"/> 解体(修繕等)あり <input type="radio"/> 解体(修繕等)なし	
フロン等の引渡し先 <input checked="" type="radio"/> フロン回収業者に直接依頼する <input type="radio"/> 取次者に委託する		

■フロン回収業者

第1種フロン類回収業者登録番号 T123	回収する都道府県 東京都
フロン類引取完了年月日	引取証明書交付年月日
回収業者の氏名または名称 回収業者を選択してください 山田回収業 東京都	回収技術者氏名
上記の住所 〒100 -0001 住所1 東京都千代田区千代田 住所2 1-1-1	
担当責任者 部署名	氏名
電話番号 03-1111-2222	FAX番号 03-2222-3333

6-5 冷媒回収量の入力方法

(回収した冷媒量の入力方法です。このデータは、後に報告書に反映されます。)

1

充填回収業者が「行程管理票一覧」を開きます。「回収業者へ依頼」伝票の「表示」をクリックします。伝票番号、廃棄する機器の所有者、交付年月日なども確認して表示させます。
 なお、データの安全な確保のため、「CSV 作成」をクリックして定期的に保存してください。「CSV 作成」は、データをエクセルへ変換して保存することが出来ます。

No	伝票番号	元伝票番号	モード	状態	交付年月日	引取完了日	廃棄する機器の所有者	廃棄機器都道府県	回収業者都道府県	廃棄の種類	フロン類の引渡先の種類	操作
1	A0000080		通常	回収業者へ依頼/回収作業中	2014-10-07		目黒スーパー	東京都	東京都	廃棄	フロン回収業者に直接依頼する	表示 破棄
2	A0000077		通常	新規に廃棄業者へ回付中	2014-10-02		山下商事	東京都	東京都	廃棄	フロン回収業者に直接依頼する	破棄

2

伝票番号 A0000080
交付年月日 2014-10-07

回 収 依 頼 書

■廃棄する機器の所有者等
廃棄

機器所有者の氏名または名称	目黒スーパー(株)	廃棄する機器がある施設(建物)名	目黒ビル
上記の住所	〒100-0001 東京都千代田区千代田	上記の住所	〒100-0001 千代田区千代田
担当責任者	部署名 管理部	氏名	目黒 太郎
電話番号	03-1111-2222	FAX番号	03-1111-3333
廃棄する機器の種類および台数	建物解体(含む修繕・模様替え)の有無		
エアコンディショナー 0 台	解体(修繕等)なし		
冷蔵機器および冷凍機器 2 台			
フロン等の引渡し先	フロン回収業者に直接依頼する		

■フロン回収業者

第1種フロン類回収業者登録番号	T123	回収する都道府県	東京都
フロン類引取完了年月日	2014-10-07	引取証明書交付年月日	2014-10-07
回収業者の氏名または名称	山田回収業(株)	回収技術者氏名	<input type="text"/>
上記の住所	〒100-0001 東京都千代田区千代田		
担当責任者	部署名 <input type="text"/>	氏名	<input type="text"/>
電話番号	03-1111-2222	FAX番号	03-2222-3333

■回収量等

フロン回収量

下記のとおりフロン類を回収しました。 管理番号:

	CFC		HCFC		HFC		計	
	台	kg	台	kg	台	kg	台	kg
エアコンディショナー								
冷蔵機器および冷凍機器								
計								
銘簿に記載されている充填量								
フロンが回収できなかった場合の要因及び台数	<input type="text"/>	台	要因	<input type="text"/>				

E票を表示させます。

フロン回収業者の項目を入力

- ①回収技術者氏名を入力
- ②担当責任者/部署名を入力
- ③担当責任者/氏名を入力

冷媒量の入力

④フロン回収量(フロン回収量の詳細の入力はこちらから)をクリックしてください。

なお、フロン引取完了日・引取証明書交付年月日は、ここでは当日(アクセスした日・この伝票を開いた日)となっています。修正は可能です。

3

入力画面が表示されます。回収する冷媒の種類と回収量などを入力します。

注意:この入力、冷凍機1台ごと型番にそって入力します。まとめて入力することは出来ません。
 入力が終わりましたら、「更新する」ボタンをクリックしてください。

登録する際は更新ボタンをクリックしてください
 削除する場合は削除ボタンをクリックして削除してください
 追加で登録する場合は行を追加ボタンをクリックして追加してください
 右下の×ボタンまたは黒枠背景色の箇所をクリックして閉じてください

更新する
一時保存

熱源機一台毎に入力してください
 特定製品の種類を選択したデータのみ登録されます

特定製品の種類	R番	フロン の種類	台数	回収量(kg)	メーカー	型番	初期 充填量(kg)	排出量(kg)	要因		
冷蔵機器及び冷凍機器	R401A	HCFC	1	2000	〇×電機	E1000	20.00	0.00	経年劣化	コピー	削除
冷蔵機器及び冷凍機器	R410A	HFC	1	2000				0.00		コピー	削除
—	—									コピー	削除
—	—									コピー	削除
—	—									コピー	削除
—	—									コピー	削除
—	—									コピー	削除
—	—									コピー	削除
—	—									コピー	削除
—	—									コピー	削除
—	—									コピー	削除

4

元の画面に戻ります。

回収した冷媒が、冷媒ごとに集計されます。「確認画面へ」のボタンを押して、確認画面を出します。

伝票番号 A00000090
 交付年月日 2014-10-07

回収依頼書

■廃棄する機器の所有者等

廃棄する機器の所有者の氏名または名称		目黒スーパー(株)		廃棄する機器がある施設(建物)名		目黒ビル	
上記の住所		〒100-0001 東京都千代田区千代田		上記の住所		〒100-0001 千代田区千代田	
担当責任者		部署名 管理部		氏名 目黒 次郎			
電話番号		03-1111-2222		FAX番号		03-1111-3333	
廃棄する機器の種類および台数				建物解体(含む修繕・模様替え)の有無			
エアコンディショナー 0台				解体(修繕等)なし			
冷蔵機器および冷凍機器 2台							
フロン等の引渡し先		フロン回収業者に直接依頼する					

■フロン回収業者

第1種フロン類回収業者登録番号		T123		回収する都道府県		東京都	
フロン類回収完了年月日		2014-10-7		引取届明書交付年月日		2014-10-7	
回収業者の氏名または名称		山田回収業(株)		回収技術者氏名			
上記の住所		〒100-0001 東京都千代田区千代田					
担当責任者		部署名		氏名			
電話番号		03-1111-2222		FAX番号		03-2222-3333	

■回収量等

フロン回収量	フロン回収量(フロン回収量の詳細の入力はこちらから)
下記のとおりフロン類を回収した。 管理番号: _____	

	CFC		HCFC		HFC		計	
	台	kg	台	kg	台	kg	台	kg
エアコンディショナー								
冷蔵機器および冷凍機器			1	20.00	1	20.00	2	40.00
計			1	20.00	1	20.00	2	40.00
銘簿に記載されている充填量			1	20.00			1	20.00
フロンが回収できなかった場合の要因及び台数	_____台		要因 _____					

- 2 -

5

確認画面が出ますので、確認して、「交付」ボタンを押します。

入力内容をご確認ください

E票		伝票番号		A00000090
		交付年月日		2014-10-07

回収依頼書

■廃棄する機器の所有者等

廃棄

機器所有者の氏名または名称	目黒スーパー(株)	廃棄する機器がある施設(建物)名	目黒ビル
上記の住所	〒100-0001 東京都千代田区千代田	上記の住所	〒100-0001 東京都千代田区千代田
担当責任者	部署名 管理部	氏名	目黒 太郎
電話番号	03-1111-2222	FAX番号	03-1111-3333
廃棄する機器の種類および台数	エアコンディショナー 0台 冷蔵機器および冷凍機器 2台	建物解体(含む修繕・模様替え)の有無	解体(修繕等)なし
フロン等の引渡し先	フロン回収業者に直接依頼する		

■フロン回収業者

第1種フロン類回収業者登録番号	T123	回収する都道府県	東京都
フロン類引取完了年月日	2014-10-07	引取証明書交付年月日	2014-10-07
回収業者の氏名または名称	山田回収業(株)	回収技術者氏名	山田 太郎
上記の住所	〒100-0001 東京都千代田区千代田		
担当責任者	部署名 工事部	氏名	山田 太郎
電話番号	03-1111-2222	FAX番号	03-2222-3333

■回収量等

フロン回収量	フロン回収量	管理番号:
--------	--------	-------

下記のとおりフロン類を回収しました。

	CFC		HCFC		HFC		計	
	台	kg	台	kg	台	kg	台	kg
エアコンディショナー								
冷蔵機器および冷凍機器			1	20.00	1	20.00	2	40.00
計			1	20.00	1	20.00	2	40.00
銘板に記載されている充填量			1	20.00			1	20.00
フロンが回収できなかった場合の要因及び台数			要因					

■コメント欄

コメント

戻る
交付


6

確認のメッセージが出ます。「OK」ボタンを押します。
 廃棄者へ証明書が送られます。なお、取次者がいれば、取次者にも交付されます。



7

廃棄者へは引取証明書が交付されたことのメールが届きます。

目黒スーパー(株)様

回収作業が終了いたしましたので、山田回収業(株)様より目黒スーパー(株)様へ引取証明書(E票)が交付されました。

▼引取証明書 (E票)
<https://dev.jreco.jp/test/freon/edit/9125724159/UDQA5>
 上記のURLを開いて、引取証明書 (E票) の内容を確認し、受領ください。

一般財団法人 日本冷媒・環境保全機構
 〒105-0011
 東京都港区芝公園3-5-8 機械振興会館4F 406-2
 TEL : 03-5733-5311
 e-Mail contact@jreco.or.jp

8

充填回収業者の一覧表に引取証明書が交付されたことが登録されます。
 このことにより、充填回収業者の行程管理票は終了になります。
 次に回収した冷媒を処理業者へ依頼することになります。

No	伝票番号	元伝票番号	モード	状態	交付年月日	引取完了日	廃棄する機器の所有者	廃棄機器都道府県	回収業者都道府県	廃棄の種類	フロン類の引渡先の種類	操作
1	A0000090		通常	引取証明書交付/処理業者へ渡す前	2014-10-07	2014-10-07	目黒スーパー	東京都	東京都	廃棄	フロン回収業者に直接依頼する	表示 破棄 再発行

以上

6-6 事業者の登録方法と都道府県への報告書作成方法

このシステムを利用するためには、事業者登録をする必要があります。また、充填回収業者は、回収した冷媒量などを都道府県に報告する義務があります。

ここでは、充填回収業者がこのシステムを利用する前に、それまでの回収量、充填量などの実績を入力して事業者の登録方法についてご説明します。

事業者の登録方法

1. 充填回収業者が、冷媒管理システムを開きます。
 トップページから「事業者登録」をクリックします。(ここでは、充填回収業者の登録をします。)
 事業者情報・新規登録画面になります。

事業者の登録を行ってください。
 引き続き他都道府県の登録を行います。
 登録完了後に会社情報一覧から他都道府県の追加登録を順次行う事もできます。

事業者情報 新規登録

事業者の新規登録をおこなってください
 * がついている項目はかならず入力してください

ログインID *	<input type="text"/>
英数半角(4文字~10文字)	
パスワード *	<input type="text"/>
英数半角(4文字~10文字)	
確認用パスワード *	<input type="text"/>
英数半角(4文字~10文字)	
ユーザ名 *	<input type="text"/>
(システムを操作する方)	
Email *	<input type="text"/>
確認用Email *	<input type="text"/>
登録業種 *	充填回収業者
回収事業所名(支店、営業所名) *	<input type="text"/>
代表者名(都道府県知事報告書の代表者名)	<input type="text"/>
郵便番号	<input type="text"/>
半角数字	住所検索
住所1	<input type="text"/>
住所2	番地以降はこちらで入力してください
電話	<input type="text"/>
半角数字	
Fax	<input type="text"/>
半角数字	
RRC事業所認定番号	<input type="text"/>

都道府県情報

年度当初回収量	導入時の既処理量(機器整備/修理)	導入時の既処理量(廃棄)
第一種フロン類充填回収業者登録都道府県 *	<input type="text"/>	
第一種フロン類充填回収業者登録番号 *	<input type="text"/>	
Email(行務管理票記入者) *	<input type="text"/>	
確認用Email *	<input type="text"/>	

戻る 確認画面へ

2. 事業所の新規登録をします。必要事項を入力します。特に *印の項目は必ず入力してください。未入力の場合は、エラーになります。



事業所の登録を行ってください。
引き続き他都道府県の登録を行います。
登録完了後に会社情報一覧から他都道府県の追加登録を順次行う事もできます。

事業所情報 新規登録

事業所の新規登録をおこなってください
* がついている項目はかならず入力してください

ログインID *	英数半角(4文字~10文字)	too0313
パスワード *	英数半角(4文字~10文字)	●●●●
確認用パスワード *	英数半角(4文字~10文字)	●●●●
ユーザ名 *	(システムを操作する方)	大阪 太郎
Email *		too_0131@yahoo.co.jp
確認用Email *		too_0131@yahoo.co.jp
登録業種 *		充填回収業者
回収事業所名(支店、営業所名) *		大阪回収業 (株)
代表者名(都道府県知事報告書の代表者名)		大阪 太郎
郵便番号	半角数字	540 -0008 住所検索
住所1		大阪府大阪市中央区大手前
住所2		番地以降はこちらで入力してください
電話	半角数字	06-1111-2222
Fax	半角数字	06-2222-3333
RRC事業所認定番号		

IDとパスワードは、ご利用する方が決めてください。

登録業種を選択します。
ここでは、充填回収業者を選択しました。

都道府県に登録してある都道府県名を選択します。
これ以外の充填・回収する地域がある場合は、追加情報として登録出来ます。

都道府県情報 年度当初保管量 導入時の既処理量(機器整備/修理) 導入時

第一種フロン類充填回収業者登録都道府県 *	大阪府
第一種フロン類充填回収業者登録番号 *	0123456
Email(行程管理票記入者) *	too_0131@yahoo.co.jp
確認用Email *	too_0131@yahoo.co.jp

都道府県に登録してある登録番号を入力します。

戻る

確認画面へ

3. 次に、「年度当初保管量」を入力します。
この数値は、都道府県へ提出する報告書に反映されます。

電話 半角数字	<input type="text" value="06-1111-2222"/>
Fax 半角数字	<input type="text" value="06-2222-3333"/>
RRC事業所認定番号	<input type="text"/>

都道府県情報	年度当初保管量	導入時の既処理量(機器整備/修理)	導入時の既処理量(廃棄)
--------	---------	-------------------	--------------

大阪府

年度当初保管量情報(2013年4月1日から2014年3月31日)

年度	<input type="text" value="2013"/>			
	CFC	HCFC	HFC	合計
整備/修理の保管量(kg)	<input type="text"/>	<input type="text" value="10.00"/>	<input type="text"/>	10.00
廃棄の保管量(kg)	<input type="text"/>	<input type="text"/>	<input type="text" value="20.00"/>	20.00

戻る

確認画面へ

4. このシステムを導入する前に整備で処理した台数、充填量、回収量、破壊、再生などを入力します。

都道府県情報		年度当初保管量	導入時の既処理量(機器整備/修理)		導入時の既処理量(廃棄)	
						大阪府
機器整備/修理の導入時既処理情報(2014年04月01日～2015年1月31日)						
導入年月日		2015	1	31		
エアコン ディスプレイ ナ ー	回収台数			10	10	
	回収量(kg)			60.00	60.00	
	充填台数(回収した後に再び機器へ充填した量を除く)		5		5	
	充填量(回収した後に再び機器へ充填した量を除く)純粋な充填量(kg)	10.00	20.00	40.00	70.00	
	充填量(再び当該機器に充填した量)(kg)				0.00	
	初期設置時の充填台数			2	2	
	初期設置時の充填量(kg)			30.00	30.00	
冷蔵・冷凍 機器	回収台数	2			2	
	回収量(kg)	20.00			20.00	
	充填台数(回収した後に再び機器へ充填した量を除く)				0	
	充填量(回収した後に再び機器へ充填した量を除く)純粋な充填量(kg)	30.00			30.00	
	充填量(再び当該機器に充填した量)(kg)				0.00	
	初期設置時の充填台数			2	2	
	初期設置時の充填量(kg)			10.00	10.00	
	破壊量(kg)	10.00	10.00	20.00	40.00	
	再生量(kg)				0.00	
	50条ただし書き再生(自ら再生した量)(kg)				0.00	
	50条ただし書き再生(自ら再生した量を充填した量)(kg)				0.00	
	施行規則第49条第1号の管理センターへ引渡(kg)				0.00	
	その他引取り量(kg)				0.00	

整備時の
情報です。

[戻る](#)
[確認画面へ](#)

5. このシステムを導入する前に廃棄した機器の回収量、破壊量、再生量などを入力します。
 入力が終わりましたら、「確認画面へ」ボタンをクリックします。

都道府県情報		年度当初保管量	導入時の既処理量(機器整備/修理)	導入時の既処理量(廃棄)	大阪府	
廃棄の導入時既処理情報(2014年04月01日～2015年1月31日) 導入年月日は、導入時の既処理量(機器整備/修理)で指定してください						
エアコン ディ シ ョ ナ ー	回収台数	<input type="text"/>	<input type="text"/>	<input type="text" value="60"/>	<input type="text" value="60"/>	
	回収量(kg)	<input type="text"/>	<input type="text"/>	<input type="text" value="500.00"/>	<input type="text" value="500.00"/>	
	充填台数(回収した後に再び機器へ充填した量を除く)	<input type="text"/>	<input type="text" value="0"/>	<input type="text" value="0"/>	<input type="text" value="0"/>	
	充填量(回収した後に再び機器へ充填した量を除く)純粋な充填量(kg)	<input type="text"/>	<input type="text"/>	<input type="text"/>	<input type="text" value="0.00"/>	
	充填量(再び当該機器に充填した量)(kg)	<input type="text"/>	<input type="text"/>	<input type="text"/>	<input type="text" value="0.00"/>	
	初期設置時の充填台数	<input type="text"/>	<input type="text"/>	<input type="text" value="0"/>	<input type="text" value="0"/>	
	初期設置時の充填量(kg)	<input type="text"/>	<input type="text"/>	<input type="text"/>	<input type="text" value="0.00"/>	
冷蔵・ 冷凍 機器	回収台数	<input type="text"/>	<input type="text" value="30"/>	<input type="text"/>	<input type="text" value="30"/>	
	回収量(kg)	<input type="text"/>	<input type="text" value="80.00"/>	<input type="text"/>	<input type="text" value="80.00"/>	
	充填台数(回収した後に再び機器へ充填した量を除く)	<input type="text"/>	<input type="text"/>	<input type="text"/>	<input type="text" value="0"/>	
	充填量(回収した後に再び機器へ充填した量を除く)純粋な充填量(kg)	<input type="text"/>	<input type="text"/>	<input type="text"/>	<input type="text" value="0.00"/>	
	充填量(再び当該機器に充填した量)(kg)	<input type="text"/>	<input type="text"/>	<input type="text"/>	<input type="text" value="0.00"/>	
	初期設置時の充填台数	<input type="text"/>	<input type="text"/>	<input type="text"/>	<input type="text" value="0"/>	
	初期設置時の充填量(kg)	<input type="text"/>	<input type="text"/>	<input type="text"/>	<input type="text" value="0.00"/>	
破壊量(kg)		<input type="text"/>	<input type="text" value="30.00"/>	<input type="text" value="50.00"/>	<input type="text" value="80.00"/>	
再生量(kg)		<input type="text"/>	<input type="text"/>	<input type="text"/>	<input type="text" value="0.00"/>	
50条ただし書き再生(自ら再生した量)(kg)		<input type="text"/>	<input type="text"/>	<input type="text"/>	<input type="text" value="0.00"/>	
50条ただし書き再生(自ら再生した量を充填した量)(kg)		<input type="text"/>	<input type="text"/>	<input type="text"/>	<input type="text" value="0.00"/>	
施行規則第49条第1号の管理センターへ引渡(kg)		<input type="text"/>	<input type="text"/>	<input type="text"/>	<input type="text" value="0.00"/>	
その他引取り量(kg)		<input type="text"/>	<input type="text"/>	<input type="text"/>	<input type="text" value="0.00"/>	

機器の廃棄があった時のデータを入力

[戻る](#)
[確認画面へ](#)

6. 確認画面が表示されますので、最下部の「新規登録」ボタンを押します。

事業所情報 新規登録

下記の内容でよければ新規登録ボタンを押してください。

ログインID	too0913
パスワード	●●●●
ユーザ名	大阪 太郎
Email	too_0131@yahoo.co.jp
会社名	大阪回収業(株)
代表者名	大阪 太郎
郵便番号	540-0008
住所1	大阪府大阪市中央区大手前
住所2	
電話	06-1111-2222
Fax	06-2222-3333
RRC事業所認定番号	

都道府県情報	年度当初保管量	導入時の既処理量(機器整備/修理)	導入時の既処理量(廃棄)
第一種フロン類充填回収業者登録都道府県	大阪府		
第一種フロン類充填回収業者登録番号	O123456		
Email(行程管理票記入者)	too_0131@yahoo.co.jp		

戻る
新規登録

7. 冷媒管理システム利用規約の個人情報の取扱いについてが表示されます。内容が確認して「OK」ボタンを押します。

確認

冷媒管理システム利用規約

■個人情報の取扱いについて

一般財団法人 日本冷媒・環境保全機構 / JRECO情報処理センター
プライバシーポリシー

制定:平成27年2月1日

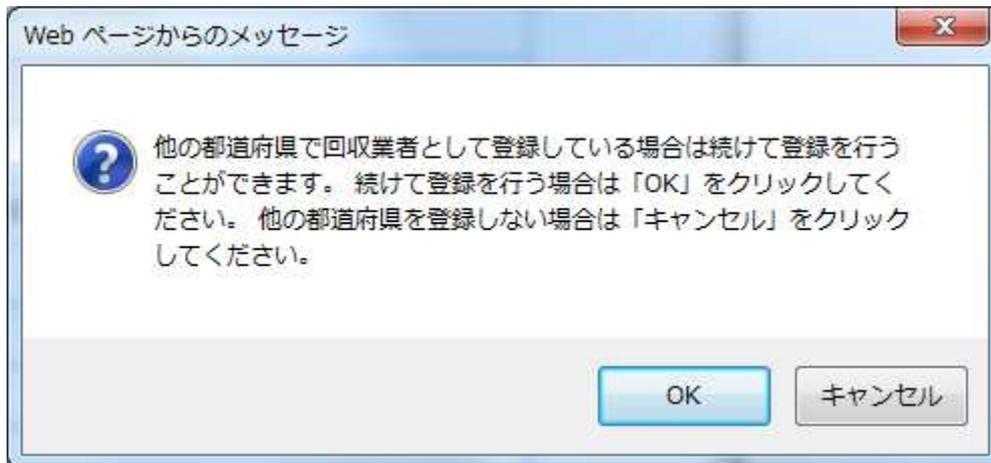
一般財団法人 日本冷媒・環境保全機構 / JRECO情報処理センター
(略称:JRECO)は、プライバシーポリシーを以下のように定め、個人情報の適切な保護に努めます。

◆個人情報の収集
JRECOは、冷媒管理システムの申込者から提出される情報を必要な範囲で収集します。個人情報を収集する際は、その目的を明示するとともに、提供者の意思に基づくことを原則とします。

◆個人情報の利用
JRECOは、提出いただいた個人情報を、以下の目的の範囲内で利用します。
また、提供いただいた個人情報は、特段の事情がある場合を除き、本

キャンセル
OK

8. 「OK」ボタンを押すと、下記のメッセージが表示されます。
他の都道府県を登録することも出来ます。



9. 他の都道府県を登録しない場合は、「キャンセル」を押します。
メインメニューが表示されます。
ここで、「会社情報確認」ボタンを押すと、今登録した内容が確認出来ます。 修正することも可能です。



10. 編集画面を表示しました。ここで、あらためて「事業者コード」が表示されます。廃棄者や取次者に依頼する時にこの事業者コードを教えることにより、この充填回収業者の情報をすぐに表示することが出来ます。
なお、このコードはシステムが採番するために変更することは出来ません。

充填回収業者情報 編集	
充填回収業者の編集をおこなってください * がついている項目はかならず入力してください	
作成日	2015-01-31
ログインID	ログインID/パスワードは変更できます too0313
パスワード	パスワードを変更する場合は変更するパスワードを入力してください
確認用パスワード	パスワードを変更する場合はこちらにも変更するパスワードを入力してください
ユーザ名 *	大阪 太郎
Email	too_0131@yahoo.co.jp
確認用Email	too_0131@yahoo.co.jp
充填回収事業所名(支店、営業所名)	大阪回収業 (株)
代表者名(都道府県知事報告書の代表者名)	大阪 太郎
郵便番号	540-0008 住所検索
住所1	大阪府大阪市中央区大手前
住所2	番地以降はこちらで入力してください
電話	06-1111-2222
Fax	06-2222-3333
RRC事業所認定番号	
事業者コード	本システムの事業者コードとなります。この番号は変更する事はできません。 事業者コード R164619695

都道府県情報	年度当初保管量	導入時の既処理量(機器整備/修理)	導入時の既処理量(廃棄)
大阪府			
第一種フロン類充填回収業者登録都道府県	大阪府		
第一種フロン類充填回収業者登録番号	O123456		
Email(行程管理票記入者)	too_0131@yahoo.co.jp		
確認用Email	too_0131@yahoo.co.jp		

戻る
確認画面へ

11. ここで、他の都道府県の登録が必要になった場合には、上部の「都道府県追加登録」ボタンを押すことにより追加で登録することが出来ます。

一般社団法人 日本冷媒・環境保全機構
 冷媒管理システム
 よこそ大阪 太郎さん
 利用可能ポイント 0ポイント
 メニュートップ ログアウト
 ポイント取得口座 ポイント履歴

メインメニューに戻る **他都道府県追加登録**

充填回収業者情報 編集

充填回収業者の編集をおこなってください
 * がついている項目はかならず入力してください

作成日	2015-01-31
ログインID	ログインID/パスワードは変更できません too0013
パスワード	パスワードを変更する場合は変更するパスワードを入力してください
確認用パスワード	パスワードを変更する場合はこちらにも変更するパスワードを入力してください
ユーザ名 *	大阪 太郎
Email	too_0131@yahoo.co.jp
確認用Email	too_0131@yahoo.co.jp
充填回収事業所名(支店、営業所名)	<input type="text" value="大阪回収業"/> (株)

都道府県への報告書作成方法

1. 都道府県への報告書は、メインメニューの「報告書作成・閲覧」から作成します。

充填回収業者

行程管理票

行程管理票一覧

行程管理票作成

点検・整備記録簿

点検・整備記録簿機器一覧

点検・整備記録簿作成・新規登録

冷媒充填・回収登録申請書

冷媒充填・回収登録申請書一覧

冷媒充填・回収登録申請書作成

会社情報

会社情報確認

ユーザー管理

統括部署支社申請

帳票

報告書作成・閲覧

ログアウト

2. 報告書を作成するには「フロン回収量報告書」を選択します。

2014年度までは、旧形式で出力します。2015年4月からは改正された法律に沿って作成することになります。なお、このページでは、記録表も出力することが出来ます。

報告書

年度を選択後、報告書を作成してください

種類	<input type="radio"/> フロン類充填回収業者記録表 <input checked="" type="radio"/> フロン回収量報告書
対象年	2015 ▼

形式	<input type="radio"/> 新形式 <input checked="" type="radio"/> 旧形式
----	--

戻る
作成

旧形式の報告書です。

第一種フロン類回収業者のフロン類回収量等に関する報告書

2015年 1月 31日

大阪府知事 殿

(郵便番号) 540-0008
 住 所 大阪府大阪市中央区大手前
 氏 名 大阪回収業(株)
 代表者 大阪 太郎 印
 電話番号 06-1111-2222
 登録番号 O123456

特定製品に係るフロン類の回収及び破壊の実施の確保等に関する法律第22条第3項の規定に基づき、次のとおり報告します。

CFC	(1) エアコンディショナー		(2) 冷蔵機器及び冷凍機器		(3) 合計	
	整備	廃棄等	整備	廃棄等	整備	廃棄等
CFCを回収した第一種特定製品の台数	0台	0台	0台	0台	0台	0台
①回収した量	0.00 kg	0.00 kg	0.00 kg	0.00 kg	0.00 kg	0.00 kg
②年度当初に保管していた量					10.00 kg	0.00 kg
③フロン類破壊業者に引き渡した量					0.00 kg	0.00 kg
④自ら再利用した量					0.00 kg	0.00 kg
⑤第7条に規定する者に引き渡した量					0.00 kg	0.00 kg
⑥年度末に保管していた量					10.00 kg	0.00 kg
HCFC	(1) エアコンディショナー		(2) 冷蔵機器及び冷凍機器		(3) 合計	
	整備	廃棄等	整備	廃棄等	整備	廃棄等
HCFCを回収した第一種特定製品の台数	0台	0台	0台	0台	0台	0台
⑦回収した量	0.00 kg	0.00 kg	0.00 kg	0.00 kg	0.00 kg	0.00 kg
⑧年度当初に保管していた量					0.00 kg	50.00 kg
⑨フロン類破壊業者に引き渡した量					0.00 kg	0.00 kg
⑩自ら再利用した量					0.00 kg	0.00 kg
⑪第7条に規定する者に引き渡した量					0.00 kg	0.00 kg
⑫年度末に保管していた量					0.00 kg	50.00 kg
HFC	(1) エアコンディショナー		(2) 冷蔵機器及び冷凍機器		(3) 合計	
	整備	廃棄等	整備	廃棄等	整備	廃棄等
HFCを回収した第一種特定製品の台数	0台	0台	0台	0台	0台	0台
⑬回収した量	0.00 kg	0.00 kg	0.00 kg	0.00 kg	0.00 kg	0.00 kg
⑭年度当初に保管していた量					40.00 kg	470.00 kg
⑮フロン類破壊業者に引き渡した量					0.00 kg	0.00 kg
⑯自ら再利用した量					0.00 kg	0.00 kg
⑰第7条に規定する者に引き渡した量					0.00 kg	0.00 kg
⑱年度末に保管していた量					40.00 kg	470.00 kg

備考 1 用紙の大きさは、日本工業規格A4とすること。
 2 氏名を記載し、押印することに代えて、署名することができる。この場合にお

6-7 パスワードを忘れた場合の再設定方法

1

「パスワード再設定」ボタンをクリックします。

The screenshot shows the JRECO login interface. On the left, there are input fields for 'ログインID' and 'パスワード', followed by a 'ログイン' button. Below this are several registration links: '事業所登録', '統括部署登録', '破壊・再生業者登録', and '省令7条業者登録'. The 'パスワード再設定' button is highlighted with a red arrow. On the right, there are links for '取扱説明書', 'よくある質問', 'お問い合わせ', and 'このシステムで出来る事'. A red notice at the bottom right states: '行程管理票は、紙で作成するモードなどを追加してバージョンアップしました。すでに登録されたデータは、そのまま利用できます。'

2

「業者区分」で、ご自分の業種を選択します。

Email を入力して、「送信」ボタンを押します。

入力されたメールアドレスに再設定用の URL が送られます。

パスワード 再 設 定

パスワードを忘れた場合は、Emailを入力して送信ボタンを押すと、入力されたEmailアドレスに再設定用のURLが送られます。
このURLをクリックして新しいパスワードを再設定することが出来ます。

業者区分	<input type="text" value="充填回収業者"/>
Email	<input type="text"/>

戻る

送信

3

「指定されたメールアドレスにパスワード再設定用の URL を送信しました。」
表記の案内が出ます。

指定されたメールアドレスにパスワード再設定用のURLを送信しました。

ログインID

パスワード

ログイン

ログインIDとパスワードは、下の「事業所登録」「統括部署」で登録したものを入力してください。

4

パスワードを忘れた事業者のメールへ左記の案内が来ます。

大西 一郎様

下記URLをクリックし、新しいパスワードを登録してください。
有効期限は24時間です。

<https://freon-dev.smarttech.co.jp/test/pass/setting/f6PUUimvEi7pDSHpKMCxA6wWZ>

一般財団法人 日本冷媒・環境保全機構
〒105-0011
東京都港区芝公園3-5-8 機械振興会館4F 406-2
TEL : 03-5733-5311
e-Mail contact@jreco.or.jp

5

URL をクリックすると、パスワードの再設定画面になります。
新しいパスワードを入れて、「送信」ボタンを押します。

パスワード 再設定

新パスワード

戻る 送信

6

「指定されたメールアドレスに新パスワードを送信しました。」の案内が表示されます。



指定されたメールアドレスに新パスワードを送信しました。

ログインID
パスワード

ログイン

ログインIDとパスワードは、下の「事業所登録」で登録したものを入力してください。
インターネットエクスプローラのバージョンは8以上が必須です。
なお、ジャバスクリプトは有効のままにして、変更しないようにしてください。

事業所登録がまだの方
「事業所登録」をクリックして
事業所の登録を行ってください。

事業所登録

パスワードをお忘れの方は
「パスワード再設定」を
クリックしてパスワードの再設定を行
ってください。

パスワード再設定

ここでの全てのデータは、SSLによって暗号化されています。

取扱説明書

よくある質問

お問合せ

このシステムで出来る事

7

パスワードを忘れた事業者のメールへ設定されたパスワードの確認メールが届きます。

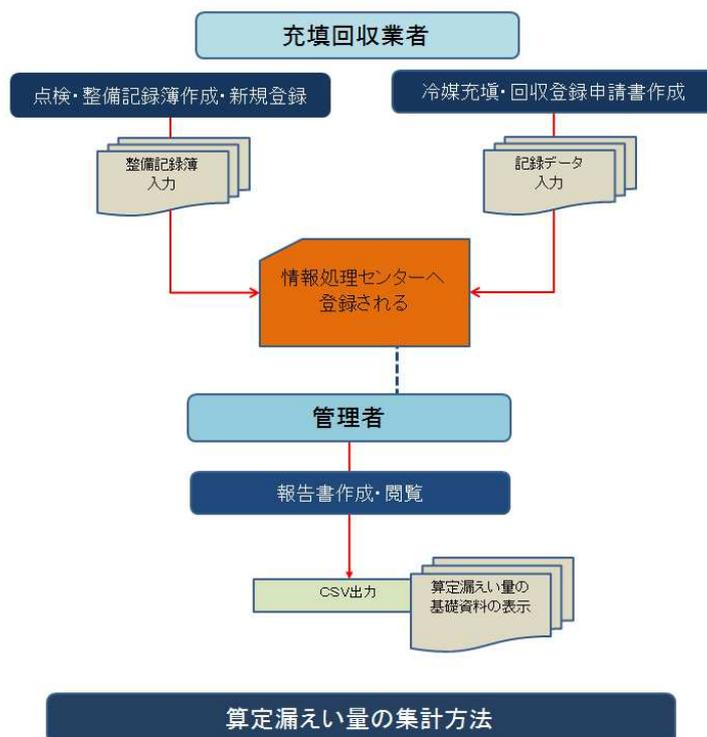
大西 一郎様
パスワードの変更が完了しました。

ログインID : z123
パスワード : 123

一般財団法人 日本冷媒・環境保全機構
〒105-0011
東京都港区芝公園3-5-8 機械振興会館4F 406-2
TEL : 03-5733-5311
e-Mail contact@jreco.or.jp

以上

6-8 算定漏えい量の集計方法 （ログブックを利用しないで、センターへ登録する方法）



充填量・回収量の入力は、ログブックを使ったデータ入力「点検・記録簿作成・新規登録」と「冷媒充填・回収登録申請書作成」（整備記録簿を使用しない）の両方から入力出来ます。管理者は、メインメニューの「報告書作成・閲覧」から報告書のページを開いて、「作成」ボタンをクリックすることにより算定漏えい量の基礎資料をCSV形式で作成することが出来ます。

報告書	
年度を選択後、報告書を作成してください	
種類	<input checked="" type="radio"/> 算定漏えい量報告書 <input type="radio"/> フロン回収量報告書
対象年	2015 ▼
	<input checked="" type="radio"/> すべて <input type="radio"/> 都道府県別
<input type="button" value="戻る"/> <input type="button" value="作成"/>	

1. 充填回収業者は、ログイン画面から登録してあるIDとパスワードでログインします。
 充填回収業者は、メインメニューの「充填・回収登録申請書作成」をクリックします。



2. センターへの入力画面になります。 1) 管理者情報と所有する機器の情報を入力します。
 2) 充填・回収の記録を入力します。 3) 作業請負責任者確認の項目で責任者名を入力します。

JRECO情報処理センター 御中

冷媒充填・回収登録

依頼番号

1表に示すフロン類使用機器第一種特定製品において、2表に示すフロン類の充填、回収並びに点検に關し、

整備記録簿を使用しない登録方法です。

- 注意1： 本書は、電子帳点検・整備記録簿を利用しない場合の、JRECO情報処理センターへの登録申請書です。
 点検・整備記録簿を利用される方は、点検・整備記録簿のシステムから登録願います。
 2： 2表はログインされた充填回収業者の登録情報が自動記入され、1表は事業者コード入力で登録情報が自動記入されます。
 3： フロン類の充填作業や回収作業は、作業担当者欄に記名された「第一種フロン類充填回収業」の冷媒取扱技術者資格保有者本人によるか、もしは立会いが必要です。
 4： 必ず付いている項目は必ず入力してください。

1. 第一種特定製品の管理者・施設・製品情報 …利用履歴があれば履歴選択で、あるいは事業者コードを入力すれば、1表の管理者情報は登録された情報が自動記入されます。

施設所有者*	<input type="radio"/> 新規登録 <input checked="" type="radio"/> 履歴から選択 <input type="radio"/> 事業者コードから選択 氏名または名称を選択してください 目黒スーパー(株) 〒100-0001 東京都千代田区千代田	事業者コード	H844175900	設備製造者*	(株) 東京製作所
施設名称*	目黒ビル	系統名	A-2	設置年月日	2014-10-10
施設住所*	〒100-0001 住所検索 東京都 住所1 千代田区千代田 住所2	分類*	別置型冷蔵ショーケース	用途*	冷凍用・プロセス冷却用
代表電話	03-1111-2222	使用機器	型式 T500M 圧縮機の原動機の定格出力 kW 8	製造番号*	T500
運転管理責任者*	目黒 太郎	同左電話	03-2222-3333	使用冷媒*	R407C
E-mail*	too_0405@yahoo.co.jp				

2. 漏洩点検・整備・回収・充填記録 …充填回収業者がログインすると、登録情報が自動記入されます。充填冷媒が1表の使用冷媒と相違するとエラーとなります。一旦回収して作業後その冷媒を再充填した動は「良」充填量中に、新たな冷媒を充填した量が追加充填量に記入して下さい。破壊再生冷媒がある場合は行程管理票利用も連携できます。

作業年月日*	点検・整備区分*	充填冷媒*	回収量 kg*	戻し充填量 kg*	追加充填量 kg*	破壊再生量 kg*
2015-1-24	定期点検	R407C	000	000	1000	000
備考						
作業請負者社名		所在地		作業担当者*	資格者証	
山田回収業 東京都		〒100-0001 東京都千代田区千代田		山田 太郎	第1種	
登録番号	登録都道府県	e-mail	代表電話			
T123	東京都	tori@jeco.or.jp	03-1111-2222			

実施作業は2表の内容に相違ありません。

作業請負責任者確認*: 山田 太郎 ⇒ 管理者承諾:

一覧へ戻る

確認画面へ

ページトップ ▲

3. 確認画面から、内容を確認して、「承諾依頼」のボタンをクリックします。

入力内容をご確認ください。

冷媒充填・回収登録 伝票番号

1. 第一種特定製品の管理者・施設・製品情報						
施設所有者	目黒スーパー(株) 〒100-0004 東京都千代田区千代田	事業者 コード	H844175900	設備製造者	(株)東京製作所	
施設名称	目黒ビル	系統名	A-2	設置年月日	2014-10-10	
施設住所	〒100-0004 千代田区千代田	使用 機器	分類	用途	別座型冷蔵ショーケース	製造番号
代表電話	03-1111-2222			用途	冷凍用・プロセス冷却用	
運転管理 責任者	目黒 太郎	同左電話	03-2222-3333	型式	T500M	圧縮機の原動機 の定格出力 kW
E-mail	too_0406@yahoo.co.jp			使用 冷媒	R407C	
2. 施設点検・整備、回収・充填記録						
作業年月日	点検・整備区分	充填冷媒	回収量 kg	戻し充填量 kg	追加充填量 kg	破壊再生量 kg
2015-01-24	定期点検	R407C	0.00	0.00	10.00	0.00
備考						
作業請負者社名	所在地			作業担当者	資格者証	
山田回収業	〒100-0001 東京都千代田区千代田			山田 太郎	第1種	
登録番号	登録都道府県	e-mail	代表電話			
T123	東京都	tori@peco.or.jp	03-1111-2222			
作業請負者責任者確認: 山田 太郎 → 管理者承諾:						

4. 下記メッセージが表示されます。
 これにより、管理者へ承諾依頼がメールで送られます。
 また、登録のポイントが消費されます。



5. 冷媒充填・回収登録申請書一覧に「管理者の承諾待ち」が登録されます。

冷媒漏えい点検記録簿を登録しました。

冷媒充填・回収登録申請書一覧

伝票番号: 製品所有者: 左記の伝票番号、製品所有者、
 製品施設都道府県: 製品施設住所: 作業日などから
 製番: 検索出来ます。

作業日: [2014] [12] [24] ~ [2015] [1] [24]

1件~2件 (合計:2件)

No	伝票番号	状態	作業日	製品所有者	製品施設都道府県	作業請負者社名	操作
1	R0000021	承諾待ち	2015-01-24	目黒スーパー	東京都	山田回収業	閲覧 破棄

6. 管理者へ承諾依頼のメールが届きます。
 管理者は、このメールのURLをクリックして、冷媒管理システムを開きます。

目黒スーパー(株)様

伝票番号「R00000021」の第1種特定製品について
 実施した漏えい点検、もしくは冷媒充填・回収につき、下記に
 示す内容が目黒スーパー(株)様の承諾後情報処理センターへ登録されます。
 内容を確認して承諾してください。

▼冷媒充填・回収登録申請書
<https://dev.ireco.jp/test/regfill/edit/8604421721/z6wPm/SOzzN>

7. 管理者の冷媒管理システムが開きます。
 登録してあるIDとパスワードを使ってログインします。

ログインID
 パスワード

ログインIDとパスワードは、下の「事業所登録」「統括部署」で登録したものを入力してください。

事業所登録がまだの方
 「事業所登録」をクリックして
 管理者・関係者、取次者、充填回収業者の登録を行ってください。

統括部署登録がまだの方
 「統括部署登録」をクリックして
 統括部署の登録を行ってください。

破壊・再生業者登録がまだの方
 「破壊・再生業者登録」を
 クリックして 破壊・再生業者の登録
 を行ってください。

施行規則第49条第1号業者登録
 がまだの方
 「施行規則第49条第1号業者登録」を
 クリックして 施行規則第49条第1号業
 者の登録を行ってください。

パスワードをお忘れの方は
 「パスワード再設定」を
 クリックしてパスワードの再設定を
 行ってください。

ここまでのデータは、SSLによって暗号化されています。
 インターネットエクスペローのバージョンは8以上が必要です。
 なお、JavaScriptは有効のままにして、変更しないようにしてくだ
 さい。

取扱説明書

よくある質問

お問合せ

このシステムで出来る事

冷媒管理業務は、紙で作成するモード
 などを追加してバージョンアップし
 ました。すでに登録されたデータは、
 そのまま利用できます。

8. ログインすると整備記録簿が表示されます。
承諾のために、管理者承諾欄に管理責任者名を入力します。

JRECO情報処理センター 御中

冷媒充填・回収登録

伝票番号	R00000021
------	-----------

1表に示すフロン類使用機器第一種特定製品において、2表に示すフロン類の充填、回収並びに点検に関して登録されたことを証明する。

- 注意1: 本書は、電子版点検・整備記録簿を利用しない場合の、JRECO情報処理センターへの登録申請書です。
点検・整備記録簿を利用される方は、点検・整備記録簿のシステムから登録願います。
- 2: 第2表はログインされた充填回収業者の登録情報が自動記入され、第1表は事業者コード入力で登録情報が自動記入されます。
- 3: フロン類の充填作業や回収作業は、作業担当者欄に記名された「第一種フロン類充填回収業」の冷媒取扱技術者資格保有者本人によるか、もしくは立会いが必要です。
- 4: *が付いている項目は必ず入力してください。

1. 第一種特定製品の管理者・施設・製品情報 …利用履歴があれば履歴選択で、あるいは事業者コードを入力すれば、1表の管理者情報は登録された情報が自動記入されます。

施設所有者	目黒スーパー(株) 〒100-0001 東京都千代田区千代田	事業者 コード	H844175900	設備製造者	(株)東京製作所	
施設名称	目黒ビル	系統名	A-2	設置年月日	2014-10-10	
施設住所	〒100-0001 住所検索 東京都 住所1千代田区千代田 住所2	使用 機器	分類	別置型冷蔵ショーケース		
代表電話	03-1111-2222		用途	冷凍用・プロセス冷却用	製造番号	T500
運転管理 責任者	目黒 太郎		型式	T500M	圧縮機の原動機 の定格出力 kW	8
E-mail	taa_0405@yahoo.co.jp		使用 冷媒	R407C		

2. 漏洩点検・整備、回収・充填記録 …充填回収業者がログインすると、登録情報が自動記入されます。充填冷媒が1表の使用冷媒と相違するとエラーとなります。
一旦回収して作業後にその冷媒を再充填した量は「戻し充填量」、新たな冷媒を充填した量は「追加充填量」に記入して下さい。
破壊再生冷媒がある場合は行程管理票発行も連携できます。

作業年月日	点検・整備区分	充填冷媒	回収量 kg	戻し充填量 kg	追加充填量 kg	破壊再生量 kg
2015-01-24	定期点検	R407C	0.00	0.00	10.00	0.00
備考						
作業請負者社名		所在地		作業担当者		資格者証
山田回収業		〒100-0001 東京都千代田区千代田		山田 太郎		第1種
登録番号	登録都道府県	e-mail	代表電話			
東京都	T123	tori@jreco.or.jp	03-1111-2222			

実施作業は2表の内容に相違ありません。

作業請負者責任者確認: 山田 太郎 → 管理者承諾:

[一覧へ戻る](#)

[確認画面へ](#)

[ページトップ](#)

9. 管理者名を入力したら、「確認画面へ」をクリックして、内容を確認して「登録」ボタンを押します。

入力内容をご確認ください

冷媒充填・回収登録

伝票番号	R00000021
------	-----------

1. 第一種特定製品の管理者・施設・製品情報

施設所有者	目黒スーパー(株) 〒100-0001 東京都千代田区千代田	事業者 コード	H844175900	設備製造者	(株)東京製作所	
施設名称	目黒ビル	系統名	A-2	設置年月日	2014-10-10	
施設住所	〒100-0001 千代田区千代田	使用 機器	分類	別置型冷蔵ショーケース		
代表電話	03-1111-2222		用途	冷凍用・プロセス冷却用	製造番号	T500
運転管理 責任者	目黒 太郎		型式	T500M	圧縮機の原動機 の定格出力 kW	8
E-mail	taa_0405@yahoo.co.jp		使用 冷媒	R407C		

2. 漏洩点検・整備、回収・充填記録

作業年月日	点検・整備区分	充填冷媒	回収量 kg	戻し充填量 kg	追加充填量 kg	破壊再生量 kg
2015-01-24	定期点検	R407C	0.00	0.00	10.00	0.00
備考						
作業請負者社名		所在地		作業担当者		資格者証
山田回収業		〒100-0001 東京都千代田区千代田		山田 太郎		第1種
登録番号	登録都道府県	e-mail	代表電話			
T123	東京都	tori@jreco.or.jp	03-1111-2222			

作業請負者責任者確認: 山田 太郎 → 管理者承諾: 目黒 太郎

[戻る](#) [登録](#)

10. 「登録」ボタンを押すと、下記のメッセージが表示されます。「OK」ボタンを押します。



11. 管理者の登録申請一覧に該当する伝票が登録されたことが表示されます。

冷媒漏えい点検記録簿を更新しました。

冷媒充填・回収登録申請書一覧

伝票番号	<input type="text"/>	製品所有者	<input type="text"/>	左記の伝票番号、製品所有者、作業日などから検索出来ます。
製品施設都道府県	<input type="text"/>	製品施設住所	<input type="text"/>	
製番	<input type="text"/>			
作業日	2014-12-24 ~ 2015-1-24			

検索

1件~2件 (合計:2件)

No	伝票番号	状態	作業日	製品所有者	製品施設都道府県	作業請負者社名	操作
1	R0000021	承認済	2015-01-24	目黒スーパー	東京都	山田回収業	閲覧
2	R0000020	承認済	2015-01-23	目黒スーパー	東京都	山田回収業	閲覧

12. 管理者は、算定漏えい量の集計をします。
 なお、ログブックで入力したデータも集計に含まれます。
 管理者がログインして、メインメニューの「報告書作成・閲覧」ボタンをクリックします。



13. 報告書の「算定漏えい量報告書」を選択、対象年度を選択、すべてを選択して、「作成」ボタンを押します。

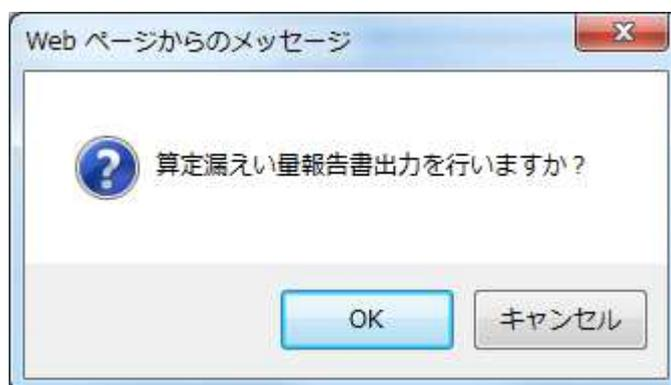
The screenshot shows the JRECO web portal interface. At the top, there is a header with the JRECO logo and text: "一般財団法人 日本冷媒・環境保全機構 冷媒管理システム". To the right, it says "ようこそ 西急電鉄 さん" and "利用可能ポイント 9514 ポイント". There are also links for "メニュートップ", "ログアウト", "ポイント取得口座", and "ポイント履歴". Below the header is a navigation bar with "メインメニューに戻る".

The main content area is titled "報告書". Below the title, there is a message: "年度を選択後、報告書を作成してください". The form below has the following fields:

種類	<input checked="" type="radio"/> 算定漏えい量報告書 <input type="radio"/> フロン回収量報告書
対象年	2014 ▼
	<input checked="" type="radio"/> すべて <input type="radio"/> 都道府県別

At the bottom of the form, there are two buttons: "戻る" (Back) and "作成" (Create).

14. 下記のメッセージが出ますので、「OK」ボタンを押します。



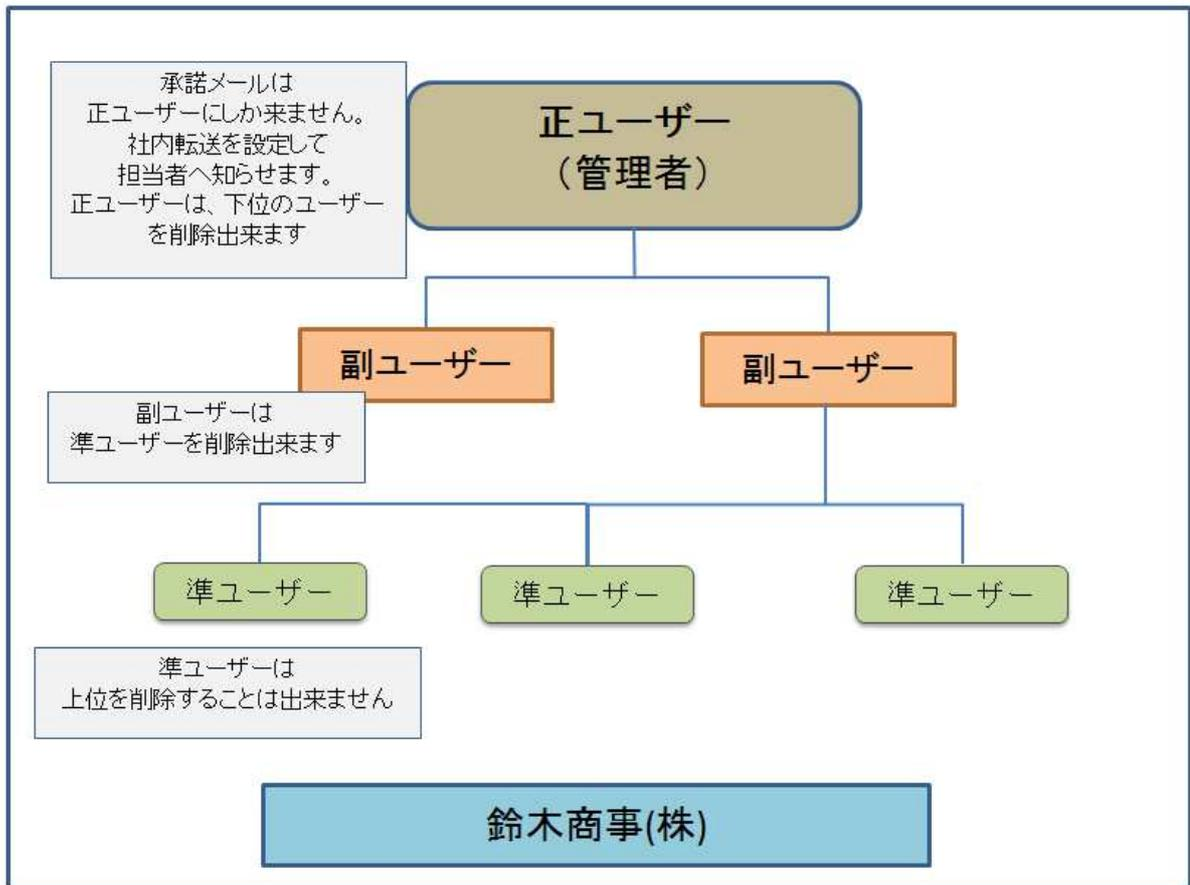
15. CSV形式の一覧表が表示されます。これを基に算定漏えい量を集計します。

【充填回収業者が、メインメニューの「点検・整備記録簿作成・新規登録」(ログブックを使用してデータを入力する方法)を利用して入力したデータも合算されて表示されます。】

R番号: R410A (HFC)													
第一種特定製品情報					管理者情報			第一種フロン類充填回収業者情報					
No	作業年月日	名称	都道府県	住所	氏名・名称	住所	氏名・名称	住所	充填量(kg)	回収量(kg)	漏えい量(kg)	排出量(kg)	
1	2014/11/22	西急ビル	東京都	千代田区千代田	西急電鉄(株)	東京都千代田(山田回収業	東京都千代田区		0	50	-50	-104500	
2	2014/11/24	新宿駅	東京都	千代田区千代田	西急電鉄(株)	東京都千代田(回収支店A	東京都千代田区		15	15	0	0	
3	2014/11/24	神谷町ビル	東京都	千代田区千代田	西急電鉄(株)	東京都千代田(回収支店A	東京都千代田区		25	15	10	20800	
4	2014/12/5	西急ビル	東京都	千代田区千代田	西急電鉄(株)	東京都千代田(山田回収業	東京都千代田区		2	2	0	0	
5	2015/1/23	西葉ビル	千葉県	我孫子市青山	西急電鉄(株)	東京都千代田(大石充?回収業(株)	東京都千代田区		10	0	10	20800	
合計									52	82	-30	-62700	
R番号: R407C (HFC)													
第一種特定製品情報					管理者情報			第一種フロン類充填回収業者情報					
No	作業年月日	名称	都道府県	住所	氏名・名称	住所	氏名・名称	住所	充填量(kg)	回収量(kg)	漏えい量(kg)	排出量(kg)	
1	2014/7/4	西急デパート	東京都	千代田区千代田	西急電鉄(株)	東京都千代田(三井大友(株)	東京都千代田区		0	0	0	0	
2	2014/7/5	西急デパート	東京都	千代田区千代田	西急電鉄(株)	東京都千代田(三井大友(株)	東京都千代田区		5	0	5	8850	
3	2014/7/6	西急デパート	東京都	千代田区千代田	西急電鉄(株)	東京都千代田(東京回収業(株)	東京都千代田区		0	0	0	0	
4	2014/7/9	西急デパート	東京都	千代田区千代田	西急電鉄(株)	東京都千代田(三井大友(株)	東京都千代田区		0	0	0	0	
5	2014/8/3	西急デパート	東京都	千代田区千代田	西急電鉄(株)	東京都千代田(東京回収業(株)	東京都千代田区		10	0	10	17700	
6	2014/8/3	西急デパート	東京都	千代田区千代田	西急電鉄(株)	東京都千代田(三井大友(株)	東京都千代田区		50	0	50	88500	
合計									65	0	65	115050	

以上

6-9 ユーザー管理を利用した社内担当者の登録方法



ユーザー管理とは、管理者が部下に機器の管理を代行させる時などに利用します。
 IDとパスワードが本人しかわからない場合、入力した情報などが検索出来なくなるのを防ぐことができます。
 また、異動などにより担当が変わった時は、上位のユーザーはそのユーザーを削除出来ます。

なお、承認メールは、正ユーザーにしか来ません。
 正ユーザーや副ユーザーは、下に複数の担当者を作れます。
 正ユーザーとは、事業所登録した時のメール登録した担当者(管理者)。

1. 正ユーザーで登録した人がログインします。

ログインID

パスワード

ログイン

ログインIDとパスワードは、下の各登録を行う際にご利用者が自ら独自に決めていただきます。
下記の各登録並びに登録内容の修正・編集は無料です。

実際に機器の運用管理を行う管理者・廃棄者の事業所や取次者、点検技術者、充填回収業者の登録を行います。

事業所登録

管理者・廃棄者と充填回収業者の本社等の統括管理部署を登録します。統括部署において直接機器の運用管理を行う場合には、事業所としてもご登録ください。

統括部署登録

破壊業者や再生業者はこちらにご登録ください。

破壊・再生業者登録

省令49条で規定される業者（旧省令7条業者）はこちらにご登録ください。

省令49条業者登録

サンプルデータを見る

利用料金について

冷媒管理システム操作マニュアル

詳細取扱説明書

「情報処理センターの利用」動画版（説明会資料）

よくある質問

機器管理番号シールご購入申し込み

登録充填回収業者一覧

ログブックの機器情報登録代行サービス案内

2. 「副ユーザー、準ユーザーの登録」をクリックします。

都道府県知事への報告書、記録 作成、閲覧

報告書作成・閲覧

事業所、統括部署登録 新規登録、登録閲覧、変更

ログイン者の登録情報一覧

副ユーザー、準ユーザーの登録 ←

統括部署を有する組織の種別(申請)

ログアウト

3. 「新規作成」をクリックします。

一般財団法人 日本冷媒環境保全機構
冷媒管理システム

ようこそ 目黒スーパー本社 管理さん
利用可能ポイント 10946 ポイント

メニュートップ ログアウト
ポイント取得口座 ポイント履歴

メインメニューに戻る
新規作成

目黒スーパー(株) 本社 ユーザー情報一覧

権限:

ユーザー名:

1件~1件 (合計:1件)

No	権限	ユーザー名	部署	メールアドレス	操作
1	正ユーザー	目黒スーパー本社	管理	too_0405@yahoo.co.jp	確認

4. 新規登録画面になります。ここで、副ユーザーの登録を行います。



一般財団法人 日本冷媒・環境保全機構
冷媒管理システム

ようこそ 目黒スーパー本社 管理さん
利用可能ポイント 10946 ポイント

[メニュートップ](#) [ログアウト](#)
[ポイント取得口座](#) [ポイント履歴](#)

一覧へ
メインメニューに戻る

目黒スーパー(株) 本社 ユーザー新規登録

ユーザーの新規登録をおこなってください
* がついている項目はかならず入力してください

ログインID * 英数半角(4文字~10文字)	<input type="text"/>
パスワード * 英数半角(4文字~10文字)	<input type="password"/>
権限 *	<input type="text" value="---"/> ▾
ユーザー名 *	<input type="text"/>
Email *	<input type="text"/>
部署名	<input type="text"/>

戻る
確認画面へ

5. 新規登録

- ①ログインID、パスワードを入力 します。(利用者が決めます。ここでは、正ユーザーのこと。)
- ②権限を入力。この場合は、「副ユーザー」を選択します。
- ③ユーザー名 ④Email アドレスを入力 ⑤部署名を入力

入力完了後「確認画面へ」から「新規登録」ボタンをクリックします。



一般財団法人 日本冷媒・環境保全機構
冷媒管理システム

ようこそ 目黒スーパー本社 管理さん
利用可能ポイント 10946 ポイント

[メニュートップ](#) [ログアウト](#)
[ポイント取得口座](#) [ポイント履歴](#)

メインメニューに戻る

目黒スーパー(株) 本社 ユーザー新規登録

下記の内容でよければ新規登録ボタンを押してください。

ログインID	you2
パスワード	●●●●
権限	副ユーザー
ユーザー名	目黒 二郎
Email	toni_0422@yahoo.co.jp
部署名	管理部

戻る
新規登録

6. メインメニューの「ユーザー情報一覧」をクリックすると登録されているユーザーが確認出来ます。
 この事業所では、2名のアクセス可能者がいることになります。
 正ユーザーは、登録したIDとパスワードを下のユーザーへ教えて、作業をしてもらいます。
 (操作)の「削除」を押すと、副ユーザーは、削除できます。
 削除することによって目黒二郎さんは、システムに入れなくなります。


一般財団法人 日本冷媒・環境保全機構
冷媒管理システム
ようこそ 目黒スーパー本社 管理さん
利用可能ポイント 10946 ポイント

[ホーム](#) [メニュートップ](#) [ログアウト](#)
[ポイント取得口座](#) [ポイント履歴](#)

[メインメニューに戻る](#) [新規作成](#)

ユーザーを登録しました。

● 目黒スーパー(株) 本社 ユーザー情報一覧

権限

ユーザー名
検索

No	権限	ユーザー名	部署	メールアドレス	操作
1	正ユーザー	目黒スーパー本社 管理		too_0405@yahoo.co.jp	確認
2	副ユーザー	目黒 二郎	管理部	tori_0422@yahoo.co.jp	編集 削除

1件~2件 (合計:2件)

7. 各ユーザーの違い

・正ユーザー

承諾メールは、正ユーザーにしか来ません。
 よって、担当者へ通知する必要がある場合は、社内で転送する必要があります。
 異動があった場合、下位の副又は準ユーザーを削除することが出来ます。

・副ユーザー

下位の準ユーザーを削除することが出来ます。
 下位のユーザーを作成することが出来ます。

・準ユーザー

ユーザーを作成することは出来ません。
 会社情報の閲覧は出来ますが、変更は出来ません。

以上

6-10 整備に伴って発生した廃棄冷媒の処理のために ログブック(整備記録簿)や情報処理センターへの登録申請から 行程管理票を作成する方法

1. 5 kg回収して、その冷媒の破壊を依頼する場合の例です。「破壊・再生量」に0 以外の数を入力すると、行程管理票作成を問われ、そのまま進めると破壊に回す冷媒に対して、行程管理票が作成されます。作成不要でしたら☑を外してください。

2. 漏洩点検・整備、回収・充填記録 …充填冷媒が1表の使用冷媒と相違するとエラーとなります。
 一旦回収して作業後にその冷媒を再充填した量は「戻し充填量」に、新たな冷媒を充填した量は「追加充填量」に記入して下さい。
 破壊再生冷媒がある場合は行程管理票発行も連携できます。

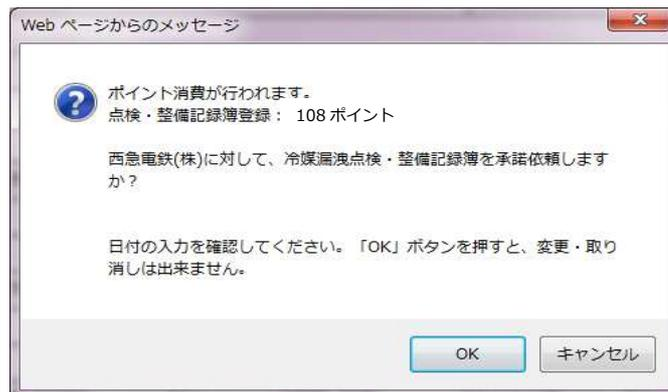
作業年月日*	点検・整備区分*	充填冷媒*	回収量 kg*	戻し充填量 kg*	追加充填量 kg*	破壊・再生量 kg*	点検内容*	点検結果*
2017-1-1 入力日の日付を記入	定期点検	R410A	5.00	0.00	5.00	5.00 <input checked="" type="checkbox"/> 行程管理票を作成する	システム漏えい試験(気密試験)	なし
漏洩・故障箇所		漏洩・故障原因		修理内容		直ちに修理困難な場合はその理由		修理予定日
ろう付け部		振動・共振		ろう付け補修				---
備考								
作業請負者社名			所在地			作業担当者*		資格者証
山田回収業(株) 東京都			〒100-0001 東京都千代田区千代田1-1					
登録番号	登録都道府県	E-mail		代表電話				
T123	東京都	tori@jre.co.jp		03-1111-1111				

整備者1あり 整備者1なし

実施作業は2表の内容に相違ありません。

作業請負者責任者確認*: 山田 太郎 ⇒ 管理者承諾:

2. 確認画面を経て、承諾依頼の画面へ進みます。「承諾依頼」ボタンを押すと下記のメッセージが表示されます。「OK」ボタンを押すと、管理者に承諾依頼が発信され、充填回収業者の預け金から情報の登録料としてポイントが消費されます。
 (前項に記した手順で自動作成される行程管理票は無料です。)



3. 充填回収業者の一覧表に(承認待ち)の登録がされます。

No	最終登録日	機器管理番号	状態	累計漏えい量	最新作業日	点検・整備記録簿登録数	施設管理者
1	2017-03-08	5TNV-UT6A-D5N2	利用可能(承認待ち)	35.53	2017-01-20	8件	西急電鉄

4. 管理者がシステムを開き、ログインします。
 メインメニューから「ログブッカー一覧」ボタンをクリックします。



5. 管理者は、ログブッカー一覧表より、「承認待ち」の伝票の「閲覧」をクリックして開きます。

1件～21件 (合計:21件)

No	最終 登録日	機器管理番号	状態	累計 漏えい量	算定 漏えい量	最新 作業日	点検・整備 記録簿 登録数	施設管理者	操作
1	2017-03-08	5TNV-UT6A-D5N2	利用可能(承認待ち)	35.53	25.08	2017-01-20	8件	西急電鉄	閲覧 簡易点検 パス設定 転記 閉鎖

6. 開いた伝票の管理者承諾の欄に名前を入力します。

2. 漏洩点検・整備、回収・充填記録 … 充填冷媒が1表の使用冷媒と相違するとエラーとなります。
 一旦回収して作業後にその冷媒を再充填した量は「戻し充填量」に、新たな冷媒を充填した量は「追加充填量」に記入して下さい。
 破壊再生冷媒がある場合は行程管理票発行も連携できます。

作業年月日	点検・整備区分	充填冷媒	回収量 kg	戻し充填量 kg	追加充填量 kg	破壊・再生量 kg	点検内容	点検結果
2017-01-01	定期点検	R410A	5.00	0.00	5.00	5.00	システム漏えい試験(気密試験)	なし
漏洩・故障箇所		漏洩・故障原因		修理内容		直ちに修理困難な場合はその理由		修理予定日
ろう付け部		振動・共振		ろう付け補修				
備考								
作業請負者社名			所在地			作業担当者		資格者証
山田回収業(株)			〒100-0001 東京都千代田区千代田1-1			山田 太郎		
登録番号		登録都道府県		E-mail		代表電話		
T123		東京都		torii@jreco.or.jp		03-1111-1111		

実施作業は2表の内容に相違ありません。

作業請負者責任者確認: 山田 太郎 ⇒ 管理者承諾*: 西野 太郎 x

7. 「確認画面へ」ボタンを押して、内容を確認して、「登録」ボタンを押します。
下記のメッセージが出ますので内容を確認して「OK」ボタンを押します。



8. 管理者の機器一覧表に、機器情報が登録されます。

No	最終 登録日	機器管理番号	状態	累計 漏えい量	算定 漏えい量	最新 作業日	点検・整備 記録簿 登録数	施設管理者
1	2017-03-08	5TNV-UT6A-D5N2	利用可能	35.53	25.08	2017-01-20	8件	西急電鉄

9. なお、充填回収業者のメールに管理者が機器登録を承諾したこと、行程管理票の登録依頼のメールが入ります。

山田回収業(株)様

管理番号「5TNV-UT6A-D5N2(A009)」の第1種特定製品について実施した漏えい点検もしくは冷媒充填・回収につき、下記に示す内容を点検・整備記録簿に登録することを承諾します。

▼点検・整備記録簿

<https://dev.jreco.jp/test/logbook/edit/9438267510/CG1ZU/gvyf>

また、行程管理票も発行されましたので、行程管理票の登録もお願い致します。

▼行程管理票

<https://dev.jreco.jp/test/freon/edit/7236293743/x9140>

10. 充填回収業者がメールのURLをクリックして、冷媒管理システムを開き、
 登録したIDとパスワードでログインすると 下記 F票が表示されます。

F票	伝票番号	A00000848
	交付年月日	2017-01-01

引 取 証 明 書 (写)

■ 廃棄又は整備する機器の所有者等

機器整備/修理

機器所有者の氏名または名称	西急電鉄(株)	廃棄する機器がある施設(建物)名	西急電鉄
上記の住所	〒100-0001 東京都千代田区千代田	上記の住所	〒100-0001 東京都千代田区千代田
担当者	部署名	氏名	西急電鉄 管理者
電話番号	03-1111-2222	FAX番号	03-2222-3333
廃棄又は整備する機器の種類および台数	建物解体(含む修繕・模様替え)の有無		
エアコンディショナー 1台	解体(修繕等)なし		
冷蔵機器および冷凍機器 0台			
フロン等の引渡し先	第一種フロン類充填回収業者に直接依頼する		

■ 第一種フロン類充填回収業者

第一種フロン類充填回収業者登録番号	T123	回収する都道府県	東京都
フロン類引取完了年月日	2017-01-01	引取証明書交付年月日	2017-01-01
充填回収業者の氏名または名称	山田回収業(株)	回収技術者氏名	山田 太郎
上記の住所	〒100-0001 東京都千代田区千代田1-1		
担当者	部署名	氏名	山田 太郎
電話番号	03-1111-1111	FAX番号	03-1111-2222

■ 回収量等

フロン回収量	フロン回収量
--------	--------

下記のとおりフロン類を回収しました。

管理番号:

	GFC		HCFC		HFC		計	
	台	kg	台	kg	台	kg	台	kg
エアコンディショナー					1	5.00	1	5.00
冷蔵機器および冷凍機器								
計					1	5.00	1	5.00
銘板に記載されている充填量								
フロンが回収できなかった場合の要因及び台数			要因					

回収フロン処理証明書(処理の記録)

■ 回収冷媒等

フロンの種類の内訳							
R	回収量 (kg)	回収容器番号	区分	R	回収量 (kg)	回収容器番号	区分
R410A	5.00		—				—
			—				—
			—				—
			—				—
			—				—
			—				—
			—				—
			—				—
			—				—
			—				—

11. F票には、既に整備時に回収した冷媒量が記入されています。
 回収した冷媒を入れる容器番号を入力します。
 その後、破壊か再生かを選択します。ここでは、破壊を選択しました。

「破壊」を選択すると下の処理業者の欄に破壊業者の欄が表示されます。
 履歴又は事業所コードから破壊業者を選択します。

■回収冷媒等

フロン種類の内訳							
R	回収量 (kg)	回収容器番号	区分	R	回収量 (kg)	回収容器番号	区分
R410A	5.00	T500	破壊				

■処理方法及び処理量

	CFC(kg)	HCFC(kg)	HFC(kg)	計(kg)
1:50条ただし書き再生				
2:破壊			2.00	2.00
3:再生				
4:省令7条認定管理センター				
5:保管				

■破壊業者名称

全部から選択
 履歴から選択
 認定許可番号から選択
 事業所コードから選択

名称	西松破壊業(株)		
認定許可番号	T12345		
住所	〒100-0001	住所1 東京都千代田区千代田	住所2
電話番号	03-1111-2222	FAX番号	03-2222-3333
破壊業者引渡年月日	2014	12	10

12. 確認画面から、内容を確認して「完了」ボタンを押します。

回収フロン処理証明書(処理の記録)

■回収冷媒等

フロンの種類の内訳							
R	回収量 (kg)	回収容器番号	区分	R	回収量 (kg)	回収容器番号	区分
R410A	5.00	T500	破壊				

■処理方法及び処理量

	OFD(kg)	HOFD(kg)	HFD(kg)	計(kg)
1: 90度たし書き再生				
2: 破壊			2.00	2.00
3: 再生				
4: 法令7条認定管理センター				
5: 保管				

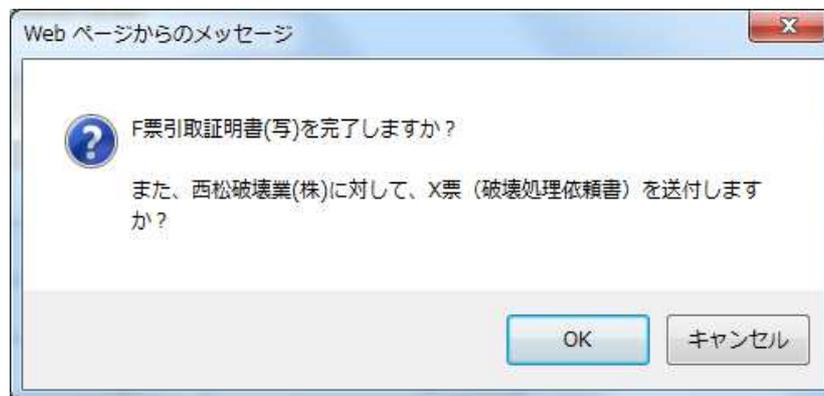
■破壊業者名称

名称	西松破壊業(株)		
認定許可番号	T12345		
住所	〒100-0001 東京都千代田区千代田		
電話番号	03-1111-2222	FAX番号	03-2222-3333
破壊業者引継年月日	2014-12-10		

■コメント欄

コメント

13. 下記メッセージが出ますので、「OK」ボタンを押します。
このことによって、破壊処理業者へ破壊依頼書が送られます。



14. 充填回収業者の一覧表に、F票完了と処理依頼書が発行されたことが登録されます。

1件~5 件 (合計:5件)												
Nb	伝票番号	元伝票番号	モード	状態	交付年月日	引取完了日	廃棄する機器の所有者	廃棄機器都道府県	回収業者都道府県	廃棄のフロン種類	フロン類の引渡先の種類	操作
1	A00000138		通常	F票まで完了 処理票あり	2014-12-07	2014-12-07	西急電鉄	東京都	東京都	機器整備/修理	フロン類充填回収業者に直接依頼する	表示 破棄 再発行 処理票一覧

15. なお、破壊業者へ破壊依頼書が交付されたことのメールが入ります。

西松破壊業(株)様

▼X票（フロン類再生・破壊依頼書）
<https://dev.ireco.jp/test/freon/proc/edit/2600786192/bM5uS/>

上記のURLを開き、破壊依頼内容を確認して破壊作業を行ってください。

破壊作業が終了しましたら、同様に上記URLを開いて、破壊量、台数、引取日、破壊日、破壊証明書交付年月日を入力してください。その後、確認ボタンをクリックして内容を確認した後、交付ボタンをクリックしてください。

この操作により、Z票（破壊証明書）が山田回収業様にメールで交付されます。

16. 破壊処理業者は、破壊処理後、メールのURLをクリックして、冷媒管理システムを開きます。IDとパスワードを入力するとX票（破壊依頼書）が表示されます。破壊量がすでに入力されていますので、「確認画面へ」をクリックして内容を確認します。

■処理方法及び処理量

	CFC(kg)	HCFC(kg)	HFC(kg)	計(kg)
破壊			5.00	2.00

■破壊業者名称

名称	西松破壊業 (株)	
認定許可番号	T12345	
住所	〒100-0001 住所検索 住所1 東京都千代田区千代田	住所2
電話番号	03-1111-2222	FAX番号 03-2222-3333
引取終了年月日	2014-12-22	交付年月日 2014-12-22

■コメント欄

一覧へ戻る 確認画面へ 一時保存 ページトップ ▲

17. 確認画面から内容を確認して、「交付」ボタンを押します。

■回収冷媒等

フロンの種類の内訳									
R	回収量 (kg)	回収容器番号	区分	破壊年月日	R	回収量 (kg)	回収容器番号	区分	破壊年月日
R410A	5.00	T500	破壊	2014-12-22					

■処理方法及び処理量

	CFC(kg)	HCFC(kg)	HFC(kg)	計(kg)
破壊			2.00	2.00

■破壊業者名称

名称	西松破壊業(株)		
認定許可番号			
住所	〒100-0001 東京都千代田区千代田		
電話番号	03-1111-2222	FAX番号	03-2222-3333
引取終了年月日	2014-12-22	交付年月日	2014-12-22

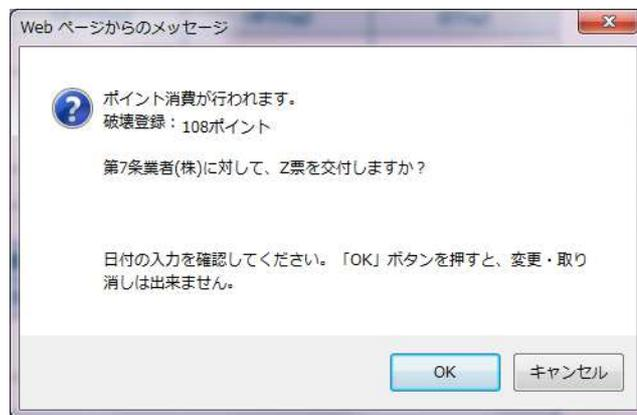
■コメント欄

コメント

戻る

交付

18. 下記のメッセージが出ます。「OK」ボタンを押します。このことによって、充填回収業者へ破壊証明書が交付されます。



19. 破壊業者の一覧表には、充填回収業者へ破壊証明書が交付されたことが登録されます。

1件~1件(合計:1件)

No	伝票番号	元伝票番号	区分	状態	引渡 年月日	交付 年月日	回収業者名	処理業社名	操作
1	A000001 38-E001		破壊	回収業者に回付	2014-12-10	2014-12-22	山田回収業	西松破壊業	表示 再発行

以上

6-11 2つの廃棄者から回収した冷媒を1つのポンベに詰めて破壊処理業者へ依頼する方法

1. 充填回収業者に2か所からの廃棄者から回収があった場合。
まず、一覧表の操作/表示をクリックします。

No	伝票番号	元伝票番号	モード	状態	交付年月日	引取完了日	廃棄する機器の所有者	廃棄機器都道府県	回収業者都道府県	廃棄の種類	フロン類の引渡先の種類	操作
1	A00000155		通常	引取証明書交付/処理業者へ渡す前	2015-01-29	2015-01-29	鈴木商事	東京都	東京都	廃棄	フロン類充填回収業者に直接依頼する	表示 破棄 再発行
2	A00000154		通常	引取証明書交付/処理業者へ渡す前	2015-01-29	2015-01-29	目黒スーパー	東京都	東京都	廃棄	フロン類充填回収業者に直接依頼する	表示 破棄 再発行

2. 表示をクリックすると、F票が表示されます。
伝票 NO.A00000155 鈴木商事さんの伝票を、ポンベ NO.T500 へ入れ破壊処理業者へまわします。
破壊業者は、「西松破壊業」へ依頼します。業者の選択は、「履歴から」を選択しました。

回収フロン処理証明書(処理の記録)

■回収冷媒等

フロン類の内訳							
R	回収量(kg)	回収容器番号	区分	R	回収量(kg)	回収容器番号	区分
R410A	20.00	T500	破壊				

■処理方法及び処理量

	CFC(kg)	HCFC(kg)	HFC(kg)	計(kg)
1:50条ただし書き再生				
2:破壊			20.00	20.00
3:再生				
4:省令7条認定管理センター				
5:保管				

■破壊業者名称

全部から選択
 履歴から選択
 認定許可番号から選択
 事業所コードから選択

名称: 西松破壊業(株)

認定許可番号: T12345

住所: 〒100-0001 住所1東京都千代田区千代田 住所2

電話番号: 03-1111-2222 FAX番号: 03-2222-3333

破壊業者引渡年月日: 2015-1-30

3. 確認画面から、内容を確認して、「完了」ボタンを押します。

回収フロン処理証明書(処理の記録)

■回収冷媒等

フロンの種類の内訳							
R	回収量 (kg)	回収容器番号	区分	R	回収量 (kg)	回収容器番号	区分
R410A	20.00	T500	破壊				

■処理方法及び処理量

	CFC(kg)	HCFC(kg)	HFC(kg)	計(kg)
1:50条ただし書き再生				
2:破壊			20.00	20.00
3:再生				
4:省令7条認定管理センター				
5:保管				

■破壊業者名称

名称	西松破壊業(株)		
認定許可番号	T12345		
住所	〒100-0001 東京都千代田区千代田		
電話番号	03-1111-2222	FAX番号	03-2222-3333
破壊業者引渡年月日	2015-01-30		

■コメント欄

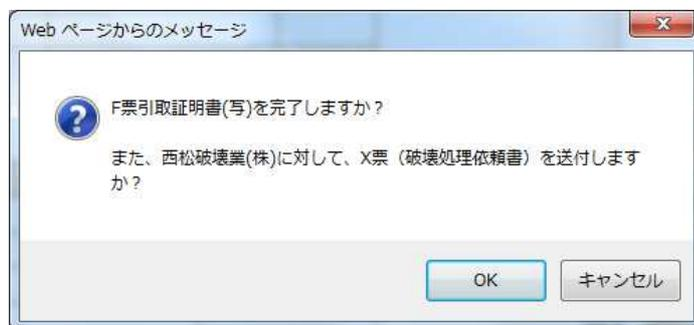
コメント

戻る



完了

4. 引取証明書発行の確認メッセージが表示されます。「OK」ボタンを押します。



5. 伝票NO.A00000155 は、引取証明書発行と処理業者へ依頼したことが登録されます。次に、目黒スーパーの伝票を処理依頼します。操作／表示 をクリックします。

1件~4件(合計:4件)

No	伝票番号	元伝票番号	モード	状態	交付年月日	引取完了日	廃棄する機器の所有者	廃棄機器都道府県	回収業者都道府県	廃棄の種類	フロン類の引渡先の種類	操作
1	A00000155		通常	F票まで完了 処理票あり	2015-01-29	2015-01-29	鈴木商事	東京都	東京都	廃棄	フロン類充填回収業者に直接依頼する	表示 破棄 再発行 処理票一覧
2	A00000154		通常	引取証明書交付/処理業者へ渡す前	2015-01-29	2015-01-29	目黒スーパー	東京都	東京都	廃棄	フロン類充填回収業者に直接依頼する	表示 破棄 再発行

6. 「表示」ボタンをクリックするとF票が表示されます。この冷媒もボンベNO.T500 に詰めて、破壊業者へ依頼します。破壊業者は、同じく、履歴から選択し、同じ業者の西松破壊業へ依頼しました。

回収フロン処理証明書(処理の記録)

■回収冷媒等

フロン類の内訳							
R	回収量(kg)	回収容器番号	区分	R	回収量(kg)	回収容器番号	区分
R410A	10.00	T500	破壊				

■処理方法及び処理量

	CFC(kg)	HCFC(kg)	HFC(kg)	計(kg)
1:50条ただし書き再生				
2:破壊			10.00	10.00
3:再生				
4:省令7条認定管理センター				
5:保管				

■破壊業者名称

全部から選択
 履歴から選択
 認定許可番号から選択
 事業所コードから選択

名称: 西松破壊業(株)

認定許可番号: T12345

住所: 〒100-0001 住所1 東京都千代田区千代田 住所2

電話番号: 03-1111-2222 FAX番号: 03-2222-3333

破壊業者引渡年月日: 2015-1-30

7. 確認画面から内容を確認して、「完了」ボタンを押します。

回収フロン処理証明書(処理の記録)

■回収冷媒等

フロン種類の内訳							
R	回収量 (kg)	回収容器番号	区分	R	回収量 (kg)	回収容器番号	区分
R410A	10.00	T500	破壊				

■処理方法及び処理量

	CFC(kg)	HCFC(kg)	HFC(kg)	計(kg)
1:50条ただし書き再生				
2:破壊			10.00	10.00
3:再生				
4:省令7条認定管理センター				
5:保管				

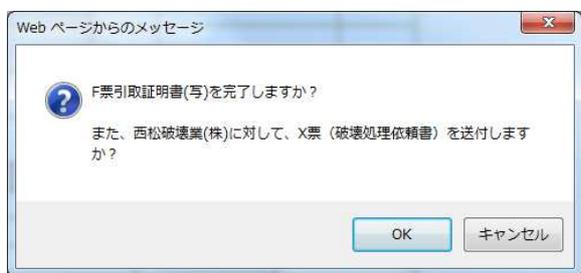
■破壊業者名称

名称	西松破壊業(株)		
認定許可番号	T12345		
住所	〒100-0001 東京都千代田区千代田		
電話番号	03-1111-2222	FAX番号	03-2222-3333
破壊業者引継年月日	2015-01-30		

■コメント欄

コメント

8. 引取証明書発行のメッセージが表示されますので、「OK」ボタンを押します。



9. 充填回収業者の一覧表に、引取証明書発行と処理業者へ依頼したことが登録されます。

1件~4件(合計:4件)

No	伝票番号	元伝票番号	モード	状態	交付年月日	引取完了日	廃棄する機器の所有者	廃棄機器都道府県	回収業者都道府県	廃棄の種類	フロン類の引渡先の種類	操作
1	A0000155		通常	F票まで完了 処理票あり	2015-01-29	2015-01-29	鈴木商事	東京都	東京都	廃棄	フロン類充填回収業者に直接依頼する	表示 破壊 再発行 処理票一覧
2	A0000154		通常	F票まで完了 処理票あり	2015-01-29	2015-01-29	目黒スーパー	東京都	東京都	廃棄	フロン類充填回収業者に直接依頼する	表示 破壊 再発行 処理票一覧


引取証明書発行済みと処理業者へ依頼済み



10. なお、この一覧表の「処理票一覧」をクリックして、その一覧表の「表示」をクリックすると内容が確認できます。

1件~1件 (合計:1件)

Nb	伝票番号	元伝票番号	区分	状態	引渡年月日	交付年月日	回収業者名	処理会社名	操作
1	A00000155-E001		破壊	交付前	2015-01-30		山田回収業	西松破壊業	表示



伝票番号 A00000155-E001
破壊業者交付年月日

X票
フロン類再生・破壊依頼書

■廃棄する機器の所有者等
産廃

機器所有者の氏名または名称	鈴木商事(株)	廃棄する機器がある施設(建物)名	鈴木ビル
上記の住所	〒100-0001 東京都千代田区千代田	上記の住所	〒100-0005 東京都千代田区丸の内
担当責任者	部署名 管理部	氏名	鈴木 太郎
電話番号	03-1111-2222	FAX番号	03-2222-3333

■第一種フロン類回収業者

第一種フロン類回収業者登録番号	T123	回収する都道府県	東京都
フロン類引取完了年月日	2015-01-29	引取証明書交付年月日	2015-01-29
回収業者の氏名または名称	山田回収業	回収業者氏名	山田 太郎
上記の住所	〒100-0001 東京都千代田区千代田		
担当責任者	部署名 工務部	氏名	山田 太郎
電話番号	03-1111-2222	FAX番号	03-2222-3333

■回収冷媒等(引取時)

フロンの種類の内訳			
R	回収量 (kg)	回収容器番号	区分
R410A	20.00	T500	破壊

■破壊業者名称

名称	西松破壊業(株)
認定許可番号	
住所	〒100-0001 東京都千代田区千代田
電話番号	03-1111-2222
FAX番号	03-2222-3333
破壊業者引渡年月日	2015-01-30
引取完了年月日	
交付年月日	

11. また、各々の廃棄者へは、引取証明書が発行された案内がメールで入ります。

目黒スーパー(株)様

回収作業が終了いたしましたので、山田回収業様より目黒スーパー(株)様へ引取証明書(E票)が交付されました。

▼引取証明書 (E票)
<https://dev.jreco.jp/test/freon/edit/0451796852/nNlip>
 上記のURLを開いて、引取証明書 (E票) の内容を確認し、受領ください。

鈴木商事(株)様

回収作業が終了いたしましたので、山田回収業様より鈴木商事(株)様へ引取証明書(E票)が交付されました。

▼引取証明書 (E票)
<https://dev.jreco.jp/test/freon/edit/0103065468/EBVcv>
 上記のURLを開いて、引取証明書 (E票) の内容を確認し、受領ください。

破壊業者

12. 同時に処理業者へも処理依頼書が発行されたことが、メールで入ります。
この破壊業者は、メールのURLをクリックして、冷媒管理システムを開きます。

西松破壊業(株)様

▼X票（フロン類再生・破壊依頼書）

<https://dev.jreco.jp/test/freon/proc/edit/2994115418/5Wj3L/>

上記のURLを開き、破壊依頼内容を確認して破壊作業を行ってください。

破壊作業が終了しましたら、同様に上記URLを開いて、破壊量、台数、引取日、破壊日、破壊証明書交付年月日を入力してください。その後、確認ボタンをクリックして内容を確認した後、交付ボタンをクリックしてください。

この操作により、Z票（破壊証明書）が山田回収業様にメールで交付されます。

13. 処理業者は、メールのURLをクリックして冷媒管理システムを開き、登録してあるIDとパスワードでログインします。

The screenshot shows the login page of the refrigerant management system. On the left, there are several registration and login options:

- ログインID** and **パスワード** input fields with a **ログイン** button.
- 事業所登録がまだの方**: 「事業所登録」をクリックして 管理者・廃業者、取次者、元請回収業者の登録を行ってください。 (Business registration button)
- 統括部署登録がまだの方**: 「統括部署登録」をクリックして 統括部署の登録を行ってください。 (Group registration button)
- 破壊・再生業者登録がまだの方**: 「破壊・再生業者登録」をクリックして 破壊・再生業者の登録を行ってください。 (Destruction/Regeneration registration button)
- 施行規則第49条第1号業者登録がまだの方**: 「施行規則第49条第1号業者登録」をクリックして 施行規則第49条第1号業者の登録を行ってください。 (Regulation 49 registration button)
- パスワードをお忘れの方は**: 「パスワード再設定」をクリックしてパスワードの再設定を行ってください。 (Password reset button)

On the right side, there are utility links and a disclaimer:

- 課金システムについて** (Billing system link)
- 取扱説明書** (Manual link)
- よくある質問** (FAQ link)
- お問合せ** (Contact link)
- このシステムで出来る事** (System capabilities link)
- 行徳管理業は、紙で作成するモードなどを追加して/パーソナルアップしました。すでに登録されたデータは、そのまま利用できます。** (Disclaimer text)

15. 確認画面から、内容を確認して「交付」ボタンを押します。

■回収冷媒等(引取時)

フロンの種類の内訳							
R	回収量 (kg)	回収容器番号	区分	R	回収量 (kg)	回収容器番号	区分
R410A	10.00	T500	破壊				

■回収冷媒等

フロンの種類の内訳									
R	回収量 (kg)	回収容器番号	区分	破壊年月日	R	回収量 (kg)	回収容器番号	区分	破壊年月日
R410A	10.00	T500	破壊	2015-01-30					

■処理方法及び処理量

	CFC(kg)	HCFC(kg)	HFC(kg)	計(kg)
破壊			10.00	10.00

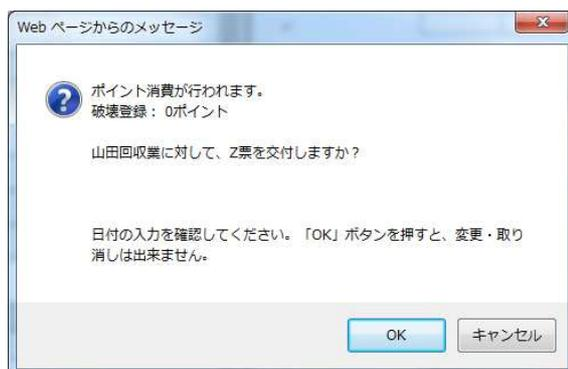
■破壊業者名称

名称	西松破壊業(株)		
認定許可番号			
住所	〒100-0001 東京都千代田区千代田		
電話番号	03-1111-2222	FAX番号	03-2222-3333
引取終了年月日	2015-01-30	交付年月日	2015-01-30

■コメント欄

コメント

戻る 交付

16. 破壊証明書発行費としてポイントが消費されます。
また、「OK」ボタンを押すことで、充填回収業者へ破壊証明書が発行されます。

17. 処理業者の一覧表に、充填回収業者へ証明書(この場合は、破壊証明書)が発行されたことが登録されます。

1件~2件(合計:2件)									
No	伝票番号	元伝票番号	区分	状態	引渡年月日	交付年月日	回収業者名	処理業社名	操作
1	A00000155-E001		破壊	交付前	2015-01-30		山田回収業	西松破壊業	表示
2	A00000154-E001		破壊	回収業者に回付	2015-01-30	2015-01-30	山田回収業	西松破壊業	表示 再発行

18. また、このポンベ(T500)の冷媒処理が終わりましたら、続けて、一覧表の伝票NO.A00000155-E001 の「表示」をクリックして開きます。

X票

伝票番号 A00000155-E001
 破壊業者交付年月日

フロン類再生・破壊依頼書

■第一種フロン類充填回収業者

第一種フロン類充填回収業者登録番号	T123	回収する都道府県	東京都
フロン類引取完了年月日	2015-01-29	引取証明書交付年月日	2015-01-29
回収業者の氏名または名称	山田回収業	回収技術者氏名	山田 太郎
上記の住所	〒100-0001 東京都千代田区千代田		
担当者	部署名 工事部	氏名	山田 太郎
電話番号	03-1111-2222	FAX番号	03-2222-3333

■回収冷媒等(引取時)

フロン類の内訳							
R	回収量(kg)	回収容器番号	区分	R	回収量(kg)	回収容器番号	区分
R410A	20.00	T500	破壊				

■回収冷媒等

フロン類の内訳				
R	回収量(kg)	回収容器番号	区分	破壊年月日
R410A	20.00	T500	破壊	2015-1-30

■処理方法及び処理量

	GFCO(kg)	HCFC(kg)	HFC(kg)	計(kg)
破壊			20.00	20.00

■破壊業者名称

名称	西松破壊業 (株)		
認定許可番号	T12345		
住所	〒100-0001	住所検索	住所1 東京都千代田区千代田 住所2
電話番号	03-1111-2222	FAX番号	03-2222-3333
引取終了年月日	2015-1-30	交付年月日	2015-1-30

19. 処理業者は、「確認画面へ」ボタンを押して、確認画面を出して、内容を確認します。
内容を確認したら、最下部の「交付」ボタンを押します。

■回収冷媒等(引取時)

フロン種類の内訳							
R	回収量 (kg)	回収容器番号	区分	R	回収量 (kg)	回収容器番号	区分
R410A	20.00	T500	破壊				

■回収冷媒等

フロン種類の内訳									
R	回収量 (kg)	回収容器番号	区分	破壊年月日	R	回収量 (kg)	回収容器番号	区分	破壊年月日
R410A	20.00	T500	破壊	2015-01-30					

■処理方法及び処理量

	CFC(kg)	HCFC(kg)	HFC(kg)	計(kg)
破壊			20.00	20.00

■破壊業者名称

名称	西松破壊業(株)		
認定許可番号			
住所	〒100-0001 東京都千代田区千代田		
電話番号	03-1111-2222	FAX番号	03-2222-3333
引取終了年月日	2015-01-30	交付年月日	2015-01-30

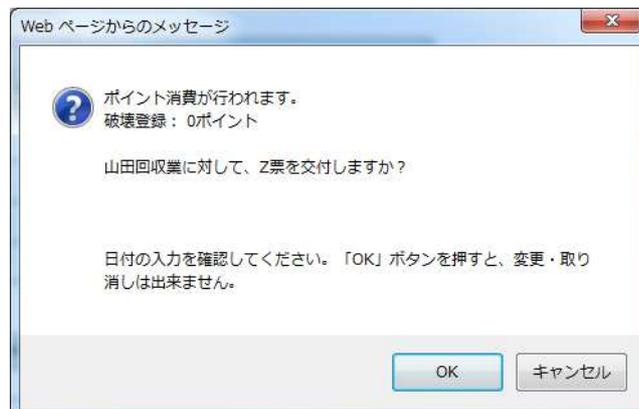
■コメント欄

コメント

戻る

交付

20. 処理証明書の発行費としてポイントが消費されます。
また、充填回収業者へ証明書(ここでは、破壊証明書)が発行されます。



21. 処理業者の一覧表に、充填回収業者へ証明書が発行されたことが、登録されます。

1件~2件(合計:2件)									
Nb	伝票番号	元伝票番号	区分	状態	引渡 年月日	交付 年月日	回収業者名	処理業社名	操作
1	A00000155-E001		破壊	回収業者に回付	2015-01-30	2015-01-30	山田回収業	西松破壊業	表示 再発行
2	A00000154-E001		破壊	回収業者に回付	2015-01-30	2015-01-30	山田回収業	西松破壊業	表示 再発行

22. 処理業者から充填回収業者へ処理証明書(この場合は、破壊証明書)が発行されたことがメールで届きます。

充填回収業者は、このメールのURLをクリックして、内容を確認します。

山田回収業様

西松破壊業(株)様より山田回収業様へ
Z票(破壊証明書)が交付されました。

▼Z票(破壊証明書)
<https://dev.jreco.jp/test/freon/proc/edit/2994115418/Etm3q>

上記のURLを開き、内容を確認して回付を行ってください。

この操作により、Z票(破壊証明書)が目黒スーパー(株)様にメールで回付されます。

山田回収業様

西松破壊業(株)様より山田回収業様へ
Z票(破壊証明書)が交付されました。

▼Z票(破壊証明書)
<https://dev.jreco.jp/test/freon/proc/edit/1131158315/x0tll>

上記のURLを開き、内容を確認して回付を行ってください。

この操作により、Z票(破壊証明書)が鈴木商事(株)様にメールで回付されます。

23. 破壊証明書が表示されます。
内容を確認して、最下部の「回付」ボタンをクリックします。
このことにより、廃棄者へ破壊証明書が届きます。

入力内容をご確認ください

印刷

伝票番号 A0000155-E001
破壊業者交付年月日 2015-01-30

之票

破壊証明書

■廃棄する機器の所有者等
廃棄

機器所有者の氏名または名称	鈴木商事(株)	廃棄する機器がある施設(建物)名	鈴木ビル
上記の住所	〒100-0001 東京都千代田区千代田	上記の住所	〒100-0005 東京都千代田区丸の内
担当者	部署名 管理部	氏名	鈴木 太郎
電話番号	03-1111-2222	FAX番号	03-2222-3333

■第一種フロン類充填回収業者

第一種フロン類充填回収業者登録番号	T123	回収する都道府県	東京都
フロン類引取完了年月日	2015-01-29	引取届用書交付年月日	2015-01-29
回収業者の氏名または名称	山田回収業	回収技術者氏名	山田 太郎
上記の住所	〒100-0001 東京都千代田区千代田		
担当者	部署名 工務部	氏名	山田 太郎
電話番号	03-1111-2222	FAX番号	03-2222-3333

■回収冷媒等(引取時)

フロン種類の内訳							
R	回収量(kg)	回収容器番号	区分	R	回収量(kg)	回収容器番号	区分
R410A	20.00	T500	破壊				

■回収冷媒等

フロン種類の内訳									
R	回収量(kg)	回収容器番号	区分	破壊年月日	R	回収量(kg)	回収容器番号	区分	破壊年月日
R410A	20.00	T500	破壊	2015-01-30					

■処理方法及び処理量

	CFC(kg)	HCFC(kg)	HFC(kg)	計(kg)
破壊			20.00	20.00

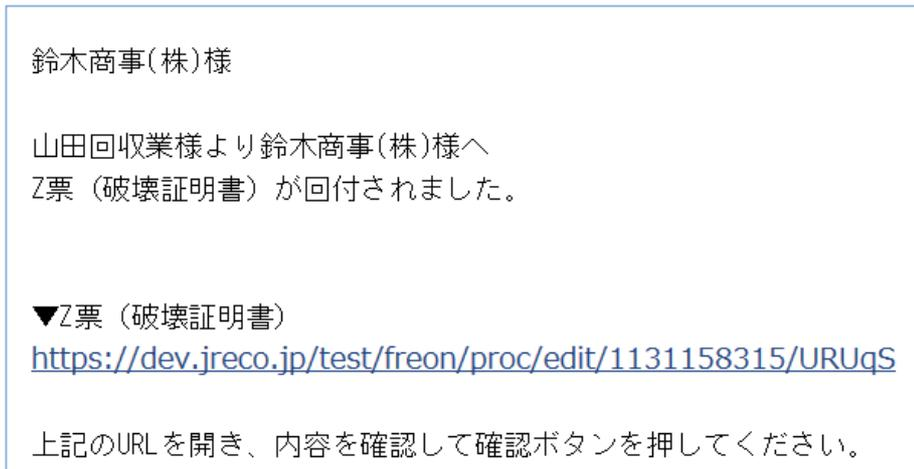
■破壊業者名称

名称	西松破壊業(株)		
認定許可番号			
住所	〒100-0001 東京都千代田区千代田		
電話番号	03-1111-2222	FAX番号	03-2222-3333
破壊業者引渡年月日	2015-01-30	引取終了年月日	2015-01-30
交付年月日	2015-01-30		

■コメント欄

コメント

24. 充填回収業者から廃棄者に破壊証明書が届いたことがメールで入ります。廃棄者は、このメールのURLをクリックして内容確認します。



25. メール中のURLをクリックすると、冷媒管理システムが開きます。登録してあるIDとパスワードでログインします。



26. ログインすると破壊証明書の確認画面になります。
内容を確認して、最下部の「確認」ボタンをクリックします。

入力内容をご確認ください

印刷

伝票番号 A00000155-E001
破壊業者交付年月日 2015-01-30

破 壊 証 明 書

■廃棄する機器の所有者等

廃棄

機器所有者の氏名または名称	鈴木商事(株)	廃棄する機器がある施設(建物)名	鈴木ビル
上記の住所	〒100-0001 東京都千代田区千代田	上記の住所	〒100-0005 東京都千代田区丸の内
担当責任者	部署名 管理部	氏名	鈴木 太郎
電話番号	03-1111-2222	FAX番号	03-2222-3333

■第一種フロン類充填回収業者

第一種フロン類充填回収業者登録番号	T123	回収する都道府県	東京都
フロン類回収完了年月日	2015-01-29	引取証明書交付年月日	2015-01-29
回収業者の氏名または名称	山田回収業	回収技術者氏名	山田 太郎
上記の住所	〒100-0001 東京都千代田区千代田		
担当責任者	部署名 工務部	氏名	山田 太郎
電話番号	03-1111-2222	FAX番号	03-2222-3333

■回収冷媒等(引取時)

フロン種類の内訳							
R	回収量(kg)	回収容器番号	区分	R	回収量(kg)	回収容器番号	区分
R410A	20.00	T500	破壊				

■回収冷媒等

フロン種類の内訳									
R	回収量(kg)	回収容器番号	区分	破壊年月日	R	回収量(kg)	回収容器番号	区分	破壊年月日
R410A	20.00	T500	破壊	2015-01-30					

■処理方法及び処理量

	CFC(kg)	HCFC(kg)	HFC(kg)	計(kg)
破壊			20.00	20.00

■破壊業者名称

名称	西松破壊業(株)		
認定許可番号			
住所	〒100-0001 東京都千代田区千代田		
電話番号	03-1111-2222	FAX番号	03-2222-3333
破壊業者引渡年月日	2015-01-30	引取終了年月日	2015-01-30
交付年月日	2015-01-30		

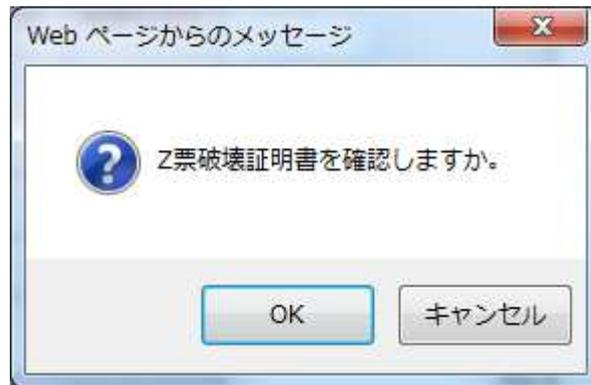
■コメント欄

コメント

確認

一覧へ戻る

27. 確認のメッセージが出ますので、「OK」ボタンを押します。



28. 廃棄者の一覧表に、冷媒の回収、破壊処理、証明書発行の一連の行程が完了されたことが登録されます。

破壊証明書を更新しました。

行程管理処理票一覧

伝票番号

回収業者 処理業者

回収容器番号

引渡年月日 2014-12-30 ~ 2015-1-30

交付年月日 2014-12-30 ~ 2015-1-30

検索

左記の伝票番号、回収業者、処理業者、交付日などから検索出来ます。

1件~1件(合計:1件)

No	伝票番号	元伝票番号	区分	状態	引渡年月日	交付年月日	回収業者名	処理業社名	操作
1	A00000155-E001		破壊	回付完了	2015-01-30	2015-01-30	山田回収業	西松破壊業	表示

複数の廃棄者から集めた同じ冷媒を1つのボンベに詰めて、処理業者へ依頼する方法で、例えば、4つの廃棄者から回収した冷媒R22を1つのボンベに入れて、破壊業者へ依頼する時は、4つの依頼伝票が発行されることになります。処理業者は、ボンベの冷媒を処理した後、一覧表からこの4つの伝票をそれぞれクリックして、処理証明書を発行します。

以上

6-12 点検・整備記録簿の閉鎖とパス設定

点検・整備記録簿の閉鎖

1. 充填回収業者が、ログインします。

2. 充填回収業者は、「点検・整備記録簿機器一覧」をクリックします。

3. 該当する機器の点検・整備記録簿の【操作】／「閉鎖」をクリックして、表示させます。

1件～3件(合計:3件)

No	最終登録日	機器管理番号	状態	最新作業日	点検・整備記録簿登録数	施設所有者	製品施設都道府県	操作
1	2014-12-21	23ZG-K6YL-VWYH	利用可能		未登録	鈴木商事	東京都	閲覧 パス設定 閉鎖
2	2014-12-03	L6UC-U36G-PZFB	利用可能	2014-11-28	1件	鈴木商事	愛知県	閲覧 パス設定 閉鎖
3	2014-11-26	3FH7-TXPA-6SHL	利用可能	2014-11-26	1件	鈴木商事	東京都	閲覧 パス設定 閉鎖



4. 点検・整備記録簿を閉鎖する理由を下部に記入します。

閉鎖を行う場合は下部の閉鎖理由を記入後閉鎖ボタンをクリックしてください。

冷媒漏洩点検・整備記録簿 2001年10月10日～2014年11月28日

機器管理番号 L6UC-U36G-PZFB

最終登録: 2014-12-03

1. 第一種特定製品の管理者・施設・製品情報

施設所有者	鈴木商事(株)	事業者コード	H305819858	設備製造者	四葉製造(株)		
施設名称	山田ビル	系統名		設置年月日	2001-10-10		
施設住所	〒464-0852 名古屋市千種区青柳町			使用機器	分類	ビル用パッケージエアコン	
代表電話	052-1111-2222				用途	空調用	
運転管理責任者	山田 太郎	同左電話	052-1111-2222		型式	Y200	
E-mail	toy.t0529@yahoo.co.jp			使用冷媒	R410A	製造番号	Y2121
						圧縮機の原動機の定格出力 kW	10
						出荷時初期充填量 kg	20.00

2. 漏洩点検・整備・回収・充填記録

作業年月日	点検・整備区分	充填冷媒	回収量 kg	戻し充填量 kg	追加充填量 kg	破壊再生量 kg	点検内容	点検結果
2014-11-28	設置時追加充填量	R410A			0.00			
漏洩・故障箇所	漏洩・故障原因	修理内容			直ちに修理困難な場合はその理由		修理予定日	
備考								
作業請負者社名	所在地			作業担当者	資格者証			
回収支店A	〒100-0001 東京都千代田区千代田			回収A 太郎	第2種取扱技術者			
登録番号	登録都道府県	E-mail	代表電話					
A100	愛知県	tori.t1502@yahoo.co.jp	052-1111-2222					

作業請負者責任者確認: 回収A 太郎 ⇒ 管理者承諾: 鈴木 太郎

3. 冷媒の充填・回収状況 ※「初期総充填量」は出荷時初期充填量と設置時追加充填量の合計で、「合計充填量」には含まれません。

充填冷媒	(参考) 温暖化係数	初期総充填量 kg	合計充填量 kg	合計回収量 kg	合計排出量 kg	排出量CO2トン
R410A	2090	20.00	0.00	0.00	0.00	0

4. 点検・整備・充填・回収履歴 ※2表に記入された内容が自動転記されます。但し作業請負者情報は表示されません。充填量は、戻し充填と追加充填の合計量です。冷媒量に関する集計結果は3表に表示されます。

状態	伝票番号	作業年月日	点検・整備区分	回収量 kg	充填量 kg	点検内容	点検結果	漏洩・故障原因	漏洩・故障箇所	修理内容(交換部品)
完了	A001	-	出荷時初期充填量		20.00					
		2014-11-28	設置時追加充填量		0.00					

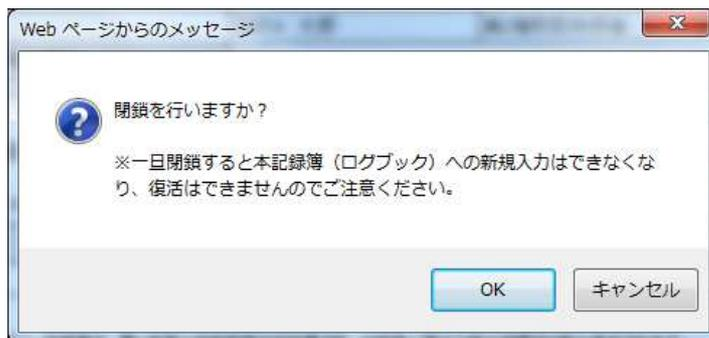
■閉鎖理由

一覧へ戻る

閉鎖

ページトップ ▲

5. 下記のメッセージが出ます。復活は出来なくなりますのでご注意ください。



6. 一覧表にこの点検・整備記録簿が閉鎖されたことが登録されます。

1件~3件 (合計: 3件)

No	最終登録日	機器管理番号	状態	最新作業日	点検・整備記録簿登録数	施設所有者	製品施設都道府県	操作
1	2014-12-21	23ZG-K6YL-VWYH	利用可能		未登録	鈴木商事	東京都	閲覧 パス設定 閉鎖
2	2014-12-03	L6UC-U36G-PZFB	閉鎖	2014-11-28	1件	鈴木商事	愛知県	閲覧 パス設定
3	2014-11-26	3FH7-TXPA-6SHL	利用可能	2014-11-26	1件	鈴木商事	東京都	閲覧 パス設定 閉鎖

パス設定について

- 点検・整備記録簿にパスの設定をします。パスを設定すると、このパスワードを知っている管理者以外はこの伝票を閲覧できなくなります。充填回収業者が変更になった時に、以前の業者情報は見られなくなります。

1件~3件 (合計: 3件)

No	最終登録日	機器管理番号	状態	最新作業日	点検・整備記録簿登録数	施設所有者	製品施設都道府県	操作
1	2014-12-21	23ZG-K6YL-VWYH	利用可能		未登録	鈴木商事	東京都	閲覧 パス設定 閉鎖
2	2014-12-03	L6UC-U36G-PZFB	閉鎖	2014-11-28	1件	鈴木商事	愛知県	閲覧 パス設定
3	2014-11-26	3FH7-TXPA-6SHL	利用可能	2014-11-26	1件	鈴木商事	東京都	閲覧 パス設定 閉鎖



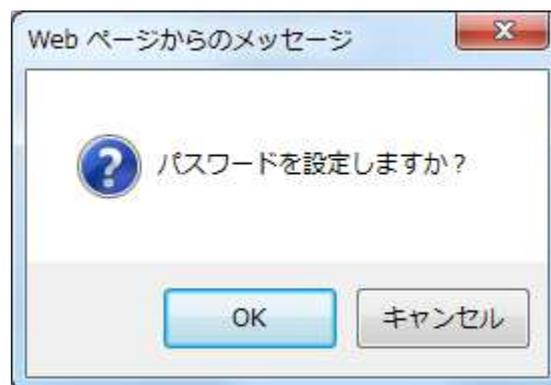
2. パスの設定をクリックするとパスワード設定画面になります。任意でパスワードを設定してください。

パスワードを設定してください。

パスワード	<input type="text"/> ※空で登録した場合は未設定になります。
-------	---

設定

3. パスワード入力後、表記のメッセージが出ますので「OK」を押します。
これで、設定が完了になります。

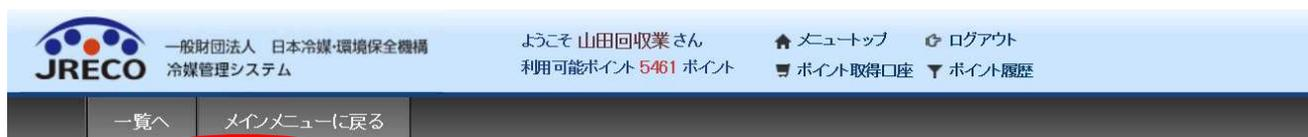


以上

更新料に関わる処理方法

機器を登録して1年経過すると更新料が発生します。
更新料が発生した伝票は新規登録が出来ません。

「点検・整備記録簿更新」ボタンをクリックして更新させます。
なお、クリックすると108円(税込)がポイントから引き落とされます。



点検・整備記録簿の更新切れのため新規登録が行えません。更新を行えば新規登録が行えるようになります。

点検・整備記録簿更新

機器を登録して1年経過すると更新料が発生します。
「点検・整備記録簿更新」ボタンをクリックして更新させます。
また、クリックすると108円(税込)がポイントから引き落とされます。

冷媒漏洩点検・整備記録簿 2014年1月1日 ~ ----年--月--日

- 注意1: 冷媒の充填・回収作業は、第一種フロン類充填回収業の知見を有する資格者本人によるか、またはその立会いが必要です。
2: *が付いている項目は必ず入力してください。
3: 機器廃棄の場合は本記録簿への登録は不要です。代わりに行程管理票を作成し、最初に機器管理番号を入力してください。

機器管理番号 32VK-EUPX-DP8B

最終登録: 2015-11-18
最終更新: 2015-08-21

1. 第一種特定製品の管理者・施設・製品情報

…管理者がログインすると、1表に管理者登録情報が自動記入されます。また充填回収業者がログインすると、2表に業者登録情報が自動記入されます。

施設管理者	目黒スーパードットコム(株) 本社 〒100-0001 東京都千代田区千代田	事業者 コード	H844175900	法定管理者 (本社等) 名・住所	目黒スーパードットコム(株) 本社 〒100-0001 東京都千代田区千代田
施設名称	目黒スーパードットコム(株) 本社 会社情報から取得 履歴から選択	系統名		設備製造者	▼ 日本製造(株) ▼
施設住所	〒100-0001 住所検索 東京都 ▼ 住所1 千代田区千代田 住所2	設置年月日	2014 1 1	分類	内蔵型冷凍冷蔵ショーケース ▼
代表電話	03-1111-2222	用途	冷凍用・プロセス冷却用 ▼	製造番号	N-1234
機器管理 従事者	目黒 一郎	同左電話	03-1111-2222	型式	N-1
E-mail	too_0405@yahoo.co.jp 追加送信E-Mail:	使用 冷媒	R410A GWP: 2080	圧縮機の原動機 の定格出力 kW	7.5
				出荷時初期 充填量 kg	5.00

更新料が発生した伝票は、下記のように機器管理番号が赤字で表示されています。

19	2015-11-18	YNM2-2AVG-UT4E	利用可能	35.40	2015-08-12	6件
20	2015-11-18	3TZW-KG3C-R8MY	利用可能	21.24	2015-09-04	9件
21	2015-11-18	32VK-EUPX-DP8B	利用可能	14.63	2015-10-08	4件(1件)
22	2015-08-28	DM43-ZZF6-YUA8	利用可能	10.45	2015-08-28	2件

なお、簡易点検のみを登録している伝票は、**閲覧ボタン**を押した時点では「点検・整備記録簿更新」ボタンの表示は出ません。

4	2015-12-01	2C2L-PZME-TM4A	利用可能	未登録	目黒スーパー(株) 本社
5	2015-08-16	K5KM-DF8V-2X7X	利用可能	未登録	目黒スーパー(株) 本社

簡易点検のみの
伝票表示。「未登録」。

「簡易点検」のボタンを押した時に表示されます。



点検・整備記録簿の更新切れのため新規登録が行えません。更新を行えば新規登録が行えるようになります。

点検・整備記録簿更新

機器を登録して1年経過すると更新料が発生します。
「点検・整備記録簿更新」ボタンをクリックして更新させます。
また、クリックすると1円(税込)がポイントから引き落とされます。

冷媒漏洩点検・整備記録簿 2014年10月10日 ~ ----年一月一日

注意：冷媒の充填・回収作業は、第一種フロン類充填回収業の知見を有する資格者本人によるか、またはその立会いが必要です。
*が付いている項目は必ず入力してください。

機器管理番号	K5KM-DF8V-2X7X
--------	----------------

最終更新: 2015-08-16

1. 第一種特定製品の管理者・施設・製品情報

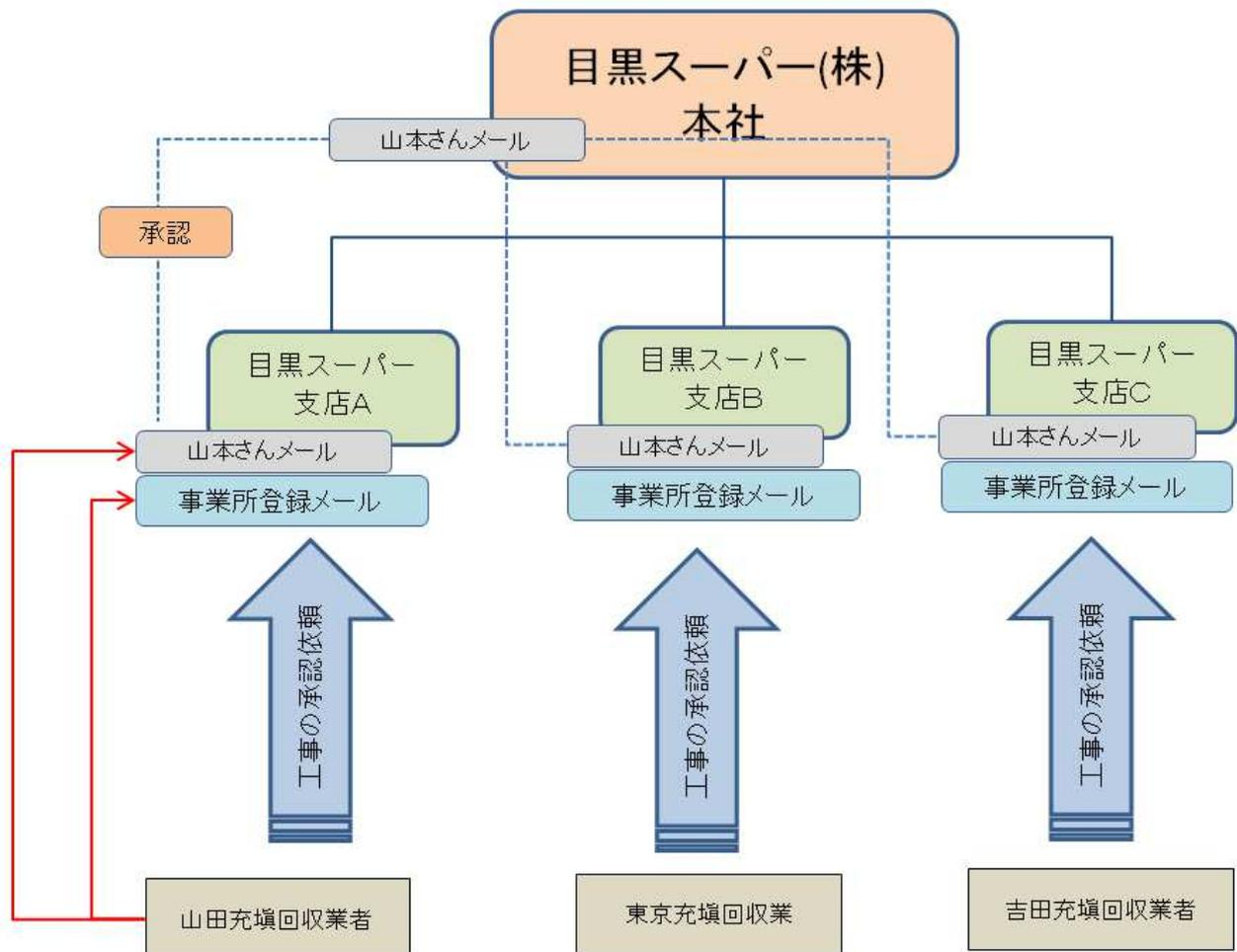
…管理者がログインすると、表1に管理者登録情報が自動記入されます。また充填回収業者がログインすると、表2に業者登録情報が自動記入されます。

施設管理者	目黒スーパー(株) 本社 〒100-0001 東京都千代田区千代田	事業者 コード	HB44175900	法定管理者 (本社等) 名・住所	目黒スーパー(株) 本社 〒100-0001 東京都千代田区千代田
施設名称	目黒スーパー(株) 本社	系統名		設備製造者	▼ 日本製造(株) ▼
施設住所	〒100-0001 住所検索 東京都 ▼ 住所1 千代田区千代田 住所2	設置年月日	2014-10-10	分類	店舗用パッケージエアコン ▼
代表電話	03-1111-2222	用途	空調用 ▼	製造番号	N-1234
機器管理 従事者	目黒スーパー本社 管理	同左電話	03-1111-2222	型式	N-1
E-mail	too_0405@yahoo.co.jp 追加送信E-Mail:	使用 冷媒	R410A GWP: 2080	圧縮機の原動機 の定格出力 kW	75
				出荷時初期 充填量 kg	15.00

2. 簡易点検記録

作業年月日*	簡易点検フォーマット*	点検者名*
---- -- -- 入力日の日付を記入	ビル用マルチエアコン・店舗用パッケージエアコン ▼	
1. 室外機の異常振動・異常運転音状況	<input type="checkbox"/> チェック コメント:	
2. 室外機及び周辺の油のこびり	<input type="checkbox"/> チェック コメント:	
3. 室外機のキズの有無、熱交換器の腐食、錆、傷など	<input type="checkbox"/> チェック コメント:	
4. 室内機の熱交換器の霜付きの有無	<input type="checkbox"/> チェック コメント:	
5. (店舗用パッケージエアコン) 熱交換器の霜付き、油こびりなど	<input type="checkbox"/> チェック コメント:	
6. 漏えい兆候	なし ▼ コメント:	
7. 気付き事項	コメント:	

1. 点検・整備記録簿における追加メールアドレスについて (複数の事業所を担当する場合)



責任者が複数の事業所を担当する場合

点検・整備記録簿を登録する時に、追加のメールアドレスが入力出来ます。

例えば、責任者が複数の事業所を担当する場合、本社の担当者メールを登録することで各事業所のデータを管理することができます。

【 なお、事業所登録のメールアドレスにも承認依頼のメールが来ます。つまり、2つのメールアドレスを入力すると承認依頼メールが事業所登録した時のメールと担当者メールの2つに来ることになります。よって、どちらか一方のアドレスを選択して、承認する必要があります。】

また、記入する充填回収業者は、担当管理者のメールアドレスを知っておく必要があります。

1. 下記は、追加メールアドレスに担当者のメールを入力した場合。

冷媒漏洩点検・整備記録簿 〇〇〇〇年〇月〇日 ~ 〇〇〇〇年〇月〇日

注意：冷媒の充填・回収作業は、第一種フロン類充填回収業の知見を有する資格者本人によるか、またはその立会いが必要ですが、**が付いている項目は必ず入力してください。**

機器管理番号	
--------	--

1. 第一種特定製品の管理者・施設・製品情報 ……管理者がログインすると、1表に管理者登録情報が自動記入されます。また充填回収業者がログインすると、2表に業者登録情報が自動記入されます。

施設所有者*	<input type="radio"/> 新規登録 <input type="radio"/> 履歴から選択 <input checked="" type="radio"/> 事業者コードから選択 事業者コードを入力してください H781299778 目黒スーパー支店A(株) 〒100-0002 東京都千代田区皇居外苑	事業者コード	H781299778	管理者(本社等)名・住所	目黒スーパー(株)本社 〒100-0001 東京都千代田区千代田
施設名称*	目黒スーパー支店A	系統名	A-1	設備製造者*	日本製造(株)
施設住所*	〒100-0002 住所検索 東京都 住所1千代田区皇居外苑 住所2	設置年月日	2014-12-10	分類*	冷凍冷蔵ユニット
代表電話	03-1111-2222	用途*	冷凍用・プロセス冷却用	製造番号*	NM50001
機器管理従事者*	目黒 一郎	同左電話	03-1111-2222	型式	NM501
E-mail*	toq_0207@yahoo.co.jp 追加送信E-Mail: toq_0405@yahoo.co.jp			使用冷媒*	R407C
				圧縮機の原動機の定格出力 kW	8
				出荷時初期充填量 kg*	10.00

2. 漏洩点検・整備、回収・充填記録 ……登録番号、都道府県を入力すると業者登録情報が表示されます。充填冷媒が1表の使用冷媒と相違するとエラーとなります。一旦回収して作業後にその冷媒を再充填した量は「戻し充填量」に、新たな冷媒を充填した量は「追加充填量」に記入して下さい。破壊再生冷媒がある場合は行程管理票発行も連携できます。

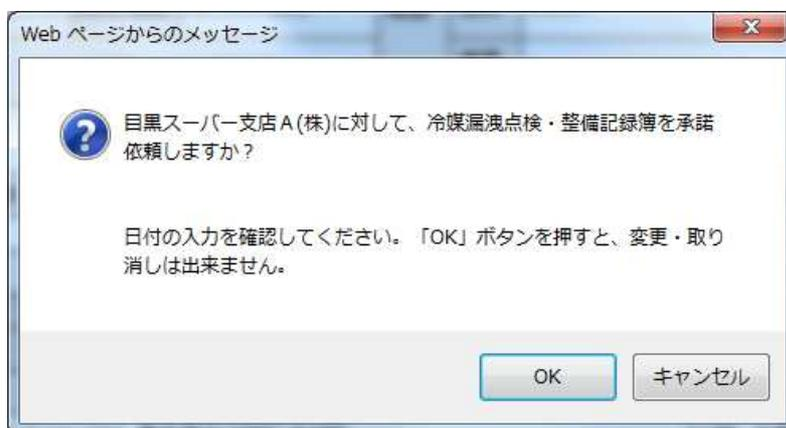
作業年月日*	点検・整備区分*	充填冷媒*	回収量 kg	戻し充填量 kg	追加充填量 kg*	破壊再生量 kg	点検内容	点検結果
2015-3-26	設置時追加充填量	R407C			0.00			
漏洩・故障箇所	漏洩・故障原因	修理内容	直ちに修理困難な場合はその理由			修理予定日		
備考								
作業請負者社名		所在地			作業担当者*	資格者証		
山田回収業 東京都		〒100-0001 東京都千代田区千代田			山田 太郎	第2種冷媒取扱		
登録番号	登録都道府県	E-mail	代表電話					
T123	東京都	tori@reco.or.jp	03-1111-2222					

整備者あり 整備者なし

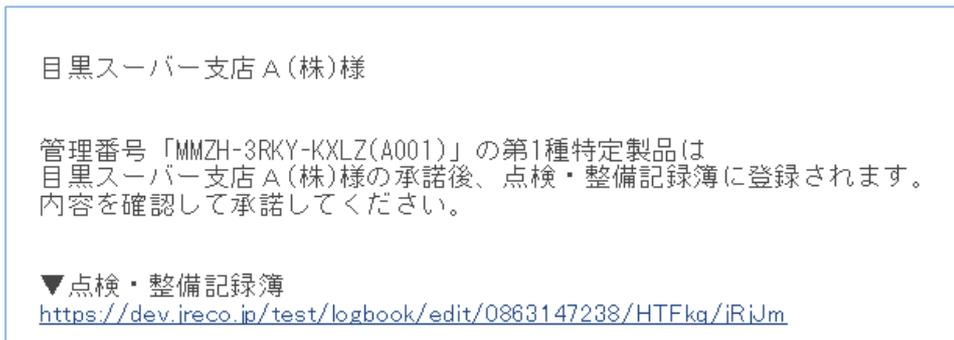
実施作業は2表の内容に相違ありません。

作業請負者責任者確認: 山田 太郎 × ⇒ 管理者承諾:

2. 充填回収業者が、整備記録簿を作成して、管理者へ承諾を求めます。

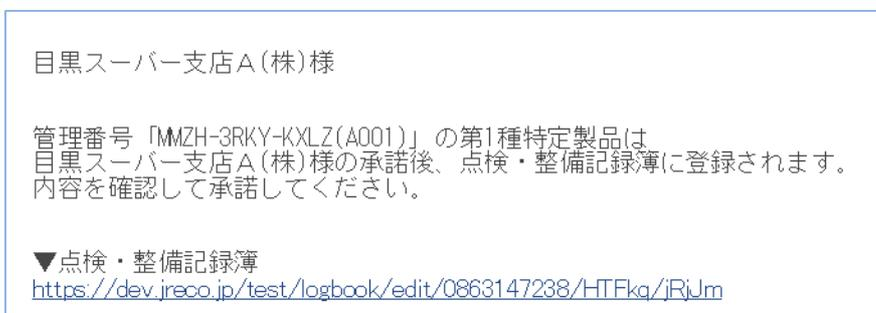


3. 目黒スーパー支店A の**事業所登録アドレス**に来たメール



4. 目黒スーパー支店A の**担当者アドレス**に来たメール

このように、承認依頼のメールは、担当者と管理者登録したアドレスの2つに入ります。



5. 担当者は、メールのURLをクリックして、ログイン画面から目黒スーパー支店A の IDとパスワードを入力してログインします。

ログインしてください。

ログインID
パスワード

ログイン

ログインIDとパスワードは、下の各業者登録で入力したものを入力してください。ご利用者が独自に決めます。システム側で指定するものではありません。

事業所登録がまだの方
「事業所登録」をクリックして
管理者・廃業者、取次者、充填回収業者の登録を行ってください。

統括部署登録がまだの方
「統括部署登録」をクリックして
統括部署の登録を行ってください。

破壊・再生業者登録がまだの方
「破壊・再生業者登録」をクリックして
破壊・再生業者の登録を行ってください。

課金システムについて

取扱説明書

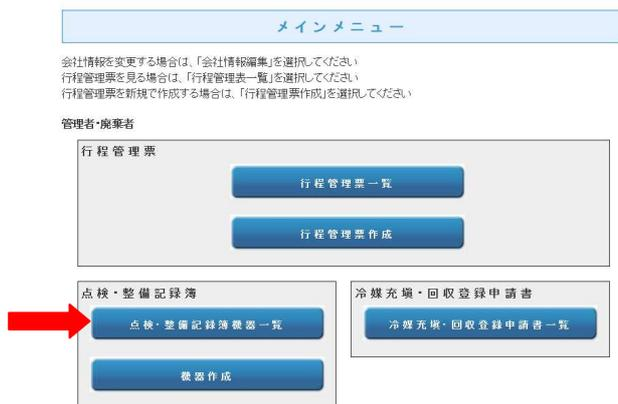
よくある質問

お問合せ

このシステムで出来る事

行程管理票は、紙で作成するモードなどを追加してバージョンアップしました。すでに登録されたデータは、そのまま利用できます。

6. メインメニューから、「点検・整備記録簿一覧」をクリックして開きます。



7. 一覧表から、「利用承諾待ち」の伝票の「閲覧」をクリックします。

1件~2件 (合計:2件)

No	最終登録日	機器管理番号	状態	最新作業日	点検・整備記録簿 登録数	施設所有者	製品施設 都道府県	操作
1	2015-03-26	MMZH-3RKY-KXLZ	利用可能(承認待ち)	2015-03-26	1件	目黒スーパー支店A	東京都	閲覧 パス設定 閉鎖

8. 整備記録簿が表示されますので、管理者の承認欄に入力します。

冷媒漏洩点検・整備記録簿 2014年12月10日 ~ ---年--月--日

注意:冷媒の充填・回収作業は、第一種フロン類充填回収業の知見を有する資格者本人によるか、またはその立会いが必要です。
*が付いている項目は必ず入力してください。

機器管理番号 MMZH-3RKY-KXLZ
最終登録:

1. 第一種特定製品の管理者・施設・製品情報 ...管理者がログインすると、1表に管理者登録情報が自動記入されます。また充填回収業者がログインすると、2表に業者登録情報が自動記入されます。

施設所有者	目黒スーパー支店A(株) 〒100-0002 東京都千代田区皇居外苑	事業者 コード	H781298778	管理者 (本社等) 名・住所	目黒スーパー(株)本社 〒100-0001 東京都千代田区千代田
施設名称	目黒スーパー支店A	系統名	A-1	設備製造者	日本製造(株)
施設住所	〒100-0002 住所検索 東京都 住所1 千代田区皇居外苑 住所2	設置年月日	2014-12-10	分類	冷凍冷蔵ユニット
代表電話	03-1111-2222	用途	冷凍用・プロセス冷却用	製造番号	NM50001
機器管理 従事者	目黒 一郎	同左電話	03-1111-2222	型式	NM501
E-mail	too_0207@yahoo.co.jp 追加送信E-Mail: too_0405@yahoo.co.jp	使用 機器	R407C	圧縮機の原動機 の定格出力 kW	8
				出荷時初期 充填量 kg	10.00

2. 漏洩点検・整備、回収・充填記録 ...登録番号、都道府県を入力すると業者登録情報が表示されます。充填冷媒が1表の使用冷媒と相違するエラーとなります。
一旦回収して作業後その冷媒を再充填した量(見込充填量)に、新たな冷媒を充填した量(追加充填量)に記入して下さい。
破壊再生冷媒がある場合は行程管理票発行も連携できます。

作業年月日	点検・整備区分	充填冷媒	回収量 kg	戻し充填量 kg	追加充填量 kg	破壊再生量 kg	点検内容	点検結果
2015-03-26	設置時追加充填量	R407C			0.00			
漏洩・故障箇所	漏洩・故障原因	修理内容	直ちに修理困難な場合はその理由		修理予定日			
備考								
作業請負者社名	所在地	作業担当者	資格者証					
山田回収業	〒100-0001 東京都千代田区千代田	山田 太郎	第2種冷媒取扱					
登録番号	登録都道府県	E-mail	代表電話					
T123	東京都	tori@reco.or.jp	03-1111-2222					

実施作業は2表の内容に相違ありません。

作業請負者責任者確認: 山田 太郎 ⇒ 管理者承諾*: 目黒 一郎 x

以上

2. 算定漏えい量報告書に機器管理番号、伝票番号、工事件名が表示されます

2. 算定漏えい量報告書に 機器管理番号、伝票番号、工事件名が表示されます

1. 算定漏えい量報告書に機器管理番号、伝票番号、工事件名(備考)が追加されました。
ご利用ください。

No	作業年月日	機器管理番号	伝票番号	名称	都道府県	住所	管理者情報 氏名・名称	住所	第一種フロン類充填回収業者情報 氏名・名称	住所	備考	充填量(kg)	回収量(kg)	漏えい量(kg)	排出量(kg)
1	2015/1/10		R0000023	西急ビル	東京都	千代田区千代田	西急電鉄(株)	東京都千代田区千代田	山田回収業	東京都千代田区千代田		10	0	10	18100
合計												10	0	10	18100
R番号: R410A (HFC)															
No	作業年月日	機器管理番号	伝票番号	名称	都道府県	住所	管理者情報 氏名・名称	住所	第一種フロン類充填回収業者情報 氏名・名称	住所	備考	充填量(kg)	回収量(kg)	漏えい量(kg)	排出量(kg)
1	2014/11/22	WUPF-NXXY-P0PS	A002	西急ビル	東京都	千代田区千代田	西急電鉄(株)	東京都千代田区千代田	山田回収業	東京都千代田区千代田		0	0	0	-104000
2	2014/11/24	AVKA-SHGN-872A	A002	新宿駅	東京都	千代田区千代田	西急電鉄(株)	東京都千代田区千代田	回収支店A	東京都千代田区千代田		15	15	0	0
3	2014/11/24	LWFP-T7YS-S5L6	A003	神谷明ビル	東京都	千代田区千代田	西急電鉄(株)	東京都千代田区千代田	回収支店A	東京都千代田区千代田		25	15	10	20800
4	2014/12/5	WDFP-NXXY-P0PS	A003	西急ビル	東京都	千代田区千代田	西急電鉄(株)	東京都千代田区千代田	山田回収業	東京都千代田区千代田		2	2	0	0
5	2015/1/23	UBZR-PFZN-C5UC	A002	四葉ビル	千葉県	我孫子市青山	西急電鉄(株)	東京都千代田区千代田	大石充(回収業(株))	東京都千代田区千代田		10	0	10	20800
合計												52	82	-30	-62700
R番号: R407C (HFC)															
No	作業年月日	機器管理番号	伝票番号	名称	都道府県	住所	管理者情報 氏名・名称	住所	第一種フロン類充填回収業者情報 氏名・名称	住所	備考	充填量(kg)	回収量(kg)	漏えい量(kg)	排出量(kg)
1	2014/7/4	L4KS-HXT8-P4L6	A002	西急デパート	東京都	千代田区千代田	西急電鉄(株)	東京都千代田区千代田	三井大友(株)	東京都千代田区千代田		0	0	0	0
2	2014/7/5	L4KS-HXT8-P4L6	A003	西急デパート	東京都	千代田区千代田	西急電鉄(株)	東京都千代田区千代田	三井大友(株)	東京都千代田区千代田		5	0	5	8850
3	2014/7/6	L4KS-HXT8-P4L6	A004	西急デパート	東京都	千代田区千代田	西急電鉄(株)	東京都千代田区千代田	東京回収業(株)	東京都千代田区千代田		0	0	0	0
4	2014/7/9	L4KS-HXT8-P4L6	A005	西急デパート	東京都	千代田区千代田	西急電鉄(株)	東京都千代田区千代田	三井大友(株)	東京都千代田区千代田		0	0	0	0
5	2014/8/3	L4KS-HXT8-P4L6	A006	西急デパート	東京都	千代田区千代田	西急電鉄(株)	東京都千代田区千代田	東京回収業(株)	東京都千代田区千代田		10	0	10	17700
6	2014/8/3	L4KS-HXT8-P4L6	A007	西急デパート	東京都	千代田区千代田	西急電鉄(株)	東京都千代田区千代田	三井大友(株)	東京都千代田区千代田		50	0	50	88500
合計												65	0	65	115050

2. 工事件名を入力する場合は、2表の備考欄に入力します。
記入例; 【工事件名】: 中村ビル入替え工事

冷媒漏洩点検・整備記録簿 2014年12月12日 ~ ----年--月--日

注意: 冷媒の充填・回収作業は、第一種フロン類回収業者の知識を有する資格者本人によるか、またはその立会いが必要である。
*付帯している項目は必ず入力してください。

機器管理番号 K8CS-LXAG-748L

最終登録: 2015-03-27

1. 第一種特定製品の管理者・施設・製品情報

施設所有者	目黒スーパー支店A(株) 〒100-0002 東京都千代田区皇居外苑	事業者 コード	H781299778	管理者 (本社等) 名・住所	目黒スーパー(株)本社 〒100-0001 東京都千代田区千代田
施設名称	スーパー新宿	系統名		設備製造者	日本製薬(株)
施設住所	〒100-0001 住所検索 東京都 住所1 千代田区千代田 住所2	設置年月日	2014-12-12	分類	別置型冷蔵ショーケース
代表電話	03-1111-2222	使用機器		用途	冷凍用・プロセス冷却用
機器管理 従事者	目黒 一郎	同左電話	03-1111-2222	型式	N5
E-mail	tao_0207@yahoo.co.jp 追加送信E-Mail:			圧縮機 の定格出力 kW	10
				使用 冷媒	R407C
				出荷時 初期 充填量 kg	10.00

2. 漏洩点検・整備・回収・充填記録

※登録番号、都道府県を入力すると業者登録情報が表示されます。充填冷媒が1表の使用冷媒と相違するとエラーとなります。
一旦回収して作業後にその冷媒を再充填した量は「戻り充填量」に、新たな冷媒を充填した量は「追加充填量」に記入して下さい。
破壊再生冷媒がある場合は行程管理票発行も連携できます。

作業年月日*	点検・整備区分*	充填冷媒*	回収量 kg*	戻り充填 量 kg*	追加充填 量 kg*	破壊再生 量 kg*	点検内容*	点検結果*
2015-3-27								
漏洩・故障箇所	漏洩・故障原因	修理内容	直ちに修理困難な場合はその理由			修理予定日		
備考								
作業請負者社名	所在地	作業担当者*	資格者証					
山田回収業 東京都	〒100-0001 東京都千代田区千代田							
登録番号	登録都道府県	E-mail	代表電話					
T123	東京都	tao1@peco.or.jp	03-1111-2222					

整備者あり 整備者なし

実施作業は2表の内容に相違ありません。

作業請負者責任者確認*: _____ ⇒ 管理者承諾: _____

2. 算定漏えい量報告書に機器管理番号、伝票番号、工事件名が表示されます

3. 伝票番号は、4表の伝票番号が表示されます。

3. 冷媒の充填、回収状況 …確認画面を表示すると自動計算されます。「初期総充填量」は出荷時初期充填量と設置時追加充填量の合計で、「合計充填量」には含まれません。
「合計排出量」は「合計充填量」と「合計回収量」の差です。

充填冷媒	(参考) 温暖化係数	初期総充填量 kg	合計充填量 kg	合計回収量 kg	合計排出量 kg	排出量CO2トン
---	---	---	---	---	---	---

4. 点検・整備・充填・回収履歴 …2表に記入された内容が自動転記されます。但し作業諸員者情報は表示されません。充填量は、戻し充填と追加充填の合計量です。冷媒量に関する集計結果は3表に表示されます。

状態	伝票番号	作業年月日	点検・整備区分	回収量 kg	充填量 kg	点検内容	点検結果	漏洩・故障原因	漏洩・故障箇所	修理内容 (交換部品)	操作
完了	A001	—	出荷時初期充填量		10.00						閲覧 再発行 破棄
		2015-08-27	設置時追加充填量		0.00						

一覧へ戻る 確認画面へ 一時保存 ページトップ ▲

以上

3 簡易点検簿の作成方法

1. 管理者(又は充填回収業者)が、整備記録簿一覧表で該当する機器のログブックを開きます。

冷媒漏えい点検記録簿を更新しました。

点検・整備記録簿機器一覧

機器管理番号 施設所有者 左記の機器管理番号、施設所有者、
製品施設都道府県 製品施設住所 最新作業日などから
製番 検索出来ます。
最新作業日 2015-3-17 ~ 2015-4-17

1件~3件(合計:3件)

No	最終登録日	機器管理番号	状態	最新作業日	点検・整備記録簿 登録数	施設所有者	製品施設 都道府県	操作
1	2015-04-17	Y6P2-R37M-CE5K	利用可能	2015-04-15	1件	目黒スーパー支店A	東京都	閲覧 簡易点検 パス設定 閉鎖

2. 「簡易点検」をクリックすると簡易点検を行うことが出来ます。

1件~3件(合計:3件)

操作

[閲覧](#) | [簡易点検](#) | [パス設定](#) | [閉鎖](#)

[閲覧](#) | [パス設定](#)




3. 簡易点検記録簿が表示されます。

冷媒漏洩点検・整備記録簿 2014年1月1日 ~ ----年--月--日
 注意：冷媒の充満・回収作業は、第一種プロシテック回収業者の知見を有する資格者本人によるか、またはその立会いが必要です。
 ＊がれている項目は必ず入力してください。

1. 第一種特定製品の管理者・施設・製品情報 ...管理者がログインすると、1表に管理者登録情報が自動記入されます。また充満回収業者がログインすると、2表に業者登録情報が自動記入されます。

2. 簡易点検記録
 作業年月日* 簡易点検フォーマット* 点検者名*
 2015 4 17 冷凍冷蔵倉庫 南 太郎

1. 庫内温度の記録	<input type="checkbox"/> チェック	コメント:
2-1. 高圧の記録	<input type="checkbox"/> チェック	コメント:
2-2. 低圧の記録	<input type="checkbox"/> チェック	コメント:
2-3. 油圧の記録	<input type="checkbox"/> チェック	コメント:
2-4. 油面の記録	<input type="checkbox"/> チェック	コメント:
2-5. 電流の記録	<input type="checkbox"/> チェック	コメント:
2-6. 電圧の記録	<input type="checkbox"/> チェック	コメント:
3. 冷却水出入口温度(水冷式)	<input type="checkbox"/> チェック	コメント:
4. 機器周辺の油のこじみ (冷凍機本体、空冷室外機外観、配管)	<input type="checkbox"/> チェック	コメント:
5. 受液器液面計の冷媒液面は標準レベルになっているか	<input type="checkbox"/> チェック	コメント:
6. 機器の異常振動・異常運転音、冷凍機の異常発停	<input type="checkbox"/> チェック	コメント:
7. 冷凍冷蔵庫内冷却器の霜付き、油のこじみの有無	<input type="checkbox"/> チェック	コメント:
8. 気付き事項	コメント: 特になし	

3. 簡易点検履歴 ...2表に記入された内容が自動転記されます。

状態	伝票番号	作業年月日	簡易点検フォーマット	操作
----	------	-------	------------	----

4. 点検項目の各項目にチェックを入れ、点検者氏名を記名します。
 「確認画面へ」から内容を確認して、登録します。

2. 簡易点検記録

作業年月日*	簡易点検フォーマット*	点検者名*
2015 4 17	冷凍冷蔵倉庫	南 太郎

1. 庫内温度の記録	<input checked="" type="checkbox"/> チェック	コメント:
2-1. 高圧の記録	<input checked="" type="checkbox"/> チェック	コメント:
2-2. 低圧の記録	<input checked="" type="checkbox"/> チェック	コメント:
2-3. 油圧の記録	<input checked="" type="checkbox"/> チェック	コメント:
2-4. 油面の記録	<input checked="" type="checkbox"/> チェック	コメント:
2-5. 電流の記録	<input checked="" type="checkbox"/> チェック	コメント:
2-6. 電圧の記録	<input checked="" type="checkbox"/> チェック	コメント:
3. 冷却水出入口温度(水冷式)	<input checked="" type="checkbox"/> チェック	コメント:
4. 機器周辺の油のこじみ (冷凍機本体、空冷室外機外観、配管)	<input checked="" type="checkbox"/> チェック	コメント:
5. 受液器液面計の冷媒液面は標準レベルになっているか	<input checked="" type="checkbox"/> チェック	コメント:
6. 機器の異常振動・異常運転音、冷凍機の異常発停	<input checked="" type="checkbox"/> チェック	コメント:
7. 冷凍冷蔵庫内冷却器の霜付き、油のこじみの有無	<input checked="" type="checkbox"/> チェック	コメント:
8. 気付き事項	コメント: 特になし	

3. 簡易点検履歴 ...2表に記入された内容が自動転記されます。

状態	伝票番号	作業年月日	簡易点検フォーマット	操作
----	------	-------	------------	----

5. 下記メッセージが出ますので、「OK」ボタンを押します。



6. 管理者の一覧表に、簡易点検したことが登録されます。

簡易点検記録簿を登録しました。

点検・整備記録簿機器一覧

機器管理番号 施設所有者 左記の機器管理番号、施設所有者、最新作業日などから検索出来ます。

製品施設都道府県 製品施設住所

製番

最新作業日 2015-3-17 ~ 2015-4-17 検索

No	最終登録日	機器管理番号	状態	最新作業日	点検・整備記録簿登録数	施設所有者	製品施設都道府県	操作
1	2015-04-17	W6P2-R37M-CBEK	利用可能	2015-04-15	1件 (1件)	目黒スーパー支店A	東京都	閲覧 簡易点検 バス設定 閉鎖

1件~3件 (合計:3件)

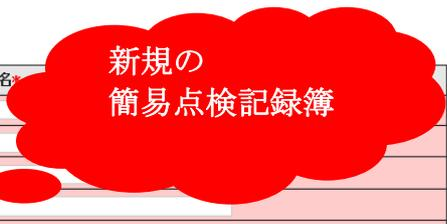
7. 伝票の「閲覧」をクリックすると、定期点検記録簿が表示されます。
「簡易点検」をクリックするとこれから実施する簡易点検記録簿とその履歴が表示されます。



8. 「簡易点検」をクリックすると、簡易点検記録【新規入力画面】と簡易点検履歴表が表示されます。
この 3. 簡易点検履歴 の「閲覧」をクリックすると過去の実施内容が表示されます。

2. 簡易点検記録

作業年月日*	簡易点検フォーマット*	点検者名
2015 4 18	冷凍冷蔵倉庫	
1. 庫内温度の記録	<input type="checkbox"/> チェック コメント:	
2-1. 高圧の記録	<input type="checkbox"/> チェック コメント:	
2-2. 低圧の記録	<input type="checkbox"/> チェック コメント:	
2-3. 油圧の記録	<input type="checkbox"/> チェック コメント:	
2-4. 油面の記録	<input type="checkbox"/> チェック コメント:	
2-5. 電流の記録	<input type="checkbox"/> チェック コメント:	
2-6. 電圧の記録	<input type="checkbox"/> チェック コメント:	
3. 冷却水出入口温度(水冷式)	<input type="checkbox"/> チェック コメント:	
4. 機器周辺の油のじみ (冷凍機本体、空冷室外機外観、配管)	<input type="checkbox"/> チェック コメント:	
5. 受液器液面計の冷媒液面は標準レベルになっているか	<input type="checkbox"/> チェック コメント:	
6. 機器の異常振動・異常運転音、冷凍機の異常発停	<input type="checkbox"/> チェック コメント:	
7. 冷凍冷蔵庫内冷却器の霜付き、油のじみの有無	<input type="checkbox"/> チェック コメント:	
8. 気付き事項	コメント:	



3. 簡易点検履歴 …2表に記入された内容が自動録記されます。

状態	伝票番号	作業年月日	簡易点検フォーマット	操作
完了	S0001	2015-04-17	冷凍冷蔵倉庫	閲覧 破棄

一覧へ戻る

確認画面へ

ページトップ ▲

9. 過去の簡易点検記録簿です。

冷媒漏洩点検・整備記録簿 2014年1月1日 ~ 2015年4月17日

機器管理番号 W5P2-R37M

1. 第一種特定製品の管理者・施設・製品情報

施設所有者	目黒スーパー支店A(株) 〒100-0002 東京都千代田区皇居外苑	事業者 コード	H781299778	管理者 (本社等) 名・住所	目黒スーパー(株)本社 〒100-0001 東京都千代田区千代田
施設名称	南町スーパー	系統名	B-2	設備製造者	日本製薬(株)
施設住所	〒100-0012 千代田区日比谷公園	設置年月日	2014-01-01	分類	冷凍冷蔵ユニット
代表電話	03-1111-2222	用途	冷凍用・プロセス冷却用	製造番号	N200
機器管理従事者	南 太郎	同左電話	03-1111-2222	使用 機器 型式	N200-1
E-mail	too_0207@yahoo.co.jp 追加送信E-Mail: too_0405@yahoo.co.jp	使用冷媒	R134a	圧縮機の原動機の定格出力 kW	10.00
				出荷時 明充填量 kg	10.00

2. 簡易点検記録

作業年月日	簡易点検フォーマット	点検者名
2015-04-17	冷凍冷蔵倉庫	南 太郎
1. 庫内温度の記録	<input type="checkbox"/> チェック済	
2-1. 高圧の記録	<input type="checkbox"/> チェック済	
2-2. 低圧の記録	<input type="checkbox"/> チェック済	
2-3. 油圧の記録	<input type="checkbox"/> チェック済	
2-4. 油面の記録	<input type="checkbox"/> チェック済	
2-5. 電流の記録	<input type="checkbox"/> チェック済	
2-6. 電圧の記録	<input type="checkbox"/> チェック済	
3. 冷却水出入口温度(水冷式)	<input type="checkbox"/> チェック済	
4. 機器周辺の油のじみ (冷凍機本体、空冷室外機外観、配管)	<input type="checkbox"/> チェック済	
5. 受液器液面計の冷媒液面は標準レベルになっているか	<input type="checkbox"/> チェック済	
6. 機器の異常振動・異常運転音、冷凍機の異常発停	<input type="checkbox"/> チェック済	
7. 冷凍冷蔵庫内冷却器の霜付き、油のじみの有無	<input type="checkbox"/> チェック済	
8. 気付き事項	コメント: 特になし	



10. 使用機器の種類によって点検する表示項目が違います。
 この場合は、スクリー冷凍機の簡易点検項目が下に表示されています。

冷媒漏洩点検・整備記録簿 2014年1月1日 ~ ----年--月--日

注意:冷媒の充填・回収作業は、第一種フロン充填回収業の知見を有する資格者本人によるか、またはその立会いが必要です。
 *が付いている項目は必ず入力してください。

機器管理番号	W6P2-R37M-CE5K
--------	----------------

1. 第一種特定製品の管理者・施設・製品情報 …管理者がログインすると、1表に管理者登録情報が自動記入されます。また充填回収業者がログインすると、2表に業者登録情報が自動記入されます。

施設所有者	目黒スーパー支店A(株) 〒100-0002 東京都千代田区皇居外苑	事業者 コード	H781299778	管理者 (本社等) 名・住所	目黒スーパー(株)本社 〒100-0001 東京都千代田区千代田
施設名称	南町スーパー	系統名	B-2	設備製造者	▼ 日本製造(株) ▼
施設住所	〒100-0012 住所検索 東京都 ▼ 住所1 千代田区日比谷公園 住所2	設置年月日	2014-1-1 ▼	分類	スクリー冷凍機 ▼
代表電話	03-1111-2222	用途	冷凍用・プロセス冷却用 ▼	製造番号	N200
機器管理 従事者	南 太郎	同左電話	03-1111-2222	型式	N200-1
E-mail	too_0207@yahoo.co.jp 追加送信E-Mail: too_0405@yahoo.co.jp	使用機器	R134a	圧縮機の原動機 の定格出力 kW	10
		使用冷媒	R134a	出高時初期 充填量 kg	20.00



2. 簡易点検記録

作業年月日*	2015-4-17 ▼	簡易点検フォーマット*	大型冷凍機 ▼	点検者名*	南 太郎
1. 冷媒液面の低下はないか(レシーバ等)	<input type="checkbox"/> チェック	コメント:			
2. 冷水出入口温度	<input type="checkbox"/> チェック	コメント:			
3. 冷却水出入口温度(水冷式)	<input type="checkbox"/> チェック	コメント:			
4. 機器の異常振動・異常運転音状況	<input type="checkbox"/> チェック	コメント:			
5. サイトグラス (液ラインに気泡が発生していないか)	<input type="checkbox"/> チェック	コメント:			
6. 気付き事項	コメント: _____				

3. 簡易点検履歴 …2表に記入された内容が自動転記されます。

状態	伝票番号	作業年月日	簡易点検フォーマット	操作
----	------	-------	------------	----

[一覧へ戻る](#)

[確認画面へ](#)

[ページトップ ▲](#)

以上

4. 書面による充填証明書や回収証明書の交付

管理者がパソコン利用の環境にない時に、充填・回収証明書を書面で渡すことができます。

1. 充填回収業者がログインします。



2. メインメニューの「証明書作成・印刷」をクリック。



3. 冷媒充填・回収登録申請書に必要事項を入力します。

冷媒充填・回収証明書

伝票番号	
------	--

1表に示すフロン類使用機器第一種特定製品において、2表に示すフロン類の充填、回収を実施したことを証明します。

- 注意1: 本システムでは情報処理センターへの登録はしません。本画面の作成が完了したら、印刷して管理者にお渡しください。(完了すると右上に印刷のアイコンが表示されます。)センターへの登録や電子版点検・整備記録簿(ログブック)を利用する場合は、別の選択肢をお選びください。
- 2: 事業所登録をしていない管理者や、電子メールが利用できない管理者にも証明書が交付できます。
- 3: 充填回収業者は本システムで交付した充填回収の記録は電子データとして利用でき、年度末の都道府県への報告のための集計等が行えます。
- 4: 機器廃棄の場合は本書による回収証明書の交付は不要です。代わりに行程管理票を作成し、行程管理票に回収量等を記入してください。
- 5: *が付いている項目は必ず入力してください。

1. 第一種特定製品の管理者・施設・製品情報 ※利用履歴があれば履歴選択で、あるいは事業者コードを入力すれば、1表の管理者情報は登録された情報が自動記入されます。

施設管理者*	<input type="radio"/> 新規入力 <input type="radio"/> 履歴から選択 <input type="radio"/> 事業者コードから選択 氏名または名称を入力してください (株)冷媒工業 〒100-0001 住所検索 住所1 東京都千代田区千代田 住所2		事業者コード	法定管理者(本社等)名・住所*	(株)日本冷媒 〒100-0001 住所検索 住所1 東京都千代田区千代田 住所2			
	施設名称*	冷媒ビル			会社情報から取得	系統名	設備製造者*	日本製造(株)
施設住所*	〒100-0001 住所検索 東京都 住所1 千代田区千代田 住所2			設置年月日	2014-09-09			
代表電話	03-1111-2222			使用機器	分類*	空調用チリングユニット		
機器管理従事者*	冷媒 太郎	同左電話	03-1111-2222		用途*	空調用	製造番号*	N-1234
E-mail					型式	N-1	圧縮機の原動機の定格出力 kW	10
					使用冷媒*	R22		

2. 漏洩点検・整備、回収・充填記録 ※充填回収業者がログインすると、登録情報が自動記入されます。充填冷媒が1表の使用冷媒と相違するとエラーとなります。一旦回収して作業後にその冷媒を再充填した量は「戻し充填量」に、新たな冷媒を充填した量は「追加充填量」に記入して下さい。破壊再生冷媒がある場合は行程管理票発行も連携できます。

作業年月日*	点検・整備区分*	充填冷媒*	回収量 kg*	戻し充填量 kg*	追加充填量 kg*	破壊・再生量 kg*
2015-09-05	定期点検	R22	0.00	0.00	3.00	0.00
備考						
作業請負者社名		所在地			作業担当者*	資格者証
山田回収業(株) 東京都		〒100-0001 東京都千代田区千代田1-1			山田 太郎	第2種
登録番号	登録都道府県	e-mail	代表電話			
T123	東京都	tori@jreco.or.jp	03-1111-1111			

実施作業は2表の内容に相違ありません。

作業請負者責任者*: 山田 太郎

一覧へ戻る

確認画面へ

ページトップ ▲

4. 内容を確認して「OK」ボタンを押します。

ページ https://dev.jreco.jp の記述:

冷媒充填・回収登録申請書に登録しますか?

日付の入力を確認してください。「OK」ボタンを押すと、営業・取り消しは出来ません。

OK キャンセル

冷媒充填・回収証明書

伝票番号		
------	--	--

1. 第一種特定製品の管理者・施設・製品情報

施設管理者	(株)冷媒工業 〒100-0001 東京都千代田区千代田	事業者コード	法定管理者(本社等)名・住所	(株)日本冷媒 〒100-0001 東京都千代田区千代田
施設名称	冷媒ビル	系統名	設備製造者	日本製造(株)
施設住所	〒100-0001 住所検索 東京都千代田区千代田			
代表電話	03-1111-2222			
機器管理従事者	冷媒 太郎	同左電話	03-1111-2222	
E-mail				

2. 漏洩点検・整備、回収・充填記録 ※登録済い量=(戻し充填量+追加充填量-回収量)×連絡係数GWP

作業年月日	点検・整備区分	充填冷媒	回収量 kg	戻し充填量 kg	追加充填量 kg	破壊・再生量 kg
2015-09-05	定期点検	R22	0.00	0.00	3.00	0.00
備考						
作業請負者社名		所在地			作業担当者	資格者証
山田回収業(株)		〒100-0001 東京都千代田区千代田1-1			山田 太郎	第2種
登録番号	登録都道府県	E-mail	代表電話			
T123	東京都	tori@jreco.or.jp	03-1111-1111			

作業請負者責任者*: 山田 太郎

戻る 登録

5. 充填回収業者の申請書一覧表に登録されます。
次に「閲覧」をクリックして、印刷ページを表示させます。

冷媒漏えい点検記録簿を登録しました。

● 冷媒充填・回収証明書一覧

伝票番号	<input type="text"/>	施設管理者	<input type="text"/>	左記の伝票番号、施設管理者、 作業日などから 検索出来ます。
製品施設都道府県	---	製品施設住所	<input type="text"/>	
製番	<input type="text"/>			
作業日	2015 ▾ 8 ▾ 10 ▾	~	2015 ▾ 9 ▾ 10 ▾	
<input type="button" value="検索"/>				

1件~1件 (合計:1件)

No	伝票番号	状態	作業日	施設管理者	製品施設 都道府県	作業請負者社名	操作
1	R0000071	完了	2015-09-05	(株)冷媒工業	東京都	山田回収業(株)	閲覧 破棄



6. 「印刷」ボタンをクリックして、印刷します。
印刷したものを管理者へ渡します。



冷媒充填・回収証明書

1. 第一種特定製品の管理者・施設・製品情報

施設管理者	(株)冷媒工業 〒100-0001 東京都千代田区千代田	事業者 コード	H193424014	法定管理者 (本社等) 名・住所	(株)日本冷媒 〒100-0001 東京都千代田区千代田	
施設名称	冷媒ビル	系統名		設備製造者	日本製薬(株)	
施設住所	〒100-0001 東京都千代田区千代田		設置年月日	2014-09-09		
代表電話	03-1111-2222		使用 機器	分類	空調用チリングユニット	
機器管理 従事者	冷媒 太郎	同左電話		03-1111-2222	用途	空調用
E-mail					製造番号	N-1234
				型式	N-1	
				使用 冷媒	R22	
				圧縮機の原動機 の定格出力 kW	10	

2. 漏洩点検・整備、回収・充填記録

…算定漏えい量 = (戻し充填量 + 追加充填量 - 回収量) × 温暖化係数GWP

作業年月日	点検・整備区分	充填冷媒	回収量 kg	戻し充填量 kg	追加充填量 kg	破壊・再生量 kg
2015-09-05	定期点検	R22	0.00	0.00	3.00	0.00
備考						
作業請負者社名		所在地		作業担当者		資格者証
山田回収業(株)		〒100-0001 東京都千代田区千代田1-1		山田 太郎		第2種
登録番号	登録都道府県	E-mail	代表電話			
T123	東京都	taril@reco.or.jp	03-1111-1111			

作業請負者責任者: 山田 太郎

以上